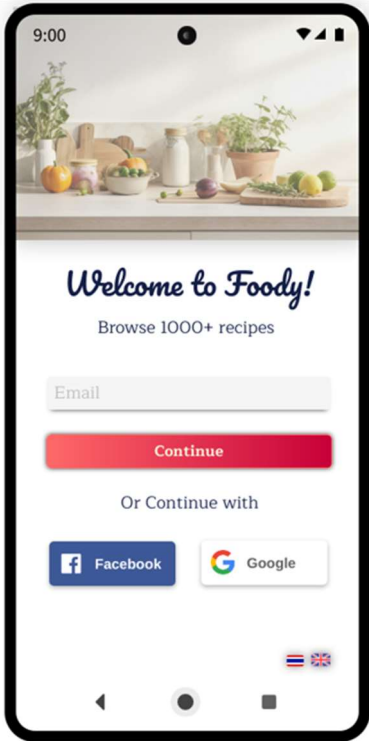


## การทดสอบ Android Application “Foody”

ส่วนการทดสอบ	กลยุทธ์ในการทดสอบ	วิธีการทดสอบ	ส่วนติดต่อผู้ใช้งาน	ผลการทดสอบ	การปรับปรุงแก้ไข
1.หน้าจอต้อนรับ	<ul style="list-style-type: none"> <li>ผู้ทดสอบจำลองการใช้งาน</li> <li>ใช้เครื่องมือทดสอบการกรอกข้อมูลและคลิก</li> <li>ให้กลุ่มผู้ใช้จริงทดสอบการเข้าสู่ระบบ</li> <li>ทดสอบการเชื่อมต่อกับ API การเข้าสู่ระบบ</li> </ul>	<ul style="list-style-type: none"> <li>ทดสอบความปลอดภัยของการเข้าสู่ระบบ</li> <li>ทดสอบการตอบสนองของปุ่มและ UI components</li> <li>ทดสอบข้อผิดพลาดที่เกิดขึ้นเมื่อป้อนข้อมูลไม่ถูกต้อง</li> <li>ทดสอบการเข้าสู่ระบบผ่านทางบัญชี Facebook และ Google</li> </ul>		<ul style="list-style-type: none"> <li>พบข้อผิดพลาดเมื่อใช้ email ที่ไม่ได้ลงทะเบียน</li> <li>ปุ่ม Facebook และ Google ทำงานได้ถูกต้อง</li> <li>UI แสดงตามทีออกแบบ</li> <li>การแสดงข้อความแจ้งเตือนเมื่อเกิดข้อผิดพลาดทำงานถูกต้อง</li> </ul>	<ul style="list-style-type: none"> <li>แสดงข้อความแจ้งเตือนเมื่อป้อน email ที่ไม่ได้ลงทะเบียน</li> <li>ตรวจสอบความปลอดภัยของการเข้าสู่ระบบ</li> <li>ทดสอบใหม่กับกลุ่มผู้ใช้เล็ก ๆ หลังจากทำการแก้ไข</li> <li>เตรียมการทดสอบพีเจอร์อื่น ๆ ในครั้งถัดไป</li> </ul>

## การทดสอบ Android Application “Foody”

ส่วนการทดสอบ	กลยุทธ์ในการทดสอบ	วิธีการทดสอบ	ส่วนติดต่อผู้ใช้งาน	ผลการทดสอบ	การปรับปรุงแก้ไข
2.หน้า Discover แอปพลิเคชัน Foody	<ul style="list-style-type: none"> <li>ผู้ทดสอบจำลองการใช้งาน</li> <li>ใช้เครื่องมือทดสอบการคลิกและสครอลล์</li> <li>ให้กลุ่มผู้ใช้จริงทดสอบการค้นหาและเลือกเมนู</li> <li>ทดสอบการเชื่อมต่อกับ API การแสดงเมนู</li> </ul>	<ul style="list-style-type: none"> <li>ทดสอบความถูกต้องของการแสดงผลเมนูแนะนำ</li> <li>ทดสอบการตอบสนองของปุ่มและ UI components</li> <li>ทดสอบการค้นหาเมนู</li> <li>ทดสอบการแสดงผลรายการ "Top pick just for you"</li> </ul>		<ul style="list-style-type: none"> <li>แสดงรายการเมนูแนะนำได้ถูกต้อง</li> <li>ปุ่ม "See more" ทำงานได้ถูกต้อง</li> <li>การค้นหาเมนูแสดงผลตามคำค้นที่ป้อน</li> <li>แถบเมนูส่วนล่างแสดงและทำงานได้ถูกต้อง</li> </ul>	<ul style="list-style-type: none"> <li>ปรับปรุงการแสดงผลรายการเมนูที่มีคะแนนสูง</li> <li>ปรับปรุงความเร็วในการโหลดรูปภาพ</li> <li>ทดสอบและแก้ไขปัญหาการค้นหา</li> <li>เตรียมการทดสอบพีเจอร์อื่น ๆ ในครั้งถัดไป</li> </ul>

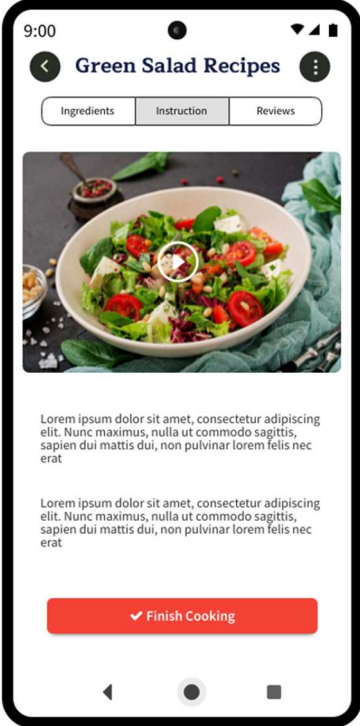
## การทดสอบ Android Application “Foody”

ส่วนการทดสอบ	กลยุทธ์ในการทดสอบ	วิธีการทดสอบ	ส่วนติดต่อผู้ใช้งาน	ผลการทดสอบ	การปรับปรุงแก้ไข
3.หน้าแสดง รายละเอียดสูตร อาหาร	<ul style="list-style-type: none"> <li>ผู้ทดสอบจำลองการใช้งาน</li> <li>ใช้เครื่องมือทดสอบการคลิกที่ส่วนต่าง ๆ</li> <li>ให้กลุ่มผู้ใช้จริงทดสอบการดูรายละเอียดเมนู</li> <li>ทดสอบการเชื่อมต่อกับ API การแสดงรายละเอียด</li> </ul>	<ul style="list-style-type: none"> <li>ทดสอบความถูกต้องของการแสดงผลรายละเอียดเมนู</li> <li>ทดสอบการแสดงผลส่วนประกอบต่าง ๆ ของเมนู (Ingredients, Instruction, Reviews)</li> <li>ทดสอบการเพิ่มเข้าสู่รายการโปรด (Bookmark)</li> <li>ทดสอบการแสดงผลรูปภาพและคะแนนของเมนู</li> </ul>		<ul style="list-style-type: none"> <li>รายละเอียดเมนูแสดงครบถ้วน</li> <li>ปุ่มส่วนประกอบต่าง ๆ (Ingredients, Instruction, Reviews) ทำงานได้ถูกต้อง</li> <li>การเพิ่มเข้าสู่รายการโปรดทำงานถูกต้อง</li> <li>รูปภาพและคะแนนแสดงข้อมูลถูกต้อง</li> </ul>	<ul style="list-style-type: none"> <li>ปรับปรุงความชัดของรูปภาพเมนู</li> <li>แก้ไขการแสดงผลคะแนนให้มีความชัดเจน</li> <li>ทดสอบและแก้ไขปัญหาการเพิ่มเมนูเข้าสู่รายการโปรด</li> <li>เตรียมการทดสอบพีเจอาร์อื่น ๆ ในครั้งถัดไป</li> </ul>

## การทดสอบ Android Application “Foody”

ส่วนการทดสอบ	กลยุทธ์ในการทดสอบ	วิธีการทดสอบ	ส่วนติดต่อผู้ใช้งาน	ผลการทดสอบ	การปรับปรุงแก้ไข
4.หน้าส่วนผสม ของของสูตร อาหาร	<ul style="list-style-type: none"> <li>ผู้ทดสอบจำลองการใช้งาน</li> <li>ใช้เครื่องมือทดสอบการคลิกและสครอลล์ผ่านรายการส่วนประกอบ</li> <li>ให้กลุ่มผู้ใช้จริงทดสอบการดูรายการส่วนประกอบ</li> </ul>	<ul style="list-style-type: none"> <li>ทดสอบความถูกต้องของรายการส่วนประกอบของเมนู</li> <li>ทดสอบการแสดงผลรูปภาพและคำอธิบายสำหรับแต่ละส่วนประกอบ</li> <li>ทดสอบการสลับระหว่างส่วน Ingredients, Instruction, และ Reviews</li> </ul>		<ul style="list-style-type: none"> <li>รายการส่วนประกอบแสดงครบถ้วน</li> <li>รูปภาพและคำอธิบายทำงานได้ถูกต้อง</li> <li>ปุ่มสลับระหว่างส่วนต่างๆ ทำงานได้ถูกต้อง</li> <li>ไม่พบการค้างหรือแครชขณะใช้งาน</li> </ul>	<ul style="list-style-type: none"> <li>ปรับปรุงรูปภาพให้มีความชัดเจน</li> <li>แก้ไขคำอธิบายที่ไม่ตรงกับรูปภาพ</li> <li>ปรับปรุงการแสดงผลในหน้าจอขนาดต่าง ๆ</li> <li>เตรียมการทดสอบพีเจียร์อื่น ๆ ในครั้งถัดไป</li> </ul>

## การทดสอบ Android Application “Foody”

ส่วนการทดสอบ	กลยุทธ์ในการทดสอบ	วิธีการทดสอบ	ส่วนติดต่อผู้ใช้งาน	ผลการทดสอบ	การปรับปรุงแก้ไข
5.หน้าวิธีทำอาหารของสูตรอาหาร	<ul style="list-style-type: none"> <li>ผู้ทดสอบจำลองการใช้งาน</li> <li>ใช้เครื่องมือทดสอบการคลิกและสครอลล์ผ่านรายการขั้นตอน</li> <li>ให้กลุ่มผู้ใช้จริงทดสอบการดูขั้นตอนการทำ</li> </ul>	<ul style="list-style-type: none"> <li>ทดสอบความถูกต้องของขั้นตอนการทำ</li> <li>ทดสอบการแสดงผลรูปภาพและคำอธิบายสำหรับแต่ละขั้นตอน</li> <li>ทดสอบการสลับระหว่างส่วน Ingredients, Instruction, และ Reviews</li> <li>ทดสอบปุ่ม "Finish Cooking"</li> </ul>		<ul style="list-style-type: none"> <li>ขั้นตอนการทำแสดงครบถ้วนและถูกต้อง</li> <li>รูปภาพและคำอธิบายทำงานได้ถูกต้อง</li> <li>ปุ่มสลับระหว่างส่วนต่างๆ ทำงานได้ถูกต้อง</li> <li>ปุ่ม "Finish Cooking" ทำงานได้ถูกต้อง</li> </ul>	<ul style="list-style-type: none"> <li>ปรับปรุงความชัดของรูปภาพในขั้นตอน</li> <li>แก้ไขคำอธิบายที่ไม่ตรงกับรูปภาพหรือขั้นตอน</li> <li>ปรับปรุงการแสดงผลในหน้าจอขนาดต่าง ๆ</li> <li>เตรียมการทดสอบพีเจียร์อื่น ๆ ในครั้งถัดไป</li> </ul>

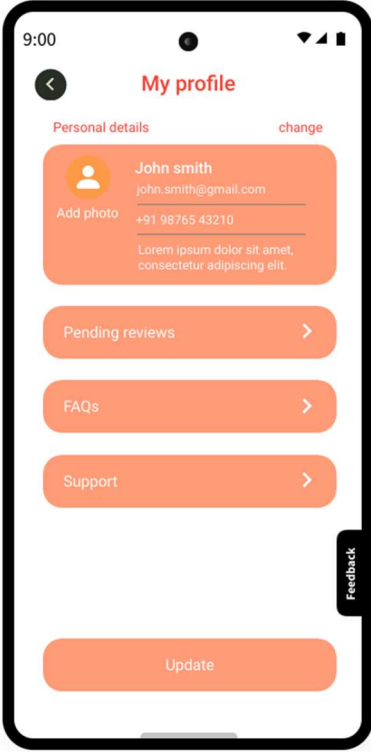
## การทดสอบ Android Application “Foody”

ส่วนการทดสอบ	กลยุทธ์ในการทดสอบ	วิธีการทดสอบ	ส่วนติดต่อผู้ใช้งาน	ผลการทดสอบ	การปรับปรุงแก้ไข
6.หน้า Feedback ของสูตรอาหาร ในแอปพลิเคชัน Foody	<ul style="list-style-type: none"> <li>ผู้ทดสอบจำลองการใช้งาน</li> <li>ใช้เครื่องมือทดสอบการคลิกและเลือกข้อมูล</li> <li>ให้กลุ่มผู้ใช้จริงทดสอบการให้คะแนนและแสดงความรู้สึก</li> </ul>	<ul style="list-style-type: none"> <li>ทดสอบความสามารถในการให้คะแนนเมนู</li> <li>ทดสอบฟังก์ชันการแชร์ประสบการณ์ในการทำเมนู</li> <li>ทดสอบการถ่ายภาพและอัปโหลดภาพของเมนูที่ทำเสร็จแล้ว</li> <li>ทดสอบปุ่ม "Skip"</li> </ul>		<ul style="list-style-type: none"> <li>ให้คะแนนได้ถูกต้องและบันทึกค่าไว้</li> <li>ป้อนความคิดเห็นและบันทึกได้ถูกต้อง</li> <li>ถ่ายภาพและอัปโหลดภาพได้สำเร็จ</li> <li>ปุ่ม "skip" ทำงานได้ถูกต้องและข้ามหน้าไปเมื่อคลิก</li> </ul>	<ul style="list-style-type: none"> <li>ปรับปรุงการแสดงผล UI สำหรับการให้คะแนน</li> <li>ปรับปรุงข้อความพื้นที่ในการป้อนความคิดเห็น</li> <li>ปรับปรุงคุณภาพการอัปโหลดภาพให้เร็วขึ้น</li> <li>ตรวจสอบปุ่ม "skip" ในหน้าจอขนาดต่าง ๆ</li> </ul>

การทดสอบ Android Application “Foody”

ส่วนการทดสอบ	กลยุทธ์ในการทดสอบ	วิธีการทดสอบ	ส่วนติดต่อผู้ใช้งาน	ผลการทดสอบ	การปรับปรุงแก้ไข
7.หน้าถ่ายภาพ ของแอปพลิเคชัน Foody	<ul style="list-style-type: none"> <li>ผู้ทดสอบจำลองการใช้งาน</li> <li>ใช้เครื่องมือทดสอบการคลิกปุ่มถ่ายภาพ</li> <li>ให้กลุ่มผู้ใช้จริงทดสอบฟีเจอร์การถ่ายภาพ</li> </ul>	<ul style="list-style-type: none"> <li>ทดสอบฟังก์ชันการถ่ายภาพ</li> <li>ทดสอบการแสดงผลภาพตัวอย่างหลังจากถ่ายภาพ</li> <li>ทดสอบการบันทึกและอัปโหลดภาพที่ถ่าย</li> <li>ทดสอบการย้อนกลับไปหน้าก่อนหน้า</li> </ul>		<ul style="list-style-type: none"> <li>การถ่ายภาพทำงานได้ถูกต้อง</li> <li>ภาพตัวอย่างแสดงขึ้นหลังจากถ่ายภาพ</li> <li>บันทึกและอัปโหลดภาพได้สำเร็จ</li> <li>ย้อนกลับไปหน้าก่อนหน้าได้ถูกต้อง</li> </ul>	<ul style="list-style-type: none"> <li>ปรับปรุงความชัดของกล้องในแอปพลิเคชัน</li> <li>แก้ไขบัคในการแสดงผลภาพตัวอย่าง</li> <li>ปรับปรุงความเร็วในการอัปโหลดภาพ</li> <li>ตรวจสอบปุ่มย้อนกลับในหน้าจอขนาดต่าง ๆ</li> </ul>

## การทดสอบ Android Application “Foody”

ส่วนการทดสอบ	กลยุทธ์ในการทดสอบ	วิธีการทดสอบ	ส่วนติดต่อผู้ใช้งาน	ผลการทดสอบ	การปรับปรุงแก้ไข
<p>7.หน้า My Profile ของแอปพลิเคชัน Foody</p>	<ul style="list-style-type: none"> <li>ผู้ทดสอบจำลองการใช้งาน</li> <li>ใช้เครื่องมือทดสอบการคลิกและเลือกข้อมูล</li> <li>ให้กลุ่มผู้ใช้จริงทดสอบการเข้าถึงและแก้ไขข้อมูลส่วนตัว</li> </ul>	<ul style="list-style-type: none"> <li>ทดสอบการแสดงผลข้อมูลส่วนตัวของผู้ใช้</li> <li>ทดสอบฟังก์ชันการเพิ่ม/เปลี่ยนรูปภาพ</li> <li>ทดสอบการเข้าถึงหน้า Pending reviews, FAQs, และ Support</li> <li>ทดสอบปุ่ม Update และ change</li> </ul>		<ul style="list-style-type: none"> <li>ข้อมูลส่วนตัวแสดงถูกต้องและครบถ้วน</li> <li>เพิ่ม/เปลี่ยนรูปภาพทำงานได้ถูกต้อง</li> <li>สามารถเข้าถึงหน้า Pending reviews, FAQs, และ Support ได้ถูกต้อง</li> <li>ปุ่ม Update และ change ทำงานได้ถูกต้อง</li> </ul>	<ul style="list-style-type: none"> <li>ปรับปรุงการแสดงผล UI สำหรับส่วนข้อมูลส่วนตัว</li> <li>แก้ไขบัคในการอัปโหลดรูปภาพ</li> <li>ปรับปรุงการเชื่อมโยงหน้า Pending reviews, FAQs, และ Support</li> <li>ตรวจสอบและปรับปรุงฟังก์ชันของปุ่ม Update และ change</li> </ul>