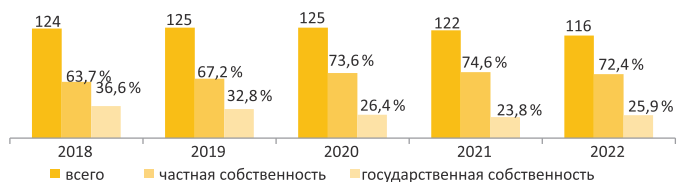


## Число организаций высшего и послевузовского образования на начало учебного года, единиц



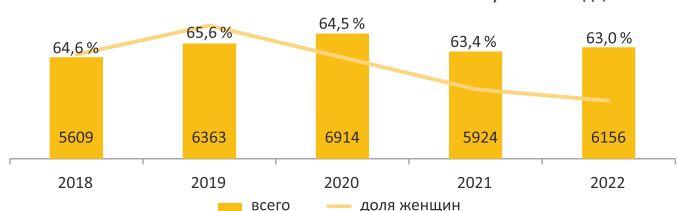
## Численность студентов в высших учебных заведениях по странам прибытия

на начало учебного года, человек

	2018	2019	2020	2021	2022
Всего	542 458	604 345	576 557	575 511	578 237
в том числе:					
Казахстан	520 731	564 787	547 488	547 317	555 723
Из стран СНГ	15 237	32 333	21 538	18 938	11 136
Азербайджан	144	146	116	109	150
Армения	20	22	20	16	21
Беларусь	14	50	12	10	9
Украина	71	34	121	32	50
Кыргызстан	1 084	1 115	1 067	659	417
Республика Молдова	13	12	6	4	4
Российская Федерация	1 273	1 247	1 298	1 263	1 316
Таджикистан	503	567	461	389	290
Туркменистан	2 615	3 176	2 795	2 052	892
Узбекистан	9 500	25 964	15 642	14 404	7 987
Другие страны	6 490	7 225	7 531	9 256	11 378

## Численность докторантов

на начало учебного года, человек



## Краткие методологические пояснения

Дошкольная организация – организация образования, которая создается с целью удовлетворения запросов и потребностей семьи в уходе за детьми, их гармоничном развитии на основе общекультурных, национальных ценностей, подготовке ребенка к начальной ступени среднего общего образования, создания необходимых условий родителям для продолжения своей работы и учебы, активного участия в общественной жизни.

Дошкольные организации подразделяются на типы: ясли, ясли-детский сад, детский сад, комплекс «школа-детский сад», мини-центр.

Обеспеченность местами детей, находящихся в дошкольных организациях (на 100 мест приходится детей) определяется отношением числа мест в дошкольных организациях к численности детей в них.

Общеобразовательная школа – учебное заведение, реализующее общеобразовательные учебные программы начального, основного среднего и общего среднего образования, а также учебные программы дополнительного образования обучающихся и воспитанников.

Образовательные организации технического и профессионального образования (училище, колледж) – организации, реализующие профессиональные программы технического и профессионального образования, направленные на подготовку квалифицированных рабочих кадров и специалистов среднего звена по основным направлениям общественно-полезной профессиональной деятельности.

Организации высшего и (или) послевузовского образования – высшие учебные заведения, реализующие образовательные программы высшего и (или) послевузовского образования и осуществляющие научно-исследовательскую деятельность.

## Вам нужна более подробная информация?

Все основные индикаторы социально-экономического развития страны Вы можете найти на Интернет-ресурсе Бюро национальной статистики Агентства по стратегическому планированию и реформам Республики Казахстан [www.stat.gov.kz](http://www.stat.gov.kz).

В разделе «Главная» / «Отрасли» / «Социальная статистика» / «Статистика образования науки и инноваций» в общем доступе размещены электронные таблицы.

## У вас остались вопросы?

Обращайтесь в Департамент статистики населения:

Директор департамента

**Ханжигитов Нурлан Еркенович**

Тел. +7 7172 749061

E-mail: [n.khanzhigitov@aspire.gov.kz](mailto:n.khanzhigitov@aspire.gov.kz)

## Наши координаты:

010000, Республика Казахстан

г. Астана, проспект Мәңгілік ел, 8

Дом Министерств, 4 подъезд

Единый контакт-центр: 1446

Электронный адрес: [e.stat@aspire.gov.kz](mailto:e.stat@aspire.gov.kz)

Интернет-ресурс: <http://stat.gov.kz>



Агентство по стратегическому  
планированию и реформам  
Республики Казахстан  
Бюро национальной статистики

[www.stat.gov.kz](http://www.stat.gov.kz)

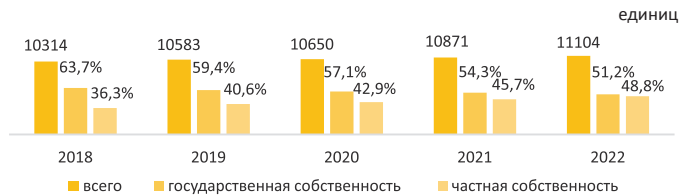
## Образование в Казахстане



## Знаете ли Вы, что в 2022-2023 учебном году...

- Самые высокие показатели обеспеченности детей на 100 мест в дошкольных организациях зафиксированы в области Жетісу – 95% и Актобинской области – 94,5%.
- Число общеобразовательных школ по республике составило 7687 единиц, из них в городской местности – 2427 (31,6%), в сельской – 5260 (68,4%).
- Из общей численности студентов в организациях высшего и послевузовского образования 98,5% обучаются по очной, 0,8% - заочной, 0,7% - по вечерней форме обучения. 21,7% студентов обучаются в государственных высших учебных заведениях.

## Число дошкольных организаций\*



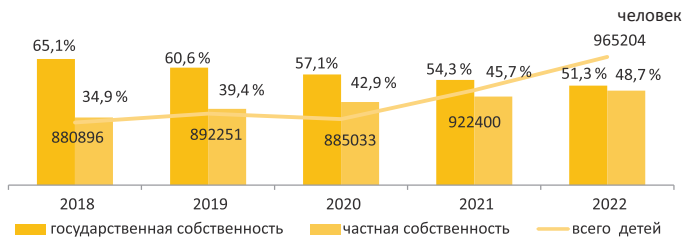
	2018	2019	2020	2021	2022
Число детских садов	6 159	6 633	6 959	7 390	7 880
количество мест в детских садах	710 666	819 835	847 896	901 845	958 756
Число дошкольных мини-центров	4 155	3 950	3 691	3 481	3 224
количество мест в мини-центрах	121 447	169 641	140 293	129 343	121 660
Обеспеченность детей местами в дошкольных организациях, на 100 мест приходится детей	105,9	90,2	89,6	89,5	89,3
Валовый коэффициент охвата детей дошкольным воспитанием и обучением, в процентах	57,8	53,1	51,8	52,8	46,7

## Обеспеченность детей местами в дошкольных организациях\*

на 100 мест приходится детей



## Численность детей в дошкольных организациях\*

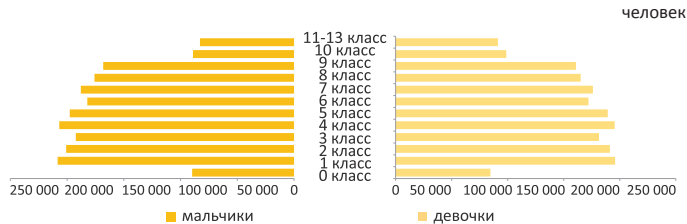


\* Здесь и далее по данным Министерства просвещения Республики Казахстан.

## Число общеобразовательных школ\*

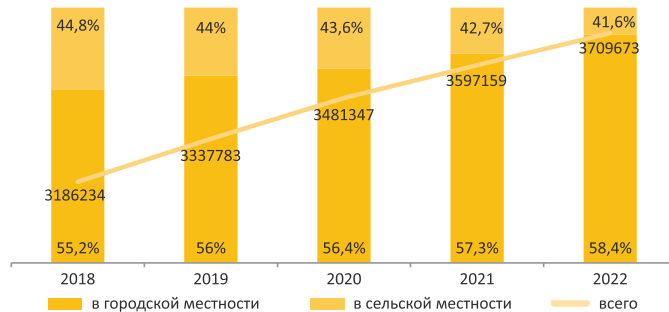


## Сведения о распределении учащихся по классам\*

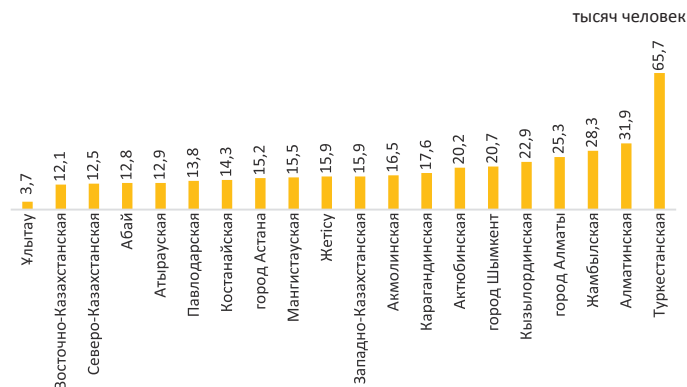


## Численность учащихся в общеобразовательных школах\*

на начало учебного года, в процентах



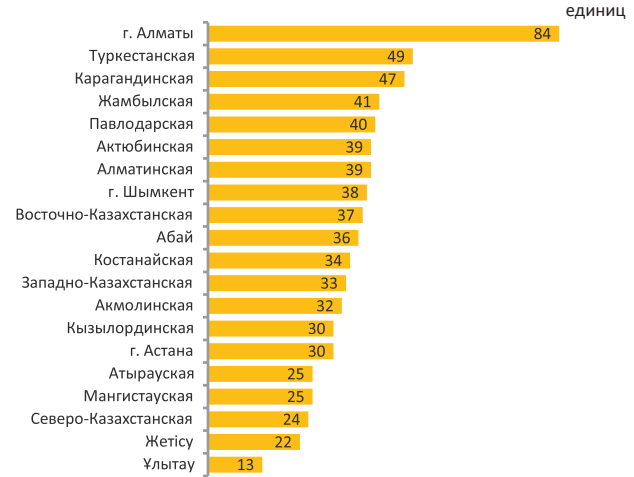
## Численность педагогов общеобразовательных школ\*



## Число организаций технического и профессионального, послесреднего образования

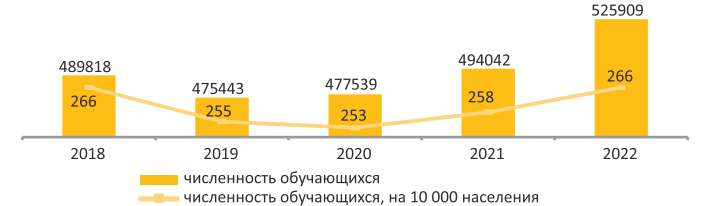


## Число организаций технического и профессионального, послесреднего образования



## Численность обучающихся в организациях технического и профессионального, послесреднего образования

на начало учебного года, человек



## Численность обучающихся в организациях технического и профессионального, послесреднего образования

в процентах

