

COLOR NOTE
APP Re-design

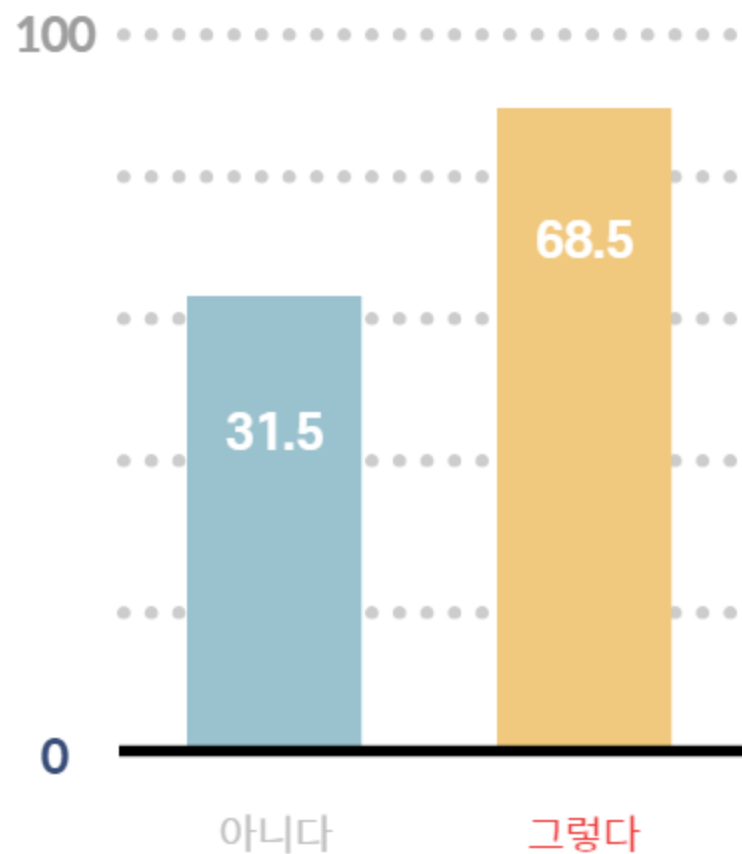
컬러노트
UX UI Project
리디자인 팀 프로젝트

작업기간
2021.5 - 2021.07

COLOR NOTE :

메모, 자주 이용하고 계신가요?

Q. 평소에 자주 메모하는 편입니까?



자료출처: 취업 인사 포털 인쿠르트

Q. 스마트폰으로 메모를 작성하는 이유는?

스마트폰으로 저장해놓으면 인터넷과 연동되어
언제든지 확인할 수 있으니까

학교가는 도중에 빠르게 기록하고 저장할 수 있으니까

스마트폰을 하다가 얻은 정보이므로 메모 어플에
복사해두는 것이 편리하고 공유가 쉬우니까

MAIN PERSONA

페르소나를 구축합니다.



인물

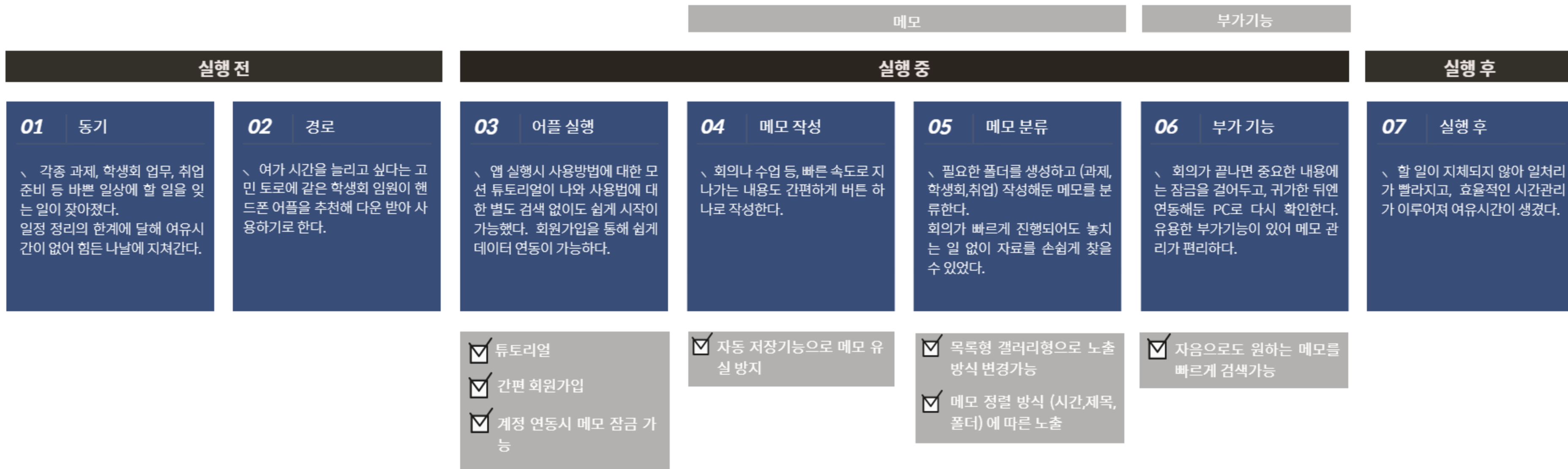


이름	윤민서
나이	23
직업	서울지역 대학 학생회 임원
목표	메모를 통해 시간을 효율적으로 활용하여 개인 여가시간 늘리기

성격	동료애가 많고 친절하며 능동적이며, 이야기하기를 즐기고 정리 정돈을 잘하는편. 참을성이 많고 다른 사람들을 잘 도와준다. 일이나 사람들에 대한 문제에 대하여 냉철한 입장을 취하기 어려워하고, 반대 의견에 부딪혔을 때나 제 요구가 거절당했을 때 마음의 상처를 잘 받는다
동기	수업 공지사항 및 과제 / 학생회 회의 내용 / 하루 정리
환경	많은 과제와 학생회 임원직 탓에 할 일이 많다. 거절을 잘 하지 못해 따로 해야 할 일까지 있어 개인 시간이 항상 부족하다. 여유 시간에는 짧은 시간 내에 최대한 많은 것을 하고자 스마트폰을 사용하는 일이 잦다. 여유시간을 조금 더 갖고싶어한다.
니즈	빠르고 간편한 메모, 한 눈에 볼 수 있는 일정표, 다양한 분류 기능


APP FLOW

기본 토대가 되는 어플리케이션의 흐름을 정합니다.



바쁜 나날 속 여유마저 잊지 않도록.
메모 어플리케이션 **컬러 노트**

빠르고




간편하게

SOLUTION ; DESIGN GUIDE

페르소나를 통해 찾아낸 사용자의 니즈와 그에 따른 방향성을 설정하고 디자인합니다.



컬러노트의 메모 출력방식을 닮은 3 줄의 라인과 원형은
간단함과 메모를 연상시킬 수 있도록 하며
3 가지 컬러를 통해 다양한 컬러지정이 가능한
컬러노트의 이점을 표현합니다.



낮은 채도로 이루어진 컬러가 차분함을 가져다줍니다.

심플한, 차분한. ”

SpoqaHanSans

SpoqaHanSans Bold
SpoqaHanSans Regular
SpoqaHanSans Light

Apple SD Gothic Neo

Apple SD Gothic Neo Hevy
Apple SD Gothic Neo ExtraBold
Apple SD Gothic Neo Bold
Apple SD Gothic Neo Medium
Apple SD Gothic Neo Light



MAIN PAGE

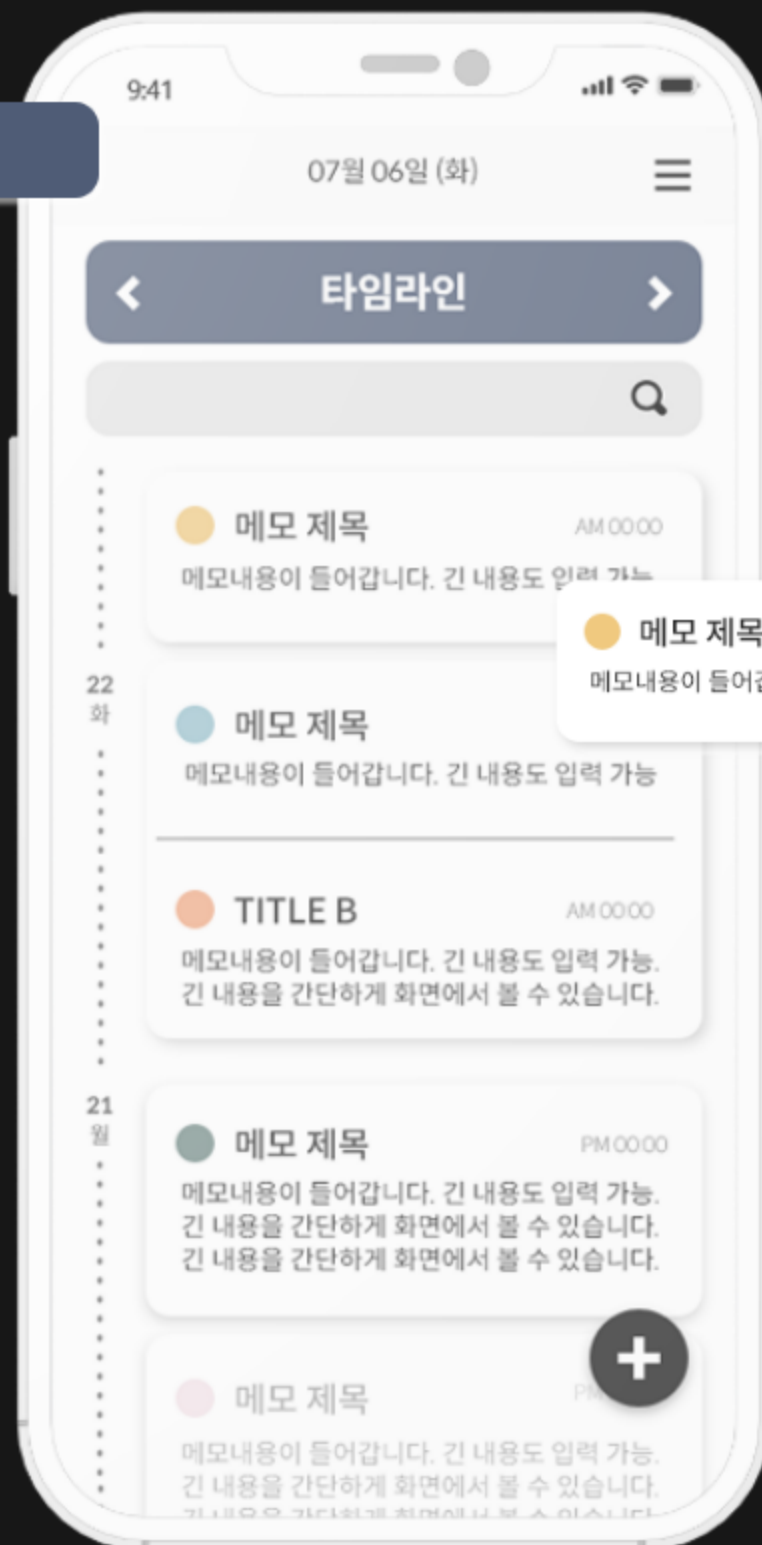
어플리케이션의 메인 페이지입니다.

”

HOME

모든 메모를 시간 순서대로 타임라인을 형성합니다.
편집과 삭제를 이 창 안에서 한번에 해결이 가능하고
다른 메뉴로의 이동 또한 스와이프 한 번이면 됩니다.

타임라인



메모 제목

AM 00:00

메모내용이 들어갑니다. 긴 내용도 입력 가능



메모 제목

AM 00:00

메모내용이 들어갑니다. 긴 내용도 입력 가능

메모 제목

메모내용이 들어갑니다. 긴 내용도 입력 가능

TITLE B

AM 00:00

메모내용이 들어갑니다. 긴 내용도 입력 가능.
긴 내용을 간단하게 화면에서 볼 수 있습니다.

메모 제목

PM 00:00

메모내용이 들어갑니다. 긴 내용도 입력 가능.
긴 내용을 간단하게 화면에서 볼 수 있습니다.

메모 제목

PM 00:00

메모내용이 들어갑니다. 긴 내용도 입력 가능.
긴 내용을 간단하게 화면에서 볼 수 있습니다.



메모 제목



작성되어 있는 메모를 수정할 수 있는 창입니다. 메모내용이 들어갑니다. 긴 내용도 입력 가능. 내용을 간단하게 화면에서 볼 수 있습니다.

플로팅 버튼을 누르면 메모 작성과 편집에 용이한 팝업창이 떠오릅니다.
폴더 설정과 알람 설정까지, 전부 이 페이지에서 해결할 수 있습니다.

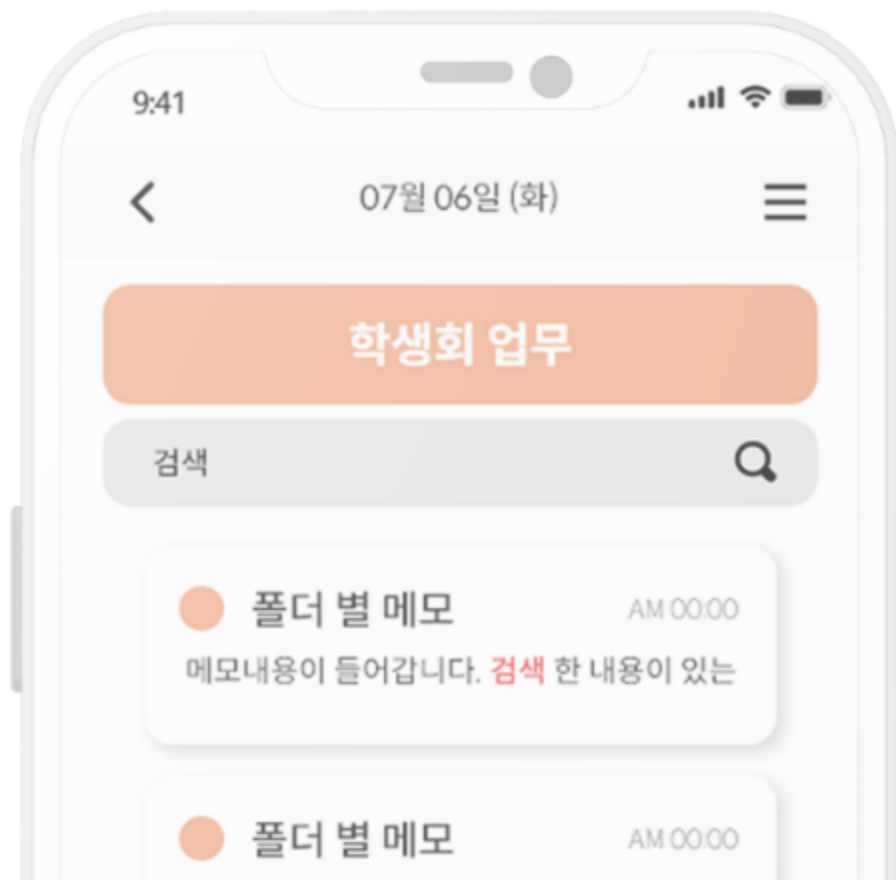
COLOR NOTE

DETAIL 01

폴더 리스트에서는 폴더와 메모를 조회하고 관리할 수 있습니다.

FOLDER

메모를 폴더별로 분류하고 정리할 수 있습니다.
자음이나 모음을 통한 간단한 검색도 가능하며
리스트에서 슬라이드 만으로 폴더의 편집이
가능합니다.

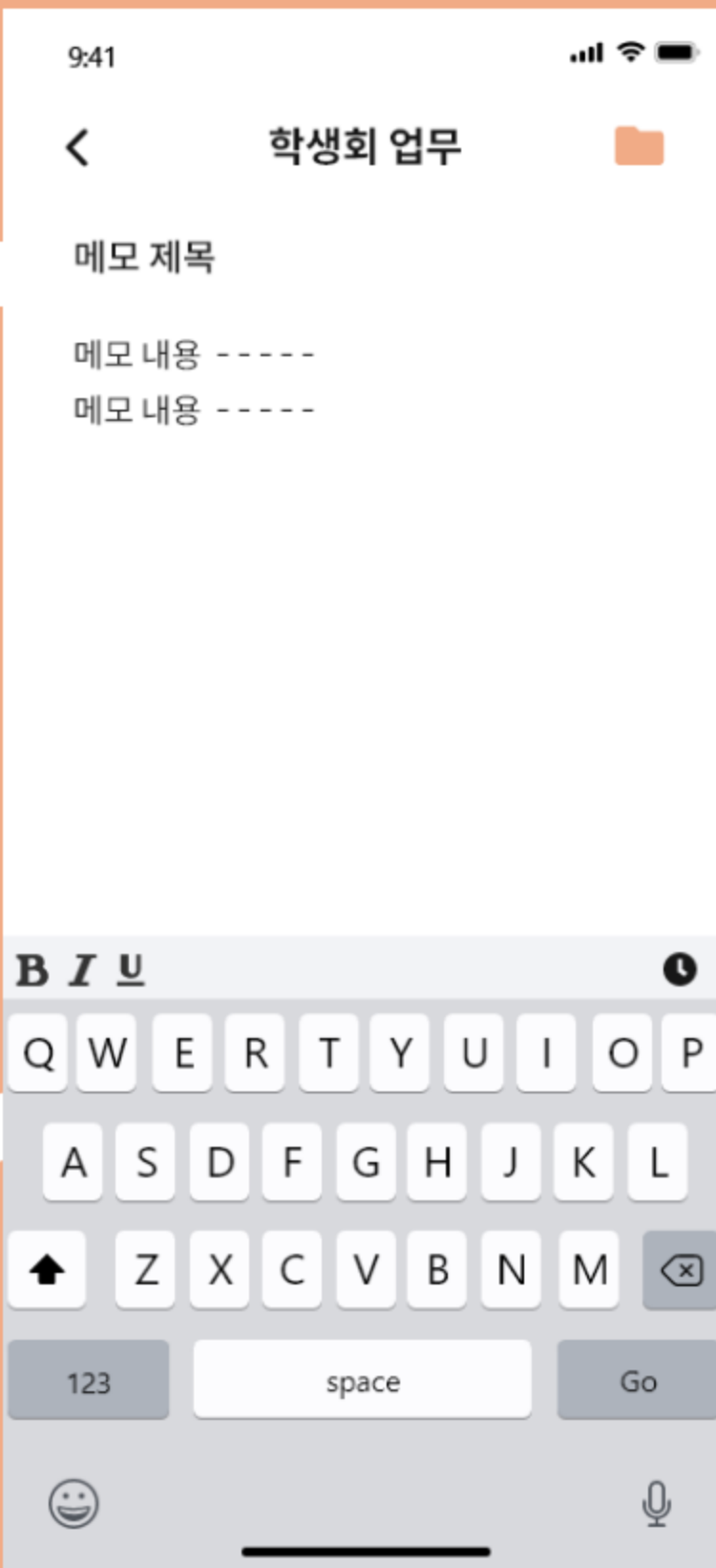


”

DETAIL 02

폴더 리스트에서는 폴더와 메모를 조회하고 관리할 수 있습니다.

MEMO

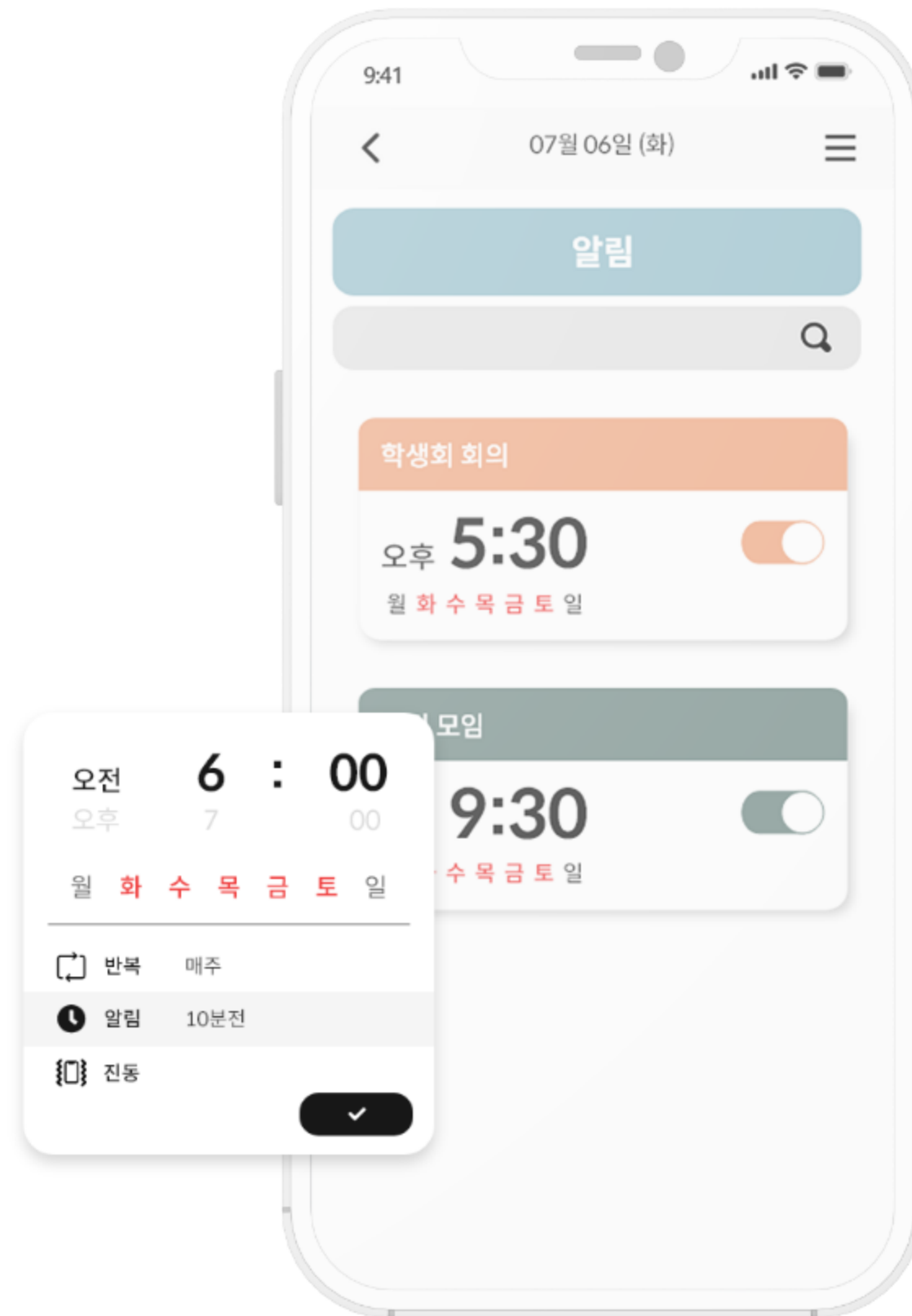
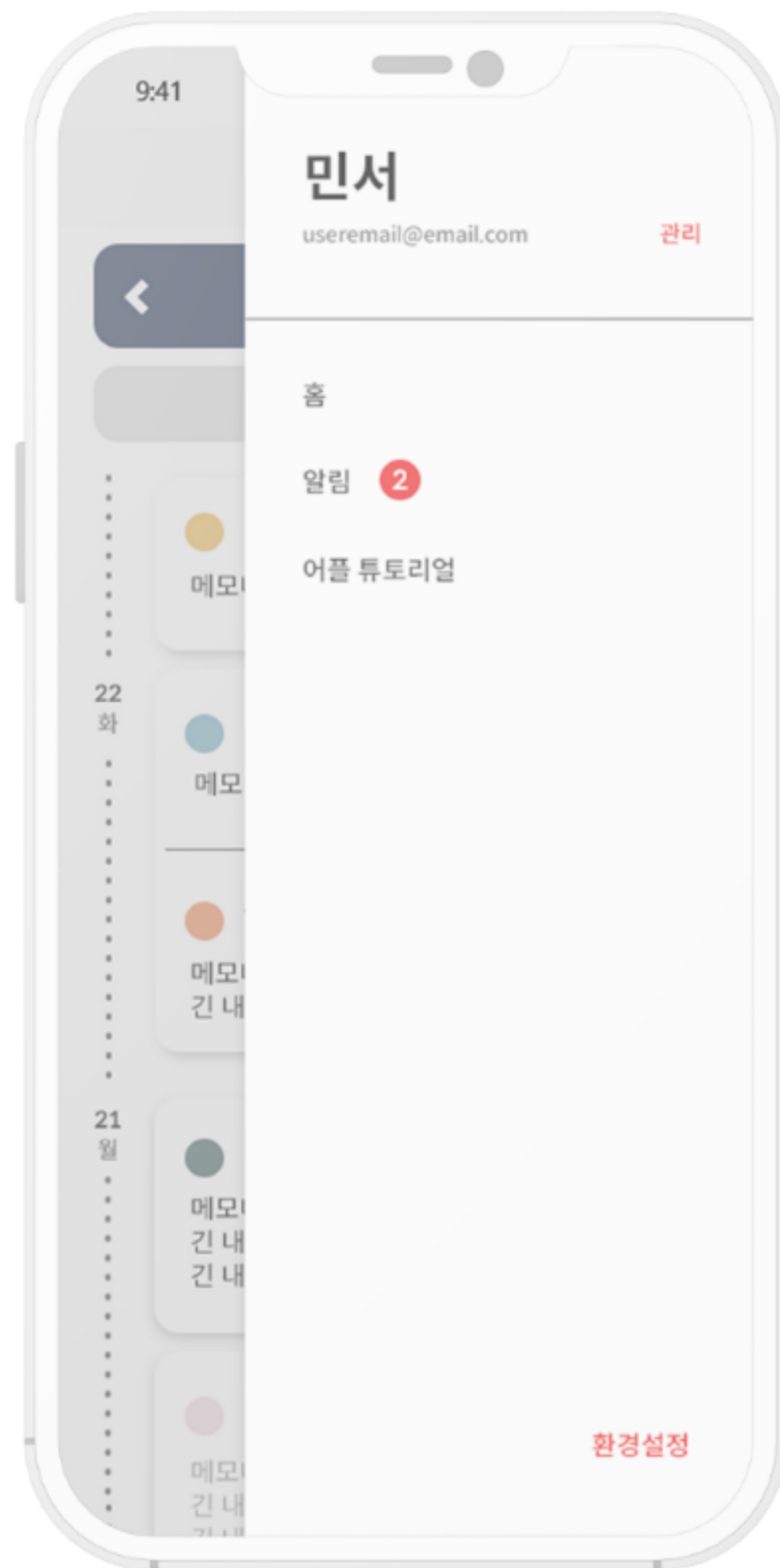
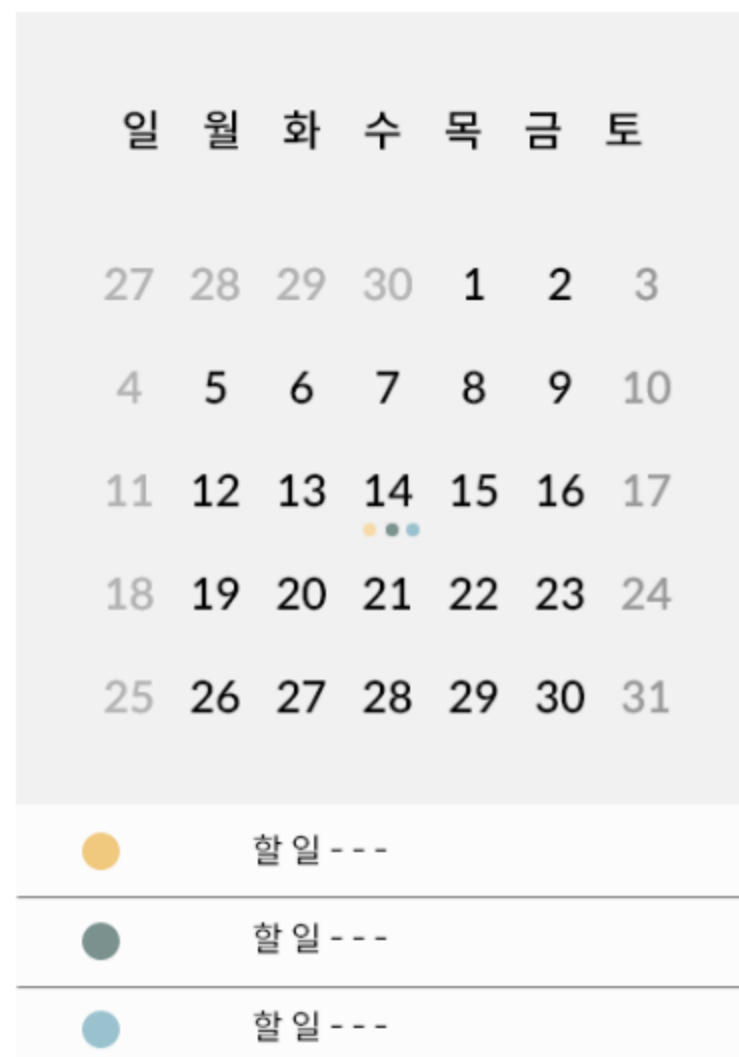


DETAIL 03

알람페이지에서는 등록해둔 일정의 알람을 관리할 수 있습니다.

Alarm

알람이 필요한 일정의 경우, 알람 설정이 가능합니다. 알람을 설정해두면, 우측 메뉴바에서 언제든지 알람창을 통해 한꺼번에 관리가 가능합니다. 상단의 현재 날짜를 누르는 경우, 달력을 통해서도 일정을 확인할 수 있습니다.



DETAIL 04

이메일 하나면 메모의 공유와 백업이 가능합니다.

”

LOGIN

이메일을 통해 가입하고,
메모를 백업하거나 연동할 수 있습니다.



Thank You



감사합니다.

지금부터 프로토타입을 시연한 후,
질문을 받겠습니다.

