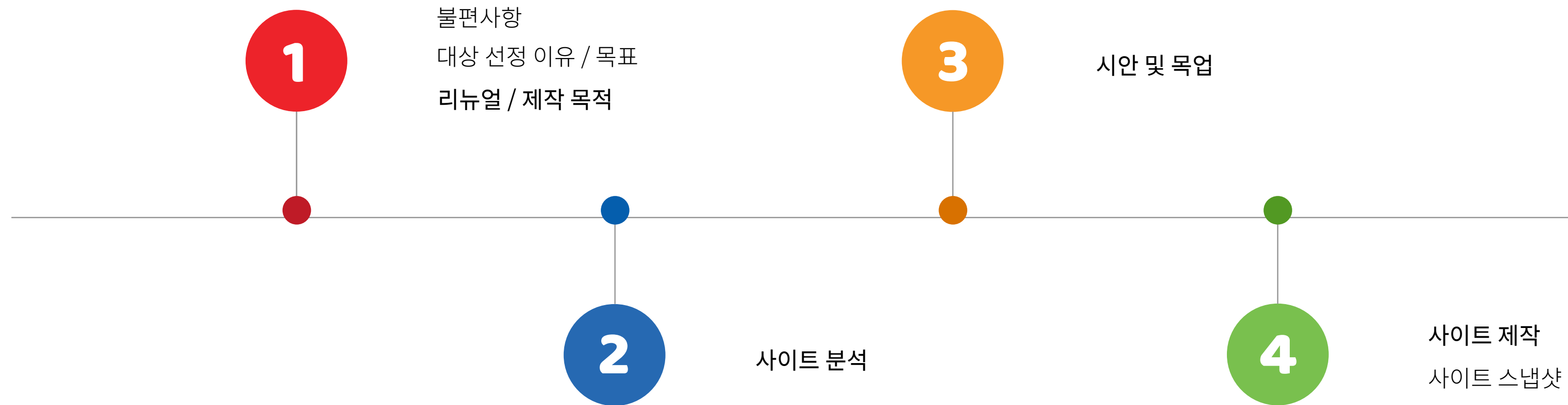




ToyPia

MOBILE WEB RE-DESIGN

Contents List



Target

토이피아

<http://m.toypia.co.kr/>

토이피아는 장난감 종합 유통 회사로, 온라인, 오프라인 매장을 운영중이다. 다양성 있는 완구가 출시되는 요즘, 어린이 뿐만 아니라 장난감, 완구류에 관심을 가지는 청소년, 성인이 늘어난 추세이다.

스마트기기의 보편화로 인해 모바일로 간단히 상품을 구매할 수 있게 되면서 모바일에 호환되는 쇼핑몰이 증가했다. 그러나 토이피아의 모바일 쇼핑몰은 모바일 홈페이지를 통해 구매를 원하는 고객이 있음에도 불구하고 2015년 이후로 관리 되고있지 않은 상태이다.



(기존 토이피아 사이트)

TREE IMPORTANT POINT

1

가독성

불필요한 커다란 이미지가 의미없이
넓은 여백을 차지하는 주메뉴를 수정,
visual 슬라이드가 content의 일부를
가리고 있는 불편함 개선

2

정보 접근 용이

모바일로도 쉽게 쇼핑이 가능한 요즘,
사이트 사용자들이 좀 더 쉽게 원하는
상품을 검색하고, 편하게 상품을 쇼핑
할 수 있도록 모바일 사이트를 개선함

3

경쟁력 획득

타 사이트에 비해 홈페이지의
관리가 소홀하게 느껴질 경우
상품 판매의 호소력과 사이트의
신뢰감이 떨어져 보일 수 있다.



Inconveniences

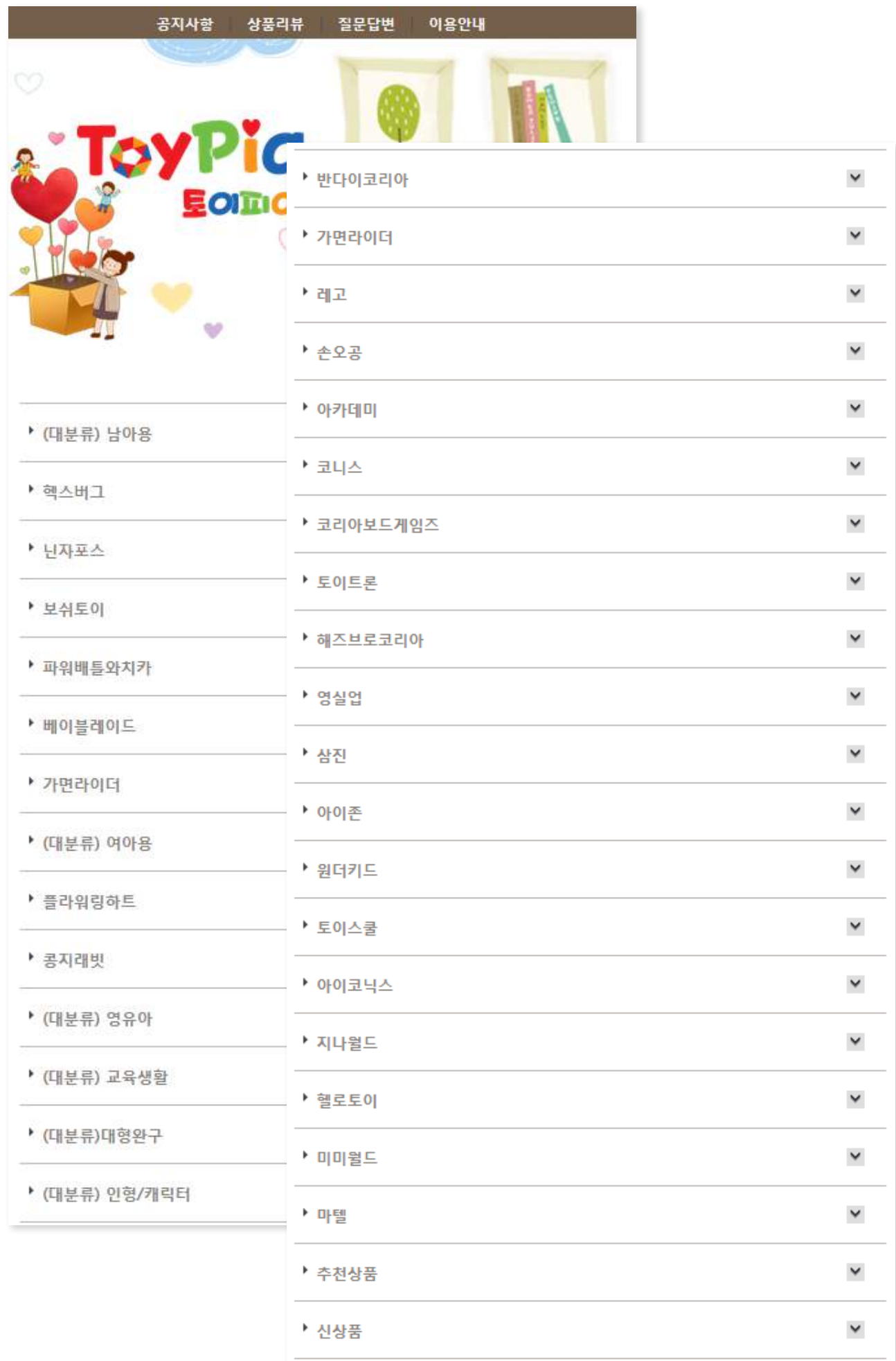
불편 사항

GNB

불필요하게 커다란 이미지를 사용하여 의미 없이 넓은 자리를 차지하고 있는 이미지메뉴
모바일 사이트에 적합하지 않은 hover 기능을 사용

VISUAL / CONTENT

꺼지지 않는 visual 슬라이드가 content의 일부를 가리고 있음



Inconveniences

불편 사항

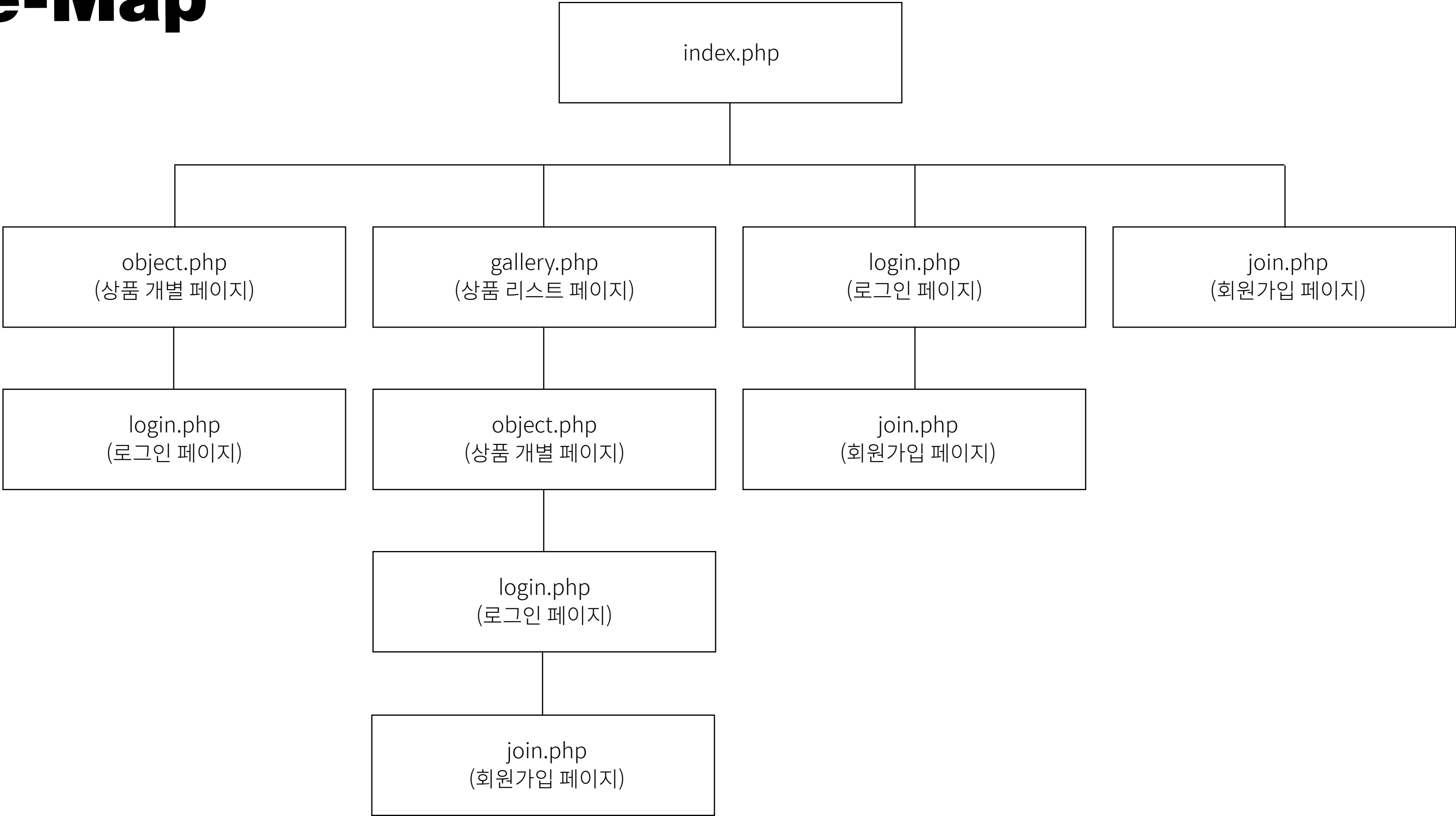
MENU LIST

카테고리의 대분류가 너무 세분화된 리스트로 이루어져 있다보니, 메뉴가 너무 많아져 원하는 완구의 정보를 한눈에 찾아보기 불편함. 장르, 브랜드, 용도를 기준으로 크게 재분류할 필요성이 있음.

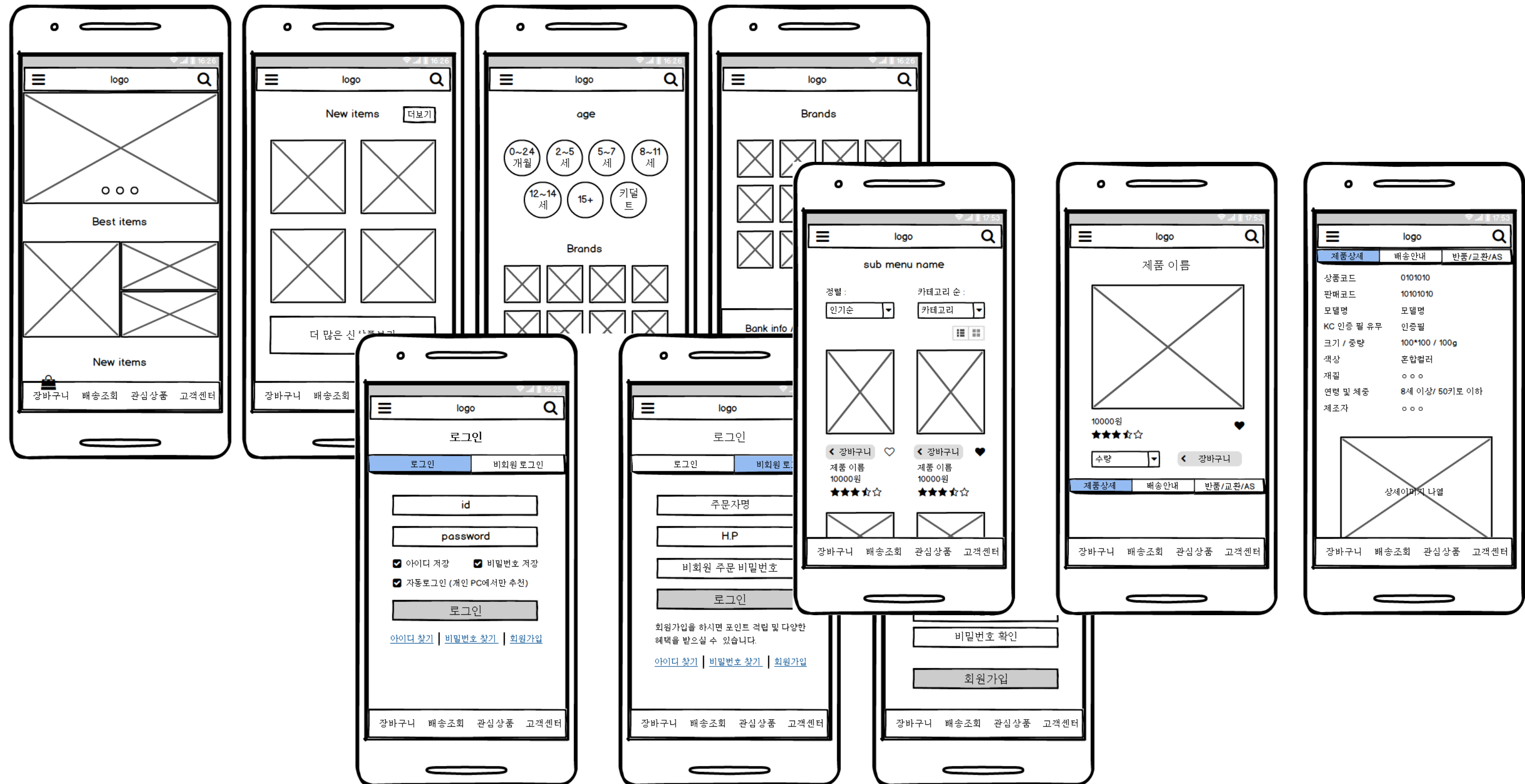
남아용, 여아용 완구를 메뉴에서 구분하지 않도록 하여 ‘다른 성별’의 완구를 원하는 아동이나 부모가 거부감을 가지지 않고 원하는 제품을 구매할 수 있도록 유도

따라서 장르, 제작업체, 나이를 기준으로 메뉴를 재분류하도록 함.





Site-Map



Mockup


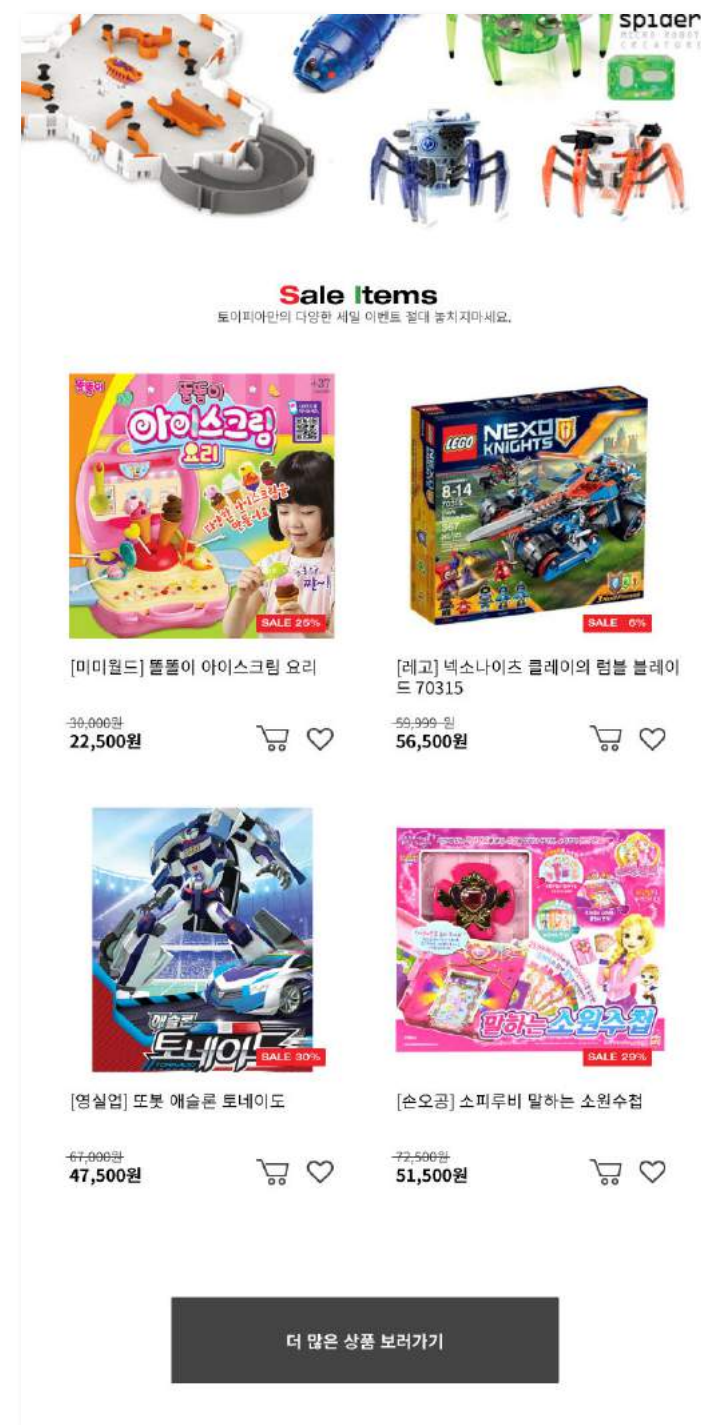


POINT COLOR & FONT

Font - family	Noto sans KR	
	Baloo	
Point - color		#ed232a
		#79c04e
		#2669b2
		#f69827



Design Plan



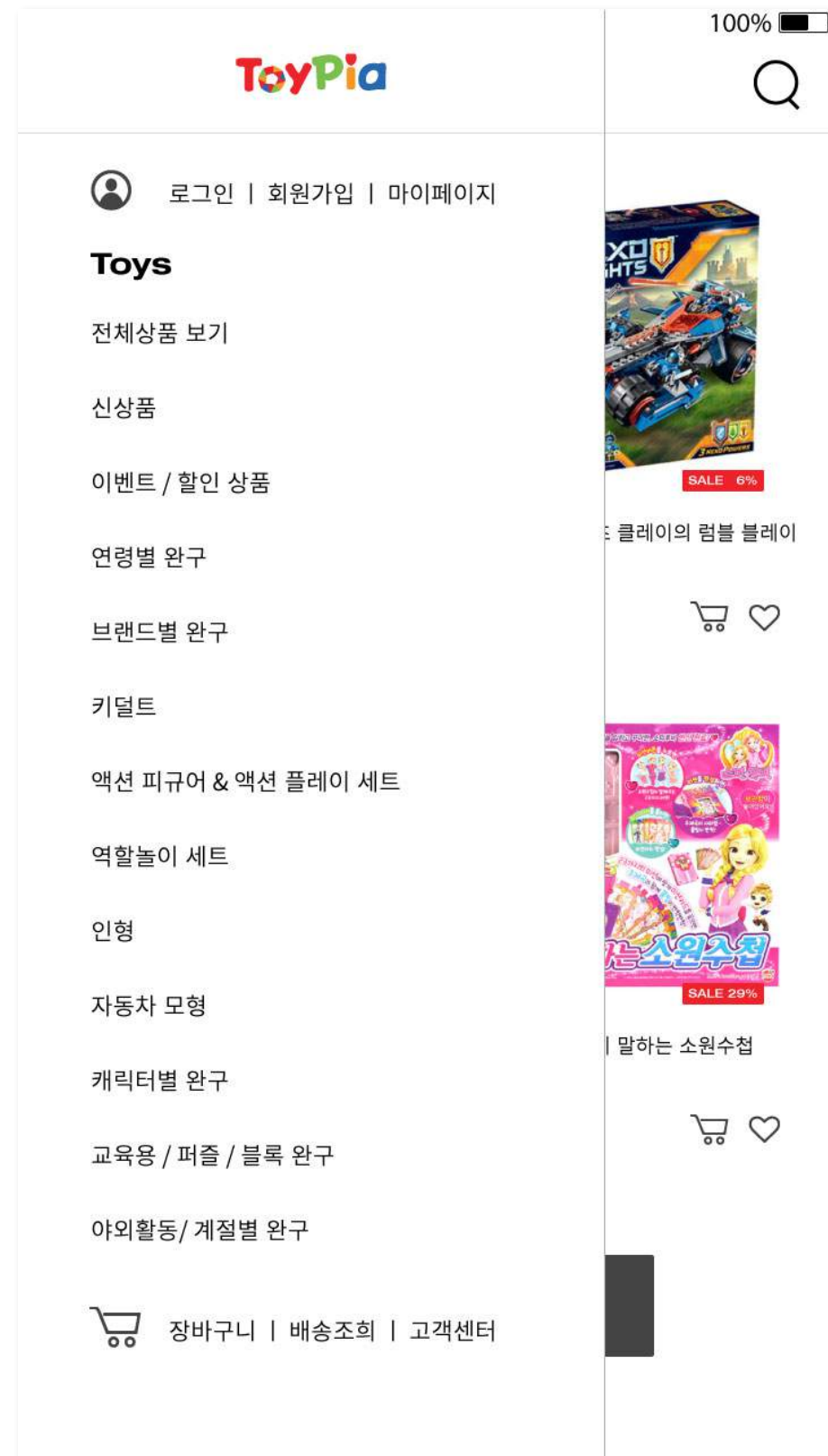
Index

베스트 아이템, 연령, 브랜드 순 정리

로고의 색상을 활용한 포인트 컬러와 무채색의 조합을 이용하여 복잡하지 않고 깔끔한 메인페이지 디자인 추구

header를 고정하여 편하게 주메뉴를 이용할 수 있도록 함

Design Plan

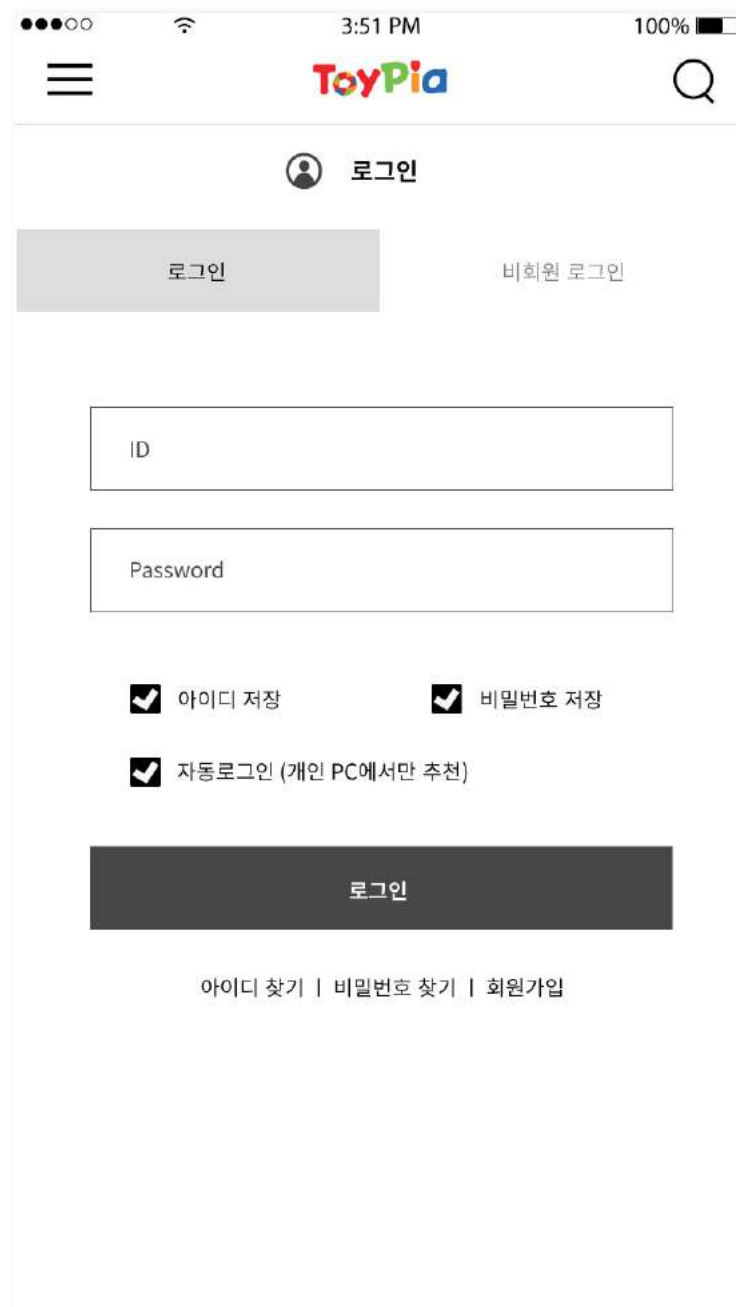


주메뉴

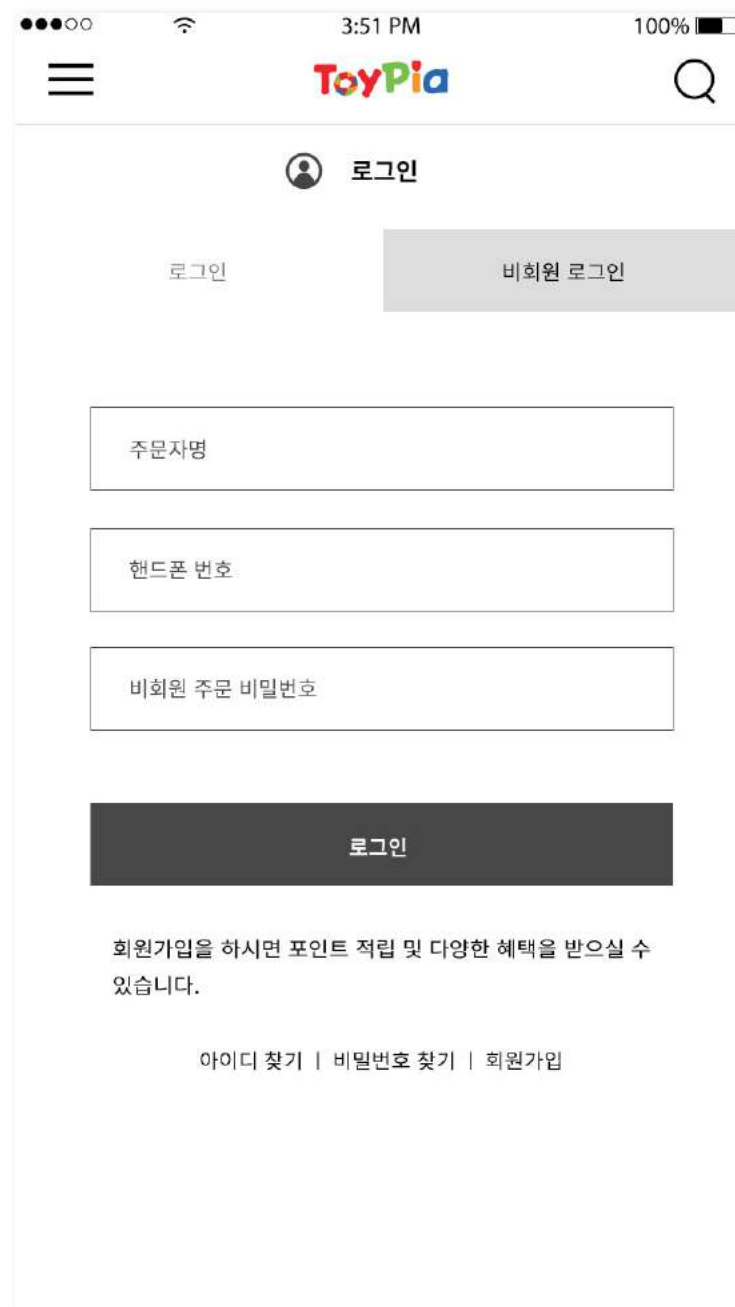
만화, 영화, 장르별 / 연령별 / 제조회사별 / 용도별로 재분류

사용빈도가 높은 메뉴를 상단과 하단에 배치

Design Plan



Mobile app login screen mockup. The screen shows a header with the ToyPia logo and a search icon. Below the header, there are two tabs: '로그인' (Login) and '비회원 로그인' (Guest Login). The '로그인' tab is active. The login form includes fields for 'ID' and 'Password'. Below the fields, there are checkboxes for '아이디 저장' (Save ID), '비밀번호 저장' (Save Password), and '자동로그인 (개인 PC에서만 추천)' (Auto-login (Recommended only for personal PC)). A large '로그인' button is at the bottom. At the very bottom, there are links for '아이디 찾기' (Find ID), '비밀번호 찾기' (Find Password), and '회원가입' (Sign Up).



Mobile app guest login screen mockup. The screen shows a header with the ToyPia logo and a search icon. Below the header, there are two tabs: '로그인' (Login) and '비회원 로그인' (Guest Login). The '비회원 로그인' tab is active. The guest login form includes fields for '주문자명' (Order Name), '핸드폰 번호' (Phone Number), and '비회원 주문 비밀번호' (Guest Order Password). A large '로그인' button is at the bottom. Below the button, there is a message: '회원가입을 하시면 포인트 적립 및 다양한 혜택을 받으실 수 있습니다.' (If you sign up, you can earn points and receive various benefits). At the very bottom, there are links for '아이디 찾기' (Find ID), '비밀번호 찾기' (Find Password), and '회원가입' (Sign Up).



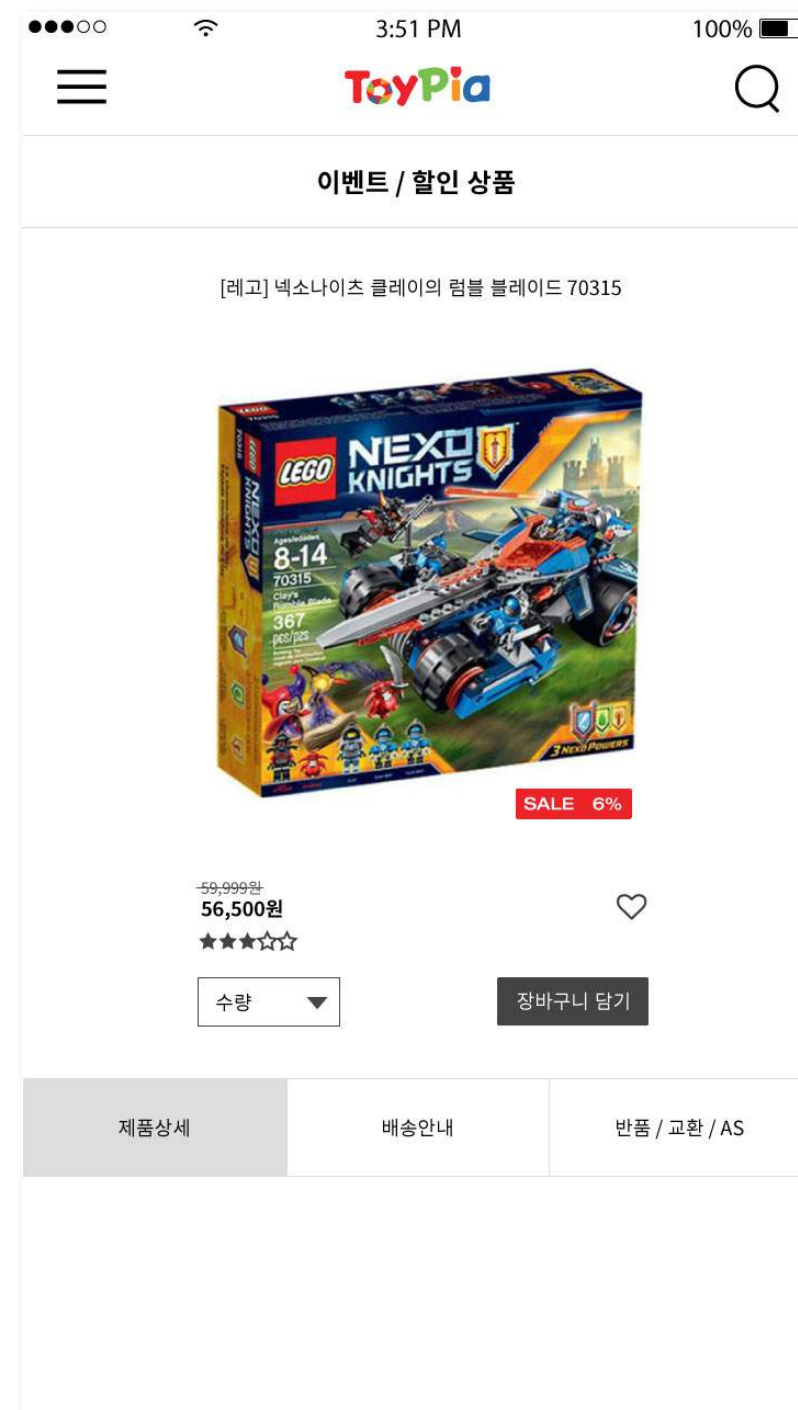
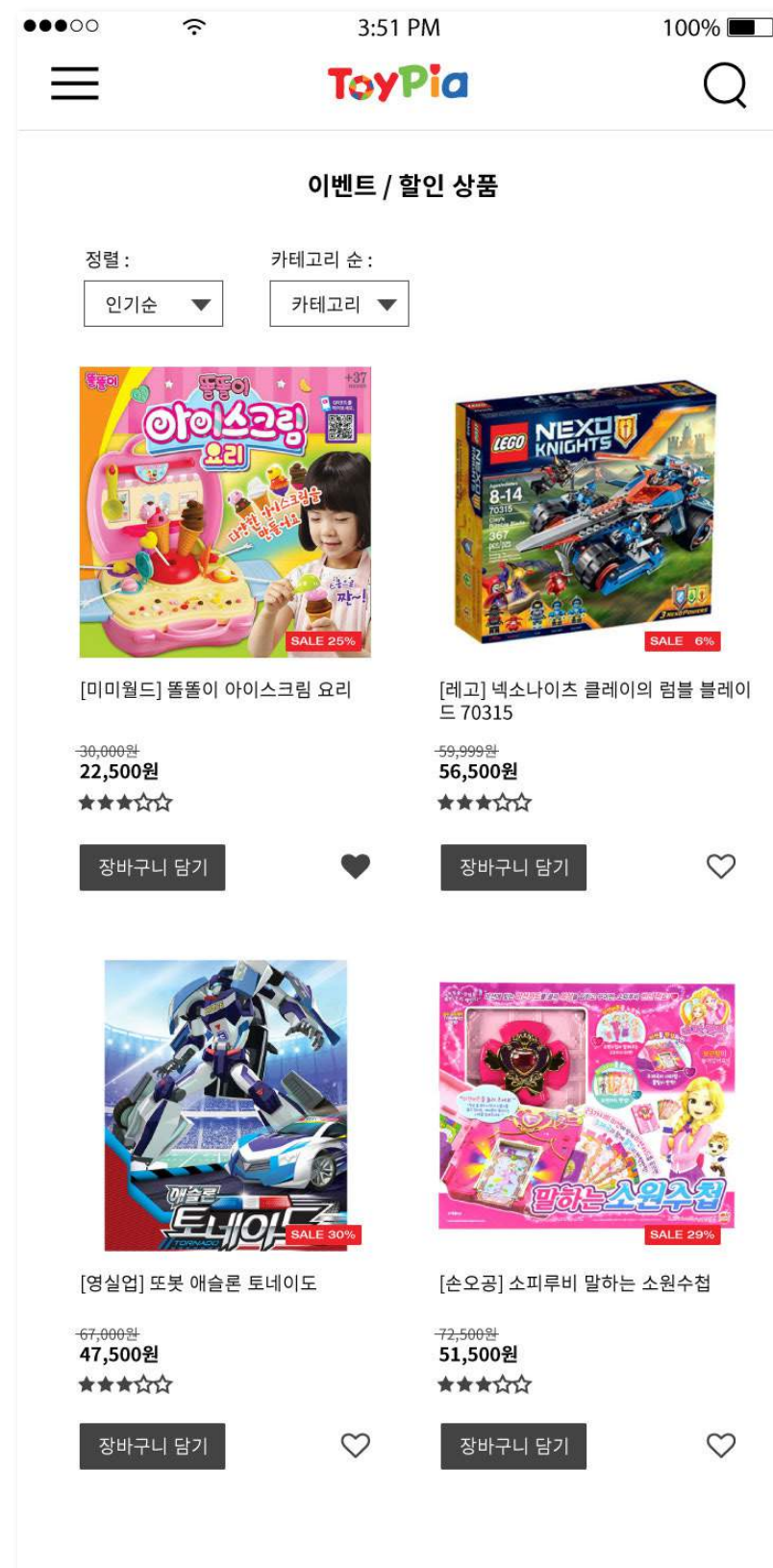
Mobile app sign-up screen mockup. The screen shows a header with the ToyPia logo and a search icon. Below the header, there is a tab labeled '회원가입' (Sign Up). The sign-up form includes fields for '이름' (Name), '생년월일' (Date of Birth), '이메일' (Email), and '비밀번호' (Password). There are also fields for '비밀번호 확인' (Confirm Password) and '비밀번호 재확인' (Reconfirm Password). A '중복확인' (Check Duplication) button is next to the email field. A large '회원가입' button is at the bottom.

Login & Join

tab을 활용하여 한페이지에 비회원 / 회원 로그인 페이지 배치

submit 버튼 색상 통일 (#444444)

Design Plan


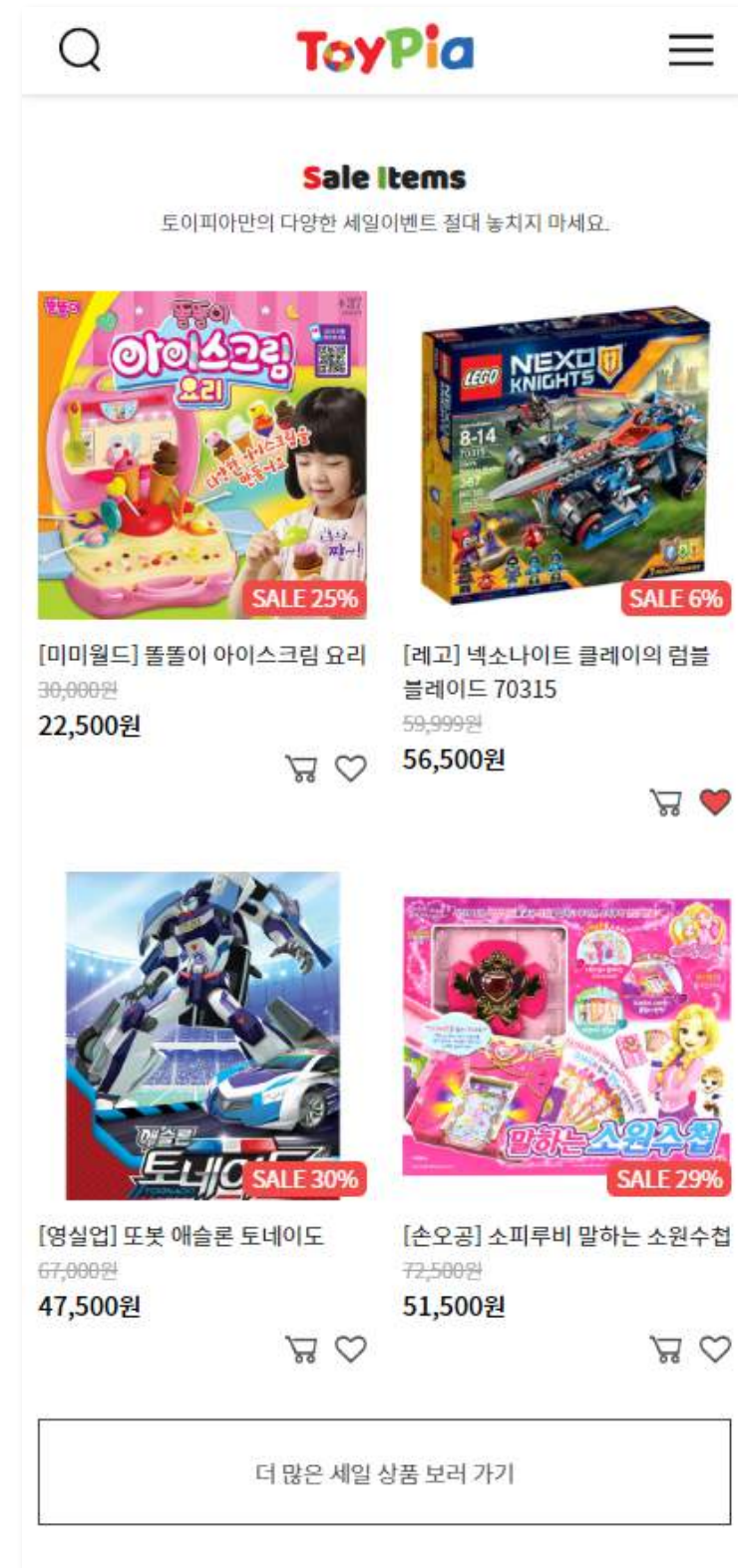



제품 리스트 & 제품 상세 페이지

submit 버튼 색상 통일 (#444444)

제품 상세 페이지의 경우 tab을 활용하여
제품, 배송, 반품, 교환, AS 등 중요한 정보를
쉽게 알 수 있도록 함

Snapshot



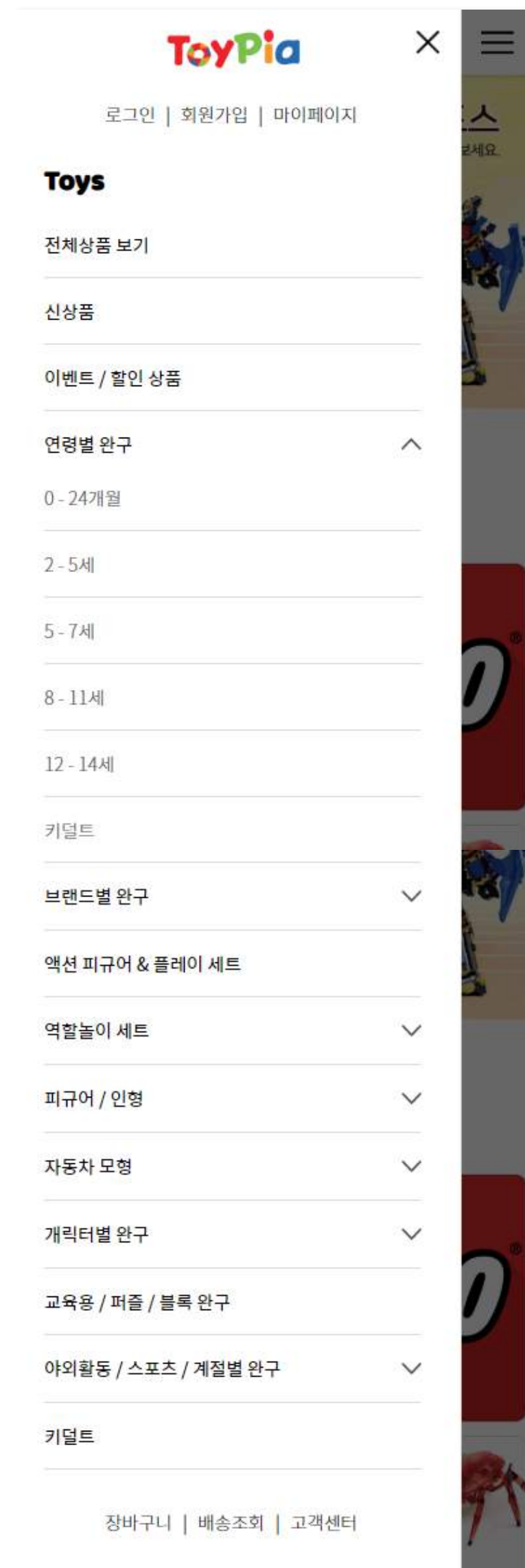
Index
변경 제작된 부분

전체 padding값을 0 10px으로 수정하여
모바일에서 콘텐츠가 잘 보이도록 수정

전체 페이지가 칙칙하지 않도록 버튼색상 변경

요소들이 단순히 가로로 나열되어 단순하고
자리를 많이 차지했던 연령, 브랜드 콘텐츠의
레이아웃을 수정 - 각 연령을 상징하는 장난감
모양 아이콘을 제작하여 배치하고, 브랜드의
로고들은 슬라이드를 이용해서 보기좋게
정리한다.

Snapshot

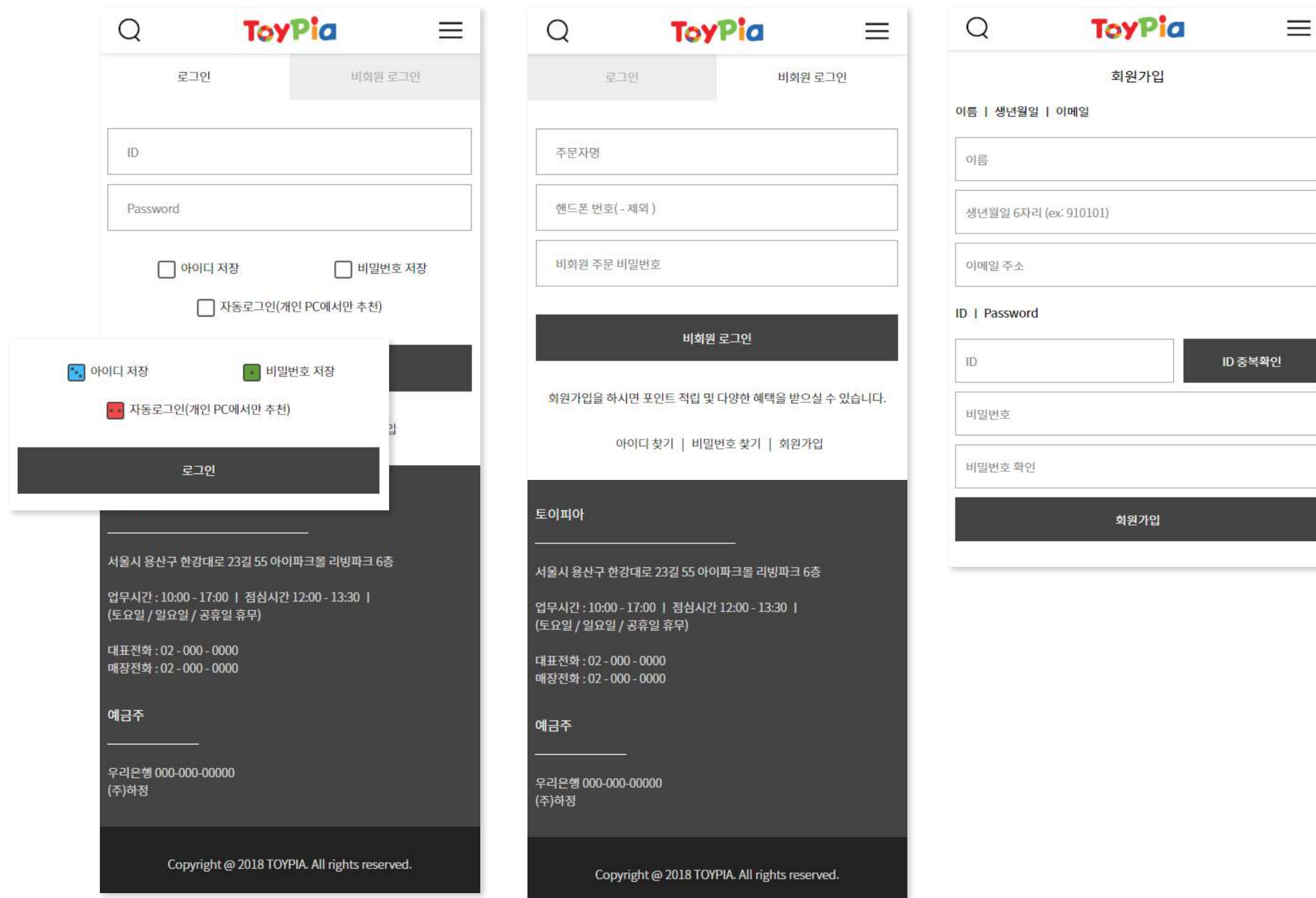


주메뉴
변경 제작된 부분

원하는 상품 검색을 세부적으로 검색
할 수 있도록 서브 메뉴를 추가

디자인 통일성을 방해하는 icon 제거

Snapshot

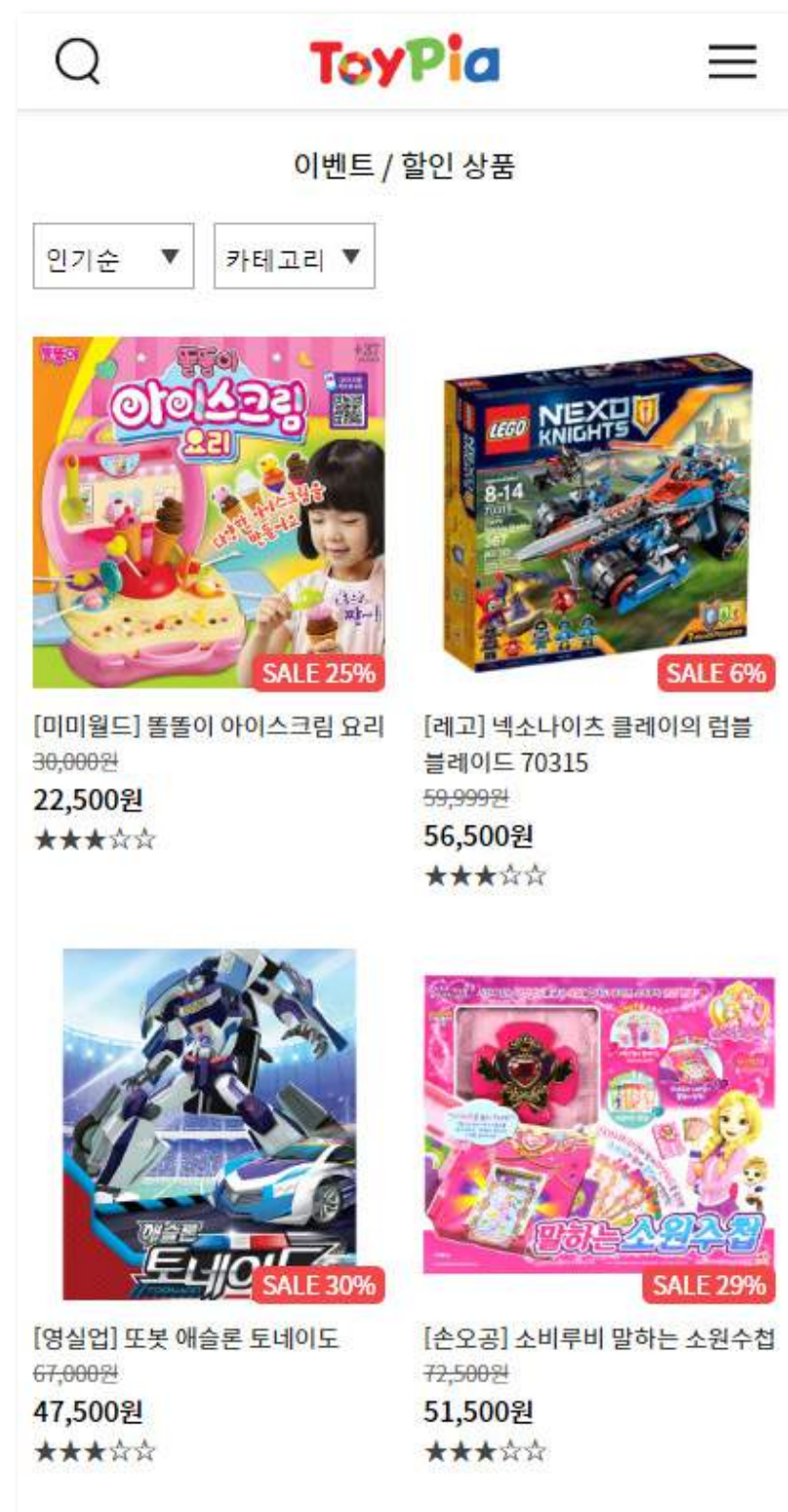


Login & Join 변경 제작된 부분

로그인페이지 상단 타이틀 제거
전체 padding값을 0 10px으로
수정하여 input박스의 폭 넓힘

input 체크박스의 모양을 변경 -
체크시 박스 이미지가 장난감을
연상시키는 주사위모양으로 변화

Snapshot



제품 리스트 & 제품 상세 페이지
변경 제작된 부분

상품리스트 페이지의 장바구니 추가 버튼 제거,
하트 제거, 하트 색상 추가, 상품 세부 페이지의
이미지 상세보기 추가, 제품 수량은 +, - 버튼으로
더 쉽게 변경할수 있도록 함, 장바구니 담기 버튼
사이즈 키움

browser test

테스트 완료 브라우저



IE 10 - 11



Chrome



Firefox



Opera



iphone safari



Thank You !