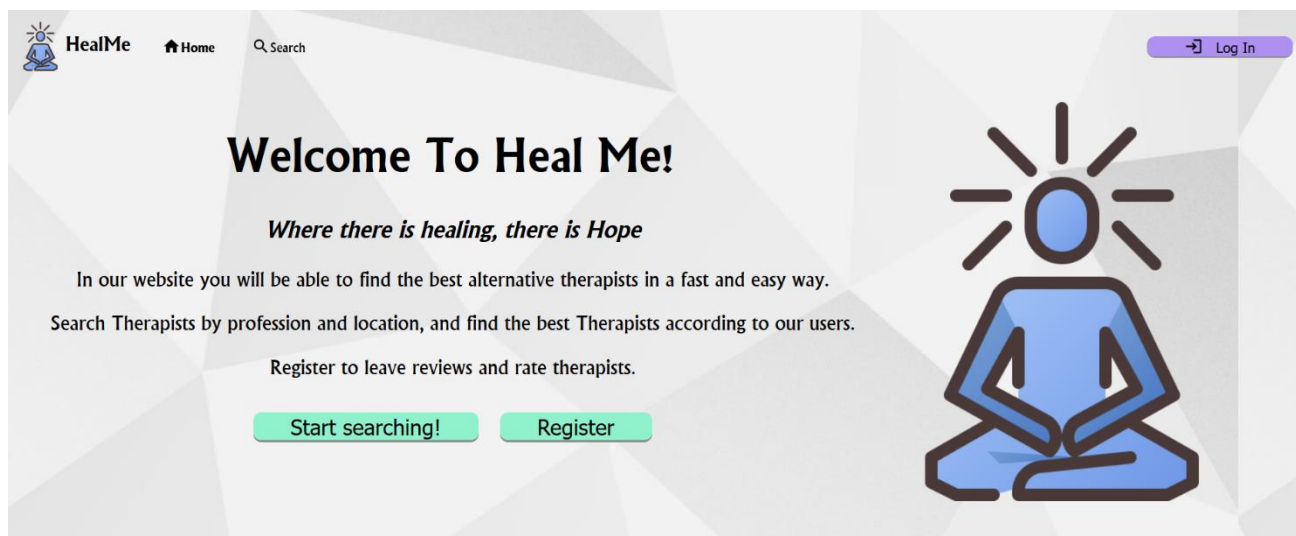


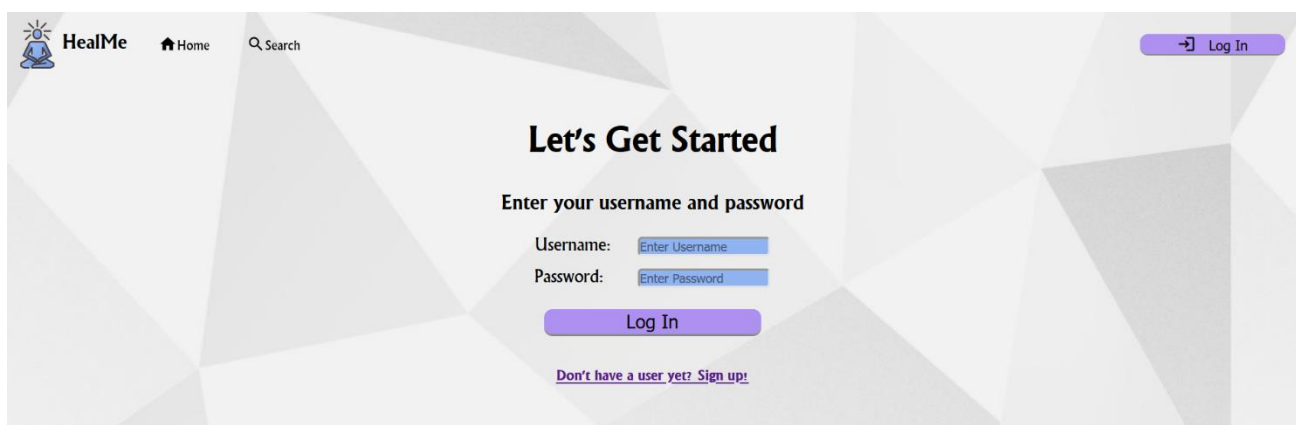
הסבר על האתר:

האתר נועד להוות פלטפורמה לחיפוש מטפלים ברפואה משלימה. ניתן לסנן מטפלים לפי תחום התמחות ולמי מיקום גיאוגרפי. בנוסף, האתר מאפשר לצפות בדירוג המטפל ובביקורות עליו שהועלו על-ידי משתמשי האתר. האתר מאפשר גם למשתמשים רשומים בלבד להשאיר בעצמם ביקורות על מטפלים.


סדר פעולות הממחיש את הפעילות באתר:



- בעמוד הבית משתמש יכול לבחור: להתחבר לאתר בכפתור log in / להירשם לאתר בכפתור register / להמשיך לחיפוש ללא התחברות בכפתור Start searching. בנוסף בכל העמודים מופיע תפריט שבעזרתו המשתמש יכול לעבור לעמודים: עמוד הבית, חיפוש ובמידה והוא מחובר, לעמוד הפרופיל האישי.



- בעמוד ההתחברות המשתמש מכניס בתיבות הייעודיות שם משתמש וסיסמא. לאחר התחברות מוצלחת המשתמש מועבר אוטומטית לעמוד הפרופיל האישי.


HealMe
Home
Search
Log In

Let's Get You In

Enter the following information:

First Name:

Last Name:

Email:


Username:

Password:

Register

[Already have a user? Log In](#)

- בעמוד ההרשמה המשתמש מכניס פרטים אישיים ומבצע הרשמה. לאחר ביצוע ההרשמה מוצלחת (הכנסת נתונים לבסיס נתונים) הוא מועבר אוטומטית לעמוד ההתחברות.


HealMe
Home
Search
My Profile
Log Out

Welcome, Or Steinmetz

Your Information:

First Name:

Last Name:

Email:

Update **Save**

My Reviews:

Therapist: Avital Pritski

Review: amazing therapist, helped me so much

Rating: ★★★★★

Therapist: Alice Elbaz

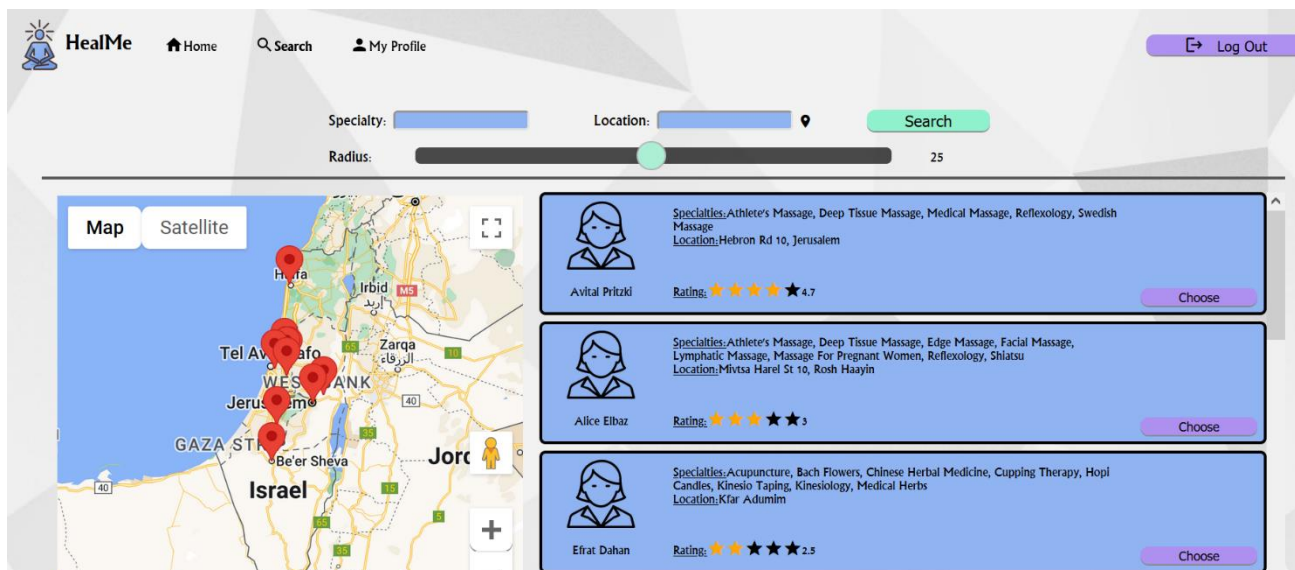
Review: this therapist helped me a lot, but there are no good transportation to his place

Rating: ★★★★★

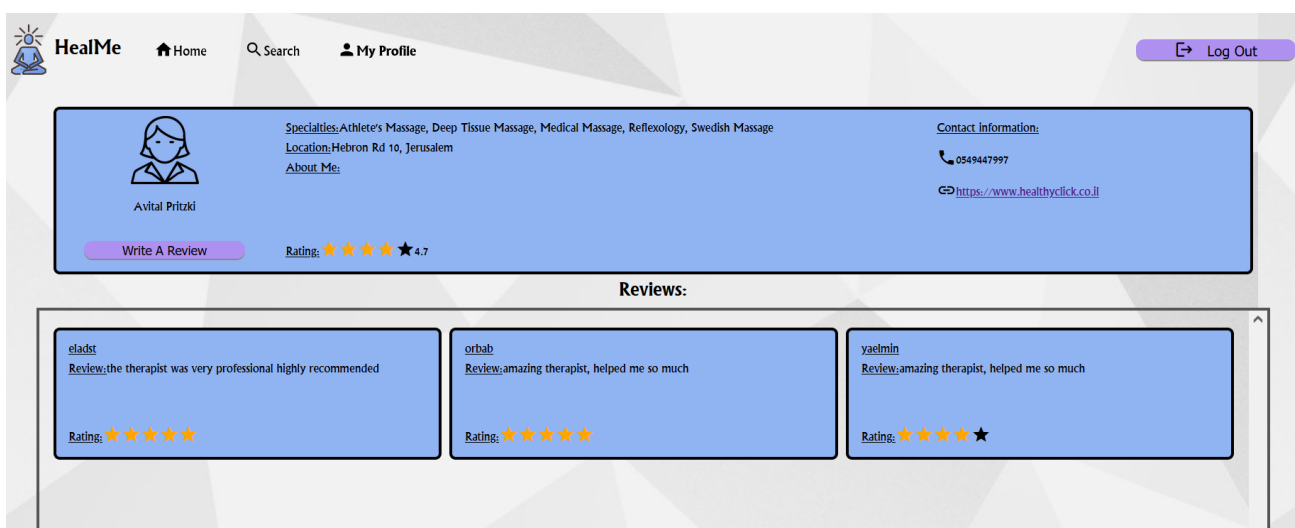
Therapist: Tamir Goldenberg

Review: he is a good therapist, he really tried to help me but my pain wasn't reduced as I hoped

- בעמוד הפרופיל האישי המשתמש יכול לצפות בפרטיו האישיים ולעדכןם על-ידי לחיצה על כפתור update (עדכון הנתונים בבסיס נתונים) ולאחר עדכון הפרטים לחיצה על save. בנוסף, הוא יכול לצפות בביקורות שהשאיר ולבחור למחוק אותם מהאתר (ומהבסיס נתונים) על-ידי הלחיצה על האייקון של המחיקה.



- בעמוד החיפוש המשתמש רואה כברירת המחדל את כל המטפלים באתר אותם הוא יכול לסנן לפי העדפותיו. אפשר להכניס תחום התמחות ומיקום גיאוגרפי והתא יציג מטפלים רלוונטיים. ב- double click על התיבה של תחום התמחות המשתמש יראה את כל תחומי ההתמחות ומהם יכול לבחור מה שרצוה. לאחר החיפוש, משתמש יכול לבחור במטפל מסוים והוא יועבר לדף המטפל.



- בעמוד המטפל המשתמש יוכל לראות פרטים נוספים על המטפל (כמו פרטי התקשרות) ובנוסף יוכל לצפות בביקורות שהושארו על-ידי משתמשי האתר. בעמוד זה הוא גם יוכל לבחור להשאיר ביקורת על אותו מטפל (הכנסת נתונים חדשים לבסיס נתונים) כאשר יש לו בחירה אם לפרסם באנונימיות או לא (תמונת מסך לדוגמא של השארת ביקורת).

The screenshot shows the 'Write A Review' form for the therapist orbab. It includes a checkbox for 'Post Anonymously', a large text area for the review, a rating section with five stars, and a 'Submit' button.

שמות משתמש וסיסמאות לכניסה לאתר (לדוגמא):

- ש"מ: orbab סיסמא: 1234
- ש"מ: netas סיסמא: 1234
- ש"מ: eladst סיסמא: 1234