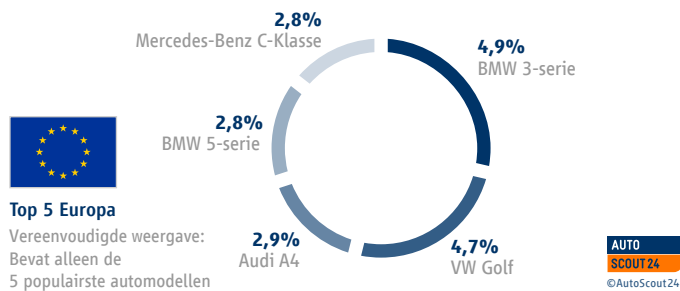


AutoScout24 Europa Rapport

Het jaarlijkse AutoScout24 Europa Rapport geeft een overzicht van trends en ontwikkelingen in de Europese markt voor gebruikte auto's. Het rapport geeft een weergave van de meest populaire automerken, modellen en kleuren en presenteert de situatie van vraag en aanbod per Europees land. De gemiddelde prijsontwikkeling van de populairste autofabrikanten is ook onderdeel van het rapport en is gebaseerd op de database met meer dan twee miljoen auto's van AutoScout24, Europa's grootste online automarkt.



De BMW 3-serie was in 2017 met 4,9% voor de tiende keer op rij het meest gezochte automodel bij AutoScout24. Met 4,7% is de Volkswagen Golf ook een zeer gewilde auto in Europa, gevolgd door de Audi A4 (2,9%) en de BMW 5-serie (2,8%). De C-Klasse van Mercedes staat vijfde in de gemeenschappelijke Europese ranking, eveneens met 2,8%.

Vraag en aanbod topmodellen

2017

Top 5 België

1. VW Golf	3,6%
1. BMW 3-serie	4,9%
2. BMW 3-serie	3,4%
2. VW Golf	4,8%
3. Opel Astra	2,0%
3. BMW 5-serie	3,0%
4. MB C-Klasse	2,0%
4. MB C-Klasse	3,0%
5. BMW 1-serie	1,9%
5. Audi A4	2,4%

Top 5 Duitsland

1. VW Golf	6,5%
1. BMW 3-serie	5,6%
2. BMW 3-serie	2,6%
2. VW Golf	5,1%
3. MB C-Klasse	2,1%
3. MB C-Klasse	3,7%
4. VW Passat	2,0%
4. BMW 5-serie	3,4%
5. Opel Astra	2,0%
5. MB E-Klasse	3,4%

Top 5 Frankrijk

1. Renault Clio	3,8%
1. BMW 3-serie	3,5%
2. Peugeot 308	3,3%
2. VW Golf	3,2%
3. Peugeot 208	3,0%
3. MB C-Klasse	2,1%
4. Renault Megane	2,7%
4. Audi A3	2,0%
5. VW Golf	2,4%
5. Renault Clio	1,9%

Top 5 Italië

1. VW Golf	3,2%
1. VW Golf	3,7%
2. Fiat Panda	2,9%
2. BMW 3-serie	3,4%
3. Fiat 500	2,5%
3. Audi A3	2,6%
4. BMW 3-serie	2,1%
4. Audi A4	2,5%
5. Smart ForTwo	2,1%
5. BMW 1-serie	1,8%

Top 5 Nederland

1. VW Golf	3,9%
1. VW Golf	5,5%
2. VW Polo	2,5%
2. BMW 3-serie	4,5%
3. BMW 3-serie	2,2%
3. VW Polo	2,6%
4. Opel Corsa	1,9%
4. BMW 5-serie	2,2%
5. Opel Astra	1,8%
5. Audi A4	1,9%

Top 5 Oostenrijk

1. VW Golf	6,9%
1. BMW 3-serie	8,1%
2. BMW 3-serie	3,3%
2. VW Golf	7,1%
3. Audi A4	3,2%
3. Audi A4	4,9%
4. VW Passat	2,5%
4. BMW 5-serie	4,9%
5. VW Polo	2,1%
5. Audi A6	3,1%

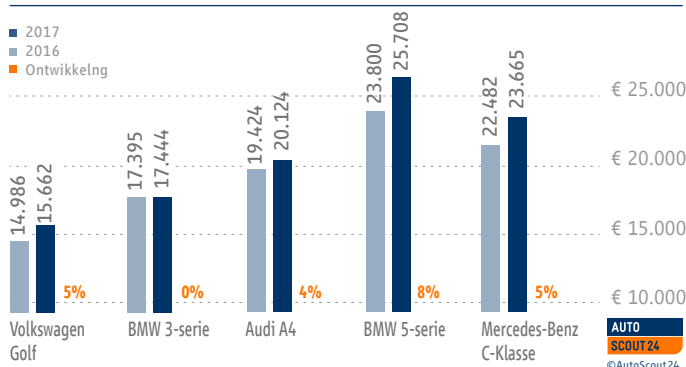
Top 5 Spanje

1. VW Golf	2,9%
1. BMW 3-serie	4,7%
2. BMW 3-serie	2,8%
2. Audi A4	2,8%
3. Seat Leon	1,9%
3. VW Golf	2,8%
4. Renault Megane	1,8%
4. Audi A3	2,4%
5. Audi A4	1,8%
5. MB C-Klasse	2,2%

Aanbod
Vraag

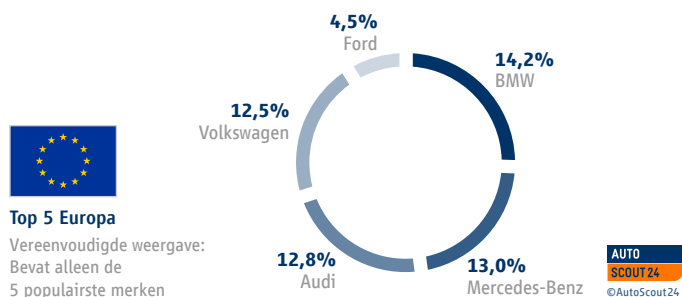
AUTO
SCOUT24
©AutoScout24

Vergelijking: Gemiddelde prijzen van de vijf populairste automodellen



Gemiddelde prijs

Alleen de prijzen van een gebruikte BMW 3-serie zijn relatief constant gebleven: € 17.444. Wie echter een andere auto uit de top 5 wilde aanschaffen, moest in 2017 duidelijk dieper in de buidel tasten. Zo steeg de gemiddelde prijs van een Audi A4 met 4% en bij de Mercedes-Benz C-Klasse 5%. De prijsstijging bij de BMW 5-serie was met 8% bijzonder hoog.



Net als in 2016 domineerden de Duitse automerken de top vijf van meest gezochte automerken in 2017. Ford stond als enige niet-Europees automerk in de top vijf van de bekeken detailpagina's. BMW blijft eerste met 14,2%, gevolgd door Mercedes-Benz met 13,0%. Audi (12,8%) en Volkswagen (12,5%) completeren de top vijf.

Vraag en aanbod topmerken

Top 5 België

1. BMW	10,2%
1. BMW	14,8%
2. Volkswagen	10,1%
2. Volkswagen	12,0%
3. Mercedes-Benz	8,6%
3. Mercedes-Benz	11,9%
4. Opel	8,2%
4. Audi	11,2%
5. Peugeot	6,8%
5. Ford	4,6%

Top 5 Duitsland

1. Volkswagen	18,6%
1. Mercedes-Benz	16,1%
2. Mercedes-Benz	10,5%
2. BMW	15,6%
3. Audi	8,7%
3. Volkswagen	14,9%
4. BMW	8,7%
4. Audi	13,6%
5. Opel	7,6%
5. Opel	5,3%

Top 5 Frankrijk

1. Renault	16,0%
1. BMW	12,5%
2. Peugeot	14,9%
2. Mercedes-Benz	11,1%
3. Citroën	9,9%
3. Audi	10,9%
4. BMW	8,7%
4. Volkswagen	8,6%
5. Audi	7,1%
5. Peugeot	8,0%

Top 5 Italië

1. Fiat	17,0%
1. Audi	12,3%
2. Mercedes-Benz	7,8%
2. BMW	11,1%
3. Volkswagen	7,4%
3. Mercedes-Benz	10,0%
4. BMW	7,1%
4. Fiat	8,4%
5. Audi	7,0%
5. Volkswagen	8,3%

Top 5 Nederland

1. Volkswagen	12,1%
1. Volkswagen	13,5%
2. Renault	7,5%
2. BMW	11,6%
3. Opel	7,2%
3. Audi	8,9%
4. Ford	7,1%
4. Mercedes-Benz	8,8%
5. Peugeot	6,9%
5. Ford	4,9%

Top 5 Oostenrijk

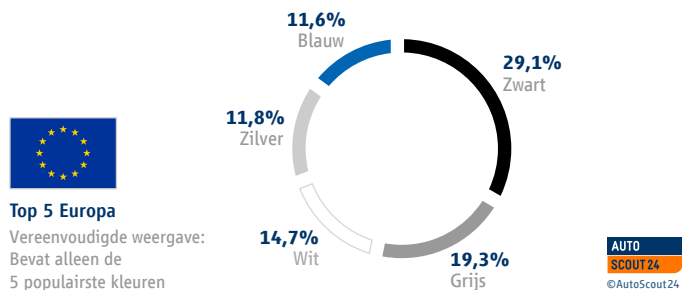
1. Volkswagen	18,8%
1. BMW	19,1%
2. Audi	11,0%
2. Volkswagen	17,0%
3. BMW	9,3%
3. Audi	16,9%
4. Mercedes-Benz	7,5%
4. Mercedes-Benz	10,0%
5. Opel	6,0%
5. Ford	4,1%

Top 5 Spanje

1. BMW	9,1%
1. BMW	16,4%
2. Volkswagen	8,8%
2. Audi	14,3%
3. Mercedes-Benz	8,7%
3. Mercedes-Benz	12,6%
4. Audi	8,2%
4. Volkswagen	8,6%
5. Renault	6,7%
5. Porsche	3,7%

■ Aanbod
■ Vraag

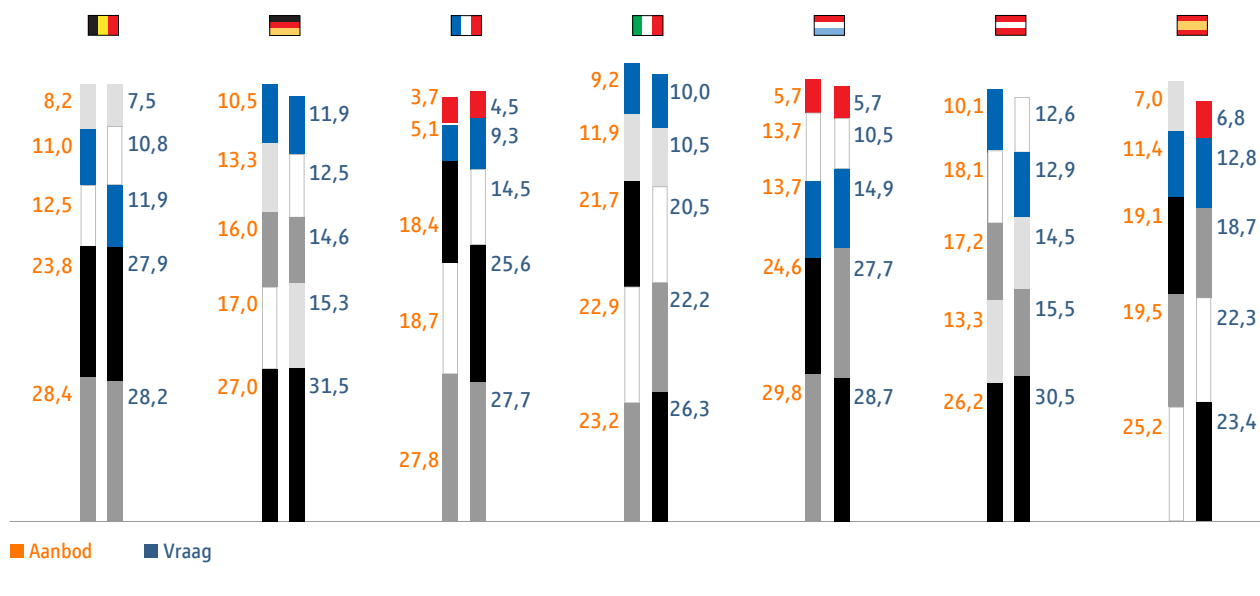
AUTO
SCOUT24
©AutoScout24



Zwart is en blijft de meest populaire carrosseriekleur in Europa. Met 29,1% is de vraag duidelijk groter dan grijs, dat met 19,3% op de tweede plaats belandt. De kleur wit is met 14,7% nog steeds in trek. Zilver blijft met 11,8% vierde. Blauw sluit de top vijf af met 11,6%.

Vraag en aanbod topkleuren

2017



Contact: AutoScout24 Nederland B.V., Postbus 233 - 4130 EE Vianen
Tel: 0347 -350777, E-Mail: press@autoscout24.nl, www.autoscout24.nl