

GUÍA DE ESTILOS PORTOLIO OSCAR MARIN

Florida Universitaria



Desarrollo de Aplicaciones Web

Índice

1. Introducción	2
2. Estructura General	3
3. Retícula	4
4. Arquitectura de la información.....	5
5. Cabecera.....	6
6. Contenido.....	7
7. Pie.....	8
8. Demostración gráfica	9
9. Dimensiones y medidas generales	10
10. Estilo Gráfico	12
11. Color	13
12. Iconos	14
13. Tipografía.....	15
14. Wireframe.....	16

1. Introducción

Esta guía de estilos ha sido creada para facilitar el trabajo de diseño y desarrollo del portfolio personal de Oscar Marín Carreras, asegurando una coherencia visual y funcional en todas las piezas digitales que conforman la presencia web. Su objetivo principal es establecer un marco claro y detallado que permita mantener una identidad sólida y profesional a lo largo del tiempo, facilitando la implementación y evolución del sitio.

El portfolio está dirigido a un público interesado en conocer y valorar las creaciones digitales y proyectos profesionales de Oscar, por lo que la guía se enfoca en una experiencia visual limpia, moderna y accesible, que refleje la personalidad creativa y técnica del autor.

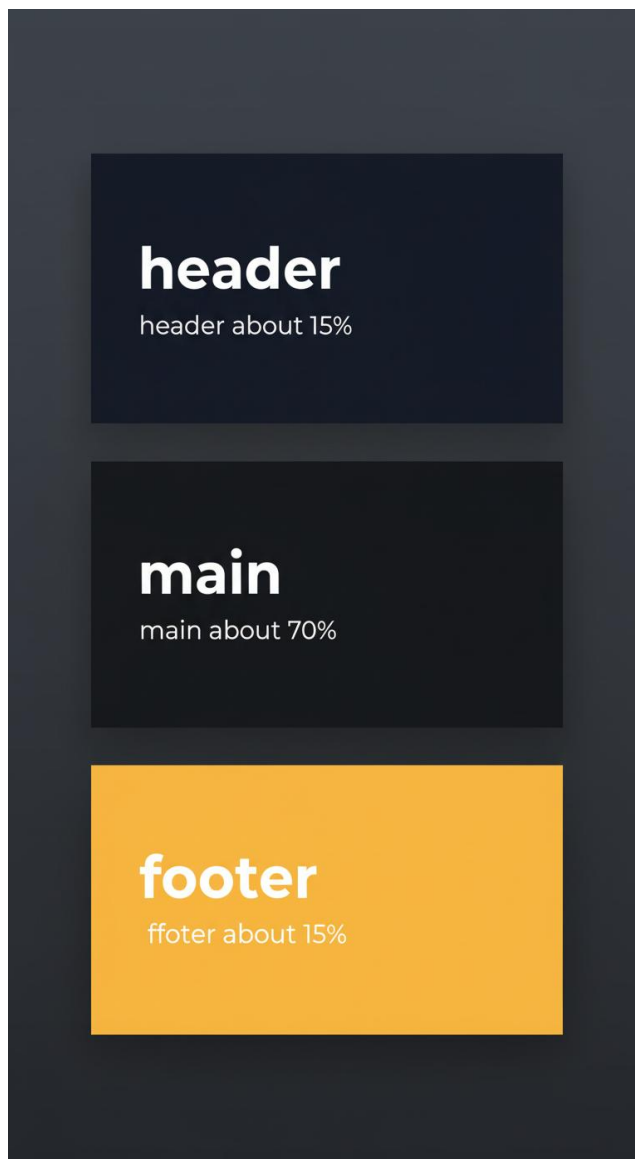
Esta guía abarca aspectos fundamentales como la estructura general del sitio, incluyendo la retícula, arquitectura de la información, cabecera, contenido y pie de página, así como la demostración gráfica y las dimensiones y medidas generales para asegurar una presentación equilibrada y armoniosa.

En cuanto al estilo gráfico, se detallan los colores corporativos, iconografía, tipografía y wireframes que conforman la base visual del portfolio, garantizando uniformidad y claridad en cada elemento.

2. Estructura General

El layout general se organiza en **tres bloques principales**:

- **Header (Cabecera):** Navegación y marca personal.
- **Main Content:** Hero/Jumbotron + sección de cards.
- **Footer:** Información de contacto y enlaces externos.



3. Retícula

- Contenedor central (main) con max-width: 1120px.
- Gap entre secciones: 2.5rem.
- Sección de cards: Grid de 3 columnas con gap 1.1rem.
- Hero horizontal: Flexbox con relación flex: 2 izquierda y flex: 1.4 derecha.
- **Responsive:**
 - Hasta 860px: hero vertical.
 - Hasta 640px: cards columna única.

4. Arquitectura de la información

- **Header:** Logo, nombre, subtítulo y navegación con CTA.
- **Hero:** Badge, Título, Subtítulo, Placeholder, Botones de acción.
- **Cards de proyectos:** Título, caja visual, metadatos.
- **Footer:** Contacto y redes sociales.



Esta es una simulación de portfolio que le he pedido a la IA para poder estructurar de forma correcta los apartados y poder guiarse de una forma más fácil.

5. Cabecera

Elemento: <header> → <nav class="nav-shell">

Estilo: - Fondo semitransparente con blur. - Bordes redondeados (pill) y shadow suave.

Elementos internos: - Logo (.nav-logo-mark) - Texto de marca (.nav-brand, .nav-sub) - Links de navegación (.nav-link-pill, .nav-link-ghost, .nav-cta)



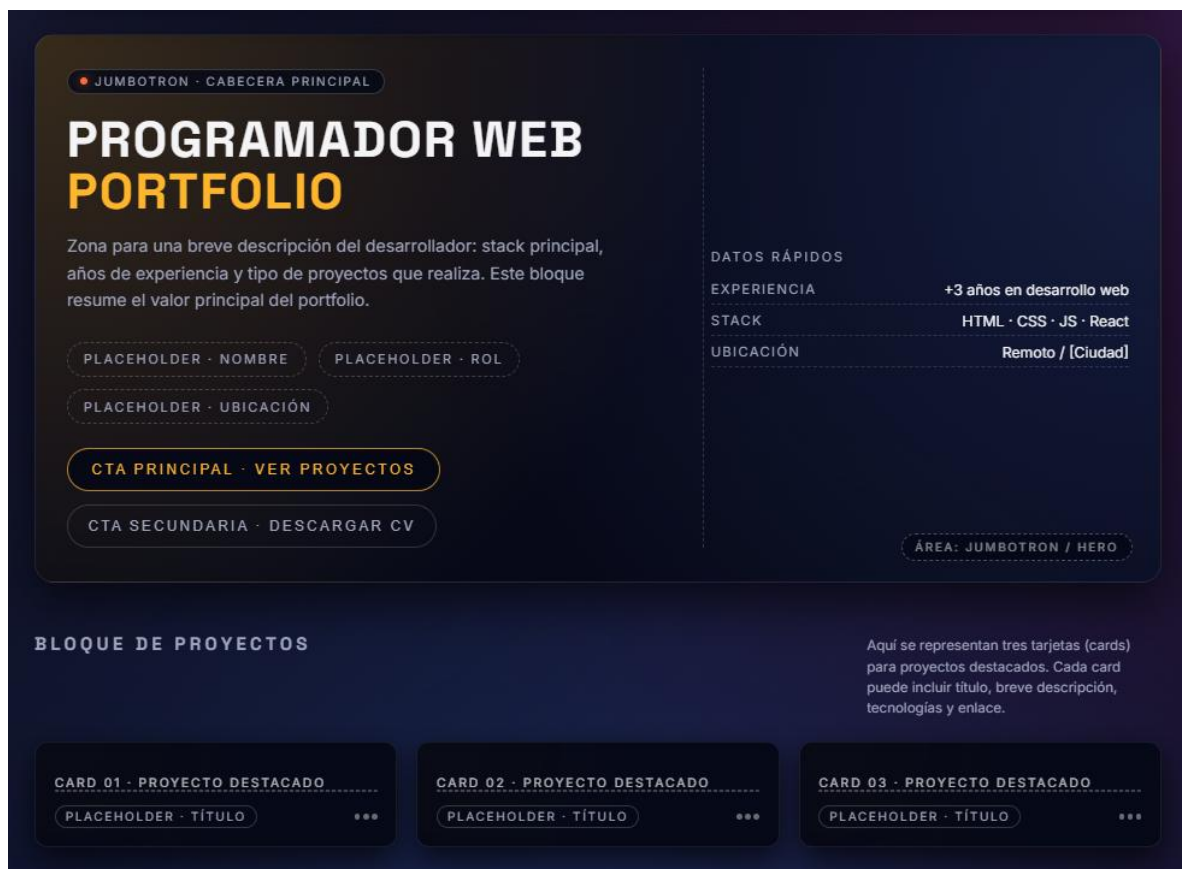
6. Contenido

Hero / Jumbotron

- Layout horizontal (flex-direction: row) con separación izquierda/derecha.
- **Izquierda:** Badge, Título, Subtítulo, Placeholder, Botones.
- **Derecha:** Datos rápidos vertical.
- Fondo degradado radial + color sólido, bordes redondeados, sombra suave.

Sección de Cards

- Tres tarjetas (.card) con Label, Caja visual y Metadatos.
- Bordes y sombras consistentes con el resto del wireframe.



7. Pie

- Elemento: <footer>
- Bordes superiores dashed.
- Layout flexible: izquierda línea + descripción, derecha chips de contacto/redes.
- Tipografía: 0.78rem, color muted.



8. Demostración gráfica

- Hero horizontal con izquierda/derecha.
- Cards organizadas en grid de 3 columnas.
- Footer fila flexible.
- Sombras y degradados para jerarquía visual.

9. Dimensiones y medidas generales

Elemento	Móvil (<640px)	Tablet (640px – 1024px)	Desktop (>1024px)
Ancho máximo del contenedor (main)	100%	100%	1120px
Padding lateral del contenedor	1.1rem	1.5rem – 2rem	2.5rem
Separación entre secciones	2rem	2.3rem	2.5rem
Altura mínima viewport	100vh	100vh	100vh
Navbar – padding interno	0.75rem 1rem	0.85rem 1.2rem	0.85rem 1.25rem
Navbar – border radius	16px	999px	999px
Navbar – layout	Columna / Wrap	Fila flexible	Fila horizontal
Hero – layout	Columna	Columna	Fila (horizontal)
Hero – padding interno	1.4rem	1.6rem	1.9rem
Hero – gap interno	1.5rem	1.8rem	2.2rem
Hero – border radius	16px	18px	18px
Hero título (H1)	2.1rem – 2.3rem	2.4rem – 2.6rem	2.7rem – 2.9rem

Elemento	Móvil (<640px)	Tablet (640px – 1024px)	Desktop (>1024px)
Hero subtítulo (texto)	0.9rem	0.95rem	0.98rem
Hero botones – padding	0.65rem 1.1rem	0.7rem 1.25rem	0.7rem 1.35rem
Hero botones – border radius	999px	999px	999px
Cards – número de columnas	1 columna	2 columnas	3 columnas
Cards – gap entre cards	1rem	1.05rem	1.1rem
Card – padding interno	1rem	1.05rem	1.15rem
Card – border radius	10px	12px	12px
Card box (imagen/preview)	Altura flexible	Altura flexible	Altura flexible
Footer – padding superior	1.4rem	1.5rem	1.6rem
Footer – layout	Columna	Fila flexible	Fila horizontal
Footer – gap interno	0.8rem	0.9rem	1rem
Texto general (párrafos)	0.85rem – 0.9rem	0.9rem – 0.95rem	0.95rem – 1rem
Títulos de sección (H2)	0.95rem	1rem	1.05rem
Elementos tipo “pill”	Padding reducido	Padding medio	Padding estándar

10. Estilo Gráfico

- Sombras: box-shadow 0 12px 30px rgba(0,0,0,0.7) para cards, 0 18px 40px para nav.
- Bordes: border-radius 999px (pill), 12–18px contenedores.
- Fondos: gradientes radiales y lineales, colores semitransparentes.

11. Color

- –bg: #050816 (Fondo general)
- –bg-soft: #0b1021 (Fondo secundario)
- –accent: #ffb52c (Color principal)
- –accent-soft: rgba(255,181,44,0.12) (Glow/degradados)
- –accent-strong: #ff6b3d (Detalles y resaltados)
- –text-main: #f5f5f7 (Texto principal)
- –text-muted: #a2a7c0 (Texto secundario)
- –border-subtle: rgba(255,255,255,0.08) (Bordes suaves)



12. Iconos

- Badge dot: 7px circular con glow.
- Dot de tags: 5px circular.
- No se usan iconos externos, placeholders visuales solo.
- Logo:



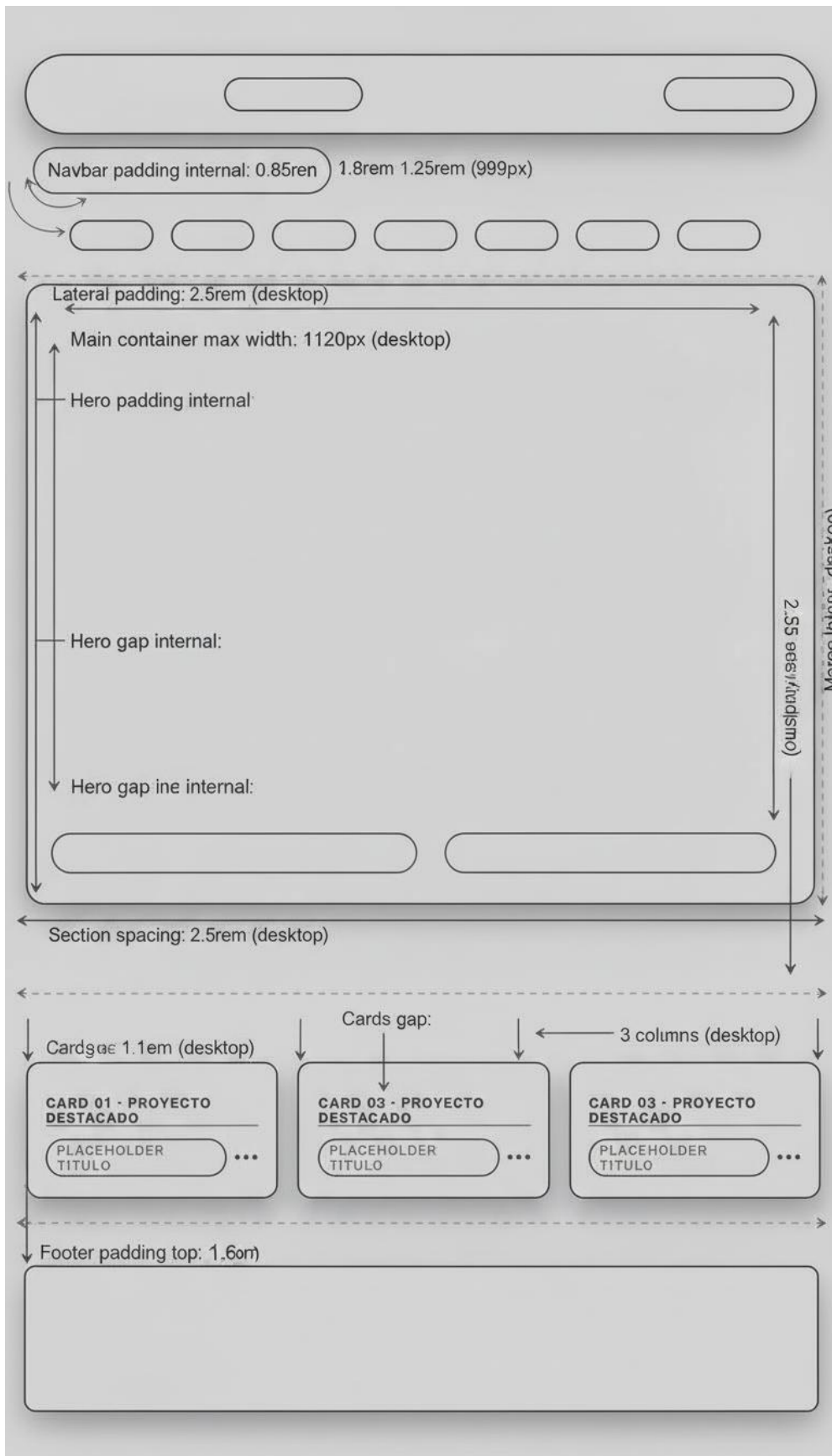
13. Tipografía

Titulares, menús y elementos destacados - Fuente: Space Grotesk - Weights: 400 / 500 / 700 - Uppercase en títulos y menús - Tamaño: Título hero 2.3rem – 2.9rem, Section titles 1.05rem

Contenido y párrafos - Fuente: Inter - Weights: 300 / 400 / 500 / 600 - Tamaño: 0.7rem – 1rem - Color: principal #f5f5f7, secundario muted #a2a7c0

14. Wireframe

Wireframe Móvil: - Hero vertical con sección de datos rápida abajo. - Cards columna única. - Navbar flexible en altura y wraps.



Wireframe PC: - Hero horizontal con columnas izquierda/derecha. - Cards en grid 3 columnas. - Navbar compacta con links en línea y CTA destacados.

