

Walkii x 桃園數位走跑平台 功能模組介紹



Walkii服務項目



WALKII APP

- 介面簡單容易上手
- 直接選購方案或模組
- 支援員工編號認證
- 客製活動方案
- 首創遊戲化活動套版



專屬官網

- 佈達活動事項
- 可放置宣傳文案、圖片與影片
- 支援電腦與各種行動裝置



專人協助

- 由Walkii專人針對企業需求 協助設定任務模式
- 人員資料匯入



數據後台

- 即時數據呈現
- 全員活動數據下載
- 活動通知設定
- 成果驗收、獎勵發送
- 活動數據報告下載

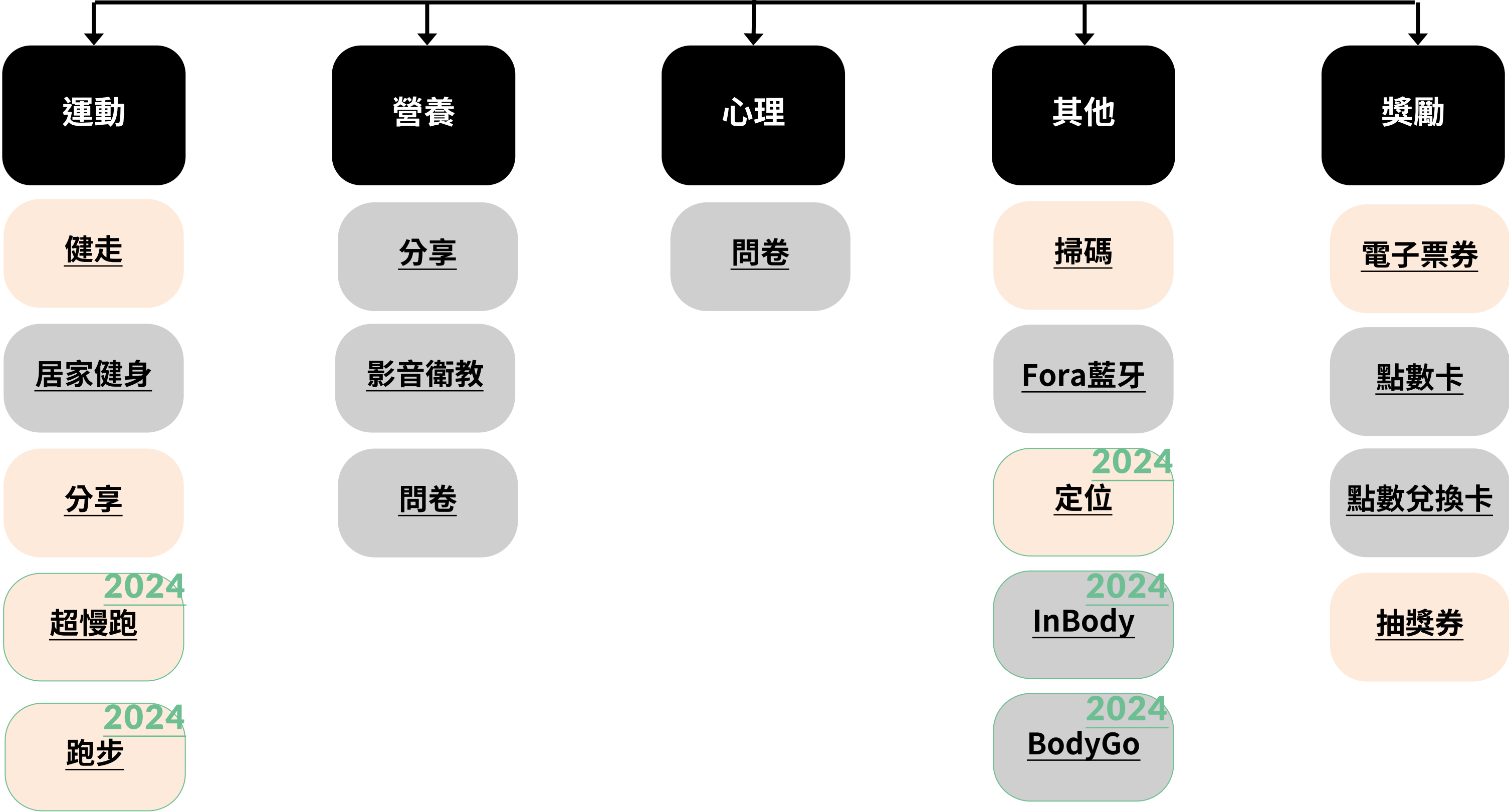


系統客服

- 即時系統一對一客服
- 平均2~3 分鐘完成客服回饋

此次計畫使用功能

Walkii 功能



Walkii 計步模組

線上健走任務

紀錄方式

透過手機、手錶紀錄每日步行數

達標參數

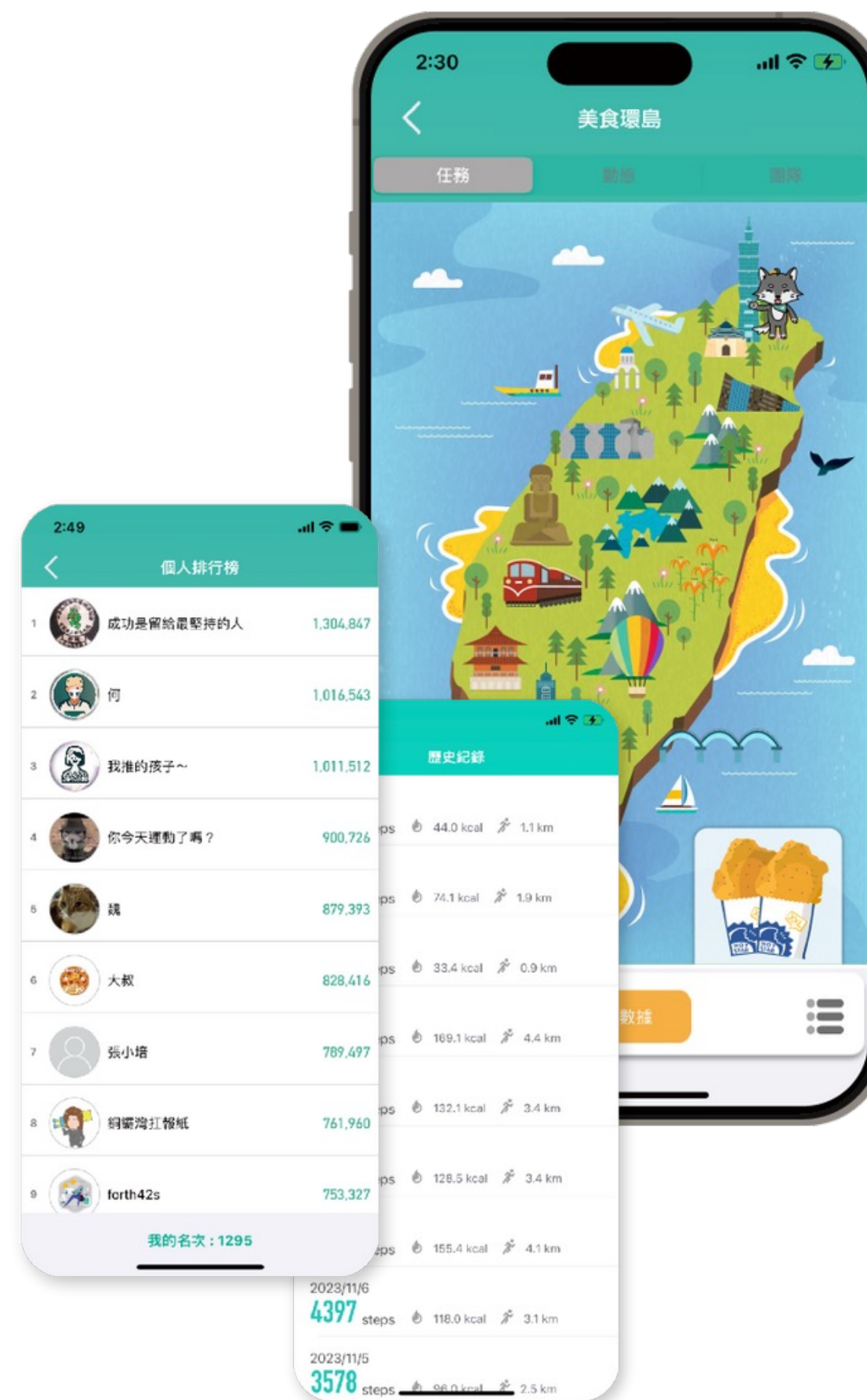
每日步數、總目標步數

分組設定

個人挑戰／團體對抗

設備需求

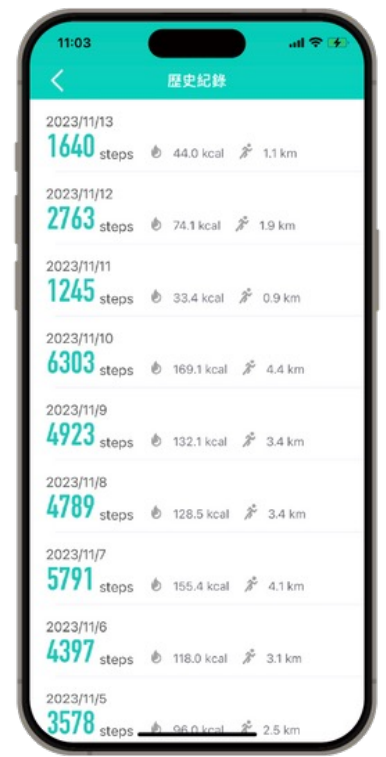
- iPhone或Android phone之手機即可同步
- 支援Google Fit或Apple Health之運動裝置



操作介面 簡單入門



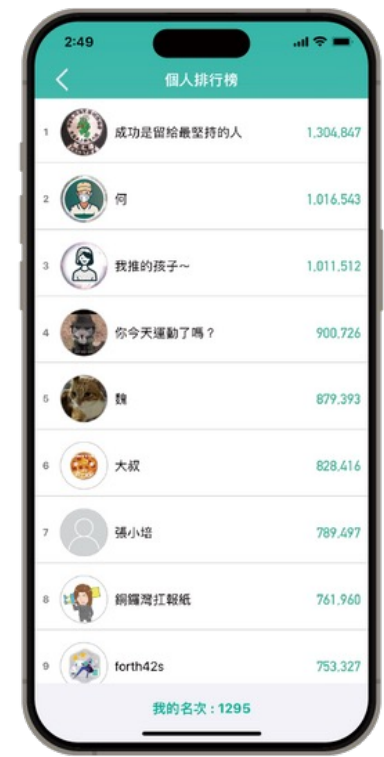
• 卡片式任務模式



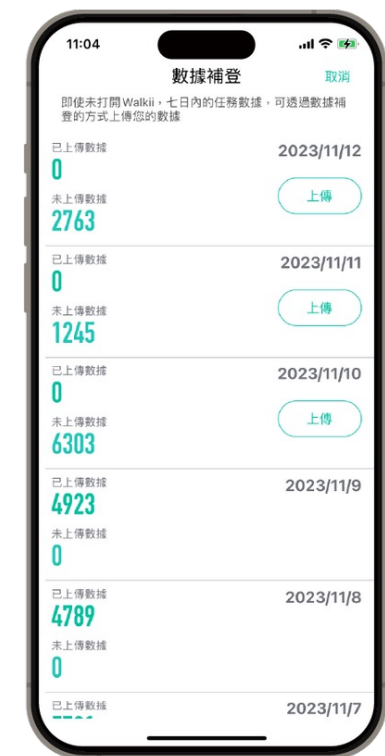
個人每日紀錄



團隊排行榜



個人排行榜



數據補登



任務說明



激勵隊友

當天忘記上傳？

7日內數據補登



- 若民眾當天忘記上傳，7日內都可以在APP手動上傳紀錄

Walkii 分享模組

增加民眾社群互動，同時提供更多媒體素材

紀錄方式

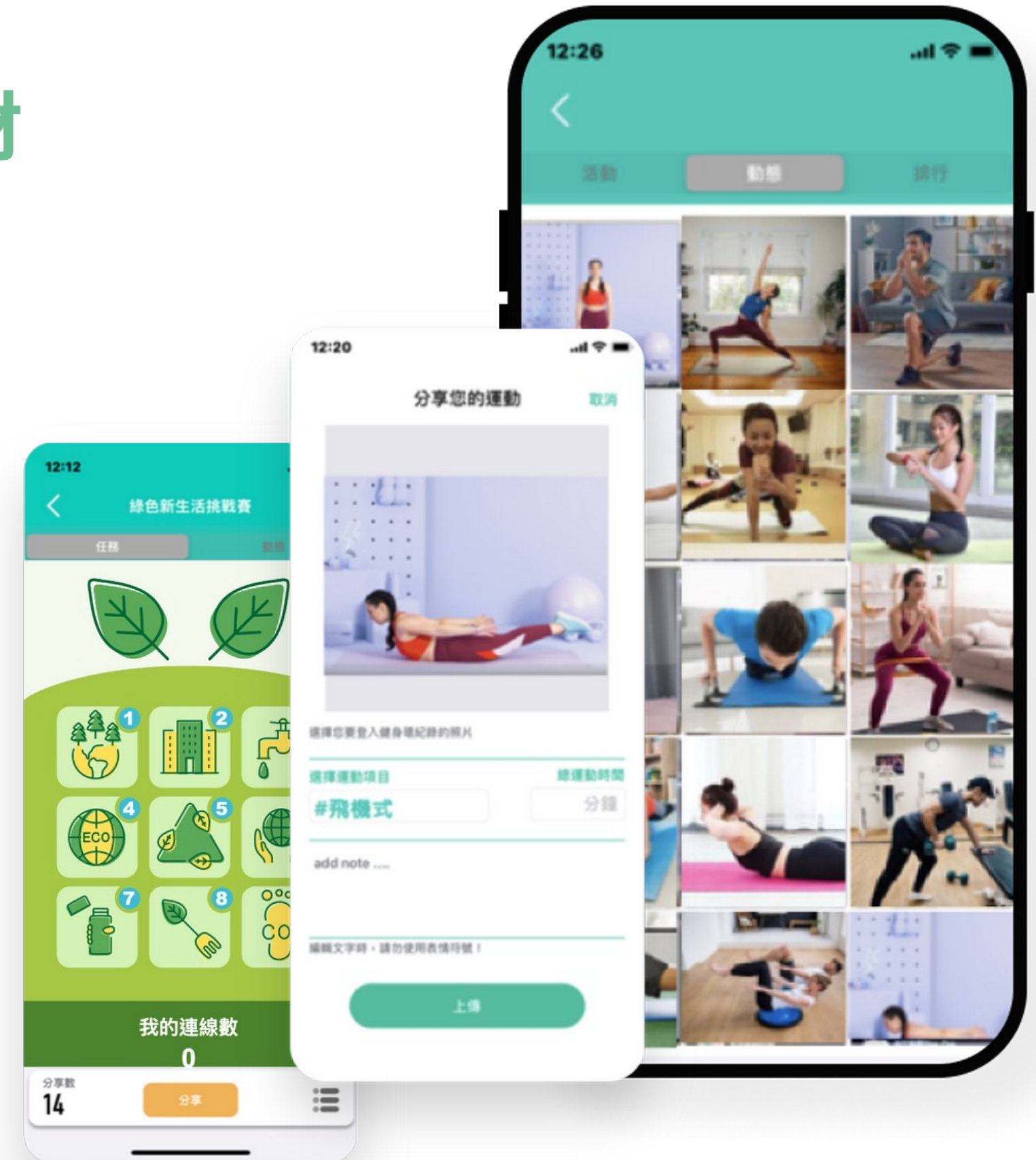
照片、文字、任務tag

分類方式

各定位點都有獨立的分享任務卡，
照片會依據各定位點來分類

補充說明

具有照片公開牆，所有分享照片皆可被參與民眾於公開牆瀏覽



分享挑戰如何執行？

每個定位點有各自獨立分享挑戰



選擇要上傳的定位點照片



即可分享到動態牆上！



Walkii 掃碼模組

整合實體活動，透過掃碼報到來獲得實體活動任務卡

紀錄方式


掃描QR code

達標參數

每場活動只要掃描報導1次即可獲得相關任務卡

參與設定

每場活動獨立報到QRcode



掃碼挑戰如何執行？

實體活動報到、打卡



Walkii 座標定位模組

民眾至各定位點打卡獲得任務

紀錄方式

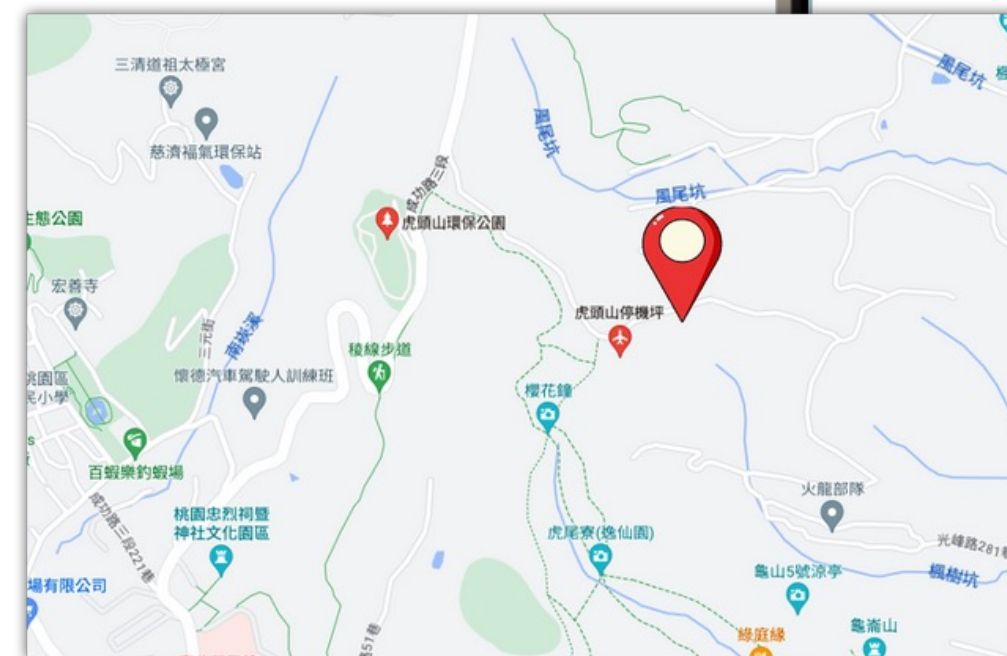
APP 打卡

達標參數

於各定位點現場進行打卡即完成

參與設定

各定位點座標、距離(半徑)



至各定位點點擊打卡，即
可獲得任務。

如何打卡？

根據座標進行打卡



Walkii 超慢跑模組

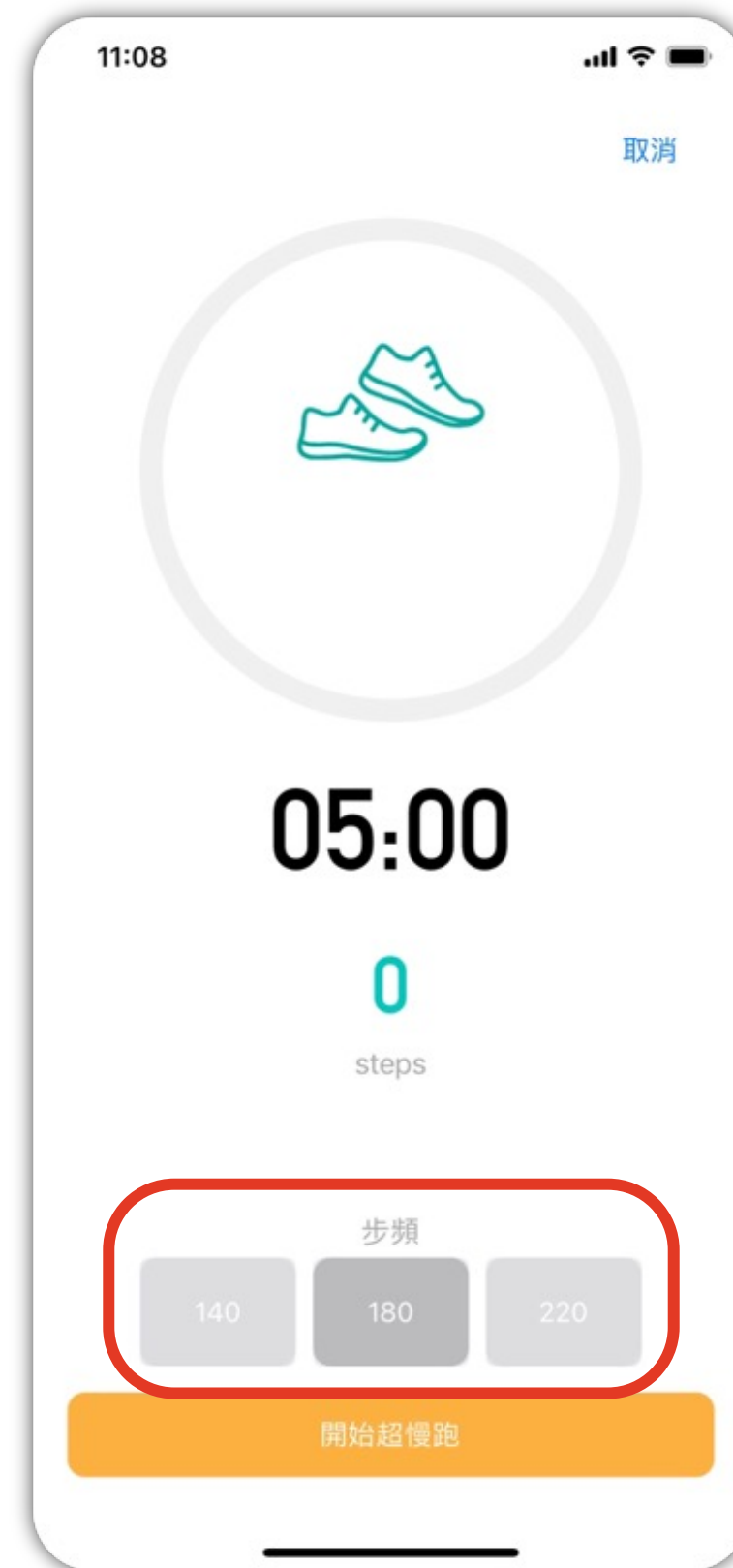
實體活動上民眾可自由尋找定點完成超慢跑

紀錄方式

民眾手持手機執行超慢跑，即可紀錄

達標參數

執行10分鐘1次完成挑戰

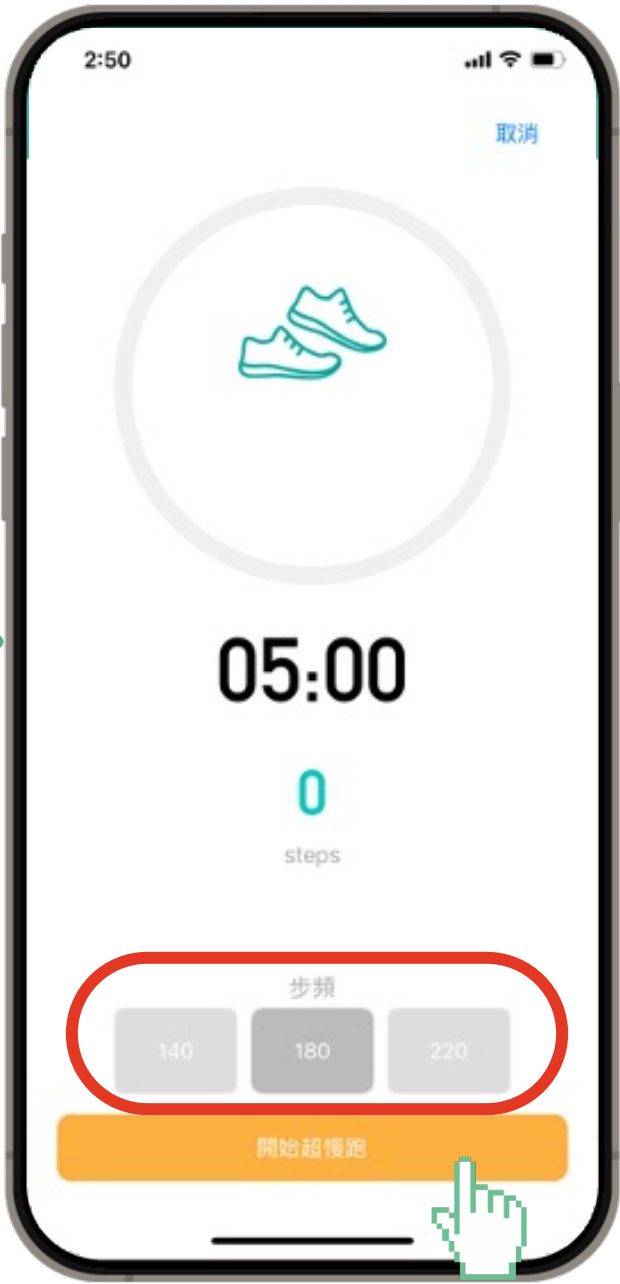


超慢跑如何執行？

可設定時間，實體活動標準為10分鐘

可以選擇適合的步頻

完成挑戰！



Walkii 跑步模組

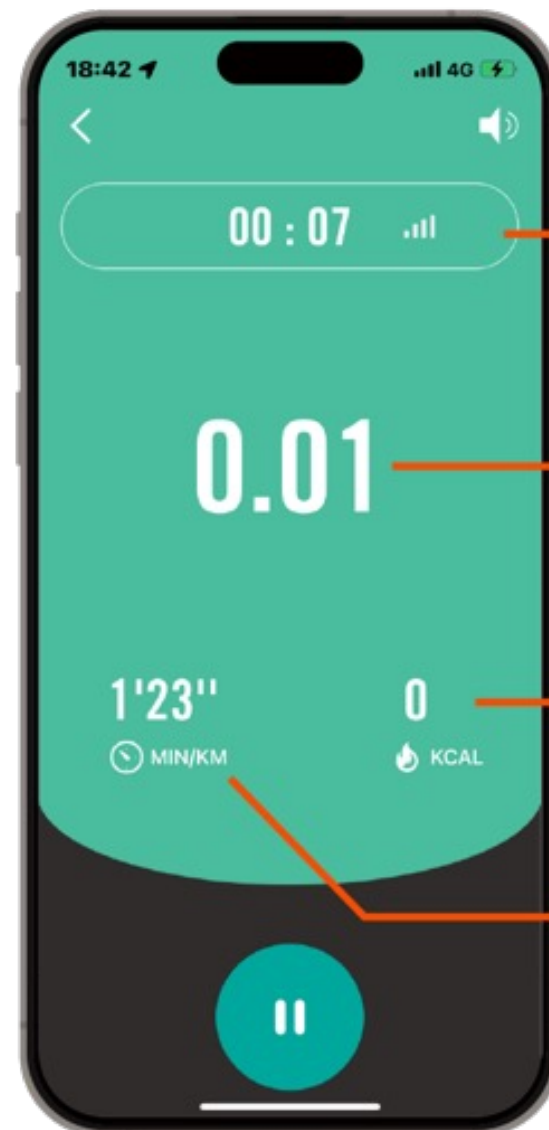
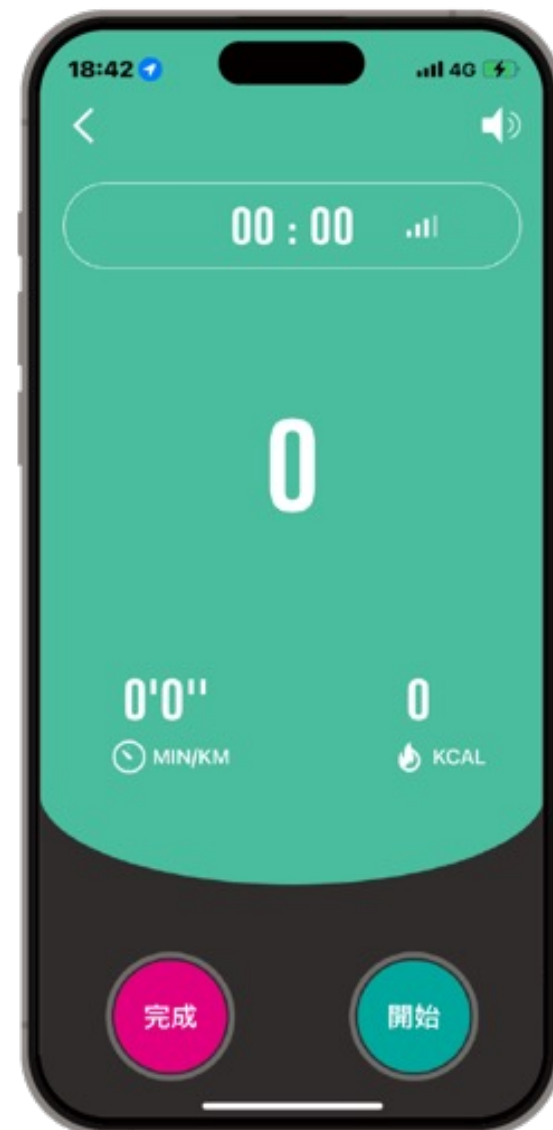
民眾可透過Walkii APP執行跑步

紀錄方式

民眾帶著手機，使用Walkii 跑步功能
完成跑步即會自動紀錄

顯示參與

跑步總時間、跑步總距離、總消耗熱量、平均配速



時間

距離

卡洛里

配速

跑步歷史紀錄

15:36 4G			
歷史紀錄			
07/29/2019			
0.19	12	00:04:24	23'9"
KM	kcal	duration	min/km
07/29/2019			
0.27	20	00:01:32	5'41"
KM	kcal	duration	min/km
07/21/2019			
7.43	466	02:48:44	22'42"
KM	kcal	duration	min/km
07/21/2019			
0.02	1	00:00:49	40'50"
KM	kcal	duration	min/km
07/21/2019			
7.43	466	02:48:44	22'42"
KM	kcal	duration	min/km
07/21/2019			
0.09	6	00:03:06	31'38"
KM	kcal	duration	min/km
07/20/2019			
1.01	60	00:15:48	15'30"
KM	kcal	duration	min/km

Walkii 抽獎模組

民眾可直接於APP進行活動抽獎

紀錄方式

當民眾達到指定條件時，系統會判定並發送抽獎卡至「任務獎勵」，民眾即可前往進行抽獎

參數設定

獎勵清單內容、獎勵機率



Walkii 電子票券模組

方便民眾使用手機至實體門市兌換獎勵券

執行方式

發送電子票券到民眾的Walkii app 帳號

合作廠商

Edenred ([Link](#))

參與設定

兌換清單內容

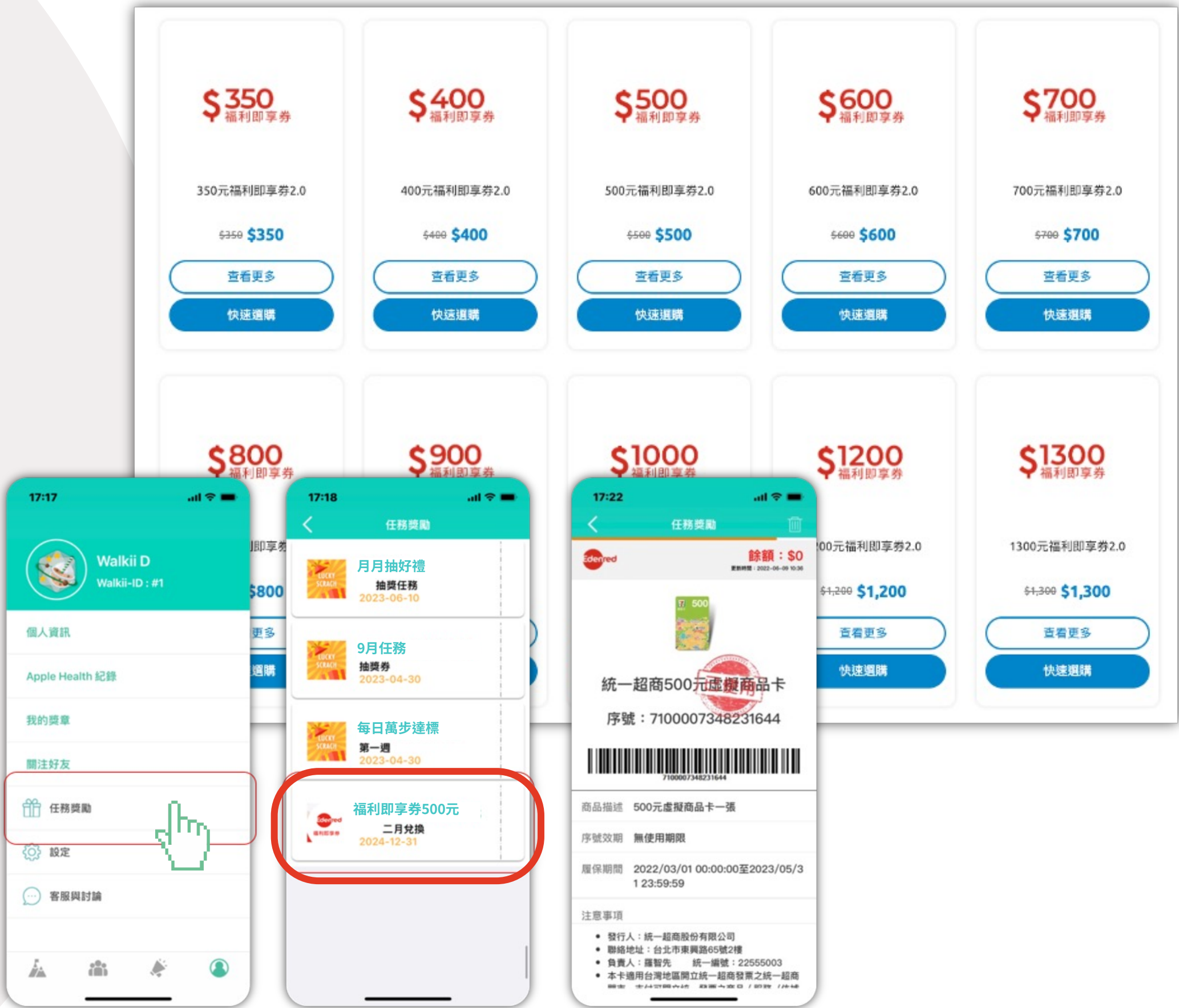


獎勵票券

使用手機至實體門市 兌換獎勵券

Edenred ([Link](#))

線上選取獎項



實體活動獎項摸彩

民眾使用手機即可參與摸彩

執行方式

1. 民眾完成任務獲得摸彩券
2. 至獎勵區打開，可獲得兌獎條碼
3. 活動主辦依據所有參與條碼，抽出每個獎項中獎者



獎勵摸彩券直接發送至用戶個人獎勵區



點擊打開可獲得摸彩券條碼



現場憑條碼進行抽獎摸彩

實體活動獎項兌換

民眾使用手機直接兌換獎項

執行方式

1. 現場抽出中獎條碼
2. 民眾使用打開摸彩券，顯示獲得獎項
3. 前往指定地點，活動人員輸入兌換碼兌換獎品



獎勵頁面
點擊兌換獎勵
於指定地點兌換



輸入兌換碼
作為兌換之驗證

walkii



民眾輕鬆運動
桃園更加永續

