





 ALCALDÍA MAYOR DE BOGOTÁ D.C. Secretaría Distrital Ambiente	FICHA TECNICA DE REGISTRO		TIPO DE MANEJO : PODA		
	ENTIDAD EJECUTORA	JBB <u> </u>	CODENSA <u> </u>	UAESP <u>X</u>	EEAA <u> </u>
	Alcaldía Local de <u> </u>	IDU <u> </u>	OTRO <u> </u>		
Fecha <u>2018-07-23</u>		Loc: <u>KENNEDY</u>			
Especie <u>Pajarito</u>	Dirección <u>cra 100</u>	Linea <u>110</u>			
N.Científico <u>Crotalaria agathiflora</u>	Placa Arbol <u> </u>	506	Codigo SIGAU	<u>123456</u>	
ESTADO FISICO <u>B</u>		DIMENSIONES(m)			
ESTADO SANITARIO <u>Parcialmente Seco</u>		Altura Total <u> </u> Diámetro de copa <u> </u> Antes 142 Después 1424 Polar 123 Ecuatorial 123 PAP 3456 5			
EMPLAZAMIENTO <u>Espacio Vehicular</u>					
CAUSAS DE INTERVENCION Interferencia con líneas de servicios públicos Aéreas Luminarias <u>X</u> Alta Tensión <u>X</u> Media-Baja Tensión <u> </u> Subterráneas <u> </u>		Presencia de 1.Corteza Incluida <u> </u> 2.Grietas <u> </u> 3.Excesivos rebotes <u> </u> 4.Pudriciones <u> </u> 5.Ramas Rotas o Muertas <u> </u> 6.Copa asimétrica <u> </u> 7.Ramas sobreextendidas <u> </u> 8.Ramas pendulares <u> </u> 9.Raíces estranguladoras <u> </u>			
Ciclo de poda 1ª Intervención <u>X</u> 2ª Intervención <u> </u> 3ª Intervención <u> </u> Proxima Intervención <u> </u>		TIPO DE PODA A EJECUTAR Formación Control de altura <u>X</u> Realce <u>X</u> Aclareo <u>X</u> Mejoramiento Estructura <u> </u> Sanitaria <u> </u> Estabilidad Radicular <u> </u> Intensidad de la poda (%) <u>123456</u>			

VISTA DEL ARBOL ANTES DE LA PODA	VISTA DEL ARBOL DESPUES DE LA PODA
	

CONCEPTO TECNICO	
Se realizó poda por:	
Inclínación severa hacia estructuras <u>X</u> Problemas de seguridad en la zona <u> </u> Minimizar riesgo de volcamiento <u> </u>	Mantenimiento de individuos jóvenes <u> </u> Disminuir competencia con otros individuos arbóreos <u> </u>

Contratista <u>BOGOTA LIMPIA SA ESP</u> Firma <u> </u> Nombre <u> </u> TP <u> </u> Dependencia <u>PODA DE ARBOLES</u> Vo Bo Gestor Operativo <u> </u>	OBSERVACIONES observacion pruebaa
--	---

 ALCALDÍA MAYOR DE BOGOTÁ D.C. Secretaría Distrital Ambiente	FICHA TECNICA DE REGISTRO		TIPO DE MANEJO : PODA		
	ENTIDAD EJECUTORA	JBB <input type="checkbox"/>	CODENSA <input type="checkbox"/>	UAESP <input checked="" type="checkbox"/>	EEAA <input type="checkbox"/>
	Alcaldía Local de _____	IDU <input type="checkbox"/>	OTRO _____		
Fecha <u>2018-07-23</u> Loc: <u>KENNEDY</u> Especie <u>Pajarito</u> Dirección <u>cra 100</u> Línea <u>110</u> N.Científico <u>Crotalaria agathiflora</u> Placa Arbol _____ 507 Código SIGAU <u>123456</u>					
ESTADO FISICO <u>B</u>		DIMENSIONES(m)			
ESTADO SANITARIO <u>Parcialmente Seco</u>		Altura Total _____ Diámetro de copa _____ Antes <u>142</u> Después <u>142</u> Polar <u>123</u> Ecuatorial <u>123</u> PAP <u>345</u>			
EMPLAZAMIENTO <u>Espacio Vehicular</u>		TIPO DE PODA A EJECUTAR			
CAUSAS DE INTERVENCION Interferencia con líneas de servicios públicos Aéreas Luminarias <input checked="" type="checkbox"/> Alta Tensión <input checked="" type="checkbox"/> Media-Baja Tensión <input type="checkbox"/> Subterráneas <input type="checkbox"/>		Presencia de 1.Corteza Incluida <input type="checkbox"/> 2.Grietas <input type="checkbox"/> 3.Excesivos rebotes <input type="checkbox"/> 4.Pudriciones <input type="checkbox"/> 5.Ramas Rotas o Muertas <input type="checkbox"/> 6.Copa asimétrica <input type="checkbox"/> 7.Ramas sobreextendidas <input type="checkbox"/> 8.Ramas pendulares <input type="checkbox"/> 9.Raíces extranguladoras <input type="checkbox"/>			
Ciclo de poda 1ª Intervención <input checked="" type="checkbox"/> 2ª Intervención <input type="checkbox"/> 3ª Intervención <input type="checkbox"/> Proxima Intervención _____		Formación Control de altura <input type="checkbox"/> Realce <input type="checkbox"/> Aclareo <input type="checkbox"/> Mejoramiento Estructura <input type="checkbox"/> Sanitaria <input checked="" type="checkbox"/> Estabilidad Radicular <input type="checkbox"/> Intensidad de la poda (%) <u>12345</u>			

VISTA DEL ARBOL ANTES DE LA PODA	VISTA DEL ARBOL DESPUES DE LA PODA
	

CONCEPTO TECNICO	
Se realizó poda por:	
Inclinación severa hacia estructuras _____	Mantenimiento de individuos jóvenes _____
Problemas de seguridad en la zona _____	Disminuir competencia con otros individuos arbóreos <input checked="" type="checkbox"/>
Minimizar riesgo de volcamiento _____	

Contratista <u>BOGOTA LIMPIA SA ESP</u> Firma _____ Nombre _____ TP _____ Dependencia <u>PODA DE ARBOLES</u> Vo Bo Gestor Operativo _____	OBSERVACIONES observacion prueba
--	-------------------------------------

 ALCALDÍA MAYOR DE BOGOTÁ D.C. Secretaría Distrital Ambiente	FICHA TECNICA DE REGISTRO		TIPO DE MANEJO : PODA		
	ENTIDAD EJECUTORA	JBB <input type="checkbox"/>	CODENSA <input type="checkbox"/>	UAESP <input checked="" type="checkbox"/>	EEAA <input type="checkbox"/>
	Alcaldía Local de _____	IDU <input type="checkbox"/>	OTRO _____		

Fecha	2018-07-23	Loc:	_____
Especie	_____	Dirección	_____
N.Científico	_____	Placa Arbol	508
		Codigo SIGAU	1234567

ESTADO FISICO	B
ESTADO SANITARIO	Parcialmente Seco
EMPLAZAMIENTO	Espacio Vehicular

CAUSAS DE INTERVENCION Interferencia con líneas de servicios públicos Aéreas Luminarias <input checked="" type="checkbox"/> Alta Tensión <input checked="" type="checkbox"/> Media-Baja Tensión <input type="checkbox"/> Subterráneas <input type="checkbox"/>	Presencia de 1.Corteza Incluida <input type="checkbox"/> 2.Grietas <input type="checkbox"/> 3.Excesivos rebotes <input type="checkbox"/> 4.Pudriciones <input type="checkbox"/> 5.Ramas Rotas o Muertas <input type="checkbox"/> 6.Copa asimétrica <input type="checkbox"/> 7.Ramas sobreextendidas <input type="checkbox"/> 8.Ramas pendulares <input type="checkbox"/> 9.Raíces extranguladoras <input type="checkbox"/>
--	--

TIPO DE PODA A EJECUTAR	
Formación Control de altura <input type="checkbox"/> Realce <input checked="" type="checkbox"/> Aclareo <input checked="" type="checkbox"/>	Mejoramiento Estructura <input type="checkbox"/> Sanitaria <input type="checkbox"/> Estabilidad Radicular <input type="checkbox"/>
Intensidad de la poda (%)	12345

VISTA DEL ARBOL ANTES DE LA PODA	VISTA DEL ARBOL DESPUES DE LA PODA
	

CONCEPTO TECNICO	
Se realizó poda por:	
Inclinación severa hacia estructuras <input type="checkbox"/>	Mantenimiento de individuos jóvenes <input type="checkbox"/>
Problemas de seguridad en la zona <input type="checkbox"/>	Disminuir competencia con otros individuos arbóreos <input checked="" type="checkbox"/>
Minimizar riesgo de volcamiento <input type="checkbox"/>	

Contratista <u>BOGOTA LIMPIA SA ESP</u> Firma _____ Nombre _____ TP _____ Dependencia <u>PODA DE ARBOLES</u> Vo Bo Gestor Operativo _____	OBSERVACIONES nada
--	------------------------------