
	<p>COMPAÑÍA GENERAL DE ACEROS S.A.</p> <p>Manual App Excelencia Comercial</p> <p>Gerente Regional</p>	Código: TIC
		Versión: 001
		Fecha: 25/08/2016
		Página 1 de 11

Manual Excelencia comercial.

Contenido

• Objetivo	2
• Alcance	2
➤ Ingreso a la Aplicación.....	2
• Vista de bienvenida	3
• Vista ventana Principal.....	4
• Vista Ejecución de ventas	5
• Vista Mix de Línea	5
• Vista Cumplimiento Mix de Línea.....	6
• Vista Zonas a Cargo	6
• Vista Cumplimiento Zonas a Cargo.	7
• Vista Recaudo	8
• Vista de bienvenida	8
• Vista ventana Principal Proyectos	9
• Vista Gantt.....	10

	<p>COMPAÑÍA GENERAL DE ACEROS S.A.</p> <p>Manual App Excelencia Comercial</p> <p>Gerente Regional</p>	Código: TIC
		Versión: 001
		Fecha: 25/08/2016
		Página 2 de 11

Objetivo

Dar a conocer las características y el funcionamiento de la aplicación excelencia comercial, facilitar el uso del sistema, mediante una descripción detallada e ilustrada mostrando las diferentes opciones de la plataforma.

Alcance

La finalidad de este Manual es contribuir con el manejo de la aplicación para que los usuarios puedan ver la información de la gestión ventas para con el área Comercial, de una manera práctica y con un considerable nivel de sencillez para todos los usuarios.

➤ Ingreso a la Aplicación

Se digita la url: <http://200.31.17.49:8080/excelenciaCGA/> debe visualizarse la siguiente pantalla, en esta pantalla en el numeral 1- se debe ingresar el nombre del usuario y en el numeral 2- la contraseña, y dar clic en el botón entrar.





COMPAÑÍA GENERAL DE ACEROS S.A.
Manual App Excelencia Comercial
Gerente Regional

Código: TIC

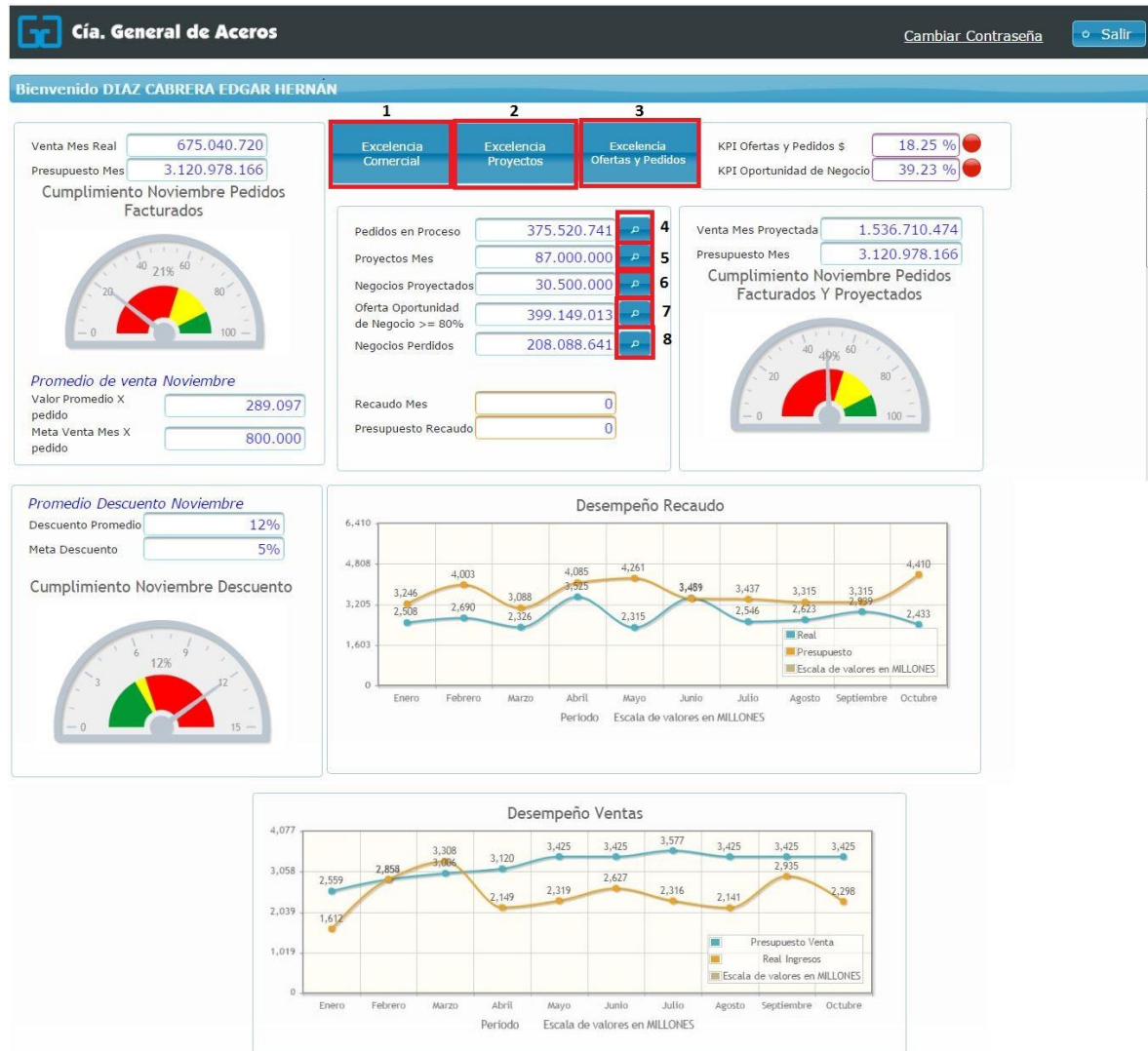
Versión: 001

Fecha: 25/08/2016

Página 3 de 11

Vista de bienvenida

En la vista de bienvenida se visualizan las gráficas desempeño de ventas, desempeño recaudo cumplimiento Mes, venta promedio x pedido, descuento promedio, dando clic en el botón Excelencia Comercial se accede a la vista principal de la App.



Numeral 1

- 1- Dando clic en el botón Excelencia comercial se accede a la vista principal donde se visualizan los datos de la venta facturada en el mes, lenta y baja rotación y recaudo.

Numeral 2

- 2- Dando clic en el botón Excelencia Proyectos se accede al registro de los proyectos.

Numeral 3

- 3- Dando clic en el botón ofertas y Pedidos se accede a los registros de cada vendedor por ofertas y pedidos.

Cláusula de Confidencialidad. Esta información es propiedad intelectual de COMPAÑÍA GENERAL DE ACEROS S.A. Cualquier cambio, copia o reproducción debe ser autorizada por el Director o Gerente de área y posteriormente aprobado por el Representante del Sistema de Gestión Integral.

	<p>COMPAÑÍA GENERAL DE ACEROS S.A.</p> <p>Manual App Excelencia Comercial</p> <p>Gerente Regional</p>	Código: TIC
		Versión: 001
		Fecha: 25/08/2016
		Página 4 de 11

Numeral 4

- 4- Dando clic en la opción 4 se accede al listado de los pedidos en proceso de la sucursal.

Numeral 5

- 5- Dando clic en la opción 5 se visualiza el listado de los proyectos registrados en el mes.

Numeral 6

- 6- Dando clic en el opción 6 se visualiza el listado de los negocios proyectados.

Numeral 7

- 7- Dando clic en el opción 7 se visualiza el listado de la oportunidad de negocio mayor al 80 % que se han registrado.

Numeral 8

- 8- Dando clic en el opción 8 se visualiza el listado de los negocios perdidos registrados.

Vista ventana Principal

En la vista de la ventana Principal se presentan una serie de opciones, las cuales se explicaran en detalle a continuación.

Numeral 1

- 1- En este filtro se puede escoger el tipo de vendedor tanto Especialista como Interno y haciendo clic en el botón cargar se cargan los datos correspondientes a la selección realizada, donde se visualiza la cedula, el código SAP, nombre, tipo, presupuesto, venta, cumplimiento y desempeño de ventas, tanto para vendedor interno y externo.

Numeral 2

- 2- Dando clic en este icono se devuelve a la vista de Bienvenida donde se muestran las gráficas desempeño de ventas, desempeño recaudo cumplimiento Mes, venta promedio x pedido, descuento promedio.

Numeral 3

- 3- En este numeral se tienen Filtros para realizar búsquedas por cedula, código SAP, nombre, de los datos de la vista, si se quiere buscar un dato en específico.

Numeral 4

- 4- Dando clic en el botón detalle se muestra las ventas por línea del vendedor tanto Especialista como Interno.

Numeral 5

- 5- Dando clic en la opción requerida se puede acceder Mix de Línea, Zonas a Cargo y Recaudo de cartera.

Numeral 6

- 6- En este filtro se puede escoger el mes y el año que se requiera consultar dando clic en el botón Buscar.



COMPAÑÍA GENERAL DE ACEROS S.A.
Manual App Excelencia Comercial
Gerente Regional

Código: TIC

Versión: 001

Fecha: 25/08/2016

Página 5 de 11

Cía. General de Aceros Salir

Tipo de vendedor: **Vendedor Externo** 1 Cargar Mes de consulta: Agosto

Bienvenido **ZULUAGA CASTAÑO ARLEY DE JESUS** 2

22 de agosto de 2016 Plan Vendedores

Cedula	cod San	Nombre	Tipo	Presupuesto	Venta	Cumplimiento %	Desempeño de ventas	Detalle
98636207	814	ARANGO PEREZ SERGIO ANDRES	Asesor Comercial Especialista	269,780,346	116,621,718	43.23%		
71730919	219	ZULUAGA CASTAÑO ARLEY DE JESUS	Director de Ventas Regional	234,141,996	279,931,168	119.56%		
71672481	220	NAUFFAL VILLAMIL EMIL DE	Asesor Comercial Especialista	272,016,406	125,201,302	46.03%		
71173540	654	CASTRILLON TOBON CARLOS MARIO	Asesor Comercial Interno	10,177,642	956,889	9.40%		
8126091	1683	BELEÑO CALDERON JAIR ANDRES	Asesor Comercial Especialista	212,941,352	26,722,161	12.55%		
71365857	1920	CADAVID MURCIA JUAN PABLO	Asesor Comercial Especialista	296,339,194	298,977,882	100.89%		
79844132	2302	PELAEZ OSPINA CARLOS ARTURO	Gerente Regional Medellín	129,365,273	16,852,386	13.03%		
75102274	789	GARCIA MURILLO WALTER HERNADO	Asesor Comercial Especialista	151,347,926	40,773,475	26.94%		
Totales				\$ 1.576.110.135	\$ 906.036.981	% 57.49		

Mix línea Zonas Cargo Recaudo Cartera 5

Fecha: Seleccione mes 2016 Buscar 6

Vista Ejecución de ventas

En esta vista se muestran los datos del vendedor Especialista o Interno seleccionado en la vista ventana Principal, la línea, presupuesto, venta, cumplimiento y desempeño de ventas.

Numeral 1

- 1- Dando clic en el botón volver se devuelva a la vista ventana Principal.

Cía. General de Aceros Salir

Mes de consulta: Agosto

Bienvenido **ZULUAGA CASTAÑO ARLEY DE JESUS**

Ejecución de Ventas **ARANGO PEREZ SERGIO ANDRES**

Línea	Presupuesto	Venta	Cumplimiento %	Desempeño de ventas
Aceros Herramientas	6.894.958	3.334.287	48.36%	
Aceros Ingeniería Nacional	4.907.614	10.945.374	223.03%	
Aceros Ingeniería Importada	19.334.380	5.708.647	29.53%	
Aceros Estructural	98.863.432	42.032.142	42.52%	
Aceros Inoxidable	4.629.111	3.150.000	68.05%	
Aceros Antidesgaste	0	0	0%	
Aceros Oxi-Ingeniería	812.758	4.254.773	523.50%	
Aceros Oxi-Estructural	55.945.855	45.159.772	80.72%	
Aceros Oxi-Inoxidable	291.525	0	0%	
Aceros Oxi-Antidesgaste	0	582.680	0%	
Mercadería	1.612.964	0	0%	
Productos Mecanizados	25.535.408	1.454.043	5.69%	
Productos Metálicos Manufacturados	13.442.699	0	0%	
Proyectos	37.509.644	0	0%	
Totales	\$ 269.780.346	\$ 116.621.718	43.23%	


Volver 1

Vista Mix de Línea

En esta vista se muestran los datos del presupuesto, ventas, cumplimiento, desempeño de ventas del mix de línea de la sucursal.

Numeral 1

Cláusula de Confidencialidad. Esta información es propiedad intelectual de COMPAÑÍA GENERAL DE ACEROS S.A. Cualquier cambio, copia o reproducción debe ser autorizada por el Director o Gerente de área y posteriormente aprobado por el Representante del Sistema de Gestión Integral.

	<p>COMPAÑÍA GENERAL DE ACEROS S.A.</p> <p>Manual App Excelencia Comercial</p> <p>Gerente Regional</p>	Código: TIC
		Versión: 001
		Fecha: 25/08/2016
		Página 6 de 11

- 1- Dando clic en este icono se devuelve a la vista de Bienvenida donde se muestran las gráficas desempeño de ventas, desempeño recaudo cumplimiento Mes, venta promedio x pedido, descuento promedio.

Numeral 2

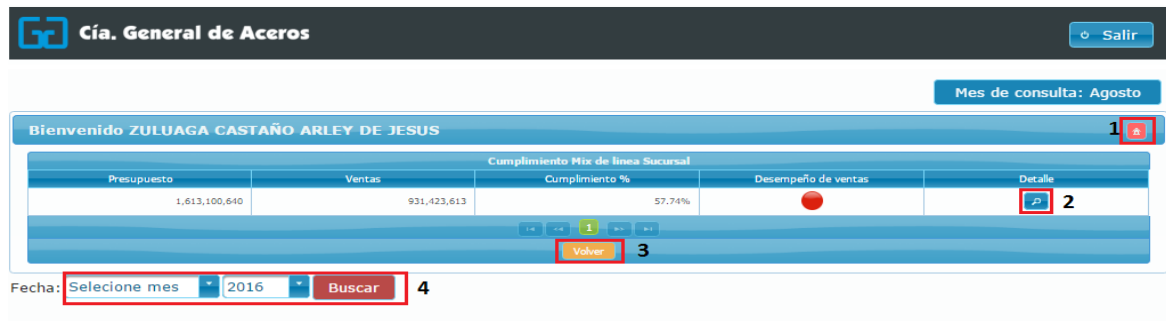
- 2- Dando clic en el botón detalle se muestra las ventas por línea de la sucursal.

Numeral 3

- 3- Dando clic en el botón volver se devuelva a la vista ventana Principal.

Numeral 4

- 4- En este filtro se puede escoger el mes y el año que se requiera consultar dando clic en el botón Buscar.



Vista Cumplimiento Mix de Línea.

En esta vista se muestran los datos del Mix de línea de la sucursal por línea, presupuesto, venta, cumplimiento y desempeño de ventas.

Numeral 1


- 1- Dando clic en el botón volver se devuelva a la vista ventana Principal.



Vista Zonas a Cargo

En esta vista se muestran los datos del presupuesto, ventas, cumplimiento, desempeño de ventas de las Zonas a Cargo del usuario.

Cláusula de Confidencialidad. Esta información es propiedad intelectual de COMPAÑÍA GENERAL DE ACEROS S.A. Cualquier cambio, copia o reproducción debe ser autorizada por el Director o Gerente de área y posteriormente aprobado por el Representante del Sistema de Gestión Integral.

	COMPAÑÍA GENERAL DE ACEROS S.A. Manual App Excelencia Comercial Gerente Regional	Código: TIC
		Versión: 001
		Fecha: 25/08/2016
		Página 7 de 11

Numeral 1

- 1- Dando clic en este icono se devuelve a la vista de Bienvenida donde se muestran las gráficas desempeño de ventas, desempeño recaudo cumplimiento Mes, venta promedio x pedido, descuento promedio.

Numeral 2

- 2- Dando clic en el botón detalle se muestra las ventas de las Zonas a Cargo por línea.

Numeral 3

- 3- Dando clic en el botón volver se devuelva a la vista ventana Principal.

Numeral 4

- 4- En este filtro se puede escoger el mes y el año que se requiera consultar dando clic en el botón Buscar.

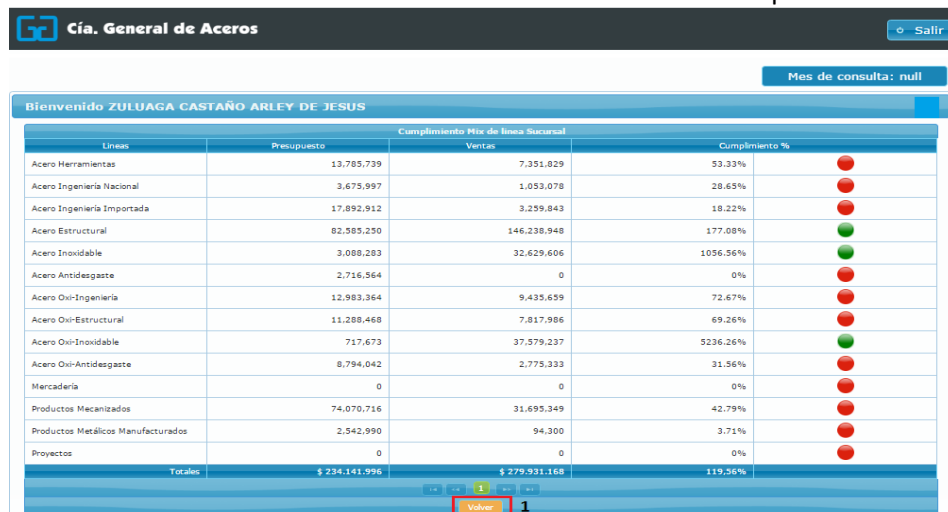


Vista Cumplimiento Zonas a Cargo.


En esta vista se muestran los datos del Mix de línea de la sucursal por línea, presupuesto, venta, cumplimiento y desempeño de ventas.

Numeral 1

- 1- Dando clic en el botón volver se devuelva a la vista ventana Principal.



Líneas	Presupuesto	Ventas	Cumplimiento %
Acero Herramientas	13,785,739	7,351,829	53.33%
Acero Ingeniería Nacional	3,675,997	1,053,078	28.65%
Acero Ingeniería Importada	17,892,912	3,259,843	18.22%
Acero Estructural	82,585,250	146,238,948	177.08%
Acero Inoxidable	3,088,283	32,629,606	1056.56%
Acero Antidesgaste	2,716,564	0	0%
Acero Oxi-Ingeniería	12,983,364	9,435,659	72.67%
Acero Oxi-Estructural	11,288,468	7,817,986	69.26%
Acero Oxi-Inoxidable	717,673	37,579,237	5236.26%
Acero Oxi-Antidesgaste	8,794,042	2,775,333	31.56%
Mercadería	0	0	0%
Productos Mecanizados	74,070,716	31,695,349	42.79%
Productos Metálicos Manufacturados	2,542,990	94,300	3.71%
Proyectos	0	0	0%
Totales	\$ 234,141,996	\$ 279,931,168	119.56%


	<p>COMPAÑÍA GENERAL DE ACEROS S.A.</p> <p>Manual App Excelencia Comercial</p> <p>Gerente Regional</p>	Código: TIC
		Versión: 001
		Fecha: 25/08/2016
		Página 8 de 11

Vista Recaudo

En esta vista se muestran los datos del recaudo en el transcurso del año por mes, presupuesto, recaudo, cumplimiento, desempeño recaudo de la sucursal.

Numeral 1







1- Dando clic en el botón volver se devuelva a la vista ventana Principal.


Cía. General de Aceros
Salir

Bienvenido ZULUAGA CASTAÑO ARLEY DE JESUS

22 de agosto de 2016 Plan Gerente

Cumplimiento de zonas a Cargo

Mes	Presupuesto	Recaudo	Cumplimiento %	Desempeño Recaudo
Enero	2,285,923,161	1,583,234,188	69.26 %	
Febrero	2,318,203,134	1,547,481,407	66.75 %	
Marzo	1,609,624,715	1,583,347,711	98.37 %	
Abril	2,119,237,945	1,505,470,544	71.04 %	
Mayo	1,983,499,146	1,367,371,843	68.94 %	
Junio	1,619,487,967	1,697,138,422	104.79 %	
Julio	1,566,714,155	1,150,449,435	73.43 %	

Volver

Vista de bienvenida

En la vista de bienvenida se visualizan las gráficas desempeño de ventas, desempeño recaudo cumplimiento Mes, venta promedio x pedido, descuento promedio, dando clic en el botón Excelencia Proyectos se accede a la vista principal de proyectos.



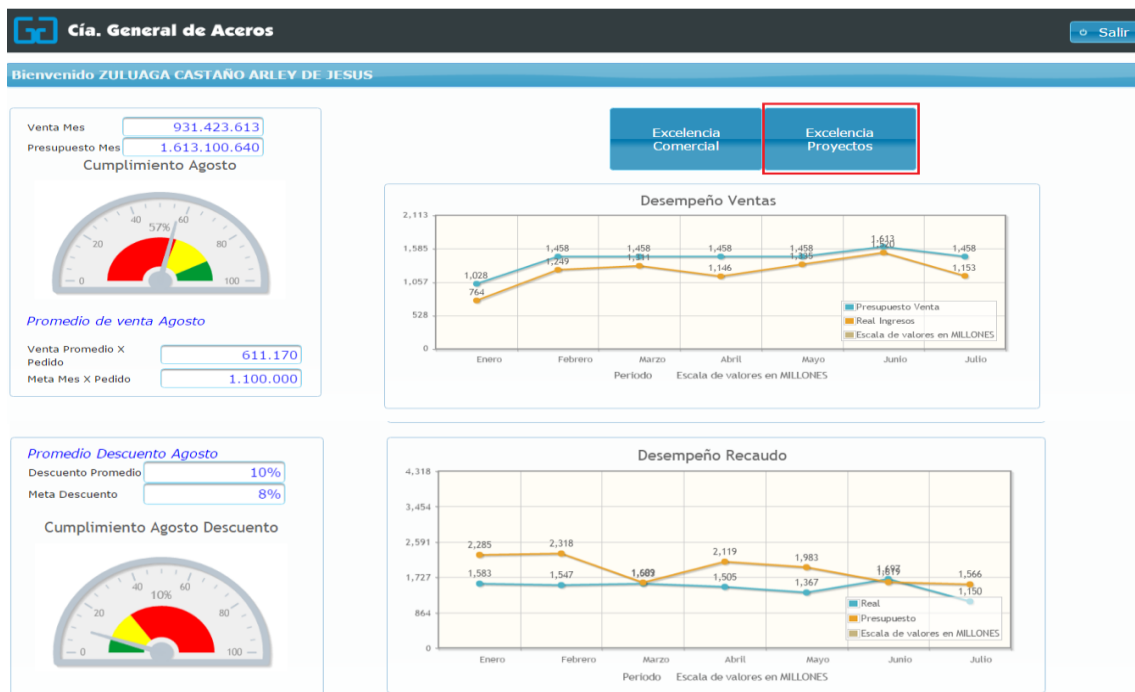
COMPAÑÍA GENERAL DE ACEROS S.A.
Manual App Excelencia Comercial
Gerente Regional

Código: TIC

Versión: 001

Fecha: 25/08/2016

Página 9 de 11



Vista ventana Principal Proyectos

En la vista de la ventana Principal Proyectos se presentan una serie de opciones, las cuales se explicaran en detalle a continuación.

Cía. General de Aceros

Bienvenido Gerente

Lista de Proyectos

Item	Nombre	Descripción	Área	Responsable	Valor	Fecha Creación	Prioridad	Estado	Acciones
No se encontraron registros									

1 **Nuevo Proyecto** **Proyectos Activos** 2

Numeral 1

- 1- Dando clic en el botón Nuevo proyecto se despliega una ventana Para que ingrese los datos del Proyecto.

Cláusula de Confidencialidad. Esta información es propiedad intelectual de COMPAÑÍA GENERAL DE ACEROS S.A. Cualquier cambio, copia o reproducción debe ser autorizada por el Director o Gerente de área y posteriormente aprobado por el Representante del Sistema de Gestión Integral.

Se debe diligenciar todo el formulario y dar clic en el botón Salvar para que quede guardado el proyecto y se visualizara en la vista ventana Principal de Proyectos.



Crear Nuevo Proyecto

Nombre:

Descripción:

Área:

Responsable:

Valor:

Fecha Creación:

Prioridad: *

Estado: *

Numeral 2

2- Haciendo clic en el Proyectos Activos se accede a de los Proyectos activos.

Numeral 3

3- En este numeral hay tres opciones el cuales son editar, borrar o ir diagrama Gantt.

Editar => Al dar clic en el botón editar se pueden editar los valores ingresados en el proyecto y cambiar el estado del mismo para pasarlo a proyectos activos.

Borrar => Al dar clic en el botón borrar le preguntara si quiere borrar el proyecto.

Gantt => Al dar clic en el botón de Gantt se abrirá la vista de diagrama Gantt para programar el proyecto.

Vista Gantt


Numeral 1

1- Haciendo doble clic se ingresa la tarea o actividad al Diagrama Gantt.

Numeral 2

2- Haciendo doble clic en la tarea se accede a vista configuración de tarea.



	<p>COMPAÑÍA GENERAL DE ACEROS S.A.</p> <p>Manual App Excelencia Comercial</p> <p>Gerente Regional</p>	Código: TIC
		Versión: 001
		Fecha: 25/08/2016
		Página 11 de 11