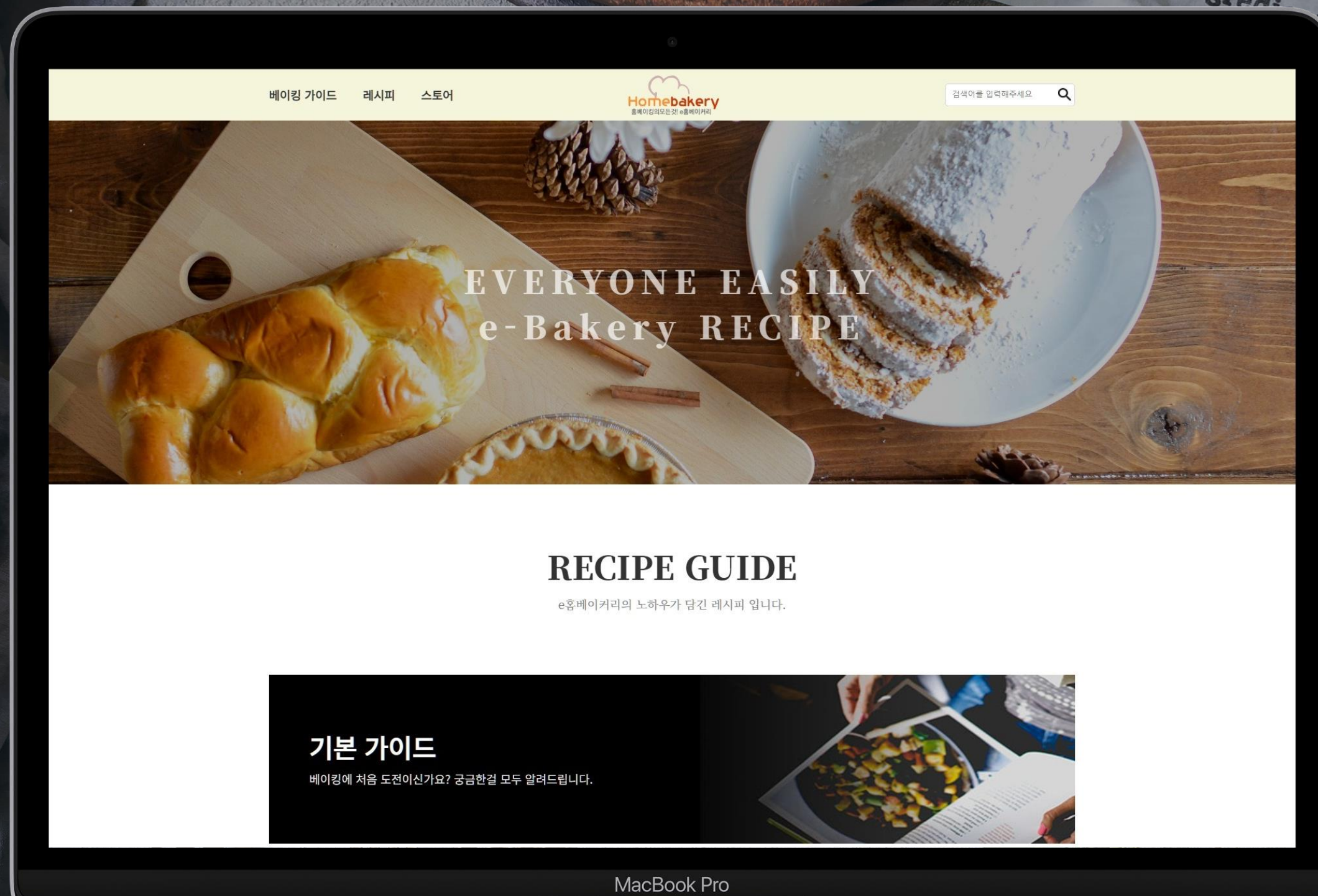


e홈베이커리 레시피 사이트 리뉴얼

e-HomeBakery



Designer

Oh Seung Hun

Tool

VS Code, Potoshop,



Design Concept

기존의 현대적인 디자인에 어울리지 않는 홈페이지를 개선하면서도
‘베이킹 초보들에게 쉬운 레시피를 알려주자’는 사이트의 방향성 자체는
유지하는 방향으로 리뉴얼 하고자 하였습니다.

알기쉬운

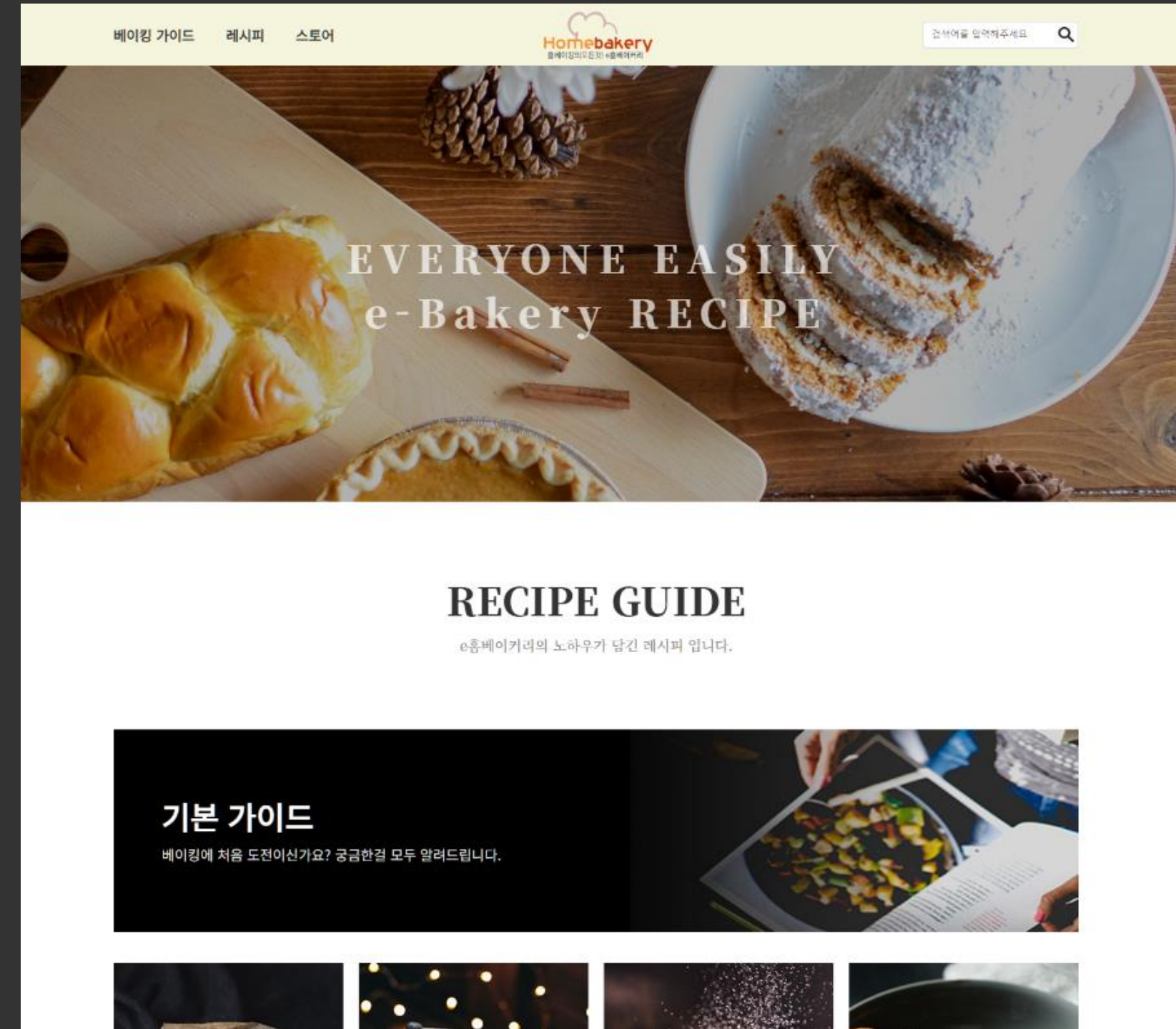
직관적인

심플한

Before



After



STYLE GUIDE

검은색과 흰색의 대비를 통해 깔끔하고 직관적인 이미지를 주되,
헤더 부분에 베이지색을 사용함으로써 빵이 연관되는 색감을 주었습니다

Typography

가

Noto Sans KR

누구나 간단하게 Bold

e-홈베이커리 레시피 Medium

Aa

Noto Serif KR

EVERYONE Bold

e-HomeBakery Medium

Aa

Roboto

EASILY Bold

Recipe Medium

Color

#000000

#333333

#FFFFFF

#F5F5DC

#888888

#EF151E

#E8E8E8

#F3F3F3

GRID SYSTEM



Full Width : 1920px

Content Width : 1240px

Number of Columns : 12

Columns Width : 85px

Gutter Width : 20px

PAGE DESIGN

Header


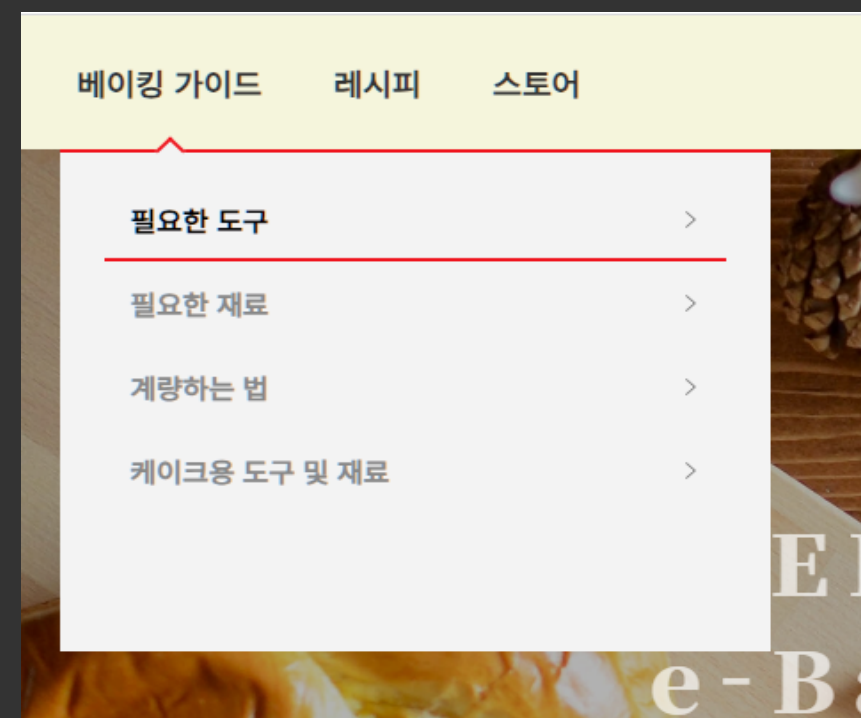
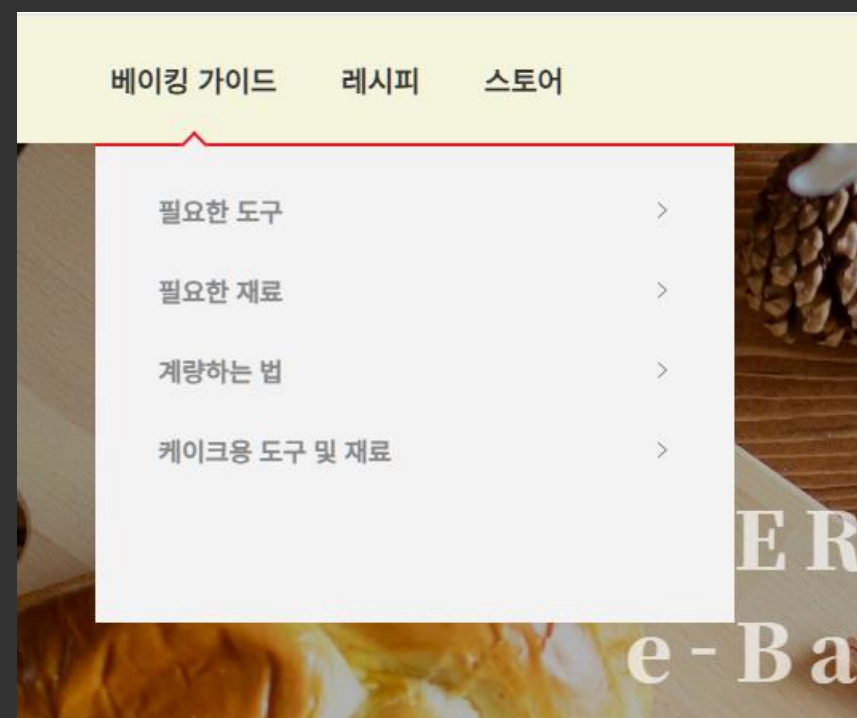
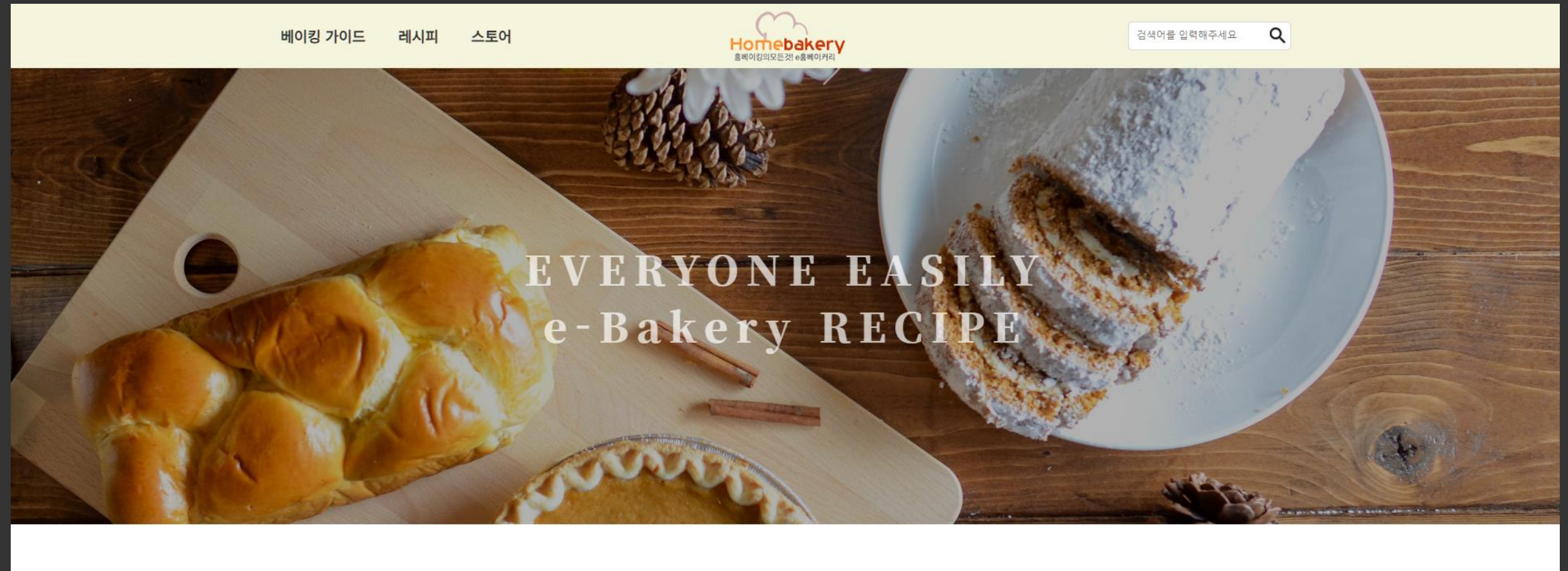
원본 사이트의 느낌을 살린 베이지색 배경 위로 심플한 네비게이션과 원하는 레시피를 빠르게 검색할 수 있는 검색기능을 추가했습니다. 또한 position: fixed 를 통해 스크롤을 내려도 헤더가 유지되도록 했습니다.

Main Visual

사이트가 가진 목적성을 한눈에 알 수 있도록 베이킹과 관련된 이미지 및 글귀를 삽입하였습니다.

Second Menu

헤더의 네비게이션에 마우스를 올리면 2차 메뉴가 나타나도록 :hover 기능을 사용하였고, 2차 메뉴에서도 마우스로 선택한 메뉴가 강조되도록 하였습니다. 스토어는 2차 메뉴가 없기 때문에 별개로 구현하였습니다.



사이트의 목적에 걸맞도록 레시피 관련 콘텐츠를
가장 상단으로 배치하였고, 그 안에서도 초보들을
위한 기본 가이드를 제일 위에 배치함으로써
처음으로 이 사이트에 접속한 사람들이 곧바로 원하는
기능을 찾을 수 있도록 하였습니다.

RECIPE GUIDE

기본 가이드를 가장 위로 하고, 각각의 이미지에 걸맞는
사진을 배치하여 직관성을 높였습니다.

:hover

:hover 기능을 사용하여 아이템에 마우스를 올리면 그
아이템과 관련된 설명이 나타나도록 하였으며, 가독성을
올리기 위해 글씨가 나타날 때만 이미지 배경을 어둡게
설정하였습니다.

RECIPE GUIDE

e홈베이커리의 노하우가 담긴 레시피입니다.

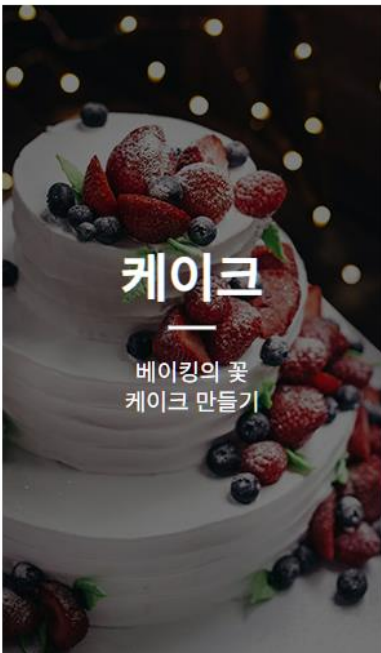
기본 가이드

베이킹에 처음 도전하신가요? 궁금한걸 모두 알려드립니다.



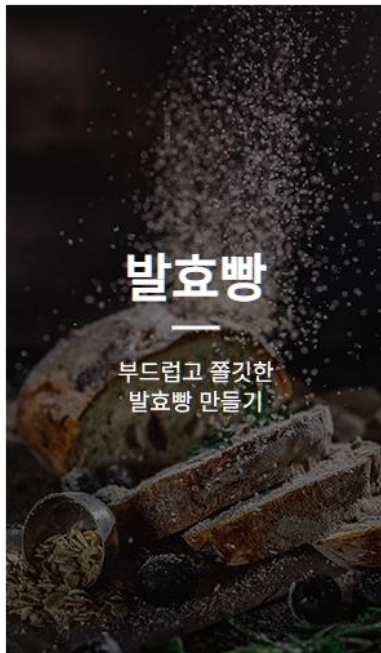
쿠키

달콤하고 바삭한
쿠키 만들기



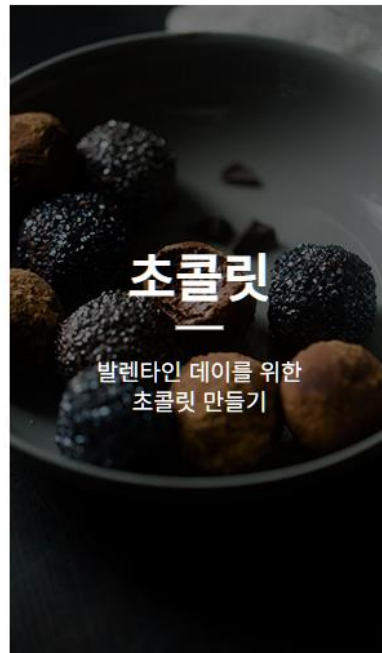
케이크

베이킹의 꽃
케이크 만들기



발효빵

부드럽고 쫄깃한
발효빵 만들기



초콜릿

발렌타인 데이를 위한
초콜릿 만들기

NOVICE BEST RECIPE

처음엔 뭐부터 시작해야 하는지 모르는 사람들을 위하여
쉽고 인기있는 레시피 TOP 10을 선정하여 이름 및 설명과
함께 배치했습니다.


Swipe 기능을 사용하여 마우스로 밀거나 버튼을 클릭하면
좌우로 이동하도록 설정하였고, 클릭하면 곧바로 레시피로
이동합니다.

또한 이 페이지에 원하는 레시피가 없는 이들을 위해
'더 많은 레시피 보기 ' 버튼을 추가하여 다른 레시피
리스트로 이동할 수 있도록 하였습니다.

NOVICE BEST RECIPE


베이킹 초보분들에게 추천하는 TOP10 레시피

1




가장 기본이 되는
초코칩 쿠키

2




담백하고 쫄깃한
우유 식빵

3



최고의 인기를 자랑하는
생 초콜릿

4



누구나 좋아하고 질리지 않는
카스테라

⊕ 더 많은 레시피 보기

5



씹을수록 고소한 프랑스 대표 빵
바게트

6



코코아 가루와 크림치즈가 듬뿍
티라미수

7



손님맞이 용으로 제격
버터링 쿠키

8



초콜릿 속에 아몬드가 쏘옥
아몬드 초콜릿

7



손님맞이 용으로 제격
버터링 쿠키

8



초콜릿 속에 아몬드가 쏘옥
아몬드 초콜릿

9



영국의 대표적인 티타임 간식
스콘

10



만들기는 쉽지만 맛은 최고
마들렌

EASY DIY SET

왼쪽에는 몰로 이동하는 버튼을 배너와 함께 배치하였고,
오른쪽에는 e홈베이커리의 자체 쇼핑몰에서 파는 상품들을
배치하였습니다.

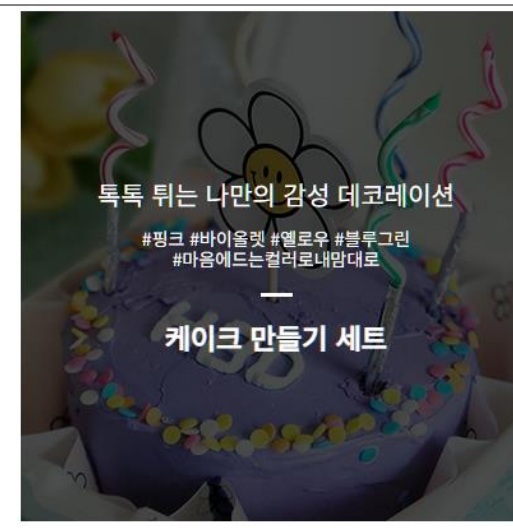
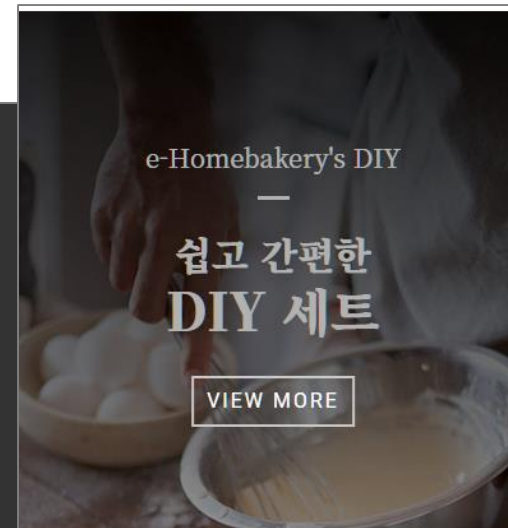
:hover

마찬가지로 마우스 :hover 기능을 사용하여
왼쪽은 마우스를 올리면 배너 안에 쇼핑몰로 이동하는
버튼이 생성되도록,
오른쪽은 마우스를 올리면 상품에 대한 설명이
나오도록 하였습니다.

또한 둘 모두 가독성을 위하여 텍스트가 보일 때는
배경을 어둡게 처리하였으며
예외적으로 배너의 버튼 부분은 강조를 위해 다른
텍스트보다 더욱 진한 컬러로 설정하였습니다.

EASY DIY SET

시작은 편리하게, 결과물은 예쁘게



회사소개 이용안내 이용약관 개인정보처리방침 오시는길 사업자정보확인

회사 정보

회사명 : e홈베이커리 / 대표 : 송호선
사업자번호 : 122-08-25947 / 통신판매번호 : 계양구청 제2004-00010호
주소 : 인천광역시 계양구 계양문화로 59번길 13 월드텔 2층
E-mail : ehomebakery@naver.com / Fax : 032-549-6922

고객센터

고객센터 : 032-549-6923
평일 : 09:30 ~ 17:00
토요일 : 09:30 ~ 14:00
일요일, 공휴일 휴무

무통장입금 안내

우리 1002-734-860772 / 국민 720501-01-317435
신한 110-475-558829 / 하나 407-910029-25304
농협 546-02-252291
예금주 : 송호선(e베이커리)

배송안내

토요일 택배 출고 및 배송됩니다.
주문/결제 마감은 오후 4시까지 (토요일은 오후 1시 마감)
배송기간 : 출고후 1~3일 소요
배송료 : 3,000원 (4만원 이상 무료배송)