



카페 홈페이지 스토리보드

디지털 아카데미 6기 3팀

오상민(조장), 이정민, 황대훈

목차



팀 소개



프로젝트 소개



프로젝트 소개

메뉴 구성

- 시그니처 음료
- 베스트셀러
- 신메뉴
- 디저트

상세 정보

- 가격 표시
- 알러지 안내
- 원산지 정보
- 영업시간

프로젝트 구성



프로젝트 구성

```
project
├─ index.html
├─ board.html
├─ board_view.html
├─ menu.html
├─ history.html
├─ payment.html
├─ css/
│   └─ header.css
│   └─ footer.css
│   └─ index.css
│   └─ board.css
│   └─ menu.css
├─ js/
│   └─ map.js
│   └─ index.js
│   └─ menu_html.js
│   └─ payment.js
├─ img/
└─ json/
    └─ config.json
    └─ market_marker.json
    └─ menu.json
    └─ history.json
```

프로젝트 구성



후기 게시판

고객 리뷰와 평
점 시스템



검색 기능

키워드별 필터
링 옵션



사진 첨부

음식 사진 업로
드 가능



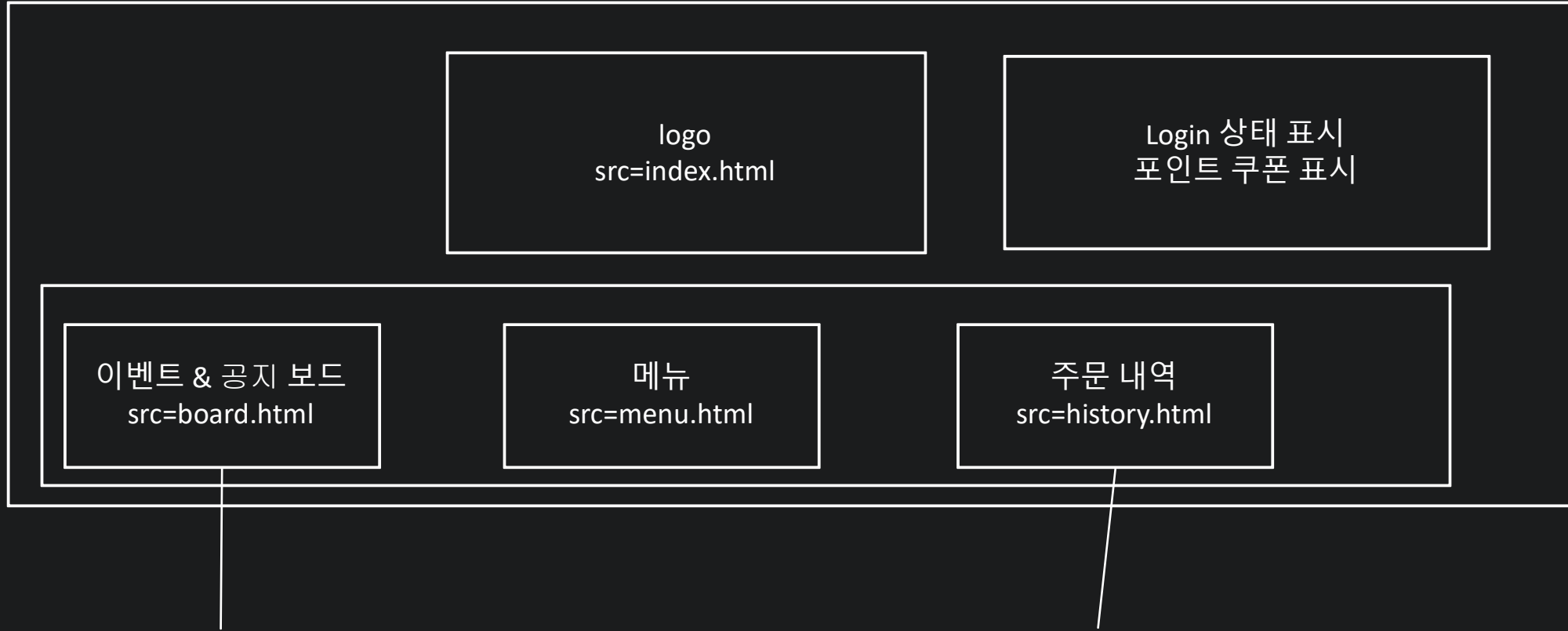
회원 전용

로그인 후 작성
가능

스토리보드



헤더 정의 (index.html)



Hover 로 이벤트/공지 따로 표시
- 이벤트 : event_board.html
- 공지 : notice_board.html

주문 내역에 픽업이 않았거나
배송 완료 시 1회 ! 표시를 통해 알람.

헤더 정의 (index.html 제외)

기본적으로 간편하게 한 줄 표기 간단하게.



Hover 로 이벤트/공지 따로 표시
- 이벤트 : event_board.html
- 공지 : notice_board.html

주문 내역에 픽업이 않았거나
배송 완료 시 1회 ! 표시를 통해 알람.

푸터 정의

기본적으로 간편하게 한 줄 표기 간단하게.



Hover 로 이벤트/공지 따로 표시
- 이벤트 : event_board.html
- 공지 : notice_board.html

주문 내역에 픽업이 않았거나
배송 완료 시 1회 ! 표시를 통해 알람.

인덱스 페이지 (index.html)



이벤트에서 중요 img나 신메뉴 기입

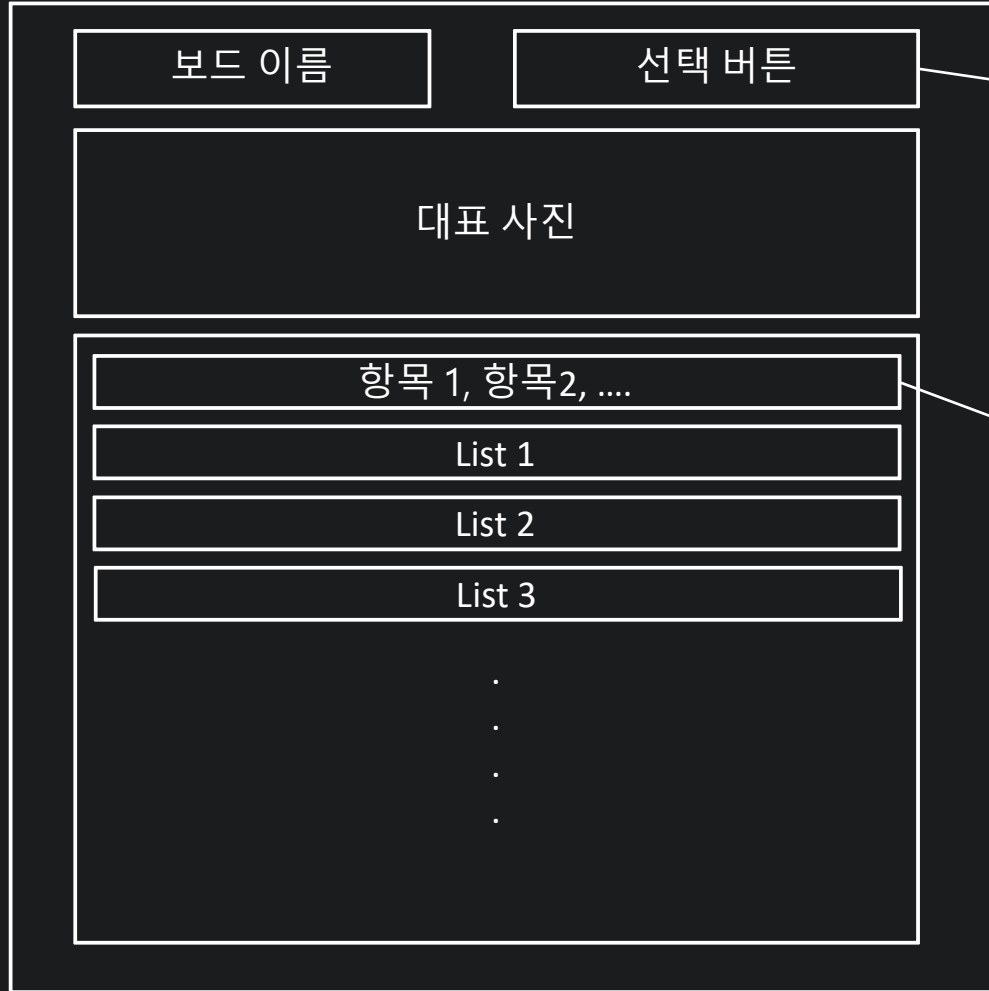
- 이미지 슬라이드 쇼
- 상위 숫자 택할 시 해당 이미지로 이동
- hover시 이미지 슬라이드 쇼 일시정지.

가장 최근 올라왔거나 강조 하고픈

공지 이벤트 위주 기입

- 이벤트 : event_board.html
- 공지 : notice_board.html

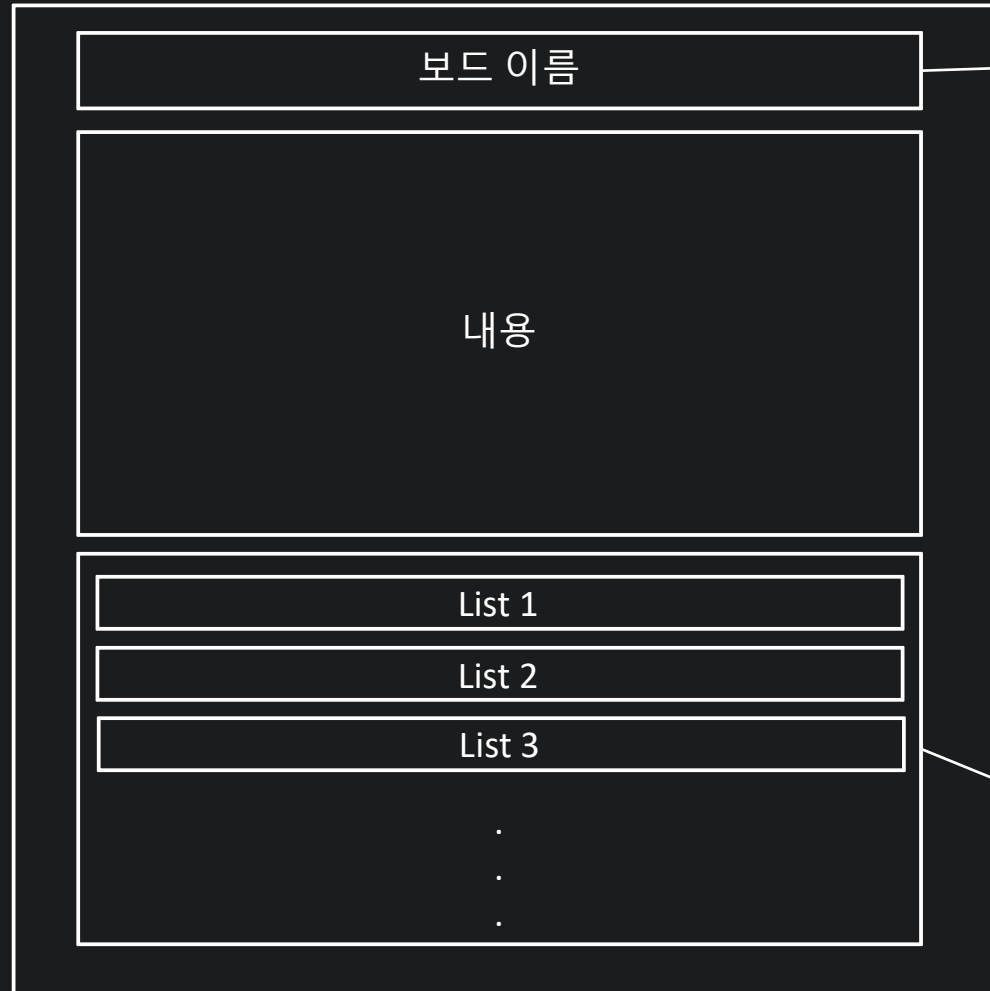
이벤트 보드, 공지사항 보드



토글 스위치 로 구현할 것.
이벤트 / 공지사항 두개로 나뉘어
누르면 보드 이름이 바뀌며 내용 또한 달라진다.

제목, 내용 일부분(요약),
작성자, 조회수, 적은 일자. 등

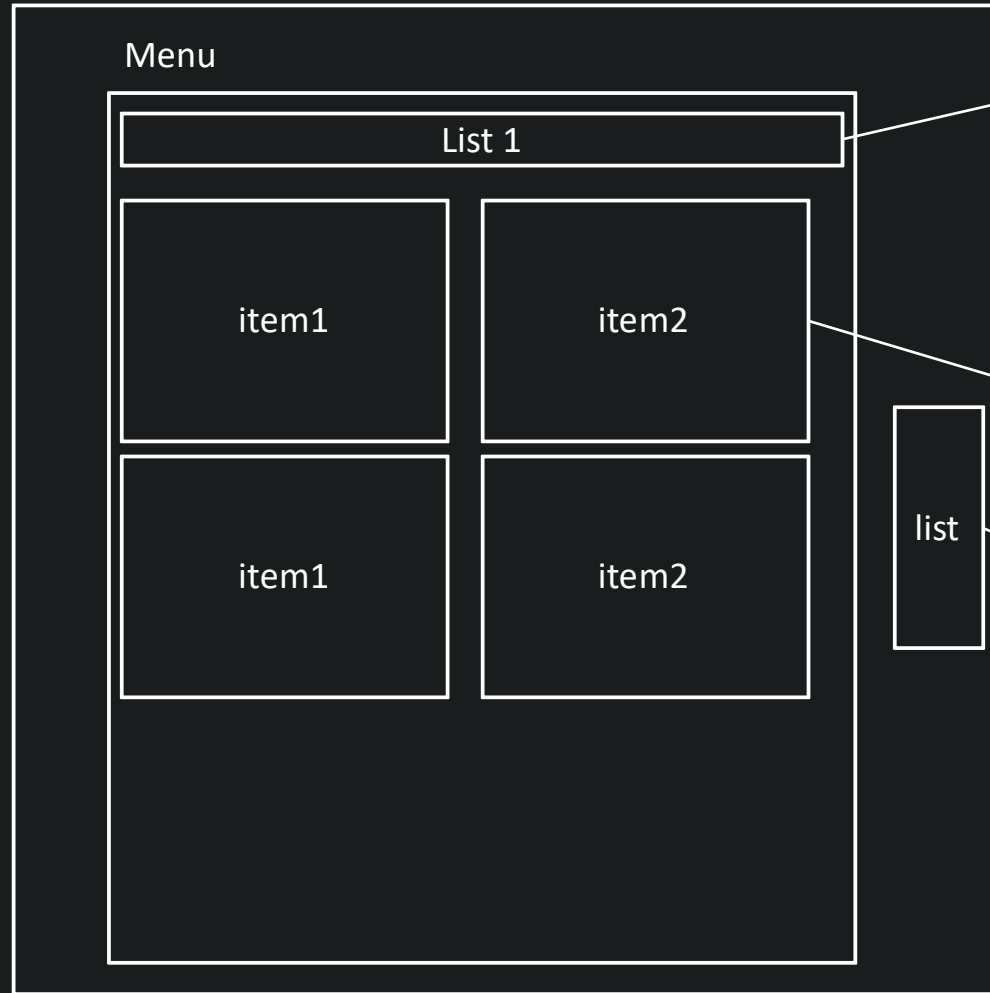
이벤트 보드, 공지사항 보드 view



제목, 작성자, 작성 날짜, 수정 날짜, 등등.

댓글 - 댓글

메뉴 menu.html



커피 종류, 신제품

사진, 메뉴명, 바로구매
- 구매모드시, 체크박스, 수량 표시 추가.

구매모드 유무 결정 (Avbsolute)
- width가 얼마 이하시 아래로 고정

메뉴 menu.html 모달창

바로 구매 모드, 혹은 구매모드에서
구매 확인 버튼 누를 시,
모달창이 뜬다.

구매 확인서

픽업 / 배달

X

item 1 X 수량 = 금액1

item 2 X 수량 = 금액2

Total sum

배달시 , 주소 입력

구매하기

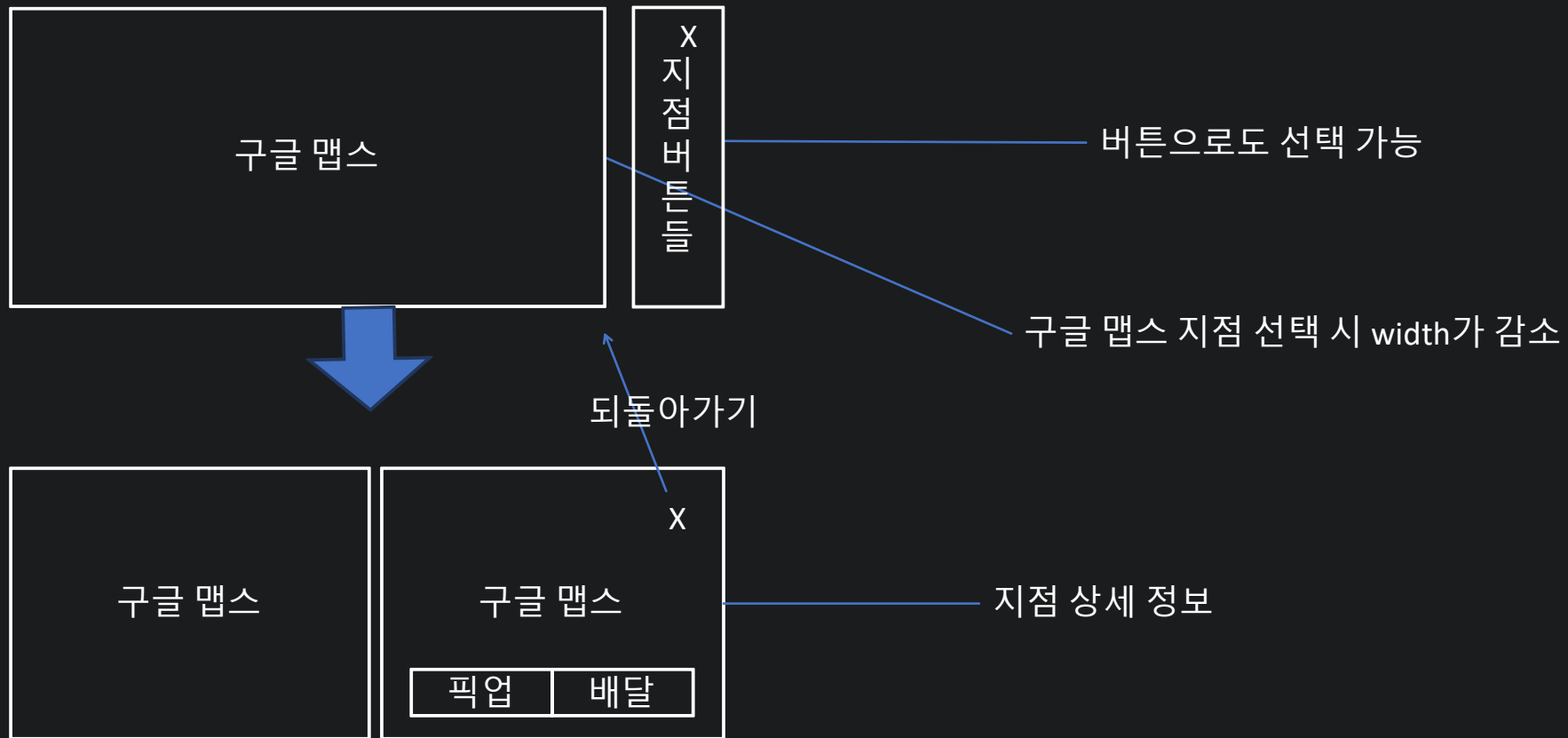
취소 버튼

픽업과 배달을 선택시
구글맵스로 지점을 선택
선택 완료시
'□□지점 픽업'으로 지정.

구글 맵스

지점버튼들

메뉴 menu.html 모달창



발표를 마치며

