

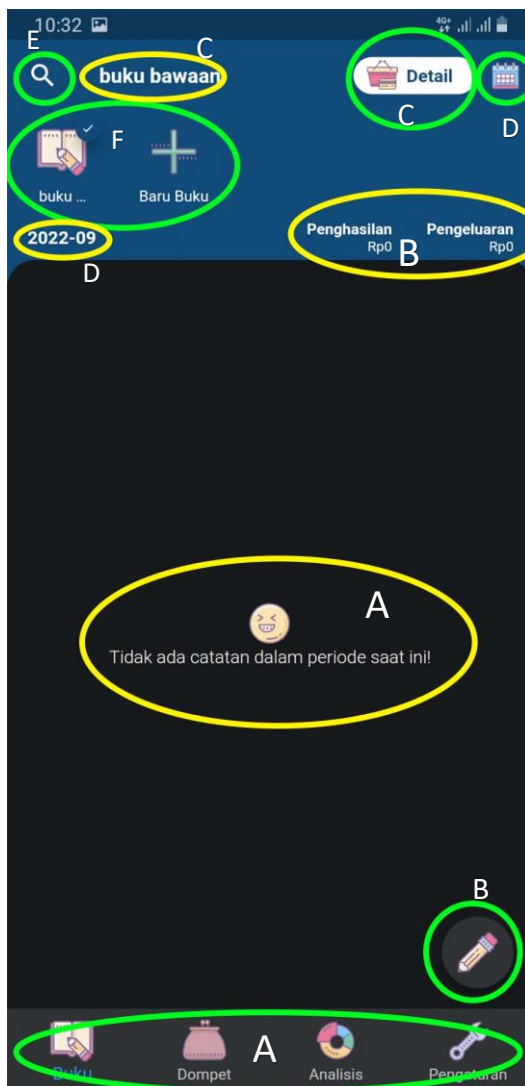
Analisis UI pada aplikasi Money+

Jimmy Hendrie Saputra

A12.2019.06313

Money+ adalah aplikasi pencatatan keuangan yang dimana aplikasi ini memiliki tema yang lucu dan unik. Aplikasi ini juga memiliki berbagai macam fungsi, seperti mencatat pemasukan, pengeluaran, saldo yang dimiliki, dan masih banyak fungsi yang lainnya.

Tampilan Utama :



Pada gambar di atas terdapat berbagai lingkaran berwarna yang setiap warnanya merupakan elemen-elemen yang berbeda serta memiliki fungsi yang berbeda. Berikut penjelasannya:

Warna Hijau

A. Viewgrup ImageButton

Di lingkaran A terdapat beberapa ImageButton yang memiliki fungsinya masing-masing, seperti pada “Buku” yang menampilkan laporan keuangan, “Dompet” yang menampilkan sumber keuangan, “Analisis” sesuai dengan namanya yaitu menampilkan hasil analisis pembukuan keuangan pribadi, “Pengaturan” terdapat beberapa menu pengaturan.

B. ImageButton bergambar pensil

Yang berfungsi untuk menambahkan laporan keuangan.

C. ImageButton Detail

Menampilkan detil dari penggunaan uang yang sebelumnya telah diinput secara manual.

D. ImageButton Kalender

Berfungsi untuk menampilkan kalender secara real-time

E. ImageButton Search

Berfungsi untuk mencari hasil laporan keuangan dengan menggunakan keywords ataupun jumlah uang yang telah diinput.

F. Groupview ImageButton “Buku”

Yang berfungsi sebagai buku catatan laporan pemasukan dan pengeluaran uang.

Warna kuning

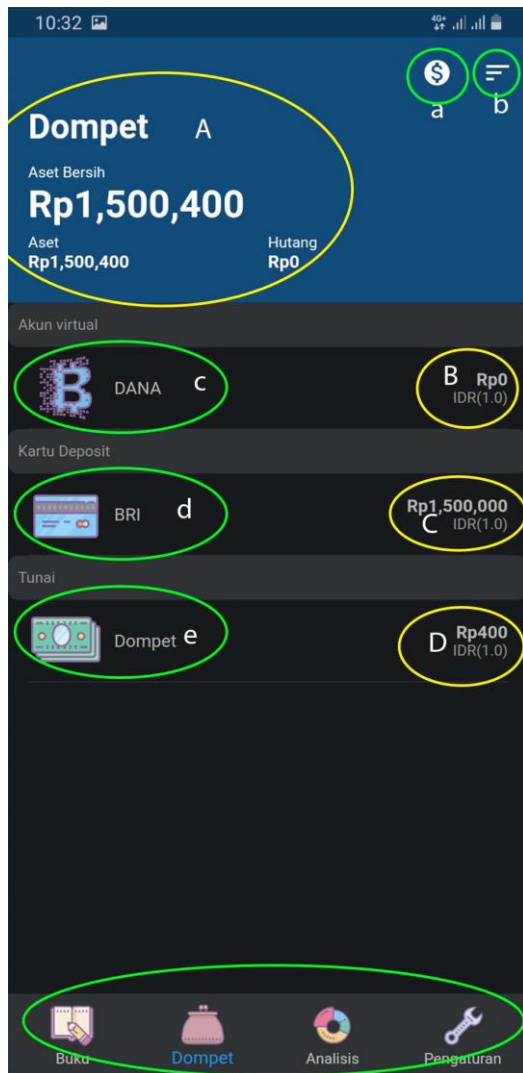
A. Textview & Imageview yang berfungsi menampilkan catatan pengeluaran dan pemasukan secara detil.

B. Textview & Number(Decimal) berfungsi menampilkan jumlah pemasukan dan pengeluaran bulanan user.

C. Textview menampilkan halaman yang sedang digunakan user.

D. DateText yang menampilkan tanggal saat menginputkan laporan keuangan.

Tampilan “Dompet” :



Pada halaman “Dompet” akan menampilkan jumlah uang yang kita miliki dan diisi secara manual.

Warna kuning

A. ViewGroup TextView & Number(decimal)

Menampilkan total semua aset yang dimiliki user.

B. C. D. Number(decimal)

Menampilkan jumlah aset yang dimiliki di akun yang dimaksud

Warna Hijau

a. ImageButton(\$)

Berfungsi untuk mengganti tampilan mata uang yang user gunakan

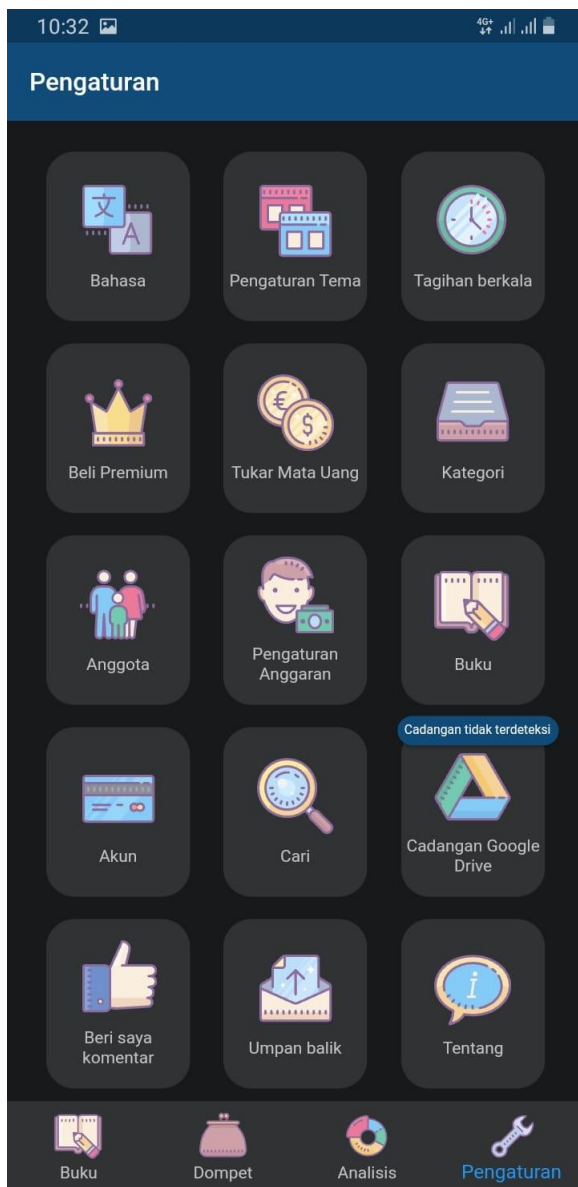
b. InvertedStairs Menu

Berfungsi untuk mengatur jumlah aset yang dimiliki di dalam akun.

c. d. e. ImageButton

Jika di tekan maka akan menampilkan hasil analisa pemasukan dan pengeluaran yang menggunakan aset tersebut

Tampilan Pengaturan:



Semuanya berisi ImageButton viewgroup yang memiliki fungsinya masing-masing