


식신e식권 APP 사용 가이드

Smart Use Guide for Siksin Mobile
Meal Voucher Application

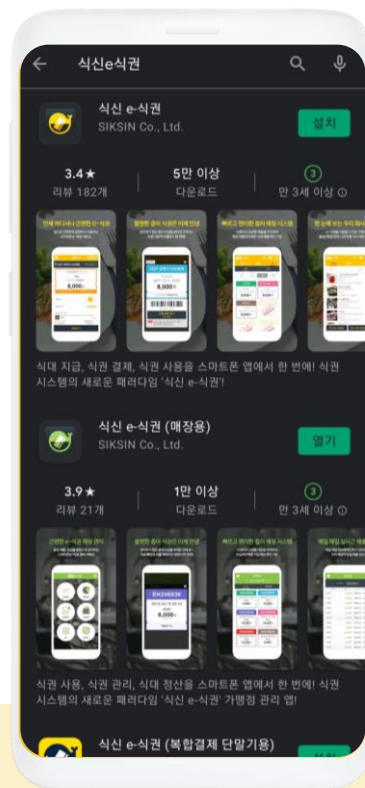


식신e식권 APP 다운로드



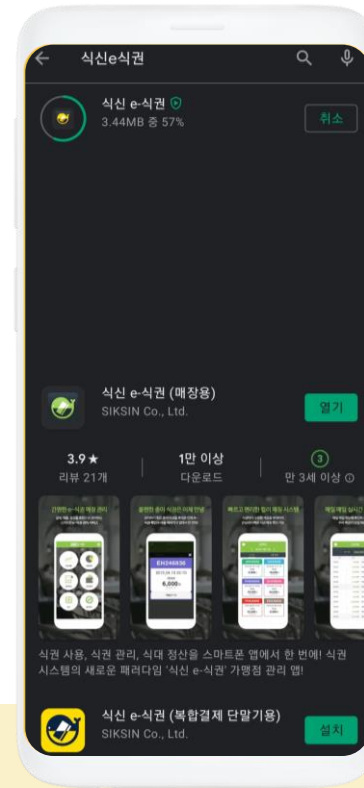
01

스토어에서 식신e식권 검색



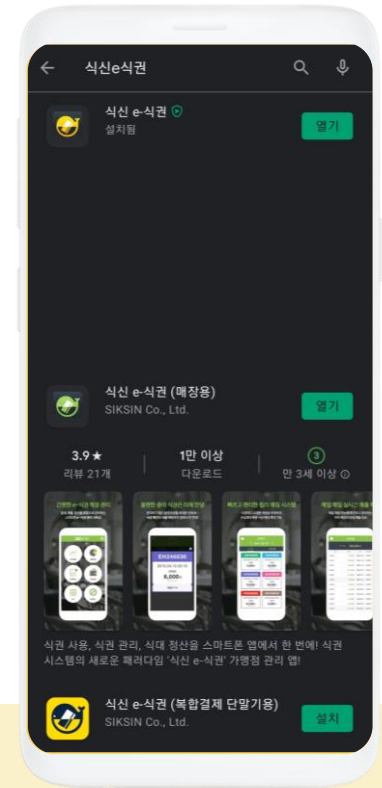
02

식신 e-식권 설치 버튼 터치



03

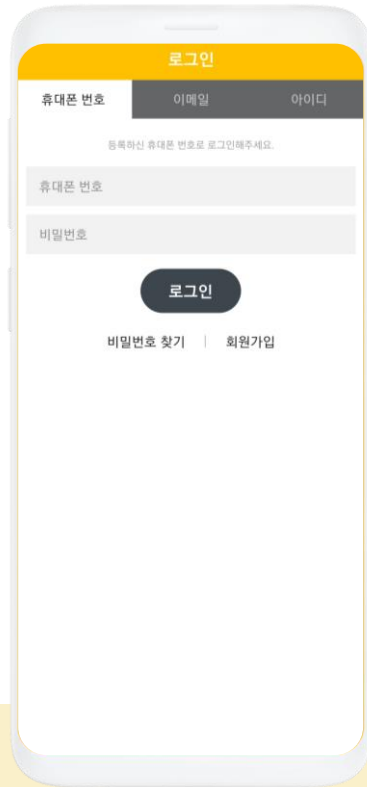
설치 완료 대기



04

완료 시 실행

회원 가입



로그인

휴대폰 번호 | 이메일 | 아이디

등록하신 휴대폰 번호로 로그인해주세요.

휴대폰 번호

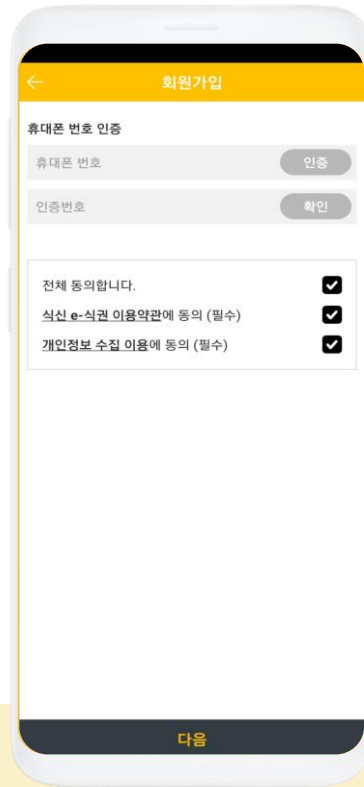
비밀번호

로그인

비밀번호 찾기 | 회원가입

01

회원가입 터치



← 회원가입

휴대폰 번호 인증

휴대폰 번호 인증

인증

인증번호

확인

전체 동의합니다.

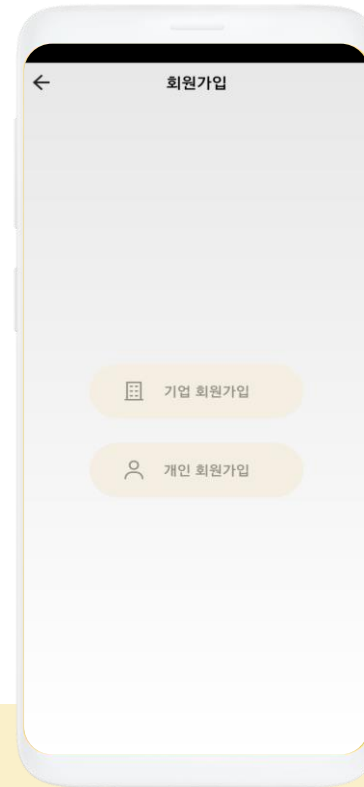
※신 e-약관 이용약관에 동의 (필수)

개인정보 수집 이용에 동의 (필수)

다음

02

휴대전화번호 인증



← 회원가입

기업 회원가입

개인 회원가입

03

기업 회원가입 선택



← 회원가입

휴대폰번호 *

010-2106-8361

아이디

아이디를 입력해주세요.

중복 확인

비밀번호 (4자 이상) *

영문 대 소문자, 숫자, 특수문자를 사용하실 수 있어요.

비밀번호 재입력 *

비밀번호를 재입력해주세요.

소속 회사 코드 *

소속 회사 코드를 입력해주세요.

코드 확인

사번

사번을 입력해주세요.

이름 *

이름을 입력해주세요.

이메일 *

이메일을 입력해주세요.

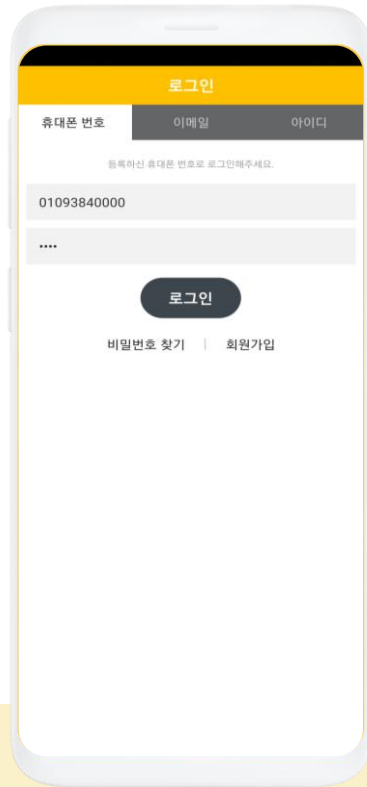
소속회사, 이름, 이메일, 정보는 가입 후 변경이 불가능합니다.

04

회원 정보 입력 시 가입 완료

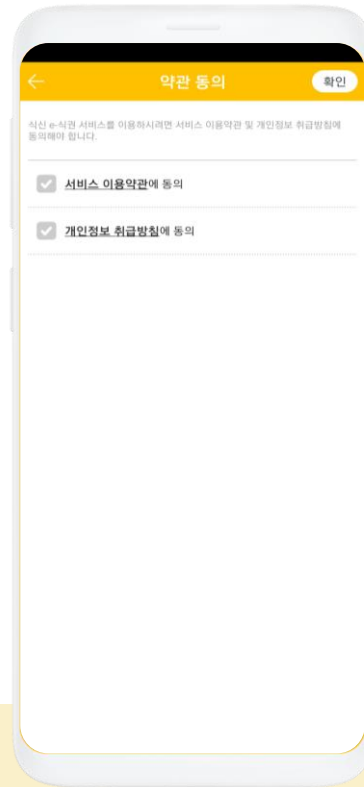
*기업 회원 가입 시 소속 회사 코드 필수 입력

로그인



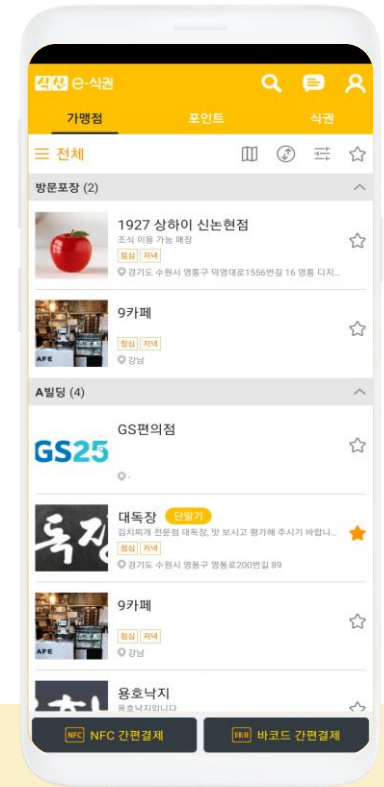
01

ID: 휴대폰 번호 전체(숫자만)
PW: 휴대폰 번호 뒷 4자리



02

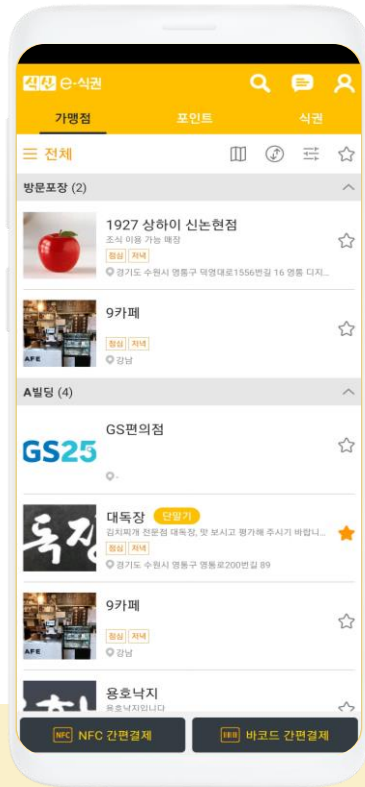
서비스 이용 약관 및 개인 정보
취급 방침 동의(최초 1회)



03

로그인 완료 후 메인 화면 확인
(이용 가능한 가맹점 리스트)

기본 결제



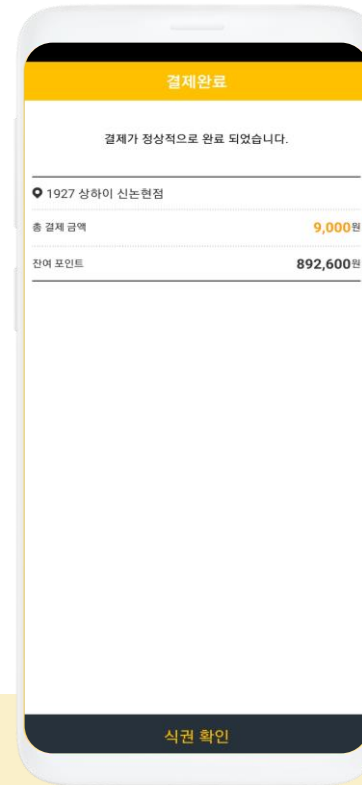
01

결제할 가맹점 터치



02

결제할 금액 입력 후 결제하기
터치



03

가맹점 및 금액 최종 확인 후 식권
확인 터치

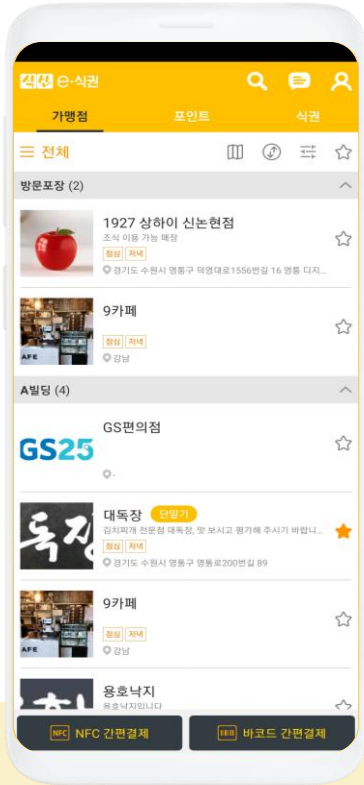


04

생성된 식권 카운터에 확인
(가맹점측에서 사용 완료 버튼
터치)

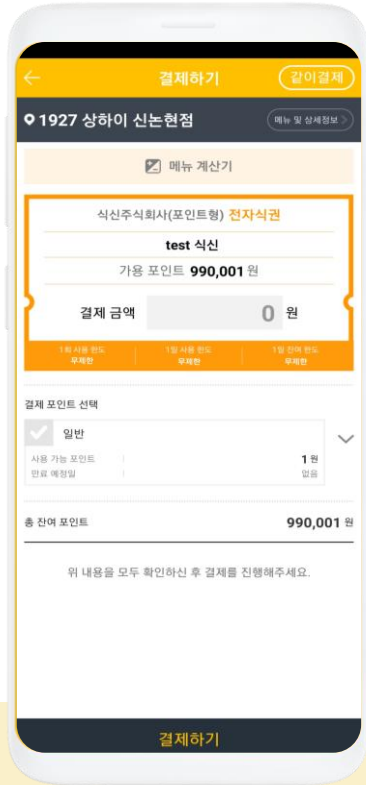
사용 완료 터치 전 결제 취소
가능

같이 결제



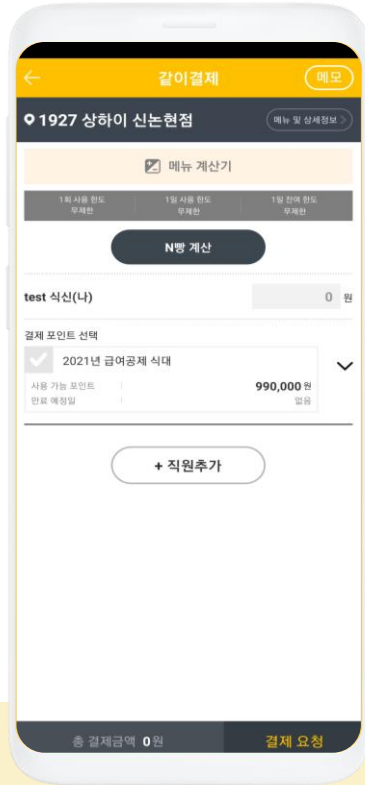
01

결제할 가맹점 터치



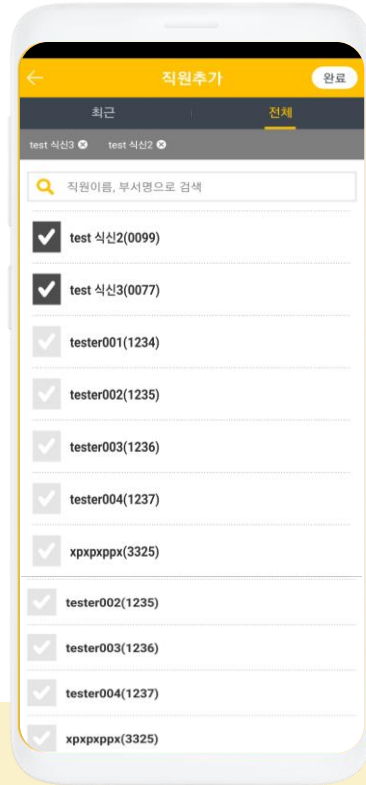
02

같이 결제 터치



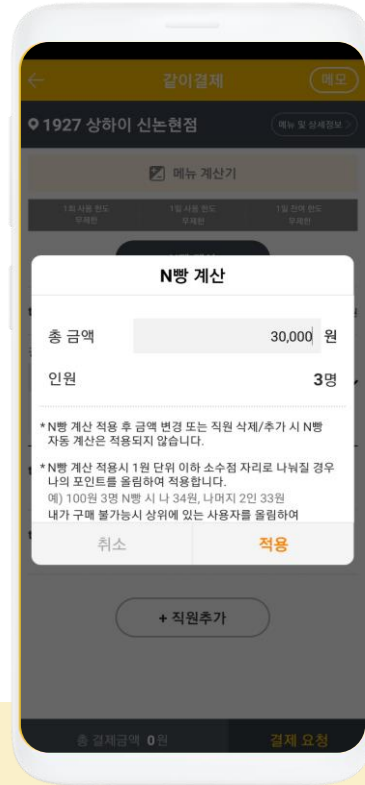
03

같이 결제할 직원 추가
(검색 가능)



03

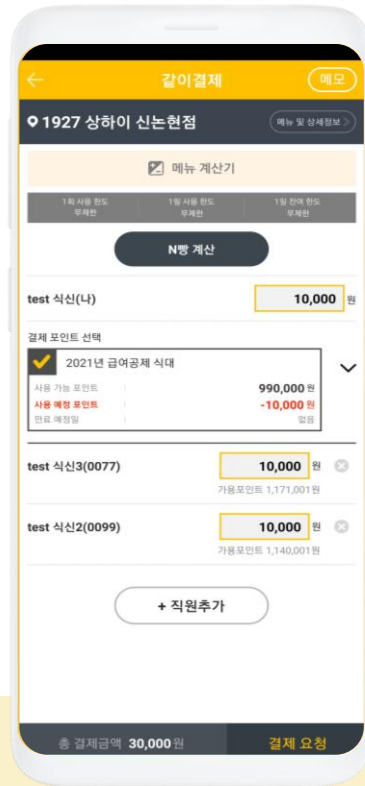
직원 선택 후 완료 클릭



04

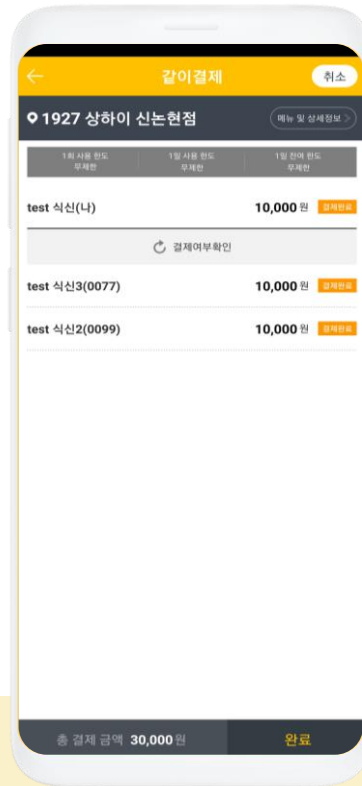
N빵 계산 터치 후 총 금액 입력
*결제 금액이 상이할 경우 각
직원 별 금액 직접 입력 가능

같이 결제



01

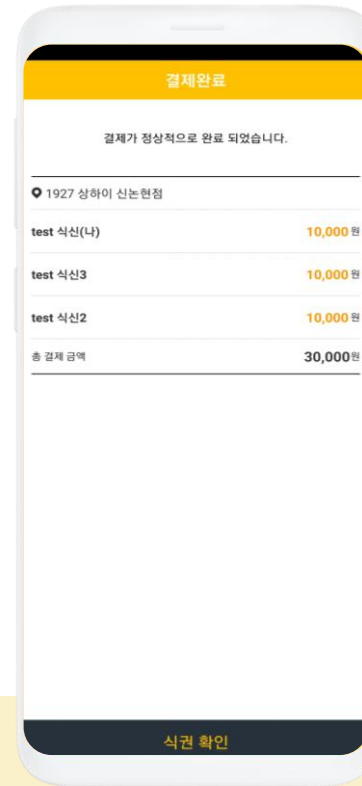
결제 금액 확인 후 결제 요청
터치



02

같이 결제할 직원이 승인하여
결제 완료 상태가 되어야 결제
가능

*승인 방법
1. 결제 요청 시 PUSH 메시지가 발송되며,
동의 진행 시 결제 완료
2. 같이 결제 위임 기능을 통해 별도의 PUSH
동의 없이 결제 가능



03

결제 금액 및 가맹점 확인 후 식권
확인 터치



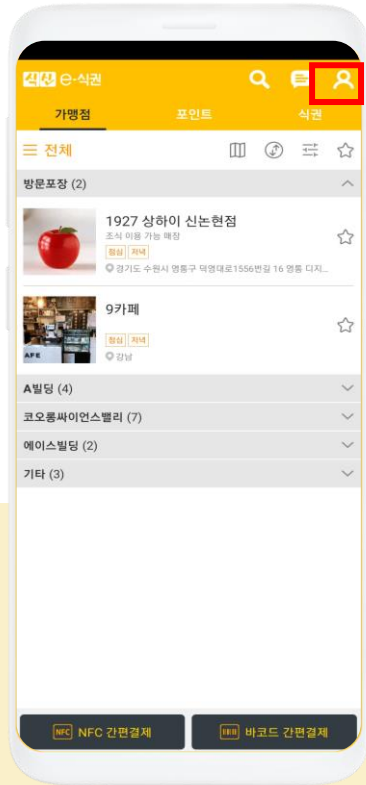
04

생성된 식권 카운터에 확인
(가맹점측에서 사용 완료 버튼
터치)

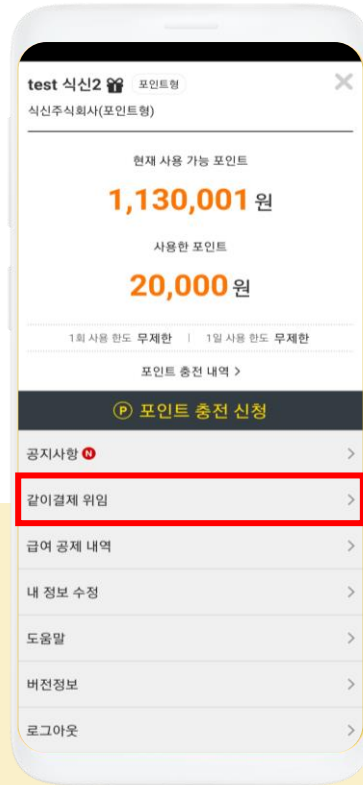
사용 완료 터치 전 결제 취소
가능

같이 결제 (위임하기)

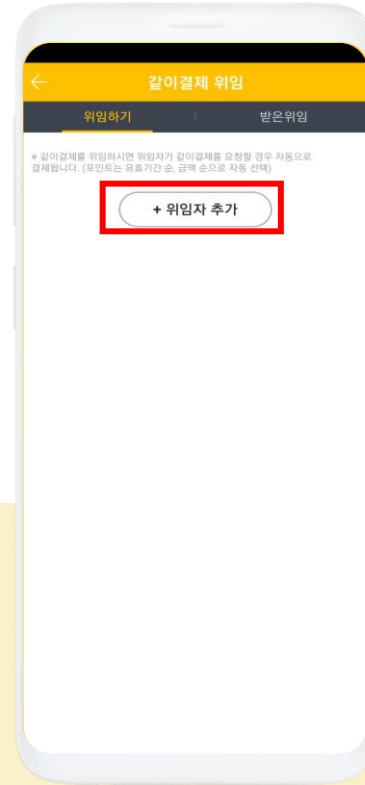
위임자 추가를 하시면 같이 결제 시 자동으로 승인 처리가 됩니다



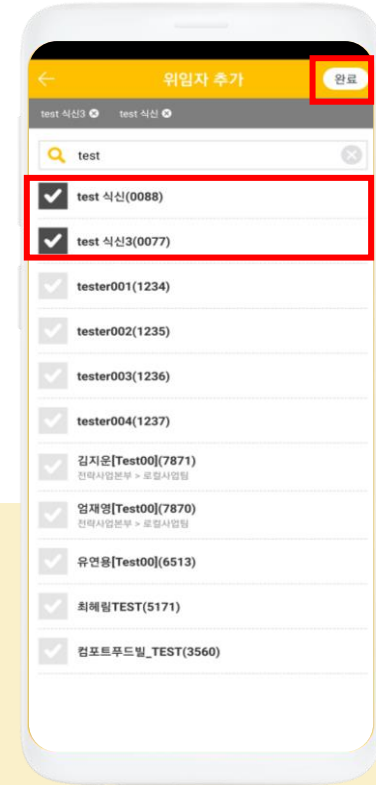
1. 마이페이지로 이동



2. 같이 결제 위임 클릭



3. 위임자 추가 클릭



4. 위임자 선택 및 완료
버튼 클릭

• 자주 묻는 질문(FAQ)

Q1. A매장에서 식사를 하고 B매장으로 잘 못 결제하였습니다.

Q2. 식사한 금액과 발급한 식권의 금액이 다릅니다.

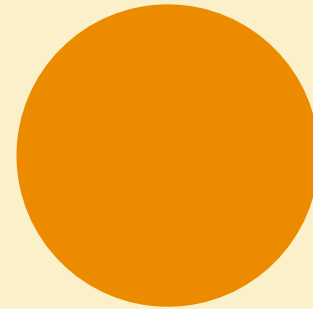

A1. 2. 미 사용 상태의 경우 발급한 식권 좌측 상단의 결제 취소 버튼 클릭 후, 가맹점 선택하여 재 결제
결제 완료 처리 된 경우, 고객센터(1577-3957)로 재 결제 처리 요청

Q3. 로그인이 되어 있지 않습니다.

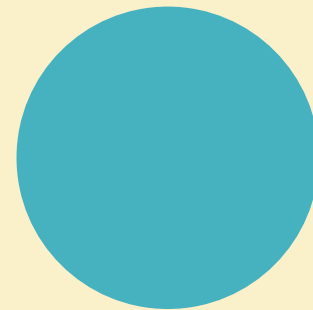
A3. 아이디란에 본인 휴대폰 번호 입력, 비밀번호란에 휴대폰 번호 뒷 4자리 입력
로그인 화면에 비밀번호 찾기 기능 활용 가능

Q3. 같이 결제를 통해 식권을 만들었는데, 금액이 틀립니다.

A3. 추가하신 직원의 결제 상태가 결제 대기인지 결제 완료인지 확인이 필요합니다.



식신 e-식권



www.siksine.com
info@siksine.com
1577-3957