

TUTORIAL

- **Página principal**

 **Parking App**

[Gestionar Cliente▼](#)

[Gestionar Vehículo▼](#)

[Gestionar Estacionamiento▼](#)

[Gestionar Ticket▼](#)



Parking App ofrece servicios de estacionamiento para los siguientes tipos de vehiculos



Carro

[ESTACIONAR](#)




Moto

[ESTACIONAR](#)



Bicicleta

[ESTACIONAR](#)



PARKING APP

Bienvenidos a Parking App esta es una pagina web para reservar estacionamiento, gestionar sus datos personales y de su vehiculo.

¿QUIENES SOMOS?

Somos una empresa ubicada en la ciudad de valledupar con el objetivo de ofrecer servicios de parqueo para la comunidad

¿AYUDA?



[Leer Tutorial PDF](#)

[Ver Tutorial](#)

¿CONTACTACTO?

 Colombia Valledupar

 Desarrollador Oscar Serge

 [Red Social](#)

© 2021 Copyright: [MDBootstrap.com](#)

- Para estacionar un vehículo dar clic en estacionar o en gestionar cliente

 **Parking App**

[Gestionar Cliente](#)

[Gestionar Vehículo](#)

[Gestionar Estacionamiento](#)

[Gestionar Ticket](#)



Parking App ofrece servicios de estacionamiento para los siguientes tipos de vehiculos



Carro

ESTACIONAR



Moto

ESTACIONAR



Bicicleta

ESTACIONAR



PARKING APP

Bienvenidos a Parking App esta es una pagina web para reservar estacionamiento, gestionar sus datos personales y de su vehiculo.

¿QUIENES SOMOS?

Somos una empresa ubicada en la ciudad de valledupar con el objetivo de ofrecer servicios de parqueo para la comunidad

¿AYUDA?



Leer Tutorial PDF

Ver Tutorial

¿CONTACTACTO?


 Colombia Valledupar

 Desarrollador Oscar Serge


 [Red Social](#)


© 2021 Copyright: [MDBootstrap.com](#)


- Llenar el formulario con los datos requeridos y completos para poder dar clic en guardar




Registrar Cliente


_Cedula


_Nombre


_Apellido

_Sexo

▼

_Edad:

_Telefono

_Email

GUARDAR

- Si los datos son correctos saldrá una alerta de registro exitoso

The image shows a web application interface. At the top, there is a dark blue header with the text "Gestionar Clientes" on the left and "Gestionamiento" on the right. A white modal dialog box titled "Resultado Operación" is centered on the screen. It contains the text "Info: Se ha registrado un cliente" and a button labeled "ACEPTAR". Below the modal, the main content area has a dark blue background with the title "Registrar Cliente" in large white text. Below the title is a form with a light blue background. The form contains several input fields with labels and icons: "Cedula" (ID card icon), "Nombre" (person icon), "Apellido" (person icon), "Sexo" (gender icon), "Edad" (age icon), "Telefono" (phone icon), and "Email" (email icon). The values entered in the fields are: Cedula: 321, Nombre: Juan, Apellido: David, Sexo: Masculino, Edad: 20, Telefono: 432, and Email: juan@gmail.com. At the bottom of the form is a large green button labeled "GUARDAR".

Resultado Operación

Info: Se ha registrado un cliente

ACEPTAR

Registrar Cliente

GUARDAR

- Una vez registrado puedes ir al consultar cliente y ver los clientes registrados para decidir si modificarlos.
- Si tienes una larga lista de clientes puedes filtrar con el buscador por cedula y ahorraras tiempo.



Consultar Clientes

Buscar por Cedula

#	_Cedula	_Nombre	_Apellido	_Sexo	_Edad	_Telefono	_Email	Modificar
1	123	oscar	serge	masculino	25	4321	osc@gmail.com	ver
2	321	Juan	David	masculino	20	432	juan@gmail.com	ver



Consultar Clientes

123

#	_Cedula	_Nombre	_Apellido	_Sexo	_Edad	_Telefono	_Email	Modificar
1	123	oscar	serge	masculino	25	4321	osc@gmail.com	ver

Para modificar los datos debes dar clic en ver en la tabla de consulta al registro que se desea modificar al hacer esto el sistema te lleva al formulario de modificar y puedes realizar los cambios.



Consultar Clientes

123

#	_Cedula	_Nombre	_Apellido	_Sexo	_Edad	_Telefono	_Email	Modificar
1	123	oscar	serge	masculino	25	4321	osc@gmail.com	ver



Modificar Cliente

👤_Cedula

001

👤_Nombre

Pedro

👤_Apellido

Cardenas

♀_Sexo

Masculino

📅_Edad:

25

📞_Telefono

514

✉_Email


pedro@gmail.com


ACTUALIZAR

Al dar clic en actualizar se guardará los nuevos datos y se podrá consultar en la tabla.

Una vez el registro del cliente es correcto y no necesita cambios se puede realizar el registro del vehículo igual que lo anterior se deben llenar los datos completos y correctos para que el botón guardar se active. Para registrar al vehículo se selecciona el cliente de ese vehículo.

Registrar Vehículo

 Id Vehículo

 Cedula Cliente

Seleccionar


Seleccionar

001


123

321

marca

 Tipo de Vehículo

Seleccionar

 Color

Seleccionar


%_Precio

0


Y llenar los demás datos para guardar




Registrar Vehiculo

 _Id Vehiculo


001

 _Cedula Cliente


001

 _Marca

BMX

 _Tipo de Vehiculo

Bicicleta

 _Color

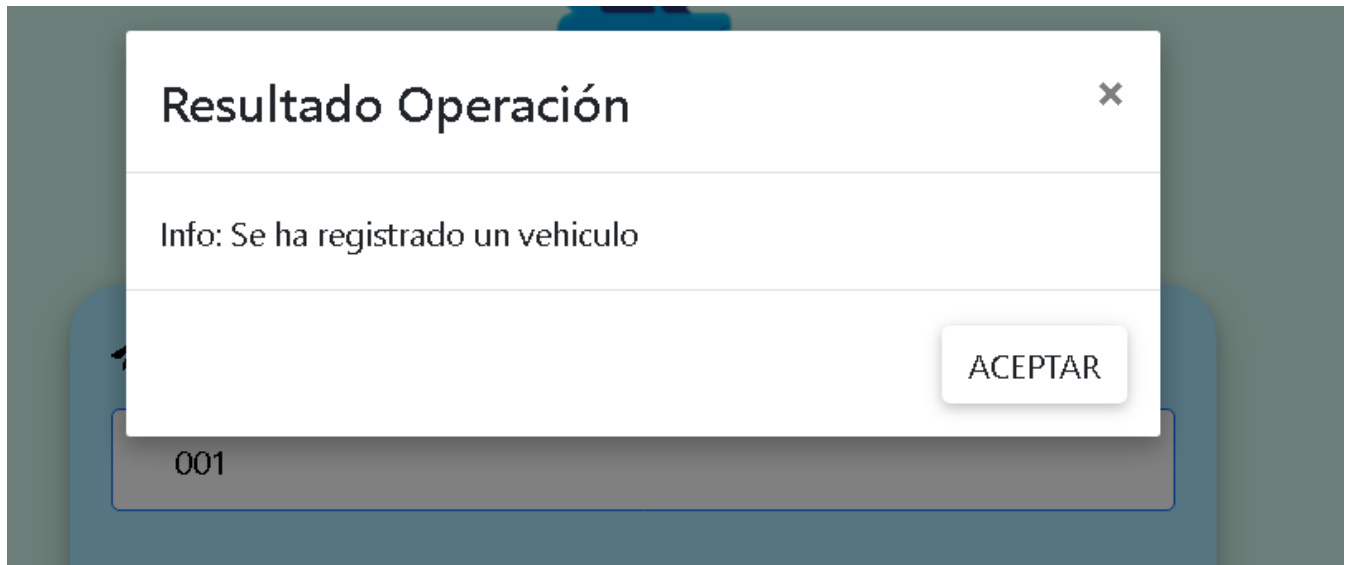
Azul

%_Precio

500

GUARDAR

Al guardar saldrá una alerta de registro exitoso



Para modificar datos del vehículo debes ir a consultar y dar clic en ver para realizar cambios igual que en cliente



Consultar Vehiculos

Buscar por id_vehiculo


#	_Id vehiculo	_Cedula de diente	_Marca	_Tipo de vehiculo	_Color	_Precio	Modificar
1	001	001	BMX	bici	azul	500	ver
2	123	123	Ford	carro	gris	2000	ver




Modificar Vehiculo

 _Id Vehiculo


001

 _Cedula Cliente


001

 _Marca

BMX

 _Tipo de Vehiculo

Bicicleta

 _Color

Rojo

%_Precio

500

ACTUALIZAR

Al dar clic en actualizar saldrá una alerta de actualización exitosa y el registro se verá cambiado en la consulta



Consultar Vehiculos

Buscar por id_vehiculo

#	_Id vehiculo	_Cedula de diente	_Marca	_Tipo de vehiculo	_Color	_Precio	Modificar
1	001	001	BMX	bici	rojo	500	ver
2	123	123	Ford	carro	gris	2000	ver

Buscando por id vehículo



Consultar Vehiculos


001

#	_Id vehiculo	_Cedula de diente	_Marca	_Tipo de vehiculo	_Color	_Precio	Modificar
1	001	001	BMX	bici	rojo	500	ver

Realizamos las mismas operaciones para registrar estacionamiento y el ticket




Registrar Estacionamiento

 _Id Estacionamiento

 _Tipo de estacionamiento



¹²³ _Numero de cupo

 _Estado



GUARDAR

Resultado Operación



Info: Se ha registrado un estacionamiento

ACEPTAR

 _Id Estacionamiento

001

 _Tipo de estacionamiento

Bicicleta



¹²³_Numero de cupo

10

 _Estado

Disponible





Consultar Estacionamiento

Buscar por id_estaciona

#	_Id estacionamiento	_Tipo de estacionamiento	¹²³ _Numero de cupo	_Estado	Modificar
1	001	bici	10	disponible	ver
2	123	carro	5	disponible	ver




Consultar Estacionamiento

001

#	_Id estacionamiento	_Tipo de estacionamiento	¹²³ _Numero de cupo	_Estado	Modificar
1	001	bici	10	disponible	ver




Modificar Estacionamiento

 _Id Estacionamiento001

 _Tipo de estacionamiento

Bicicleta



 _Numero de cupo

14

 _Estado

Disponible





ACTUALIZAR



Consultar Estacionamiento


Buscar por id_estaciona

#	 _Id estacionamiento	 _Tipo de estacionamiento	123_Número de cupo	 _Estado	Modificar
1	001	bici	14	disponible	ver
2	123	carro	5	disponible	ver


La diferencia al registrar ticket es que se debe agregar al cliente, vehículo y el estacionamiento para registrar el ticket.



Registrar Ticket

 _Id ticket


001

 _Cedula Cliente


001

 _Id Vehiculo

001


 _Id Estacionamiento

001

 _Fecha de elaboración:

02/12/2021




 _Fecha de salida:


03/12/2021



 _Dias:

 _Subtotal

%_Iva

 _Total

GUARDAR

Resultado Operación



Info: Se ha registrado un ticket

ACEPTAR

Registrar Ticket

 __Id ticket

001

 __Cedula Cliente

001



 __Id Vehiculo



Consultar Ticket

Buscar por id_estaciona

#	_Id ticket	_Id cliente	_Id vehiculo	_Id estacionamiento	_Fecha de elaboración	_Fecha de salida	_Subtotal	_Iva	_Total	_Dias
1	001	001	001	001	2021-12-02T00:00:00	2021-12-03T00:00:00		0	0	0
2	456	123	123	123	2021-12-02T00:00:00	2021-12-02T00:00:00		0	0	0

El ticket no se podrá modificar una vez registrado así se guardará