



# MESTRE DOS CANDLES



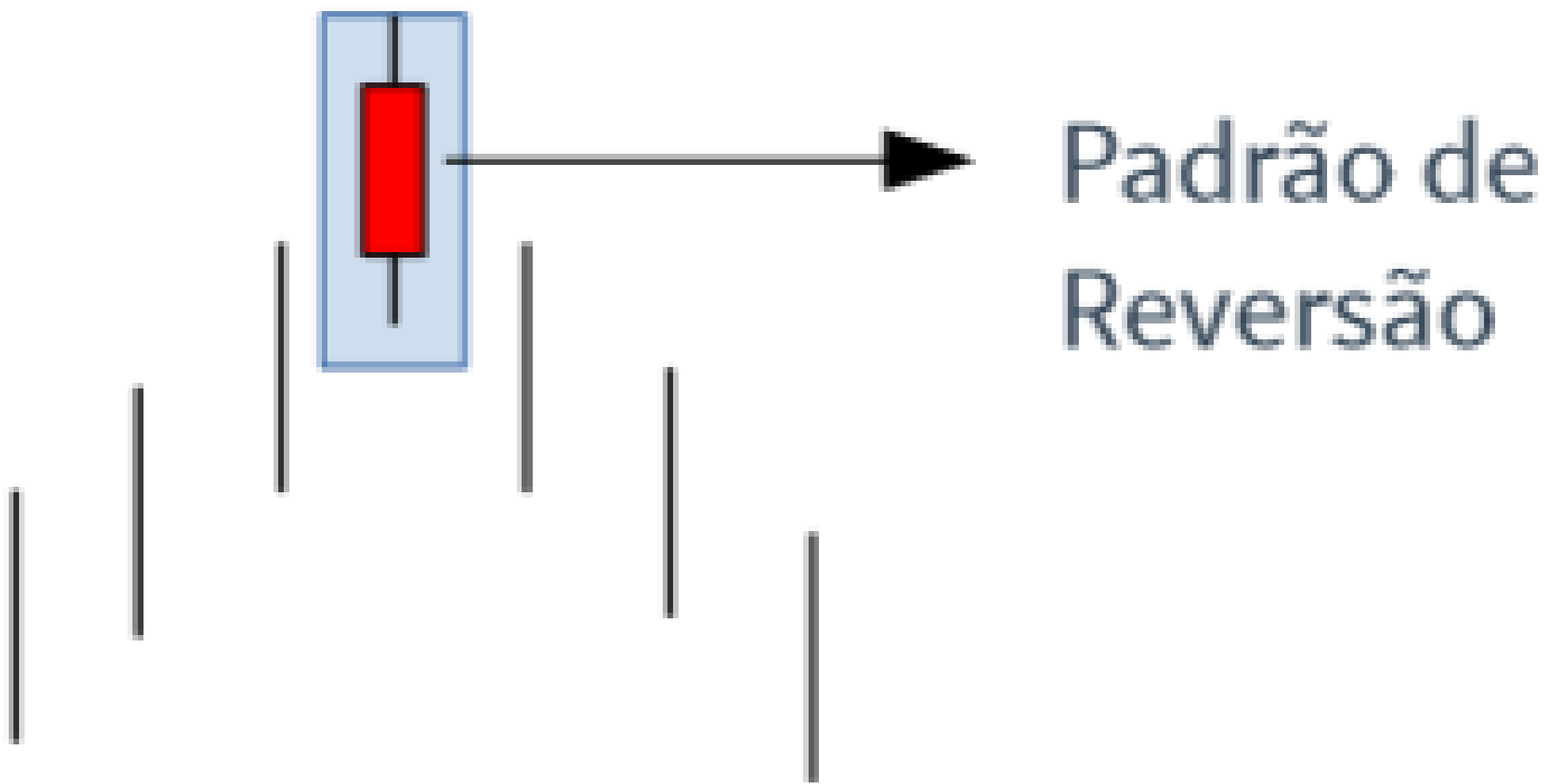


# Tipos de Candles

## Padrão de Candlesticks

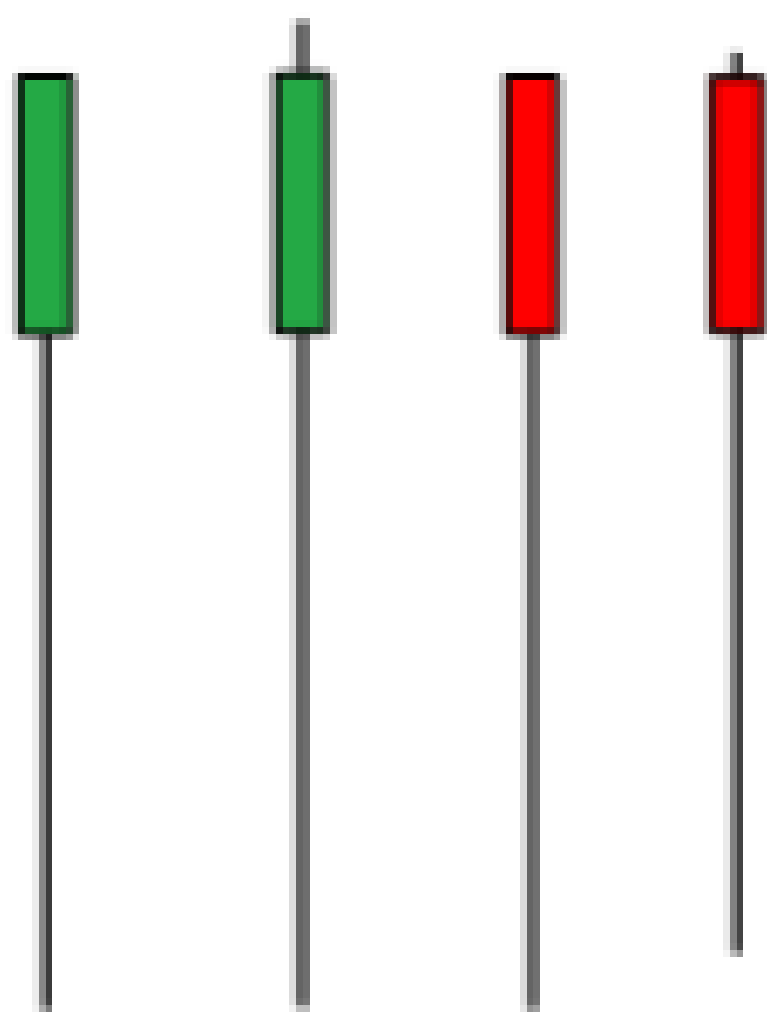
1. O que são gráficos de candlesticks (candelabros)
2. Quem inventou o gráfico de candlesticks?
3. Quando considerar os padrões de candlesticks?
4. Padrões de Reversão
  1. Padrões com 1 candle
    1. Martelo
    2. Estrela cadente
    3. Martelo invertido
    4. Enforcado (homem enforcado)
    5. Comparação dos 4 padrões
    6. Cinto Apertado
  2. Padrões com 2 candles
    1. Engolfo de alta (otimista)
    2. Engolfo de baixa (pessimista)
    3. Harami de Alta
    4. Harami de Baixa
5. Harami de Cruz de Alta
6. Harami de Cruz de Baixa
7. Candles Doji
8. Estrela Doji (otimista)
9. Estrela Doji (pessimista)
10. Piercing Line
11. Nuvem Negra
12. Linhas de Encontro (otimista)
13. Linhas de Encontro (pessimista)
14. Atingindo o Mínimo
15. Pombo Correio

# Padrão de Reversão



- Chamamos de padrão de reversão quando o candle inicia a reversão de uma tendência.
- Existem Padrões mais ou menos significativos
- Vamos apresentar os padrões na ordem de força na reversão da tendência.

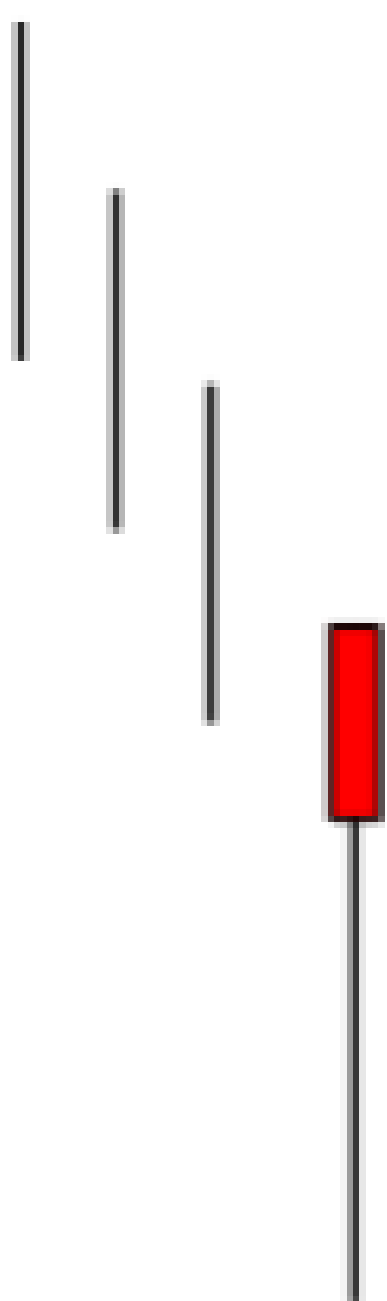
# Padrão com 1 Candle



Martelos

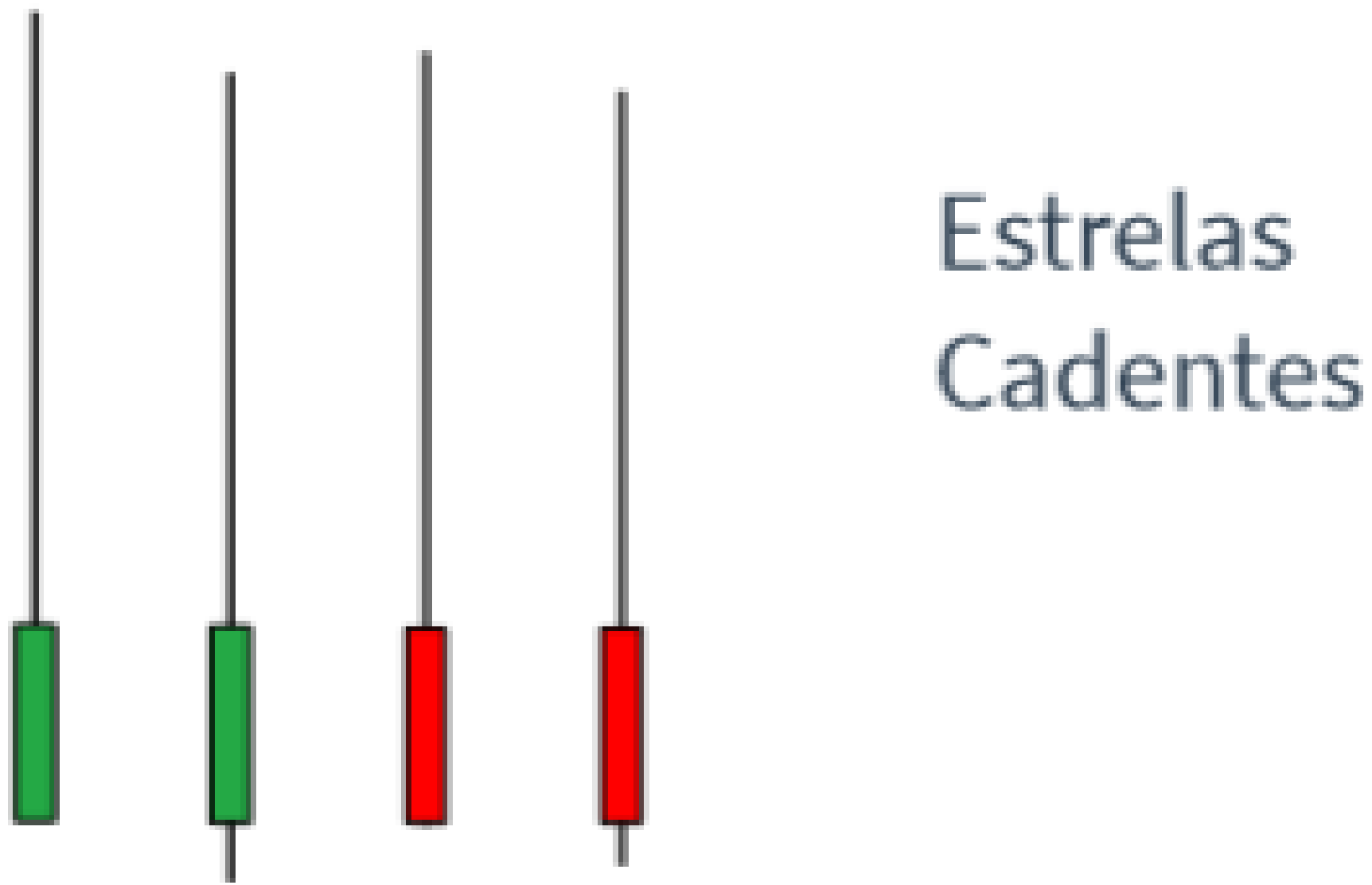
- O martelo é um dos padrões de reversão mais fortes
- O martelo possui uma longa sombra inferior e o corpo situado na parte superior do padrão. O tamanho da sombra deve ser pelo menos duas vezes e meia o tamanho do corpo.
- Para ser um martelo deve surgir após uma baixa. Se a figura aparecer após uma alta ela provavelmente será um outro padrão chamado o enforcado. Este padrão é idêntico ao martelo, mas indica reversão para baixa e possui suas próprias particularidades.
- O pequeno corpo do martelo pode ser de qualquer cor, ou seja, o candle pode ser de alta ou de baixa.
- Se houver sombra superior ela deve ser muito pequena, o ideal é que seja inexistente.

# Martelo (Hammer)



Martelo  
(otimista)

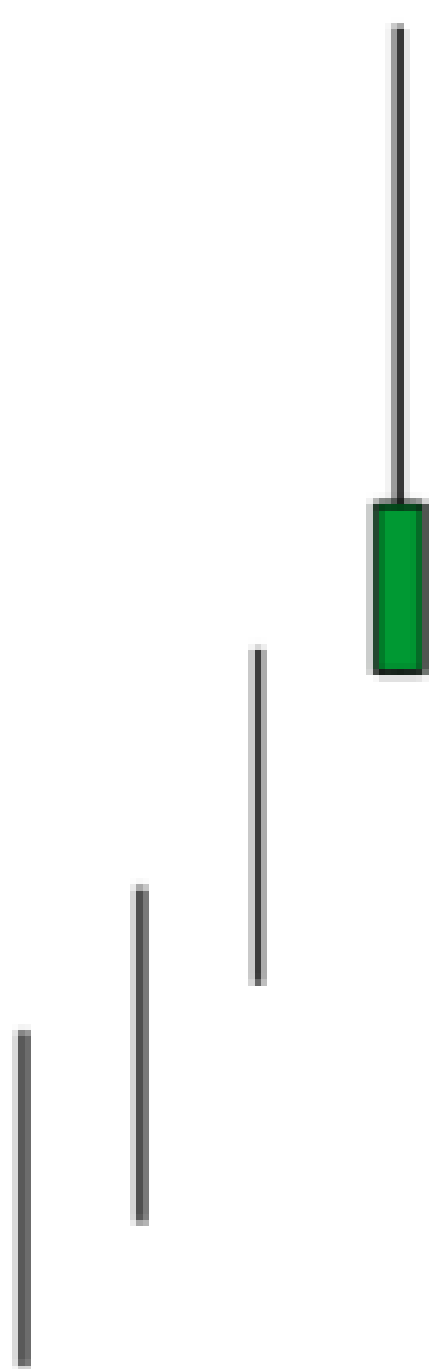
# Estrela Cadente (Shooting Star)



- A estrela cadente é um dos padrões de reversão mais fortes, assim como o martelo.
- A estrela cadente possui uma longa sombra superior e o corpo situado na parte inferior do padrão. O tamanho da sombra deve ser pelo menos duas vezes e meia o tamanho do corpo.
- Para ser uma estrela cadente deve surgir após uma alta. Se a figura aparecer após uma baixa, ela provavelmente será um outro padrão chamado o martelo invertido. Este padrão é idêntico à estrela cadente, mas indica reversão para alta e possui outras características.
- O pequeno corpo do martelo pode ser de qualquer cor, ou seja, o candle pode ser de alta ou de baixa.
- Se houver sombra inferior, ela deve ser muito pequena, o ideal é que seja inexistente.

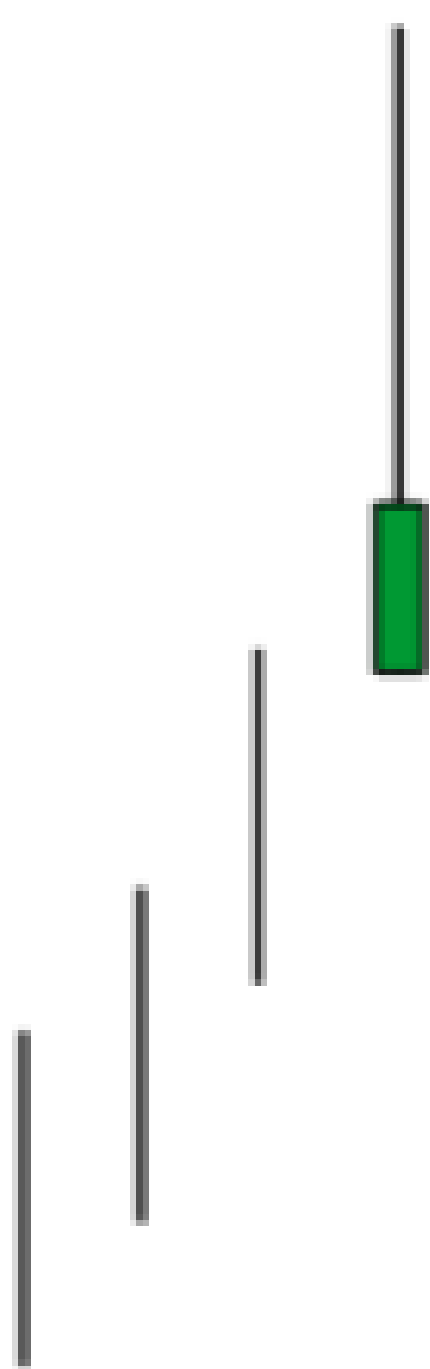


# Estrela Cadente (Shooting Star)



Estrela Cadente  
(pessimista)

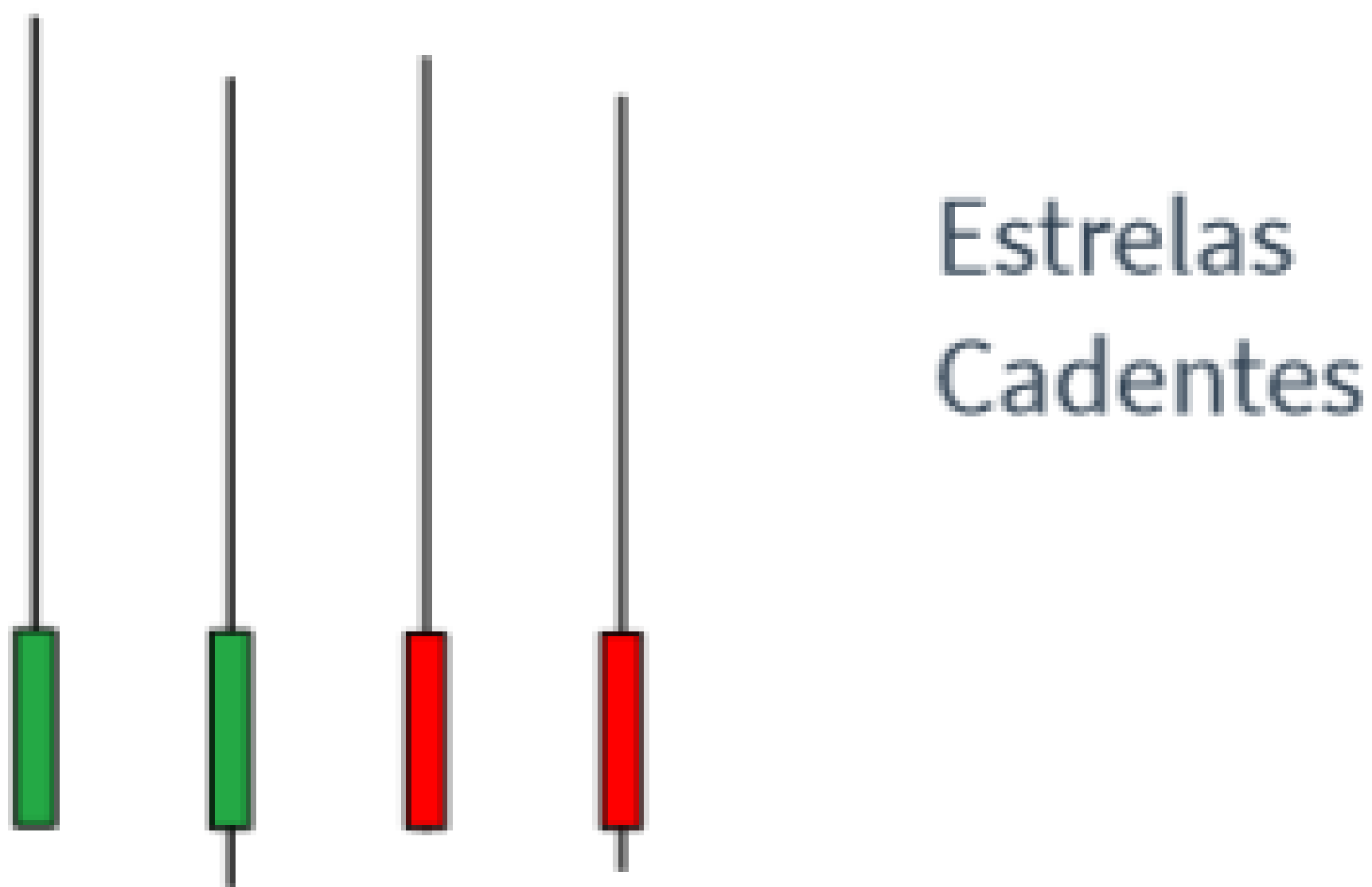
# Enforcado (Hanging Man)



Estrela Cadente  
(pessimista)




# Martelo Invertido (Inverted Hammer)



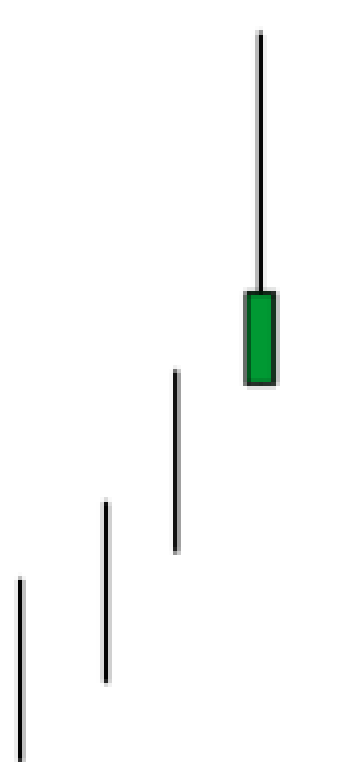
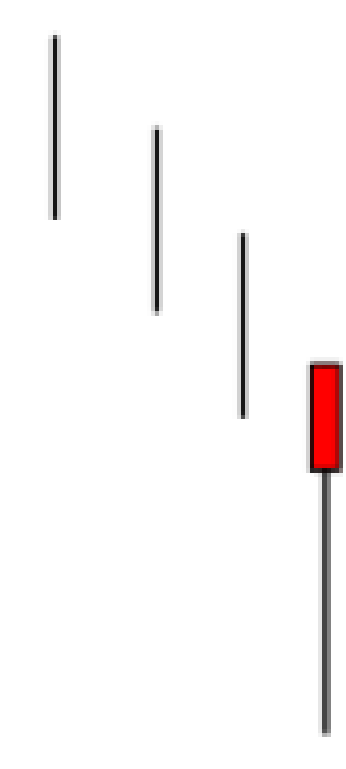


- O martelo invertido é um dos padrões moderado de reversão.
- O martelo invertido possui uma longa sombra superior e o corpo situado na parte inferior do padrão. O tamanho da sombra deve ser pelo menos duas vezes e meia o tamanho do corpo.
- Para ser um martelo invertido deve surgir após uma baixa. Se a figura aparecer após uma alta ela provavelmente será um outro padrão chamado a estrela cadente.
- O pequeno corpo do martelo pode ser de qualquer cor, ou seja, o candle pode ser de alta ou de baixa.
- Se houver sombra inferior ela deve ser muito pequena, o ideal é que seja inexistente


# Martelo Invertido



Martelo  
Invertido  
(otimista)

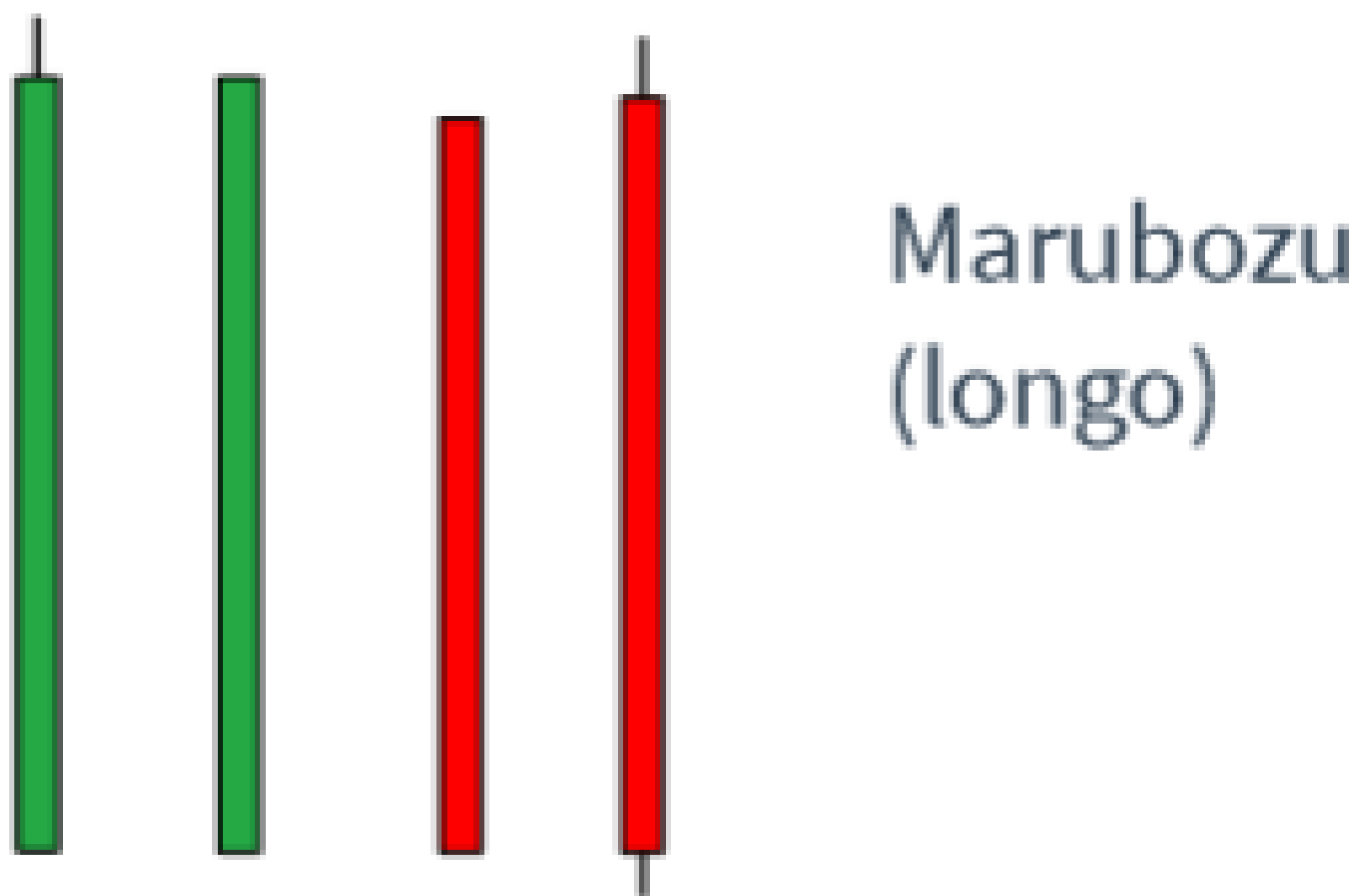
# Comparação entre os padrões

 <p>Estrela Cadente (pessimista)</p>	 <p>Martelo (otimista)</p>
 <p>Enforcado (pessimista)</p>	 <p>Martelo Invertido (otimista)</p>



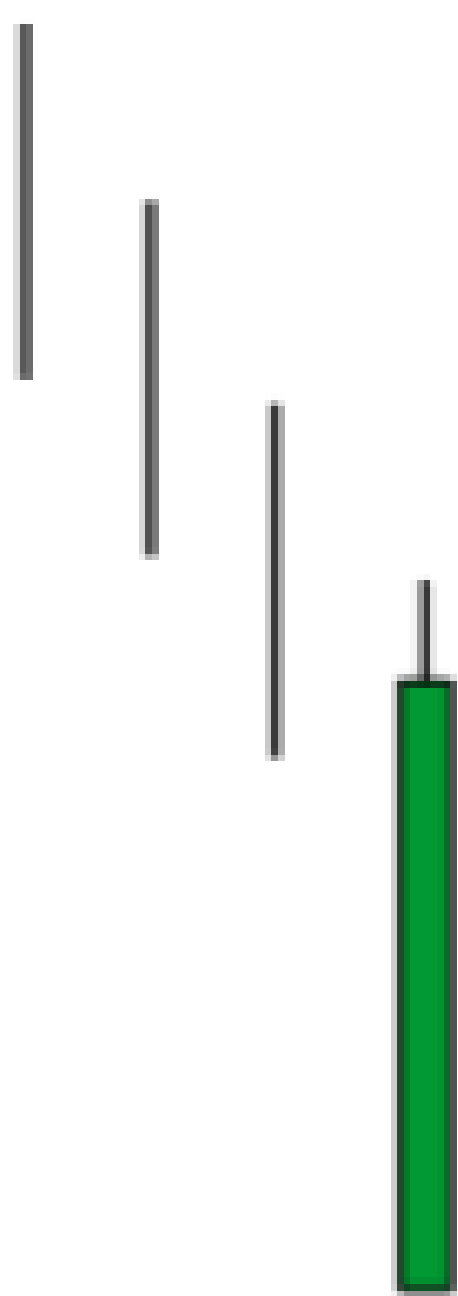


# Cinto Apertado (Belt Hold)




- **Cinto apertado (otimista):** Depois de uma Tendência de Baixa, ocorre uma abertura de uma vela com uma grande lacuna na direção da tendência. Vela de alta “Marubozu” longa. Corpo da vela muito maior que o corpo das velas anteriores. Confirmação sugerida de 1 ou 2 velas.
- **Cinto apertado (pessimista):** Depois de uma Tendência de Alta, ocorre uma abertura de uma vela com uma vela com uma grande lacuna na direção da tendência. Vela de baixa “Marubozu” longa. Corpo da vela muito maior que o corpo das velas anteriores. Confirmação sugerida de 1 ou 2 velas.

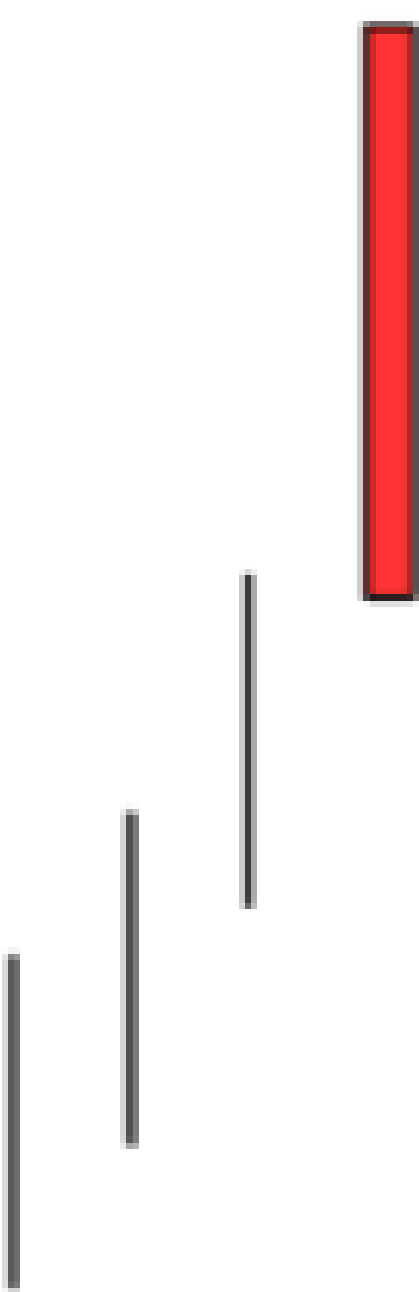
# Cinto Apertado (Belt Hold)



Cinto Apertado (otimista)



# Cinto Apertado (Hold Belt)

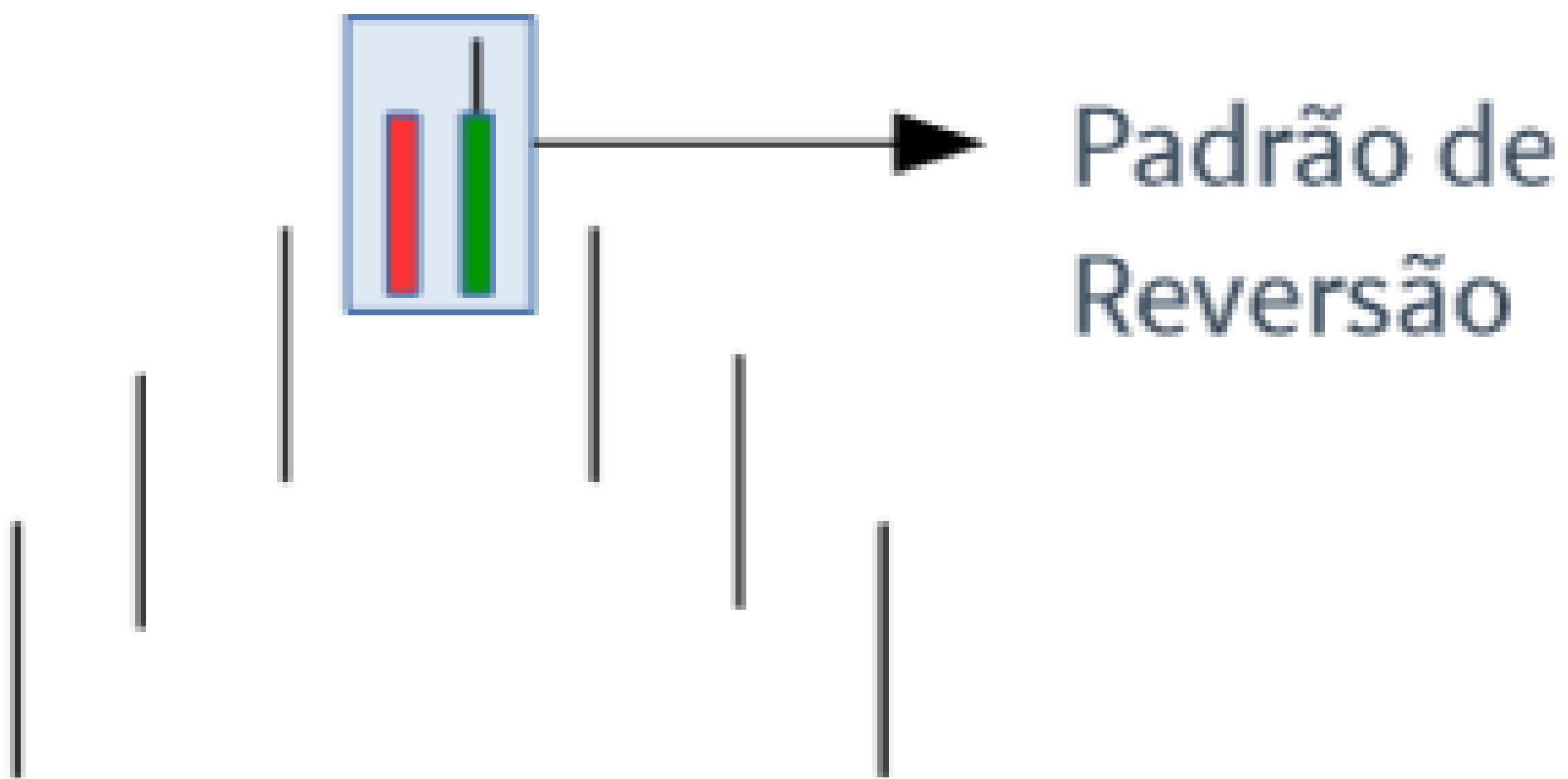


Cinto Apertado  
(pessimista)





# Padrão com 2 Candles




- Padrão de reversão compostos por 2 candles.
- Mostrarei uma série de padrões de reversão compostos por 2 candles na ordem do mais importante para o menos importante.

# Engolfo de Alta (Pessimista)



- Engolfo de baixa acontece depois de uma tendência de alta. Temos uma primeira vela de corpo menor e uma segunda vela que cobre totalmente o corpo da primeira vela.
- Pode acontecer de o fechamento da primeira vela ser igual à abertura da segunda vela (comportamento normal), mas se a segunda engolir totalmente a primeira, o engolfo é mais forte.
- As sombras não têm importância.
- Confirmação sugerida com 1 ou 2 candles.
- A segunda vela mostra a nova tendência.

# Harami de Alta (Otimista)

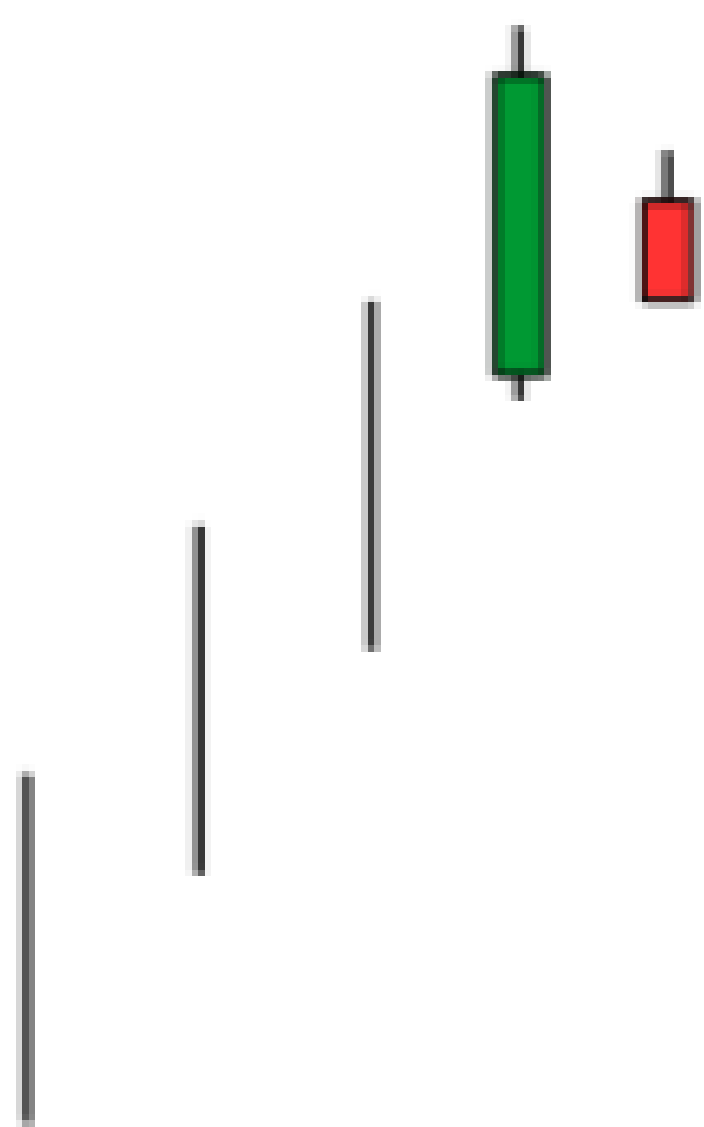


Harami de  
Alta  
(otimista)

- O Harami de Alta (otimista) acontece depois de uma tendência de baixa. Temos uma primeira vela de corpo longo e de baixa e uma segunda vela de alta de corpo menor e engolfada pela primeira vela.
- Pode acontecer de o fechamento da primeira vela coincidir com a abertura da segunda vela (comportamento normal), mas se estiver dentro da primeira vela, harami é mais forte.
- Confirmação sugerida com 1 ou 2 candles.
- A cor da segunda vela mostra a nova tendência.
- Também conhecido como mulher grávida.




# Harami de Baixa (Pessimista)



Harami de  
Baixa  
(pessimista)

- O Harami de Baixa (pessimista) acontece depois de uma tendência de alta. Temos uma primeira vela de corpo longo e de alta e uma segunda vela de baixa de corpo menor e engolfada pela primeira vela.
- Pode acontecer de o fechamento da primeira vela coincidir com a abertura da segunda vela (comportamento normal), mas se estiver dentro da primeira vela, o harami é mais forte.
- Confirmação sugerida com 1 ou 2 candles.
- A cor da segunda vela mostra a nova tendência.
- Importante: O harami é um padrão de reversão mais significativo nos topos do que nos fundos, ou seja, um harami de baixa, normalmente é mais relevante e confiável do que um harami de alta.

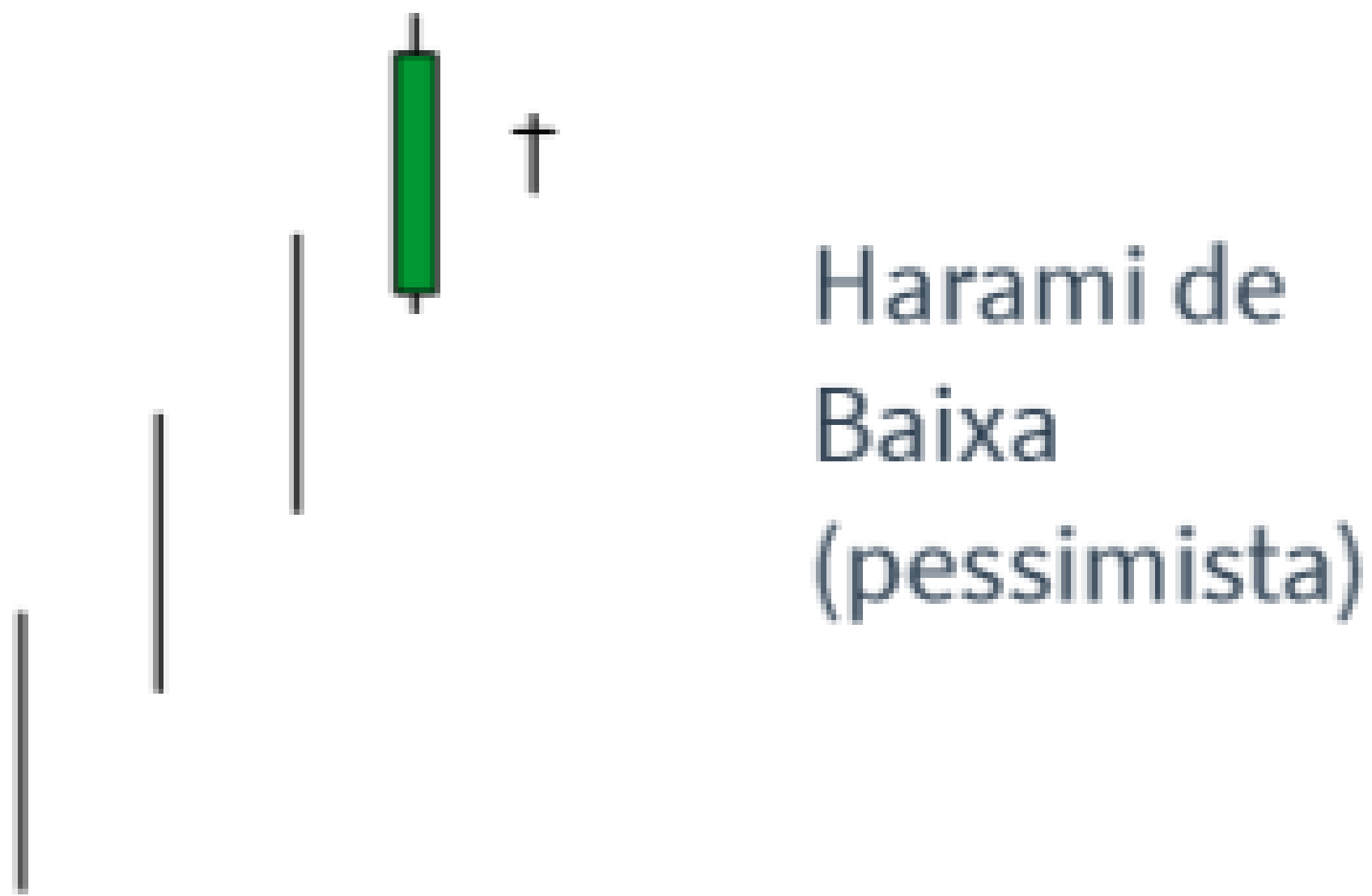
# Harami de cruz de Alta (otimista)



Harami de  
Cruz de Alta  
(otimista)

- O Harami de Cruz de Alta (otimista) acontece depois de uma tendência de baixa. Temos uma primeira vela de corpo longo e de baixa e uma segunda vela do tipo Doji que está dentro da primeira vela, incluindo as sombras.
- Pode acontecer de o Doji estar no nível do fechamento da primeira vela (comportamento normal), mas se estiver dentro da primeira vela, o harami é mais forte.
- Confirmação sugerida com 1 ou 2 candles.
- O Doji e as próximas velas mostram a nova tendência.

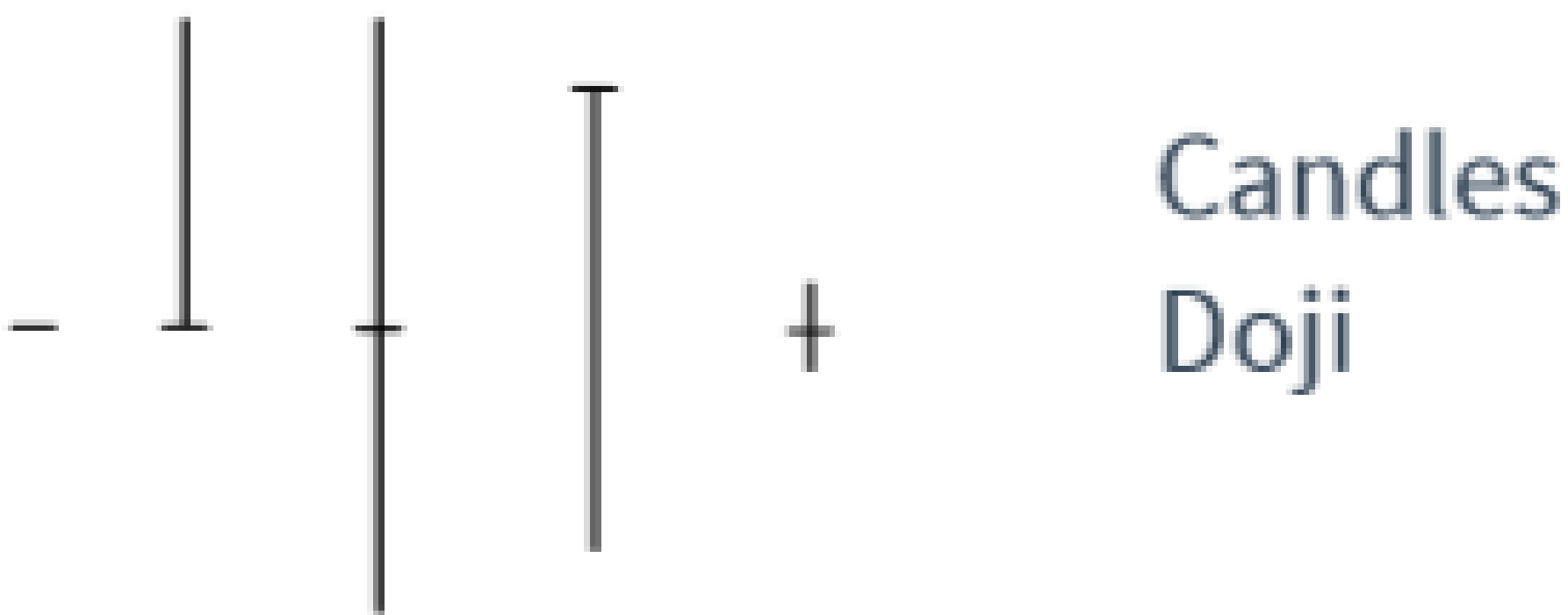
# Harami de cruz de Baixa (Pessimista)



- O Harami de Cruz de Baixa (pessimista) acontece depois de uma tendência de alta. Temos uma primeira vela de corpo longo e de alta e uma segunda vela do tipo Doji que está dentro da primeira vela, incluindo as sombras.
- Pode acontecer de o Doji estar no nível do fechamento da primeira vela (comportamento normal), mas se estiver dentro da primeira vela, o harami é mais forte.
- Confirmação sugerida com 1 ou 2 candles.
- O Doji e as próximas velas mostram a nova tendência.




# Candle Doji




- O doji é um candle caracterizado por apresentar o preço de fechamento igual ao de abertura, mesmo que ocorram flutuações dos preços durante o período. O corpo do doji é representado por uma linha horizontal.
- O Doji indica indecisão sobre a continuidade ou não da tendência do preço.
- É o mais forte sinal de indecisão.
- Como não tem corpo, ele não tem cor.

# Candle Doji

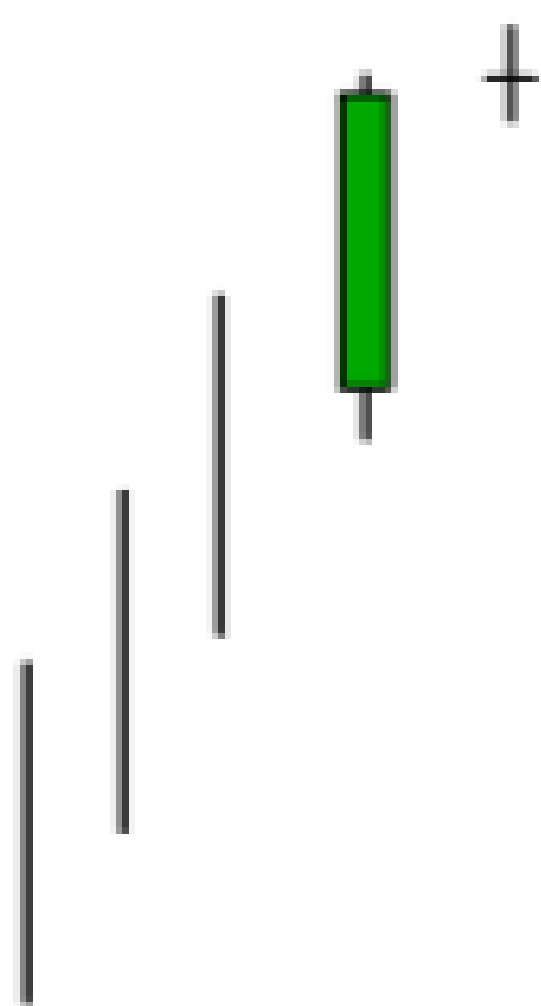
 Doji Estrela	 Doji Pernalta
 Doji Libélula	 Doji Quatro Preços
 Doji Lápide	



# Estrela Doji (Otimista)



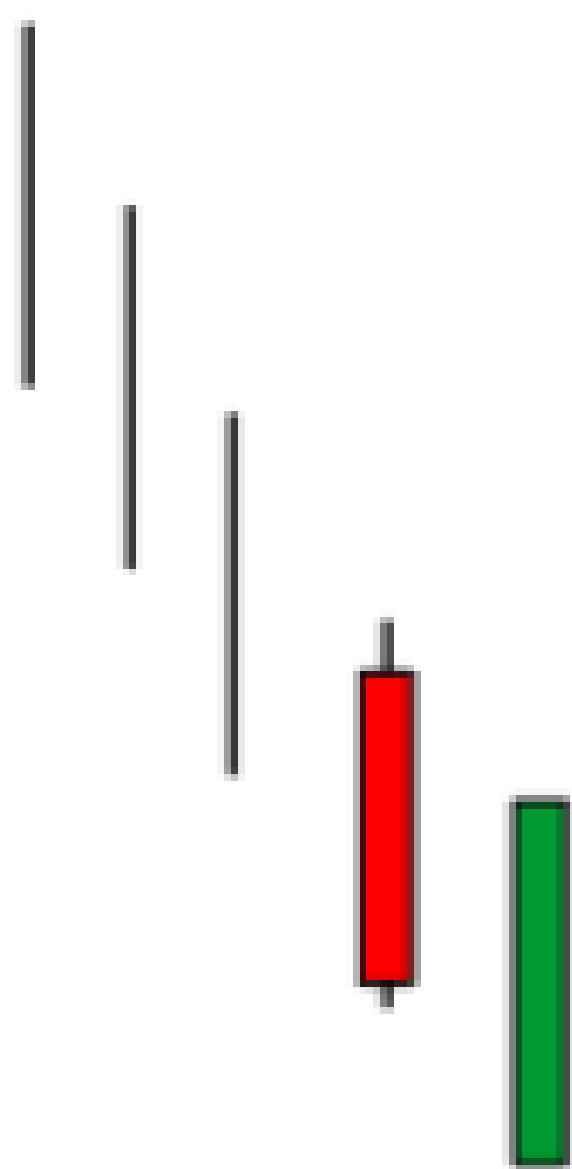
# Estrela Doji (Pessimista)



Estrela Doji  
(pessimista)



# Piercing Line (Otimista)



Piercing Line  
(otimista)

# Nuvem Negra (Pessimista)



# Linhas de Encontro (otimista)

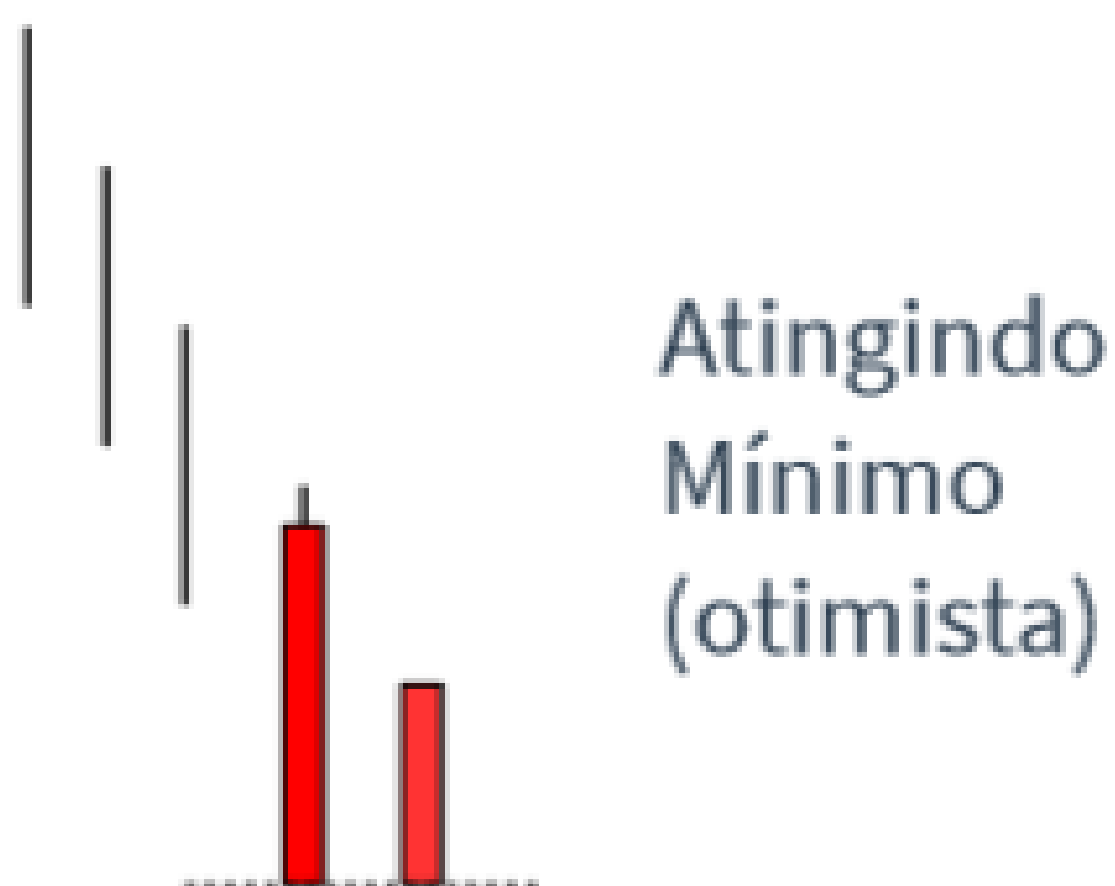


# Linhas de Encontro (pessimista)





# Atingindo o Mínimo (otimista)



# Pombo Correio (otimista)

