

# Guía de estilos

## Índice

- Color
- Formato de fuente para diferentes textos
- Estructura web
- Menús
- Logotipo

### 1. Colores


Formato hexadecimal: #16c7a3

Formato RGB: RGB (22, 199, 163)



Formato Hexadecimal: #000000

Formato RGB: RGB (0,0,0)



Ambos colores se combinarán con un blanco neutro para los caracteres cuando el fondo sea negro y viceversa. Siendo estos 3 colores los principales en todo el sitio web.

### 2. Formato de fuentes para diferentes apartados

Para la cabecera usaremos el siguiente estilo: "robotocondensedbold", sans-serif, sans-serif y una fuente de 16px con letras mayúsculas.

ABCDEFGHIJKLMNOPQRSTUVWXYZ

MÓVIL

FIBRA

Para el contenido (cuerpo) del resto de la página, usaremos este tipo de letra: 'poppinsregular', sans-serif y un formato en función al contenido.

Elige la tarifa que mejor vaya contigo: solo Móvil, solo Fibra o Fibra y Móvil

Almost before we knew it, we had left the ground.

### 3. Estructura web




La página index de la marca está estructurada en contenedores posicionados verticalmente con el contenido adecuado para llamar la atención al cliente.

Los demás apartados de la cabecera tienen una estructura similar de diferentes contenedores rectangulares para mostrar con facilidad la oferta de la marca.



#### 4. Menus

Los menús deben usar los colores corporativos de la marca. Cada apartado del menú con fondo negro y letra blanca en el formato especificado en el Apartado 2.



A excepción del apartado cliente, siempre destacado con el color principal de la marca en la esquina derecha de la cabecera.

#### 5. Logotipo

Siempre visible en la esquina superior. A la izquierda de la cabecera.




#### 6. Iconos e imágenes

- Iconos

Tamaño 50x50px

Deben tener los colores principales de la marca (ver Apartado 1).

Se usan para llamar la atención del cliente acompañados de una frase que muestra seguridad y confianza por la marca. Son exportados de este enlace:



Generator: Adobe Illustrator 17.1.0, SVG Export Plug-In . SVG Version: 6.00 Build 0)

- Imágenes

Varían en tamaño según el apartado. Pero en su mayoría deben ser de gran tamaño. Tienen que ser imágenes en blanco y negro sacadas del siguiente enlace:

<https://storage.googleapis.com/repmov-wordpress/>

