

TUGAS BESAR
MATA KULIAH SISTEM ENTERPRISE
STUDI KASUS: TOKO DAMAI FROZEN FOOD
KELAS C



Khoirunisa Jannatuzzahra	(21082010089)
Annisa Dita Putri Kartika	(21082010090)
Marylda Salma Wajendra Dewi	(21082010103)
Windy Fadhilah Susanti	(21082010104)
Nensya Katherin Bunga Ivanisa	(21082010113)

PROGRAM STUDI SISTEM INFORMASI
FAKULTAS ILMU KOMPUTER
UPN "VETERAN" JAWA TIMUR
2023

DAFTAR ISI

Cover	
DAFTAR ISI.....	ii
IMPLEMENTASI ERP PADA TOKO DAMAI FROZEN FOOD.....	3
1. Profil Perusahaan	3
2. Proses Bisnis	3
3. Implementasi ERPNext.....	4
PROSES PROCUREMENT	5
MEMBUAT WAREHOUSE	5
MENAMBAH ITEM BARU	6
PROSES MATERIAL REQUEST	8
PROSES PURCHASE ORDER.....	9
PROSES PURCHASE INVOICE.....	11
PROSES PAYMENT.....	13
PROSES SALES.....	16
PROSES MENAMBAH CUSTOMER	16
PROSES WEBSITE.....	17
PROSES QUOTATION	19
PROSES SALES ORDER	20
PROSES DELIVERY	21
PROSES SALES INVOICE	23
PROSES PAYMENT REQUEST.....	24
PROSES PAYMENT.....	26
PROSES POINT OF SALES	27

IMPLEMENTASI ERP PADA TOKO DAMAI FROZEN FOOD

1. Profil Perusahaan

Toko Damai Frozen Food merupakan sebuah bisnis yang bergerak dibidang makanan beku cepat saji yang menyediakan berbagai pilihan produk dengan supplier dari beberapa perusahaan besar seperti cimory group (kanzler), CP food (champ dan fiesta), PT. So Good Food (so good), dan lain-lain. Toko yang beralamat di Jalan Penjaringan Sari 2/A-30 Surabaya ini, memiliki tujuan untuk memberikan pelayanan terbaik bagi masyarakat dengan menyediakan kebutuhan makanan beku yang berkualitas dengan harga yang terjangkau. Selain menjual produk eceran, toko Damai Frozen Food menjadi distributor bagi pedagang pengecer dengan harga yang bersahabat.

Latar Belakang kami memilih Toko Damai Frozen Food sebagai studi kasus kami dikarenakan Toko Damai Frozen Food belum memiliki sistem ERP yang menghubungkan seluruh kegiatan atau proses bisnis yang dilakukan. Mulai dari permintaan barang ke supplier sampai pada proses penjualan barang ke customer. Proses bisnis yang dilakukan masih menggunakan sistem konvensional, sehingga dapat menjadi celah kesalahan perhitungan ataupun perkiraan pada proses bisnis yang dilakukan.

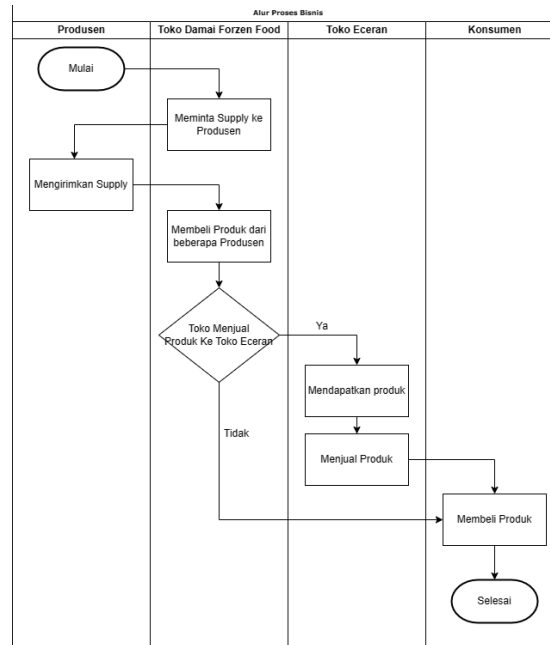
Maka dari itu kami ingin merancang ERP untuk Toko Damai Frozen Food agar toko bisa meminimalisir kesalahan dalam proses bisnis yang dilakukan serta Toko Damai Frozen Food dapat memiliki sistem inventory yang lebih baik, memiliki otomatisasi permintaan barang kepada supplier, dan memiliki sistem yang terintegrasi untuk memudahkan setiap proses bisnis yang dilakukan.

2. Proses Bisnis

Toko Damai Frozen Food adalah bisnis makanan beku yang mensupply produk dari perusahaan langsung (produsen) dan dijual baik secara grosir maupun eceran. Sehingga toko Damai Frozen Food memiliki beberapa alur yang membentuk proses bisnis diantara;

- a. Produsen → Toko Damai Frozen Food → Pedagang Pengecer → konsumen
- b. Produsen → Toko Damai Frozen Food → konsumen

Berikut cross functional flowchart (CFF) dari ke dua alur proses bisnis diatas;



Berikut penjelasan Cross Functional Flowchart (CFF) dari alur bisnis diatas;

- a. Toko Damai Frozen food meminta *supply* produk dari beberapa produsen
- b. Produsen mengirimkan *supply* produk ke toko Damai Frozen food
- c. Toko Damai Frozen food membeli produk dari beberapa produsen
- d. Toko Damai Frozen food menjual produk baik ke toko eceran (grosir) maupun langsung ke konsumen (eceran)
- e. Jika eceran, konsumen akan membeli produk langsung ke Toko Damai Frozen food
- f. Jika grosir, toko eceran akan membeli / mendapatkan produk dari Toko Damai Frozen food
- g. Toko eceran menjual produk kepada konsumen
- h. Konsumen membeli produk

3. Implementasi ERPNext

Implementasi ERPNext pada studi kasus Toko Damai Frozen Food akan dilakukan dalam 2 tahap yaitu:

- a. Proses procurement/ pembelian/pengadaan produk
- b. Proses ini merupakan implementasi proses bisnis produsen ke Toko Damai Frozen Food. Proses bisnis yang dilakukan yaitu permintaan stok hingga pembelian stok ke produsen. Pada implementasi ini menggunakan modul stok.
- c. Proses penjualan
- d. Proses ini merupakan implementasi proses bisnis Toko Damai Frozen Food ke pedagang pengecer/konsumen. Proses bisnis yang dilakukan yaitu penjualan produk oleh pedagang pengecer/konsumen. Pada implementasi ini menggunakan modul sales

PROSES PROCUREMENT

MEMBUAT WAREHOUSE

- a. Sebelum menambahkan item, buat warehouse terlebih dahulu. Input nama warehouse, tipe warehouse, account, dan company sesuai data perusahaan seperti gambar dibawah. Klik save.

The screenshot shows the 'New Warehouse' form in a web application. The browser address bar shows '192.168.10.87/app/warehouse/new-warehouse-1'. The form is titled 'New Warehouse' and has a 'Not Saved' status. It contains several input fields: 'Warehouse Name' (filled with 'Damai Frozen Food'), 'Warehouse Type' (filled with 'Transaksi'), 'Parent Warehouse' (filled with 'All Warehouses - BJ'), 'Default In-Transit Warehouse' (filled with 'Goods In Transit - BJ'), 'Account' (filled with 'Admin - BJ'), and 'Company' (filled with 'Berkah Jaya'). There are also checkboxes for 'Is Group' and 'Disabled'. At the top right, there are buttons for 'Stock Balance', 'Convert to Group', and 'Save'. Below the form, there is a section for 'Warehouse Contact Info'.

- b. Pada tampilan new account, input account name, company, account type, dan balance must be seperti gambar dibawah. Pada parent account akan terisi secara default. Klik save dan warehouse akan tersimpan.

The screenshot shows the 'New Account' form in a web application. The browser address bar shows '192.168.10.87/app/account/new-account-1'. The form is titled 'New Account' and has a 'Not Saved' status. It contains several input fields: 'Account Name' (filled with 'Admin'), 'Company' (filled with 'Berkah Jaya'), 'Root Type' (filled with 'Asset'), 'Report Type' (filled with 'Balance Sheet'), 'Currency' (filled with 'IDR'), 'Parent Account' (filled with '1170.000 - Akun sementara - BJ'), 'Account Type' (filled with 'Stock'), and 'Balance must be' (filled with 'Debit'). There are also checkboxes for 'Disable', 'Is Group', and 'Inter Company Account'. At the top right, there is a 'Save' button. At the bottom right, there is a red error message box that says 'You have unseen Error Logs'.

MENAMBAH ITEM BARU

Pada Bab II akan membahas cara menambahkan item/produk pada ERP. Berikut cara menambahkan item baru pada ERP:

a. Pilih modul stok

Pilih modul stok lalu klik item untuk membuat item baru di ERPNext. Klik create new item kemudian inputkan beberapa isian yang ditampilkan meliputi;

- Item code → kode dari produk yang diinputkan
- Item name → nama produk yang diinputkan
- Item Group → tipe kelompok item yang ingin diinputkan
- Default unit of measure → satuan aset yang berbentuk keterangan satuan dari produk, misalnya satuan berat (gram) dan satuan panjang (meter)
- Opening stock → jumlah item yang diinginkan untuk pengadaan
- Standard selling rate → harga jual yang telah ditetapkan untuk setiap produk

Lengkapi juga beberapa isian form seperti menambah gambar produk. Klik save jika sudah mengisi seluruh isian form.

b. Jika sudah menyimpan new item, selanjutnya klik upload untuk mengunggah item tersebut ke dalam ERPNext.

- c. Jika item sudah berhasil diupload, maka item akan tampil seperti gambar dibawah ini.

The screenshot shows the 'CHAMP NUGGET 250gr' item details page. The left sidebar contains a product image, 'Assigned To' section, 'Attachments' (WhatsApp Image, Attach File), 'Shared With' section, and 'Tags' section. The main content area has tabs for 'Details', 'Dashboard', 'Inventory', 'Accounting', 'Purchasing', 'Sales', 'Tax', 'Quality', and 'Manufacturing'. The 'Details' tab is active, showing fields for 'Item Name' (CHAMP NUGGET 250gr), 'Item Group' (Products), and 'Default Unit of Measure' (Box). On the right, there are checkboxes for 'Disabled', 'Allow Alternative Item', 'Maintain Stock' (checked), 'Has Variants', and 'Include Item in Manufacturing' (checked). Below these are input fields for 'Valuation Rate' (306.000,00), 'Is Fixed Asset', 'Over Delivery/Receipt Allowance (%)' (0,000), and 'Over Billing Allowance (%)' (0,000). At the top right, there are buttons for 'View', 'Actions', 'Duplicate', and 'Save'.

- d. Pada menu item, produk yang baru diinputkan akan tampil seperti gambar dibawah ini. Lakukan penambahan item sesuai dengan jumlah produk yang dimiliki perusahaan (Toko Damai Frozen Food). Proses menambah item telah selesai.

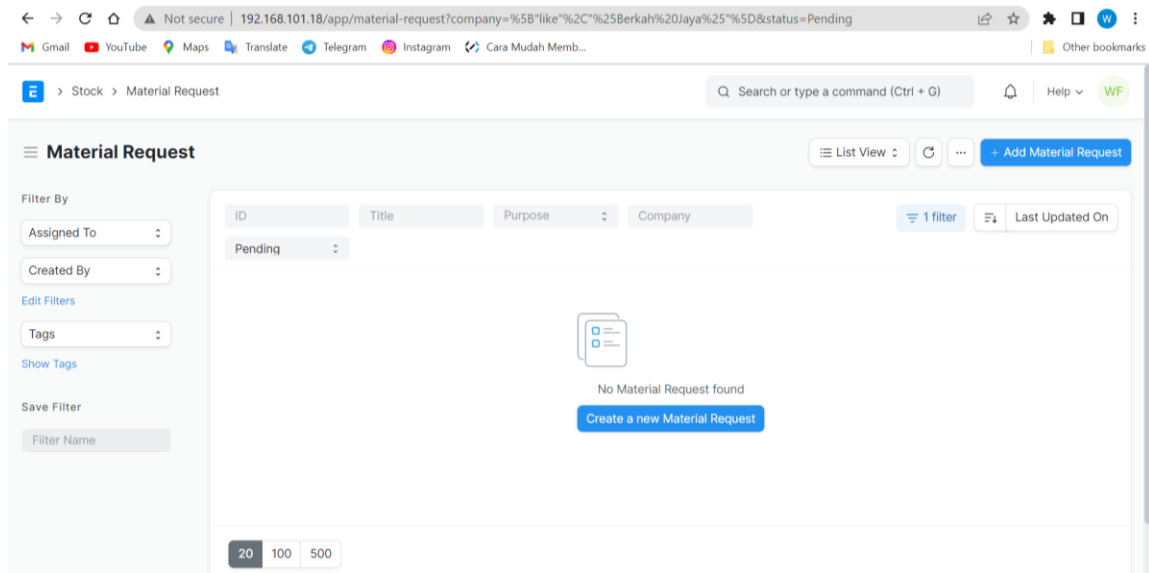
The screenshot shows the 'Item' list view. The left sidebar contains a 'Filter By' section with 'Assigned To', 'Created By', 'Tags', and 'Show Tags' options, and a 'Save Filter' section with a 'Filter Name' input field. The main content area has a table with columns: ID, Item Name, Item Group, Has Variants, Variant Of, and Last Updated On. The table contains one row for 'CHAMP NUGGET 250gr' with ID 'FF001', Item Group 'Products', and Status 'Enabled'. At the bottom, there are pagination controls showing '20', '100', and '500' items per page. A watermark 'Activate Windows' is visible at the bottom right.

ID	Item Name	Item Group	Has Variants	Variant Of	Last Updated On
FF001	CHAMP NUGGET 250gr	Products	Enabled		- 5m 0

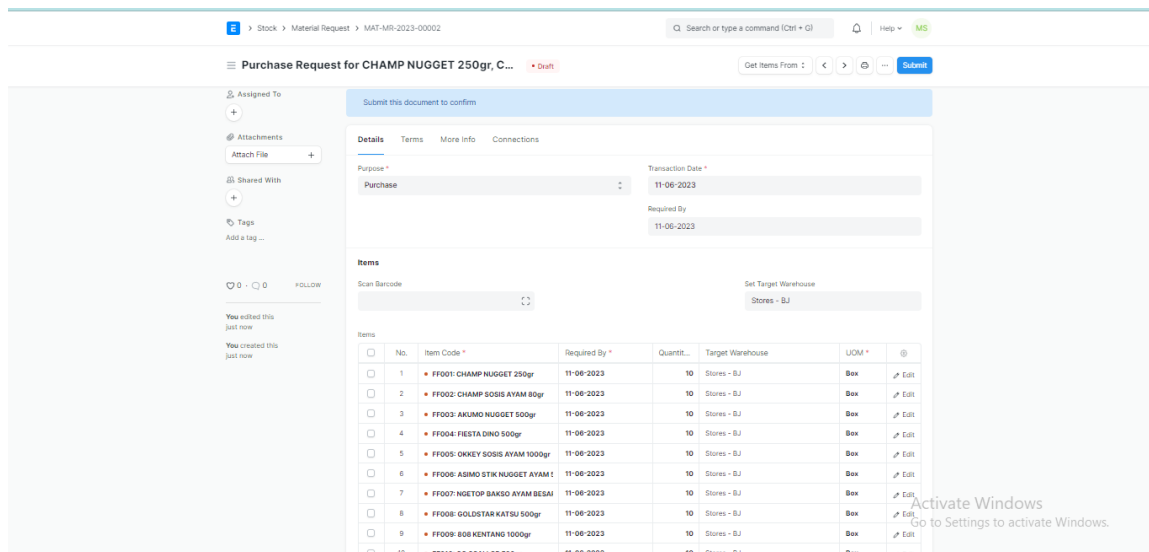
PROSES MATERIAL REQUEST

Setelah menambahkan item, pada bab III ini akan dilakukan proses permintaan stok kepada produsen. Berikut langkah permintaan stok meliputi;

- Pada modul stok, pilih menu material request. Lalu klik create a new material request untuk menambahkan permintaan stok.



- Inputkan isian pada form meliputi purpose, transaction date (tanggal dilakukan permintaan stok), required by (tanggal pemenuhan stok). Klik submit.



- Setelah submit akan muncul draft transaksi dengan nama "MAT-MR-2023-00002". Klik print jika ingin mencetak bukti permintaan stok.

← → ↻ 🔒 Not secure | 192.168.0.11/app/print/Material%20Request/MAT-MR-2023-00002

Stock > Material Request > MAT-MR-2023-00002

Search or type a command (Ctrl + G) Help MS

MAT-MR-2023-00002

Try the new Print Format Builder Full Page PDF Refresh Print

No Letterhead

☐ Compact Item Print

☐ Print UOM after Quantity

Material Request

MAT-MR-2023-00002

DRAFT

Purpose: Purchase Transaction Date: 11-06-2023

Required By: 11-06-2023

Set Target Warehouse: Stores - BJ

Sr	Item Code	Required By	Description	Quantity	Target Warehouse
1	FF001	11-06-2023	CHAMP NUGGET 250 gr	Box 10	Stores - BJ
2	FF002	11-06-2023	CHAMP SOSIS AYAM 80gr	Box 10	Stores - BJ
3	FF003	11-06-2023	AKUMO NUGGET 500gr	Box 10	Stores - BJ
4	FF004	11-06-2023	PISTA DIND 550gr	Box 10	Stores - BJ
5	FF005	11-06-2023	OKKEY SOSIS AYAM 1000gr	Box 10	Stores - BJ
6	FF006	11-06-2023	ASIMO STK NUGGET AYAM 500gr	Box 10	Stores - BJ
7	FF007	11-06-2023	NGETOP AYAM BAKSO BESAR 500gr	Box 10	Stores - BJ
8	FF008	11-06-2023	GOLDSTAR KATSU 500gr	Box 10	Stores - BJ
9	FF009	11-06-2023	BOB KENTING 1000gr	Box 10	Stores - BJ
10	FF010	11-06-2023	GO SCALLOP 500gr	Box 10	Stores - BJ

Activate Windows
Go to Settings to activate Windows.

PROSES PURCHASE ORDER

Tahapan Purchase order atau bisa disingkat PO merupakan pesanan pembelian adalah dokumen yang dibuat berisikan rangkuman barang atau jasa yang ingin dibeli dari penjual atau pemasok.

- Setelah melakukan transaksi “Material Request”, selanjutnya melakukan transaksi “Purchase Order”. Pada tahapan ini ada beberapa form yang harus disini seperti gambar dibawah.

Stock > Material Request > MAT-MR-2023-00001

Search or type a command (Ctrl + G) Help MS

MAT-MR-2023-00001 Pending

Assigned To: +

Attachments: Attach File +

Shared With: +

Tags: Add a tag ...

You edited this just now

You created this 6 minutes ago

192.168.0.7/app/material-request/MAT-MR-2023-00001#

Create: Stop < > Print ... Cancel

Purchase Order

Request for Quotation

Supplier Quotation

Details More Info Connections

Purpose: Purchase Transaction Date: 05-06-2023

Required By: 07-06-2023

Set Target Warehouse: Goods In Transit - BJ

Items

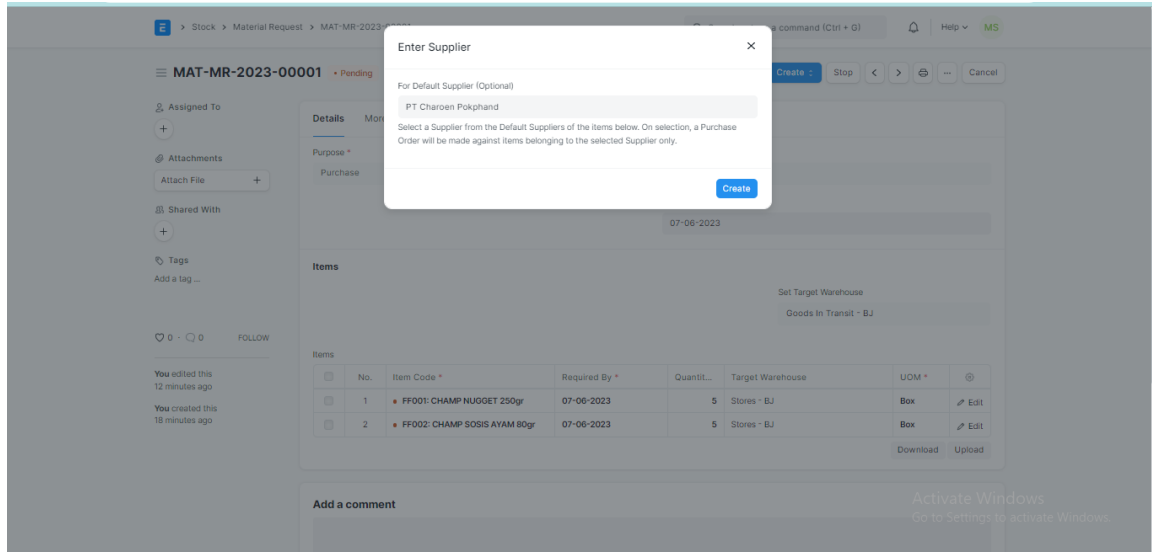
Items	No.	Item Code *	Required By *	Quantif...	Target Warehouse	UOM *	
<input type="checkbox"/>	1	FF001: CHAMP NUGGET 250gr	07-06-2023	5	Stores - BJ	Box	Edit
<input type="checkbox"/>	2	FF002: CHAMP SOSIS AYAM 80gr	07-06-2023	5	Stores - BJ	Box	Edit

Download Upload

Add a comment

Activate Windows
Go to Settings to activate Windows.

- Kemudian tentukan juga perusahaan mana yang dijadikan Suppliernya. Klik create.



- c. Langkah selanjutnya yaitu klik “Save” untuk menyimpan hasil dari PO dalam bentuk draf sehingga dapat dilakukan review terlebih dahulu.

Buying > Purchase Order > PUR-ORD-2023-00002

Search or type a command (Ctrl + G)

PT Charoen Pokphand > Draft

Get Items From : Tools : < > < > < > Submit

Supplier * PT Charoen Pokphand Date * 11-06-2023

Supplier Name PT Charoen Pokphand Required By 11-06-2023

Accounting Dimensions

Currency and Price List

Items

No.	Item Code *	Required By *	Quantit...	UOM *	Rate (IDR)	Amount (IDR)	
1	FF001: CHAMP NUGGET 250gr	11-06-2023	10	Box	Rp 306.000,00	Rp 3.060.000,00	Edit
2	FF002: CHAMP SOSIS	11-06-2023	10	Box	Rp 265.000,00	Rp 2.650.000,00	Edit
3	FF003: AKUMU NUGGET	11-06-2023	10	Box	Rp 199.000,00	Rp 1.990.000,00	Edit
4	FF004: FIESTA DINO S	11-06-2023	10	Box	Rp 385.000,00	Rp 3.850.000,00	Edit
5	FF005: OKKEY SOSIS	11-06-2023	10	Box	Rp 305.000,00	Rp 3.050.000,00	Edit
6	FF006: ASMAO STIK HN	11-06-2023	10	Box	Rp 158.000,00	Rp 1.580.000,00	Edit
7	FF007: NGETOP BAKSI	11-06-2023	10	Box	Rp 182.000,00	Rp 1.820.000,00	Edit
8	FF008: GOLDSTAR KA	11-06-2023	10	Box	Rp 320.000,00	Rp 3.200.000,00	Edit
9	FF009: BOG KENTANG	11-06-2023	10	Box	Rp 320.000,00	Rp 3.200.000,00	Edit
10	FF010: GO SCALLOP S	11-06-2023	10	Box	Rp 320.000,00	Rp 3.200.000,00	Edit

Purchase Taxes and Charges Template Tax Category Shipping Rule

Purchase Taxes and Charges

No.	Type *	Account Head *	Rate	Amount (IDR)	Total (IDR)	
1	On Net Total	VAT - BJ	10	Rp 2.760.000,00	Rp 30.360.000,00	Edit

Add Row

Taxes and Charges Added (IDR)

Rp 2.760.000,00

Total Taxes and Charges (IDR)

Rp 2.760.000,00

Totals

Grand Total (IDR)

Rp 30.360.000,00

Rounding Adjustment (IDR)

Rp 0,00

Rounded Total (IDR)

Rp 30.360.000,00

Disable Rounded Total

In Words (IDR)

IDR Thirty Million, Three Hundred And Sixty Thousand only.

Advance Paid

Rp 0,00

d. Lakukan print pada DRAFT untuk menyimpan bukti pembelian

Purchase Order
PUR-ORD-2023-00002

DRAFT

Supplier Name: PT Chosen Pulphand
Date: 11-06-2023
Requested By: 11-06-2023

Sl	Item Code	Item Name	Description	Image	Quantity	Discount Amount	Rate	Amount
1	FF101	CHAMPI NUGGET 200 gr	CHAMPI NUGGET 200 gr		10	Rp 4.000,00	Rp 200.000,00	30
2	FF102	CHAMPI KOREK AKASIA 100 gr	CHAMPI KOREK AKASIA 100 gr		10	Rp 200.000,00	Rp 2.000.000,00	20
3	FF103	AKASIA NUGGET 100 gr	AKASIA NUGGET 100 gr		10	Rp 100.000,00	Rp 1.000.000,00	10
4	FF104	FILE DIA DINO 100 gr	FILE DIA DINO 100 gr		10	Rp 100.000,00	Rp 1.000.000,00	30
5	FF105	CHAMPI KOREK AKASIA 100 gr	CHAMPI KOREK AKASIA 100 gr		10	Rp 200.000,00	Rp 2.000.000,00	30
6	FF106	AKASIA NUGGET 100 gr	AKASIA NUGGET 100 gr		10	Rp 100.000,00	Rp 1.000.000,00	10
7	FF107	NUGGET AKASIA 100 gr	NUGGET AKASIA 100 gr		10	Rp 100.000,00	Rp 1.000.000,00	10
8	FF108	CHAMPI KOREK AKASIA 100 gr	CHAMPI KOREK AKASIA 100 gr		10	Rp 200.000,00	Rp 2.000.000,00	30
9	FF109	AKASIA NUGGET 100 gr	AKASIA NUGGET 100 gr		10	Rp 100.000,00	Rp 1.000.000,00	30
10	FF110	CHAMPI KOREK AKASIA 100 gr	CHAMPI KOREK AKASIA 100 gr		10	Rp 200.000,00	Rp 2.000.000,00	30

Total Quantity: 100
Total: Rp 27.600.000,00

VAT @ 10.0: Rp 2.760.000,00
Grand Total: Rp 30.360.000,00
Rounded Total: Rp 30.360.000,00

In Words: IDR Thirty Million, Three Hundred and Sixty Thousand only

PROSES PURCHASE INVOICE

Setelah tahapan PO maka selanjutnya yaitu tahapan Purchase Invoice (PI). PI adalah dokumen yang dikeluarkan oleh penjual barang dan jasa, memastikan bahwa orderan sudah sesuai dan sudah dipenuhi oleh penjual. Invoice ini dibuat setelah dokumen Purchase Order dikeluarkan oleh pembeli kepada penjual dan juga mengkonfirmasi bahwa penjualan telah terjadi.

a. Klik Menu Purchase Invoice untuk mengkonfirmasi bahwa penjualan telah terjadi

Buying > Purchase Order > PUR-ORD-2023-00001

Search or type a command (Ctrl + G) Help MS

PT Charoen Pokphand • To Receive and Bill

Update Items Status: Create: < > ... Cancel

Assigned To: +

Attachments: Attach File +

Shared With: +

Tags: Add a tag ...

0 · 0 FOLLOW

You edited this 2 minutes ago

You created this 3 minutes ago

Details Terms More Info Dashboard

Supplier * PT Charoen Pokphand Date * 05-06-2023 ☐ App ☐ Is S

Supplier Name PT Charoen Pokphand Required By 12-06-2023

Order Confirmation No

Currency and Price List ▾

Items

Set Target Warehouse Goods In Transit - BJ

No.	Item Code *	Required By *	Quantity *	UOM *	Rate (IDR)	Amount (IDR)	
1	FF001: CHAMP NUGGE	12-06-2023	20	Box	Rp 300.000,00	Rp 6.000.000,00	Edit

192.168.0.7/app/purchase-order/PUR-ORD-2023-00001#

Activate Windows
Go to Settings to activate Windows.

- b. Selanjutnya akan tampil form seperti gambar dibawah. Apabila barang dan total harga sudah sesuai maka selanjutnya dilakukan proses save sampai dengan submit.

Accounting > Purchase Invoice > new-purchase-invoice-1

Search or type a command (Ctrl + G) Help MS

New Purchase Invoice • Not Saved

Create: Get Items From: ... Save

This form does not have any input

Details Payments Address & Contact Terms More Info

Series * ACC-PINV-YYYY-- Date * 11-06-2023 ☐ Is Paid ☐ Is Return (Debit Note)

Supplier * PT Charoen Pokphand Posting Time 17:03:30 ☐ Apply Tax Withholding Amount

Supplier Name PT Charoen Pokphand ☐ Edit Posting Date and Time

Due Date 11-06-2023

Supplier Invoice ▾

Accounting Dimensions ▾

Currency and Price List ▾

Items

Scan Barcode ☒ Update Stock

Set Accepted Warehouse Stores - BJ ☐ Is Subcontracted

No.	Item *	Accepted Qty *	Rate (IDR) *	Amount (IDR) *	
1	FF001	10	Rp 306.000,00	Rp 3.060.000,00	Edit
2	FF002	10	Rp 265.000,00	Rp 2.650.000,00	Edit
3	FF003	10	Rp 199.000,00	Rp 1.990.000,00	Edit
4	FF004	10	Rp 385.000,00	Rp 3.850.000,00	Edit
5	FF005	10	Rp 305.000,00	Rp 3.050.000,00	Edit
6	FF006	10	Rp 158.000,00	Rp 1.580.000,00	Edit
7	FF007	10	Rp 182.000,00	Rp 1.820.000,00	Edit
8	FF008	10	Rp 320.000,00	Rp 3.200.000,00	Edit
9	FF009	10	Rp 320.000,00	Rp 3.200.000,00	Edit
10	FF010	10	Rp 320.000,00	Rp 3.200.000,00	Edit

Add Multiple Add Row Download Upload

Total Quantity 100 Total (IDR) Rp 27.800.000,00

Taxes and Charges

Purchase Taxes and Charges Template Tax Category Shipping Rule

Activate Windows
Go to Settings to activate Windows.

No.	Type *	Account Head *	Rate	Amount (IDR)	Total (IDR)	@
1	On Net Total	VAT - BJ	10	Rp 2.760.000,00	Rp 30.360.000,00	✎

[Add Row](#)

Taxes and Charges Added (IDR)
Rp 2.760.000,00

Taxes and Charges Deducted (IDR)
Rp 0,00

Total Taxes and Charges (IDR)
Rp 2.760.000,00

Totals

Grand Total (IDR)
Rp 30.360.000,00

Rounding Adjustment (IDR)
Rp 0,00

Rounded Total (IDR)
Rp 30.360.000,00

Activate Windows
Go to Settings to activate Windows.

c. Klik print untuk mencetak bukti purchase invoice

Accounting > Purchase Invoice > ACC-PINV-2023-00002

Search or type a command Shift + G

Help

☐ Compact Item Print
☐ Print UOM after Quantity
☐ Print taxes with zero amount

Purchase Invoice
ACC-PINV-2023-00002

DRAFT

Supplier Name: PT Charoen Pulyland Due Date: 11-09-2023

Slr	Item Name	Description	Image	Received Qty	Accepted Qty	Rejected Qty	Rate with Margin	Discount Amount	Ass. TC
1	CHAMP NUGGET 250gr	CHAMP NUGGET 250 gr		10	10	0	Rp 0.00	-4.000.00	✓
2	CHAMP SOSIS AYAM 50gr	CHAMP SOSIS AYAM 50gr		10	10	0	Rp 0.00	0.00	✓
3	AJUMBO NUGGET 500gr	AJUMBO NUGGET 500gr		10	10	0	Rp 0.00	0.00	✓
4	PIESTA DIND 500gr	PIESTA DIND 500gr		10	10	0	Rp 0.00	0.00	✓
5	OKKEY SOSIS AYAM 1000gr	OKKEY SOSIS AYAM 1000gr		10	10	0	Rp 0.00	0.00	✓
6	ASMO STK NUGGET	ASMO STK NUGGET		10	10	0	Rp 0.00	0.00	✓
7	NGETOP BAKSO AYAM BESAR 500gr	NGETOP BAKSO AYAM BESAR 500gr		10	10	0	Rp 0.00	0.00	✓
8	GOLDSTAR KATSU 500gr	GOLDSTAR KATSU 500gr		10	10	0	Rp 0.00	0.00	✓
9	BBR KENTAKAS 1000gr	BBR KENTAKAS 1000gr		10	10	0	Rp 0.00	0.00	✓
10	GO SCALLOP 500gr	GO SCALLOP 500gr		10	10	0	Rp 0.00	0.00	✓

Total Quantity: 130 Total: Rp 27.800.000,00

Tax Withholding Net Total: Rp 27.800.000,00

VAT @ 10.0: Rp 2.760.000,00

Grand Total: Rp 30.360.000,00

Rounded Total: Rp 30.360.000,00

In Words: IDR Thirty Million, Three Hundred And Sixty Thousand

Activate Windows
Go to Settings to activate Windows.

PROSES PAYMENT

Setelah melakukan cetak bukti purchase invoice, langkah selanjutnya adalah melakukan proses pembayaran. Berikut langkah-langkahnya:

- Pada halaman purchase invoice pada permintaan stok seperti dibawah, klik create dan pilih payment untuk membayar.

← → ↻ Not secure | 192.168.0.11/app/purchase-invoice/ACC-PINV-2023-00002

Accounting > Purchase Invoice > ACC-PINV-2023-00002

Search or type a command (Ctrl + G) Help MS

PT Charoen Pokphand • Unpaid

Assigned To: +

Attachments: Attach File +

Shared With: +

Tags: Add a tag ...

You edited this 2 minutes ago

You created this 5 minutes ago

Details Payments Terms More info Connections

Supplier * PT Charoen Pokphand Date * 11-06-2023

Supplier Name PT Charoen Pokphand Posting Time 17:07:55

Due Date 11-06-2023

Currency and Price List

Items

Update Stock

Set Accepted Warehouse

Stores - BJ

Is Subcontracted

No.	Item	Accepted Qty *	Rate (IDR) *	Amount (IDR) *	@
1	FF001	10	Rp 306.000,00	Rp 3.060.000,00	Edit
2	FF002	10	Rp 265.000,00	Rp 2.650.000,00	Edit
3	FF003	10	Rp 199.000,00	Rp 1.990.000,00	Edit
4	FF004	10	Rp 385.000,00	Rp 3.850.000,00	Edit
5	FF005	10	Rp 305.000,00	Rp 3.050.000,00	Edit
6	FF006	10	Rp 158.000,00	Rp 1.580.000,00	Edit

192.168.0.11/app/purchase-invoice/ACC-PINV-2023-00002#

- b. Isikan data pada form seperti dibawah seperti series, payment Type, posting date, dan mode of payment yang diinginkan. Klik save jika data dimasukkan sudah sesuai.

← → ↻ Not secure | 192.168.0.11/app/payment-entry/new-payment-entry-1

Accounting > Payment Entry > new-payment-entry-1

Search or type a command (Ctrl + G) Help MS

New Payment Entry • Not Saved Save

Type of Payment

Series * ACC-PAY-YYYY- Posting Date * 11-06-2023

Payment Type * Pay Mode of Payment Cash

Payment From / To

Party Type Supplier Company Bank Account

Party PT Charoen Pokphand Party Bank Account

Party Name PT Charoen Pokphand Contact

Accounts

Amount

Paid Amount (IDR) * 30.360.000,00

Reference

Get Outstanding Invoice

Payment References

No.	Type *	Name *	Grand Total (IDR)	Outstanding (IDR)	Allocated (IDR)	@
1	Purchase Invoice	ACC-PINV-2023-00002	30.360.000	30.360.000	30.360.000	Edit

192.168.0.11/app/payment-entry/new-payment-entry-1

- c. Selanjutnya akan tampil DRAFT dari payment entry. Klik print untuk mencetak bukti pembayaran.

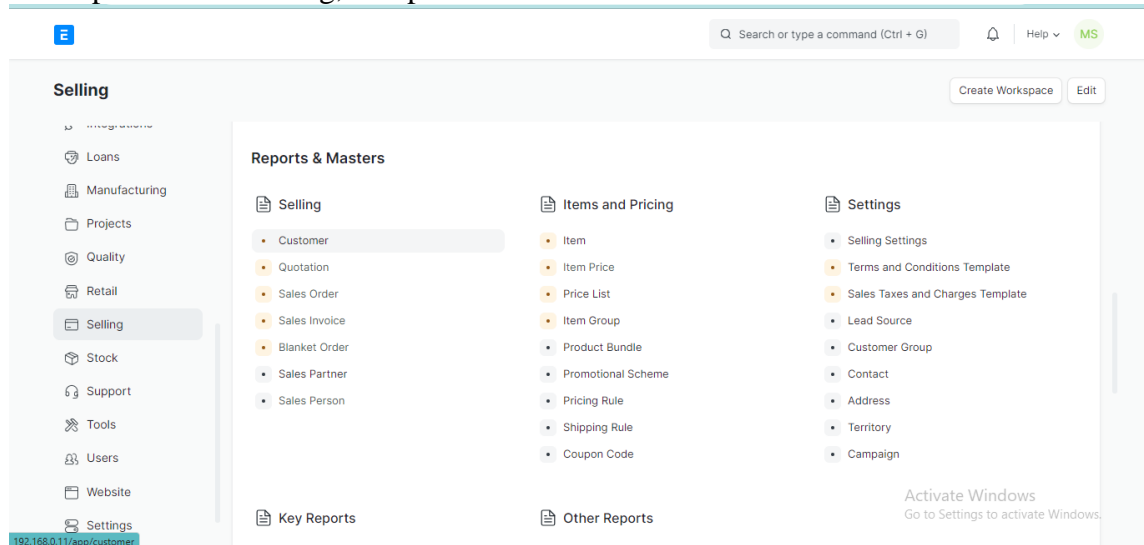
PROSES SALES

Setelah tahapan Purchase Invoice (PI) selanjutnya adalah tahapan sales. Dengan menggunakan modul selling yaitu modul yang digunakan untuk menjalankan aktivitas penjualan perusahaan kepada customer. Tahapan Sales ini dibagi menjadi beberapa tahap yaitu sebagai berikut:

PROSES MENAMBAH CUSTOMER

Customer yang dapat ditambahkan adalah customer secara individual atau customer yang berupa company sesuai dengan kebutuhan perusahaan. Dikarenakan Damai Frozen Food memiliki 2 tipe customer maka dalam modul ini dilakukan pengisian customer individu dan company. Berikut langkah-langkahnya;

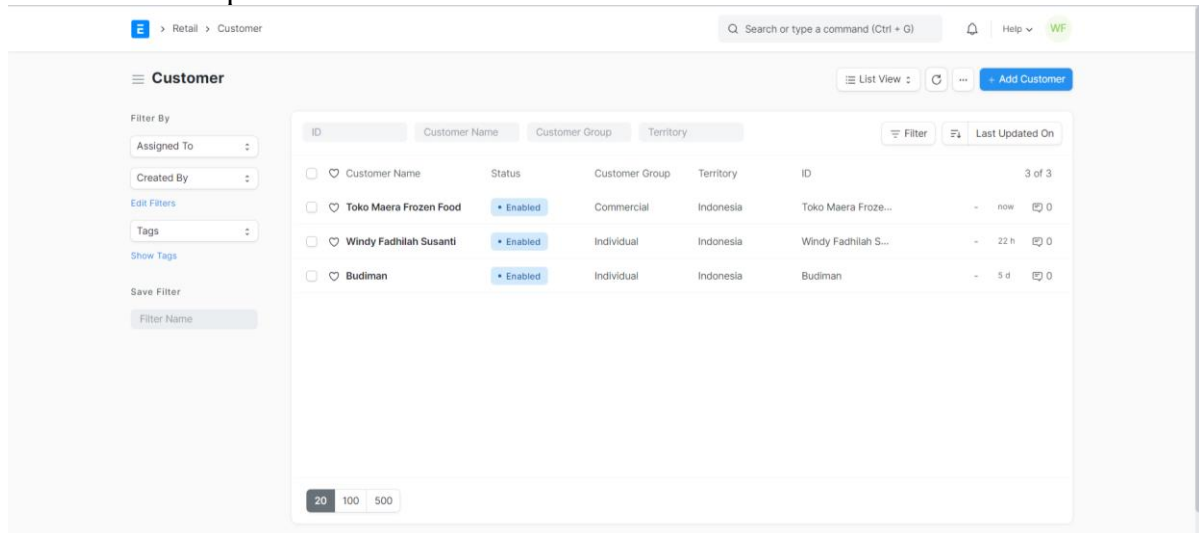
- a. Masuk pada modul selling, lalu pilih customer



- b. Inputkan data customer yang ada pada form seperti gambar dibawah. Jika data sudah sesuai, klik save. Lakukan hal sama untuk menambah customer baik costumer individu maupun company. Yang membedakan hanya pada pilihan customer type dan isian customer group.

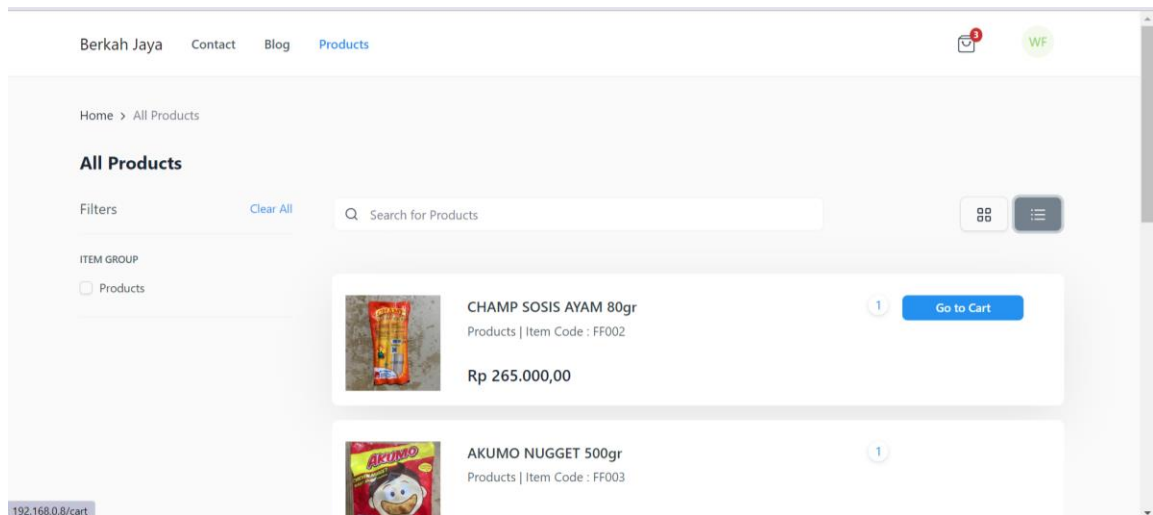
c.

d. Berikut hasil penambahan customer



PROSES WEBSITE




- a. Tahap selanjutnya pada proses sales adalah menambahkan produk/item yang akan dijual ke dalam website. Pergi ke halaman *all products* dan pilih item yang ingin di jual dengan mengklik button “Go to Card” yang terletak di samping kanan masing-masing item. Jika sudah melakukan proses memilih, klik icon shopping card yang terletak di pojok kanan atas tampilan untuk melihat detail item yang sudah dipilih.



- b. Pada halaman shopping card, klik “add a new address” untuk menambahkan alamat pengiriman. Centang bagian bawah shipping address jika alamat pengiriman (*shipping address*) dan alamat pembayaran (*billing address*) sama. Selanjutnya klik “place order”.

Shopping Cart

Items

Item	Quantity	Subtotal
 CHAMP SOSIS AYAM 80gr FF002	<div> <div>–</div> <div>1</div> <div>+</div> <div>×</div> </div>	Rp 265.000,00 Rate: Rp 265.000,00
 AKUMO NUGGET 500gr FF003	<div> <div>–</div> <div>1</div> <div>+</div> <div>×</div> </div>	Rp 199.000,00 Rate: Rp 199.000,00
 FIESTA DINO 500gr FF004	<div> <div>–</div> <div>1</div> <div>+</div> <div>×</div> </div>	Rp 385.000,00 Rate: Rp 385.000,00

Payment Summary

Net Total (3 Items) Rp 849.000,00

Grand Total Rp 849.000,00

[Place Order](#)

Shipping Address [Add a new address](#)

☒ Billing Address is same as Shipping Address

- c. Setelah klik place order, akan tampil halaman sales order dengan informasi item berupa nama item, jumlah/kuantitas, harga satuan, harga subtotal, dan harga keseluruhan.




- Projects
- Request for Quotations
- Supplier Quotation
- Purchase Orders
- Purchase Invoices
- Quotations
- Orders
- Invoices
- Shipments
- Issues
- Addresses
- Timesheets
- Newsletter
- Material Request
- Appointment Booking

SAL-ORD-2023-00003

Jun 11, 2023

Not Paid and Not Delivered

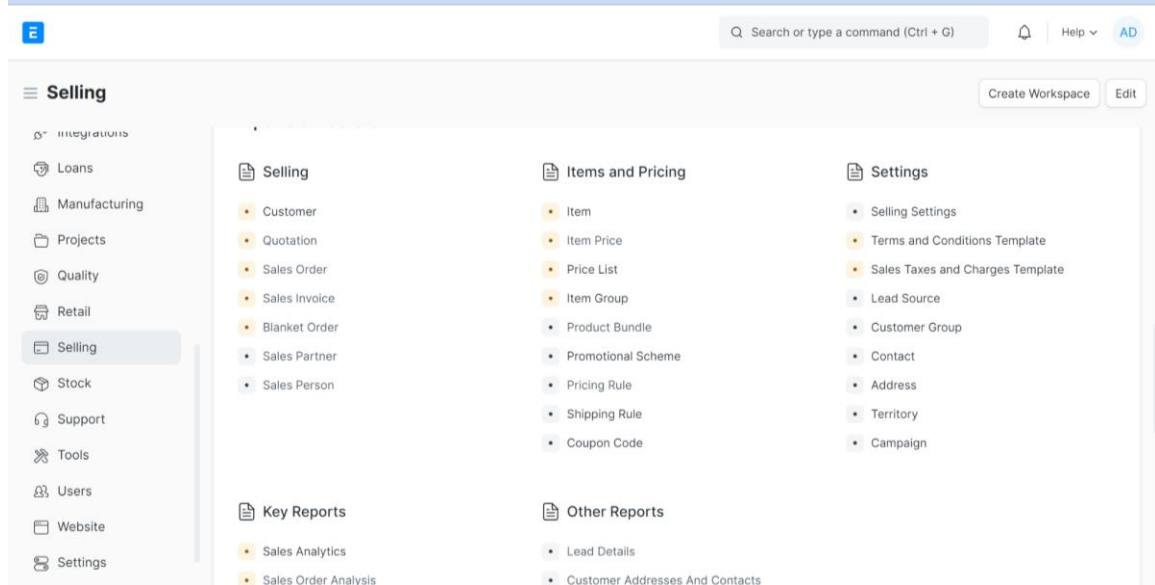
Windy Fadhilah Susanti

Item	Quantity	Rate	Amount
 FF002 CHAMP SOSIS AYAM 80gr	1	Rp 265.000,00	Rp 265.000,00
 FF003 AKUMO NUGGET 500gr	1	Rp 199.000,00	Rp 199.000,00
 FF004 FIESTA DINO 500gr	1	Rp 385.000,00	Rp 385.000,00
Grand Total			Rp 849.000,00

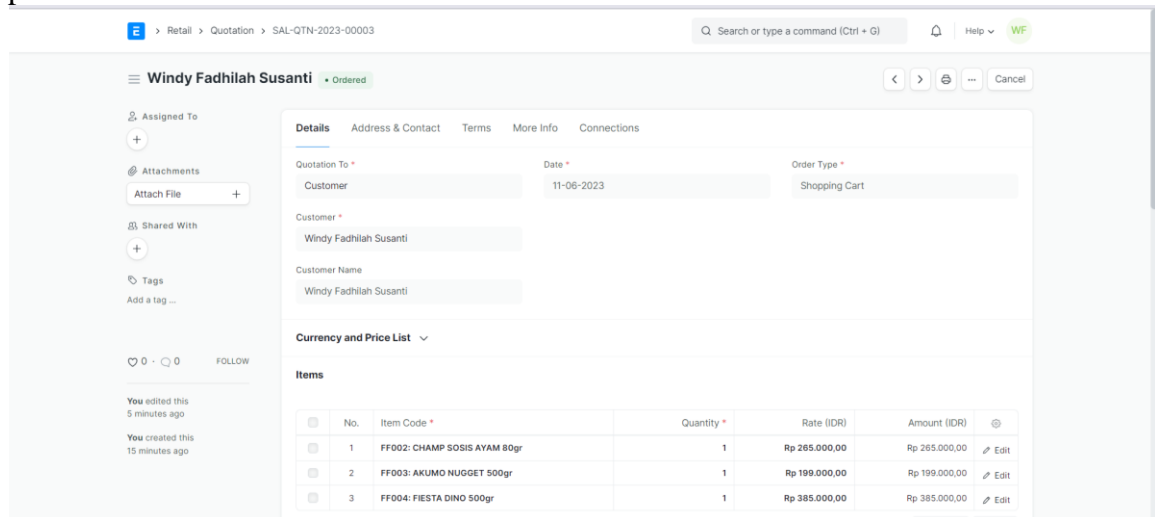
PROSES QUOTATION

Quotation digunakan untuk memberikan penawaran bagi pelanggan mencakup beberapa data yang perlu diisikan oleh perusahaan. Berikut langkah-langkahnya;

- a. Masuk pada modul selling, dan pilih quotation



- b. Inputkan data yang diperlukan. Data yang diisikan adalah Tujuan Quotation yaitu customer, Nama pelanggan, Nama perusahaan, tanggal quotation, jenis order, dan detail produk.



- c. Setelah data quotation diisikan maka data harus disimpan dan setelah disimpan maka akan muncul print preview dari quotation yang telah diisikan. Setelah print preview maka quotation dapat di submit.

Retail > Quotation > SAL-QTN-2023-00003

Search or type a command (Ctrl + G) Help WF

SAL-QTN-2023-00003

Try the new Print Format Builder Full Page PDF Refresh Print

No Letterhead

☐ Compact Item Print

☐ Print UOM after Quantity

☐ Print taxes with zero amount

Quotation

SAL-QTN-2023-00003

Customer Name: Windy Fadhliah Susanti Date: 11-06-2023

Sr	Item Code	Description	Image	Quantity	Discount Amount	Rate	Amount	Rate of Stock UOM
1	FF002	CHAMP SOSIS AYAM 80gr		Box 1	Rp 0.00	Rp 265.000,00	Rp 265.000,00	Rp 265.000,00
2	FF003	AKUMU NUGGET 500gr		Box 1	Rp 0.00	Rp 199.000,00	Rp 199.000,00	Rp 199.000,00
3	FF004	FIESTA DINO 500gr		Box 1	Rp 0.00	Rp 385.000,00	Rp 385.000,00	Rp 385.000,00

Total Quantity: 3 Total: Rp 849.000,00

PROSES SALES ORDER

Sales order dibuat berdasarkan dari quotation atas pemesanan yang diajukan pelanggan kepada perusahaan. Berikut langkah-langkahnya;

- Setelah submit quotation maka akan muncul tampilan seperti pada gambar dibawah. Klik create dan isikan data yang ada pada form. Data-data yang diisikan pada sales order ini adalah kode order, setelah kode order dimasukkan maka akan muncul data yang terotomatisasi dari quotation yaitu nama pelanggan, perusahaan, tanggal pemesanan, jenis order, dan detail barang. Kemudian juga harus diisikan data tanggal pengiriman barang, kategori daftar harga dan lokasi warehouse untuk pengiriman seperti pada gambar berikut.

Retail > Sales Order > SAL-ORD-2023-00003

Search or type a command (Ctrl + G) Help WF

Windy Fadhliah Susanti To Deliver and Bill

Update Items Status: Create < > Print Cancel

Assigned To

Attachments Attach File +

Shared With

Tags Add a tag ...

You edited this 9 minutes ago

You created this 9 minutes ago

Details

Customer * Windy Fadhliah Susanti Date * 11-06-2023 Customer's Purchase Order

Order Type * Shopping Cart Delivery Date

Currency and Price List

Items	No.	Item Code *	Delivery Date	Quantity *	Rate (IDR)	Amount (IDR)	
1	FF002	CHAMP SOSIS AYAM 80gr		1	Rp 265.000,00	Rp 265.000,00	Edit
2	FF003	AKUMU NUGGET 500gr		1	Rp 199.000,00	Rp 199.000,00	Edit
3	FF004	FIESTA DINO 500gr		1	Rp 385.000,00	Rp 385.000,00	Edit

Total Quantity: 3 Total (IDR): Rp 849.000,00

Total Taxes and Charges (IDR)

a.

- b. Setelah dilakukan submit pada data yang diisikan maka akan muncul print preview dari data sales order seperti pada gambar berikut.

Sales Order
SAL-ORD-2023-00003

Customer Name: **Windy Fadilah Susanti** Date: **11-06-2023**

Sr	Item Code	Description	Image	Quantity	Discount Amount	Rate	Amount	Rate of Stock UOM	C
1	FF002	CHAMP SOSIS AYAM 80gr		1	Rp 0.00	Rp 265,000.00	Rp 265,000.00	Rp 265,000.00	
2	FF003	AKUMU NUGGET 500gr		1	Rp 0.00	Rp 199,000.00	Rp 199,000.00	Rp 199,000.00	
3	FF004	FIESTA DINO 500gr		1	Rp 0.00	Rp 385,000.00	Rp 385,000.00	Rp 385,000.00	

Total Quantity: 3 Total: Rp 849,000.00

Grand Total: Rp 849,000.00
Rounded Total: Rp 849,000.00

PROSES DELIVERY

Tahapan delivery ini bertujuan untuk pengiriman barang kepada pelanggan. Setelah tahapan sebelumnya maka tampilan akan terotomatisasi seperti pada gambar. Berikut langkahnya;

- a. Untuk membuat delivery adalah dengan memilih create kemudian pilih Delivery Note.

Toko Maera Frozen Food • To Deliver and Bill

Update Items Status: **Create** < > ... Cancel

Pick List
Delivery Note
Work Order
Sales Invoice
Material Request
Request for Raw Materials
Purchase Order
Project
Subscription
Payment Request
Payment

Assigned To: +
Attachments: Attach File +
Shared With: +
Tags: Add a tag ...
You edited this 4 minutes ago
You created this 5 minutes ago

Details Address & Contact Terms More Info Connections

Customer * Toko Maera Frozen Food Date * 11-06-2023 Customer *
Order Type * Sales Delivery Date 19-06-2023

Currency and Price List ▾

Items

Set Source Warehouse
Finished Goods - BJ

Items	No.	Item Code *	Delivery Date *	Quantit...	Rate (IDR)	Amount (IDR)	@
	1	FF004- FIESTA DINO 500gr	19-06-2023	2	Rp 385,000.00	Rp 770,000.00	Edit

Total Quantity: 2 Total (IDR): Rp 770,000.00

Download Upload

Activate Windows
Go to Settings to activate Windows.

- b. Setelah memilih Delivery Note maka akan muncul data yang terotomatisasi dari sales order.

Stock > Delivery Note > new-delivery-note-1

Search or type a command (Ctrl + G) Help WF

New Delivery Note • Not Saved Get Items From : ... Save

Details Address & Contact Terms More Info

Series * MAT-DN-YYYY- Date * 11-06-2023 Is Return

Customer * Windy Fadhliah Susanti Posting Time * 19:07:19

☐ Edit Posting Date and Time

Accounting Dimensions

Currency and Price List

Items

Scan Barcode Set Source Warehouse

Stores - BJ

No.	Item Code *	Quantity *	UOM *	Rate (IDR)	Amount (IDR)	
1	FF002: CHAMP SOSIS	1	Box	Rp 265.000,00	Rp 265.000,00	Edit
2	FF003: AKUJO NUGGET	1	Box	Rp 199.000,00	Rp 199.000,00	Edit

- c. Setelah data muncul maka data dapat disimpan kemudian akan muncul print preview Delivery Note dan kemudian dapat di submit seperti pada gambar berikut.

Stock > Delivery Note > MAT-DN-2023-00002

Search or type a command (Ctrl + G) Help WF

MAT-DN-2023-00002 Try the new Print Format Builder Full Page PDF Refresh Print

Delivery Note

MAT-DN-2023-00002

Customer Name: Windy Fadhliah Susanti Date: 11-06-2023

Sr	Item Code	Description	Image	Quantity	Returned Qty in Stock UOM	Discount Amount	Rate	Amount	Rp
1	FF002	CHAMP SOSIS AYAM 80gr		Box 1	0	Rp 0.00	Rp 265.000,00	Rp 265.000,00	265.00
2	FF003	AKUJO NUGGET 500gr		Box 1	0	Rp 0.00	Rp 199.000,00	Rp 199.000,00	199.00
3	FF004	PIESTA DIND 500gr		Box 1	0	Rp 0.00	Rp 385.000,00	Rp 385.000,00	385.00

Total Quantity: 3 Total Rp 849.000,00

Grand Total: Rp 849.000,00

Rounded Total: **Rp 849.000,00**

In Words: IDR Eight Hundred And Forty Nine Thousand only

Billing Address: Rungkut, Rungkut Astri Timur, Surabaya, Jawa Timur, 60293, Indonesia, Phone: 08579643219

Shipping Address: Rungkut, Rungkut Astri Timur, Surabaya, Jawa Timur, 60293, Indonesia, Phone: 08579643219

Amount Eligible for Commission: Rp 849.000,00

Contact: Windy Fadhliah Susanti

PROSES SALES INVOICE

Setelah pengiriman barang dilakukan dan diterima pelanggan maka perusahaan dapat melakukan penagihan. Penagihan ini dibuat berdasarkan sales order. Penagihan ini dapat dilakukan dengan membuat sales invoice. Berikut langkah-langkahnya;

- a. Klik create pada delivery note. Pilih sales invoice.

192.168.0.8/app/delivery-note/MAT-DN-2023-00002

Windy Fadhliah Susanti • To Bill

Create View Status < > ... Cancel

Shipment
Installation Note
Sales Return
Delivery Trip
Sales Invoice
Subscription

Assigned To
Attachments
Shared With
Tags

Details Address & Contact More Info Connections

Customer * Windy Fadhliah Susanti Date * 11-06-2023
Posting Time * 19:08:38

Currency and Price List

Items

Set Source Warehouse
Stores - BJ

No.	Item Code *	Quantity *	UOM *	Rate (IDR)	Amount (IDR)	
1	FF002: CHAMP SOSIS	1	Box	Rp 265.000,00	Rp 265.000,00	Edit
2	FF003: AKUMO NUGGI	1	Box	Rp 199.000,00	Rp 199.000,00	Edit
3	FF004: FIESTA DINO SI	1	Box	Rp 385.000,00	Rp 385.000,00	Edit

Download Upload

- b. Setelah memilih sales invoice maka akan muncul tampilan seperti pada gambar berikut. Data yang terdapat tampilan tersebut adalah data yang terotomatisasi dari sales order yaitu nama pelanggan, perusahaan, tanggal pengiriman, detail barang, dan kategori daftar harga. Kemudian perusahaan hanya perlu mengisi batas tanggal pembayaran dan dokumen invoice. Lalu save dan penagihan resmi diberikan kepada pelanggan.

Accounting > Sales Invoice > new-sales-invoice-1

New Sales Invoice • Not Saved

Fetch Timesheet Get Items From ... Save

Details Payments Contact & Address Terms More Info

Series * ACC-SINV-YYYY- Date * 11-06-2023
Customer Windy Fadhliah Susanti Posting Time 19:23:50
Payment Due Date * 11-06-2023

Include Payment (POS)
Is Return (Credit Note)
Is Rate Adjustment Entry (Debit Note)
Issue a debit note with 0 qty against an existing Sales Invoice

Accounting Dimensions

Currency and Price List

Items

Scan Barcode

Update Stock

c. Cetak invoice dan lakukan submit.

Sales Invoice
ACC-SINV-2023-00002

Customer Name: **Windy Fadilah Susanti** Date: **11-06-2023**
Payment Due Date: **11-06-2023**

Sr	Item	Description	Image	Quantity	Discount Amount	Rate	Amount	Rate of Stock UOM	Cor
1	FF002	CHAMP SOSIS AYAM 80gr		Box 1	Rp 0.00	Rp 265.000,00	Rp 265.000,00	Rp 265.000,00	
2	FF003	AKUMO NUGGET 500gr		Box 1	Rp 0.00	Rp 199.000,00	Rp 199.000,00	Rp 199.000,00	
3	FF004	FIESTA DINO 500gr		Box 1	Rp 0.00	Rp 385.000,00	Rp 385.000,00	Rp 385.000,00	

Total Quantity: 3 Total: Rp 849.000,00
Grand Total: **Rp 849.000,00**

PROSES PAYMENT REQUEST

Payment request berarti meminta pembayaran yang jatuh tempo atau yang seharusnya dilakukan berdasarkan kesepakatan atau kontrak yang ada. Berikut langkah-langkahnya;

a. Pada halaman sales invoice diatas, klik create dan pilih payment request.

Windy Fadilah Susanti - Unpaid

View: **Create** < > ... Cancel

- Payment
- Return / Credit Note
- Payment Request**
- Invoice Discounting
- Maintenance Schedule
- Subscription

Details Payments Contact & Address Terms More Info Connections

Customer: Windy Fadilah Susanti Date: 11-06-2023
Posting Time: 19:29:13
Payment Due Date: 11-06-2023

Currency and Price List

Items

No.	Item	Quantity	Rate (IDR) *	Amount (IDR) *	Edit
1	FF002: CHAMP SOSIS AYAM 80gr	1	Rp 265.000,00	Rp 265.000,00	Edit
2	FF003: AKUMO NUGGET 500gr	1	Rp 199.000,00	Rp 199.000,00	Edit
3	FF004: FIESTA DINO 500gr	1	Rp 385.000,00	Rp 385.000,00	Edit

b. Data yang harus diisi adalah bagian payment request type, mode payment dan transaction date. Pada bagian payment request type terdapat dua pilihan yaitu

- Inward payment request adalah permintaan pembayaran yang diterima oleh pihak yang akan menerima pembayaran.
- Outward payment request adalah permintaan pembayaran yang diajukan oleh pihak yang harus melakukan pembayaran kepada penerima.

Setelah memilih payment request type, data yang harus diisi berikutnya adalah mode of payment dan transaction date dengan memilih data sesuai dengan yang diinginkan seperti terlihat pada gambar berikut.

Accounting > Payment Request > ACC-PRQ-2023-00002

ACC-PRQ-2023-00002 • Not Saved

Attachments: Attach File +

Shared With: +

Tags: Add a tag ...

You edited this just now

You created this just now

Payment Request Type: Inward

Mode of Payment: Cash

Transaction Date: 11-06-2023

Party Details

Party Type: Customer

Reference Doctype: Sales Invoice

Party: Windy Fadhliah Susanti

Reference Name: ACC-SINV-2023-00002

Transaction Details

Amount: 849.000,00

Transaction Currency: IDR

Amount in customer's currency: ☐ Is a Subscription

Bank Account Details ▾

- c. Setelah mengisi data-data diatas maka selanjutnya akan terisi otomatis data-data pada bagian party details, transaction details, recipient message and payment details. Dan data yang telah terisi ini dapat disimpan kemudian akan muncul print preview payment request dan data dapat di submit.

Accounting > Payment Request > ACC-PRQ-2023-00002

ACC-PRQ-2023-00002 • Draft

37 minutes ago

Amount: 849.000,00

Transaction Currency: IDR

Amount in customer's currency: ☐ Is a Subscription

Bank Account Details ▾

Recipient Message And Payment Details

Print Format: Standard

Payment Gateway Account: PayU - IDR

To: Toko Maera Frozen Food

Subject: Payment Request for ACC-SINV-2023-00002

Message: Please click on the link below to make your payment

Accounting > Payment Request > ACC-PRQ-2023-00002

ACC-PRQ-2023-00002

Payment Request

ACC-PRQ-2023-00002

Payment Request Type:	Inward	Mode of Payment:	Cash
Transaction Date:	11-06-2023		
Party Type:	Customer		
Party:	Windy Fadhliah Susanti		
Amount:	Rp 849.000,00	Transaction Currency:	IDR
Print Format:	Standard	Payment Gateway Account:	PayU - IDR
To:	Toko Maera Frozen Food	Status:	Requested
Subject:	Payment Request for ACC-SINV-2023-00002		
Message:	Please click on the link below to make your payment		
Payment Gateway:	PayU		
Payment Account:	1170.000 - Akun sementara - BJ		
Payment Channel:	Email		

PROSES PAYMENT

Tahapan berikutnya adalah tahapan payment. Tahapan ini adalah tahapan pembayaran yang dilakukan oleh pelanggan kepada perusahaan akan dikelola pada dokumen ini.

- Pada sales invoice, klik create lalu pilih payment.

The screenshot shows the 'Create' dropdown menu open in the 'Windy Fadhliah Susanti' sales invoice interface. The menu options are: Payment, Return / Credit Note, Payment Request, Invoice Discounting, Maintenance Schedule, and Subscription. The 'Payment' option is highlighted.

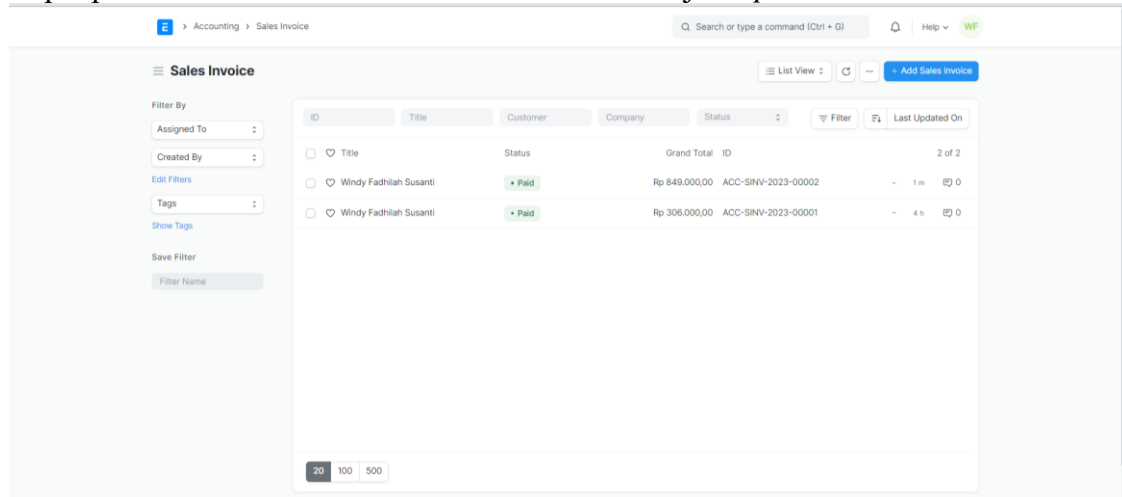
- Setelah memilih create payment maka akan muncul tampilan seperti pada gambar berikut. Data tersebut bisa langsung disimpan dan akan muncul print preview payment.

The screenshot shows the 'New Payment Entry' form. The 'Type of Payment' section includes 'Series' (ACC-PAY-YYYY-), 'Posting Date' (11-06-2023), 'Payment Type' (Receive), and 'Mode of Payment' (Cash). The 'Payment From / To' section includes 'Party Type' (Customer), 'Party' (Windy Fadhliah Susanti), 'Party Name' (Windy Fadhliah Susanti), 'Company Bank Account', 'Party Bank Account', 'Contact' (Windy Fadhliah Susanti-1-Windy Fadhliah Susanti), and 'Email' (windyfadhliah1@gmail.com). The 'Accounts' section is also visible.

The screenshot shows the 'Payment Entry' print preview for 'ACC-PAY-2023-00005'. The 'Payment Order' is 'Initiated' and the 'Status' is 'Initiated'. The 'Party' is 'Windy Fadhliah Susanti'. The 'Paid From Account' is 'Receivable' and the 'Paid To Account' is 'Cash'. The 'Paid Amount' is 'Rp 849.000,00'. The 'Received Amount After Tax' is 'Rp 849.000,00'. The 'Paid Amount After Tax (Company Currency)' is 'Rp 849.000,00'. The 'Received Amount After Tax (Company Currency)' is 'Rp 849.000,00'. The 'Payment Entry' table shows the following data:

Sr	Type	Name	Due Date	Outstanding	Allocated	Exchange Gain/Loss
1	Sales Invoice	ACC-SINV-2023-00002	11-06-2023	0	849.000	Rp 0,00

- c. Setelah muncul print preview maka data dapat di submit dan pembayaran yang dilakukan oleh pelanggan kepada perusahaan akan dikelola pada dokumen ini. Sehingga, status yang terdapat pada sales invoice akan otomatis berubah menjadi “paid”.

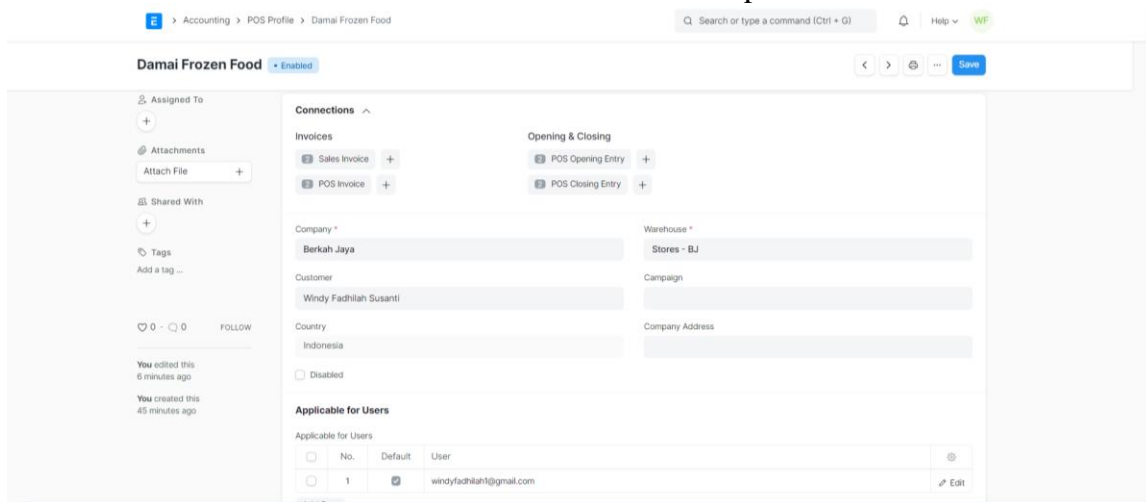


ID	Title	Customer	Company	Status	Grand Total	ID	Last Updated On
ACC-SINV-2023-00002	Windy Fadhliah Susanti			Paid	Rp 849.000,00		1 m
ACC-SINV-2023-00001	Windy Fadhliah Susanti			Paid	Rp 306.000,00		4 h

PROSES POINT OF SALES

Point of Sale (POS) adalah proses di mana transaksi penjualan dilakukan. Berikut langkah - langkahnya;

- a. Pada modul accounting, buka POS profil dan buat POS profil nantinya akan digunakan oleh kasir dalam melakukan tranaksi. Isikan data - data seperti dibawah ini. Klik save.



Damai Frozen Food Enabled

Assigned To
+

Attachments
Attach File +

Shared With
+

Tags
Add a tag ...

Follow
You edited this 6 minutes ago
You created this 45 minutes ago

Connections

Invoices
Sales Invoice +
POS Invoice +

Opening & Closing
POS Opening Entry +
POS Closing Entry +

Company *
Berkah Jaya

Warehouse *
Stores - BJ

Customer
Windy Fadhliah Susanti

Campaign

Country
Indonesia

Company Address

☐ Disabled

Applicable for Users

Applicable for Users	No.	Default	User
<input type="checkbox"/>	1	<input checked="" type="checkbox"/>	windyfadhliah@gmail.com

Edit

Accounting

Price List

Standard Selling

Currency *

IDR

Write Off Account *

5110.007 - Biaya Barang Rusak - BJ

Write Off Cost Center *

Main - BJ

Write Off Limit *

1,00

Auto write off precision loss while consolidation

Account for Change Amount

☐ Disable Rounded Total

If enabled, the consolidated invoices will have rounded total disabled

Accounting Dimensions

Cost Center

Income Account

Damail Frozen Food - BJ

Expense Account

Taxes and Charges

Tax Category

Apply Discount On

Grand Total

- b. Setelah itu, pada halaman accounting akan tampil semua item yang tersedia. Pilihan item akan masuk pada kolom item card dengan keterangan jumlah satuan, harga subtotal, dan total keseluruhan. Jika sudah sesuai, klik checkout untuk melakukan penyelesaian transaksi.

Accounting

Search or type a command (Ctrl + G)

WF Windy Fadhliah Susanti

Click to add email / phone

All Items

Search by item code, serial number or bar

Select item group

CHAMP NUGGET 250g

Rp 0

CHAMP SOSIS AYAM 8

Rp 265.000

AKUMU NUGGET 500g

Rp 199.000

FIESTA DINO 500gr

Rp 385.000

OKKEY SOSIS AYAM 1.

Rp 305.000

ASIMO STIK NUGGET .

Rp 158.000

GOLDSTAR KATSU 50C

Rp 320.000

NGETOP BAKSO AYAM

Rp 182.000

806

Item Cart

Item	Quantity	Amount
NGETOP BAKSO AYAM BESAR 50C NGETOP BAKSO AYAM BESAR 500gr	2	Rp 364.000,00 Rp 182.000,00
ASIMO STIK NUGGET AYAM 500gr ASIMO STIK NUGGET AYAM 500gr	1	Rp 158.000,00

Add Discount

Total Quantity 3

Net Total Rp 522.000,00

Grand Total Rp 522.000,00

Checkout

- c. Pada bagian payment method, inputkan angka yang sesuai dengan total pembayaran pada *additional information*. Setelah itu, klik complete order.

Accounting

Windy Fadhliah Susanti
Click to add email / phone

Item Cart

Item	Quantity	Amount
NGETOP BAKSO AYAM BESAR 500gr	2	Rp 364.000,00
ASIMO STIK NUGGET AYAM 500gr	1	Rp 158.000,00

Add Discount

Total Quantity: 3

Net Total: Rp 522.000,00

Grand Total: Rp 522.000,00

Payment Method

Cash: Rp 522.000,00 | Credit Card

Additional Information

1 2 3
4 5 6
7 8 9
- 0 Delete

Grand Total: Rp 522.000,00 | Paid Amount: Rp 522.000,00 | To Be Paid: Rp 0,00

Edit Cart | Complete Order

- d. Selanjutnya akan tampil struk pembelian seperti gambar dibawah. Klik receipt untuk mencetak bukti pembelian, email receipt untuk mengirim bukti pembayaran melalui email, dan new order untuk melakukan order kembali.

Point of Sale - Dama Frozen Food

Windy Fadhliah Susanti Rp 522.000,00
ACC-PSINV-2023-00003

Sold by: windyfadhliah1@gmail.com Paid

Items

NGETOP BAKSO AYAM BESAR 500gr	2	Rp 182.000,00
ASIMO STIK NUGGET AYAM 500gr	1	Rp 158.000,00

Totals

Net Total	Rp 522.000,00
Grand Total	Rp 522.000,00

Payments

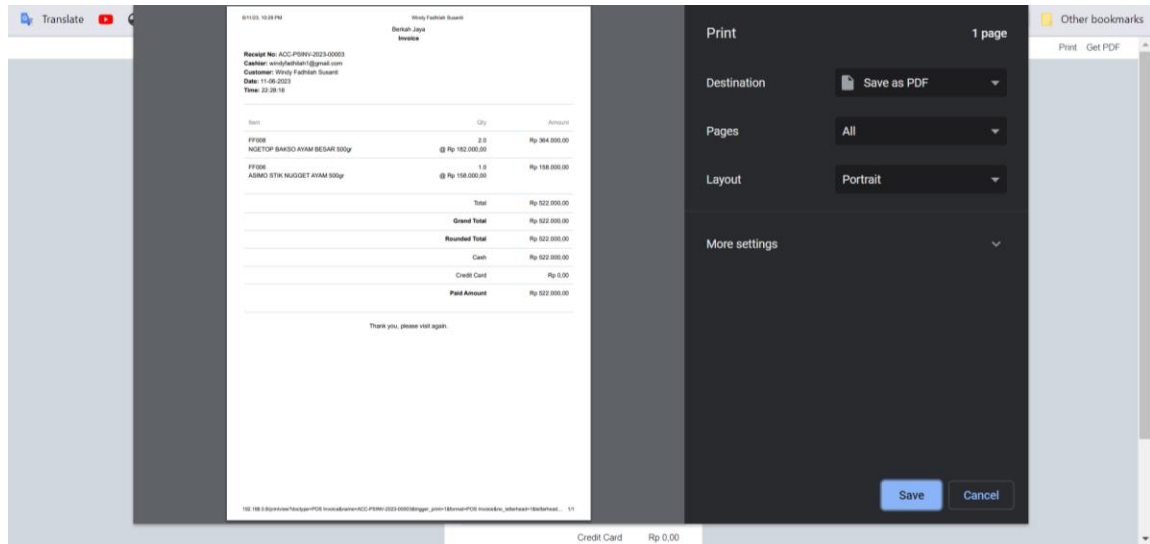
Cash	Rp 522.000,00
------	---------------

Print Receipt | Email Receipt | New Order

✓ Saved

✓ POS Invoice ACC-PSINV-2023-00003 created successfully

- e. Jika memilih print, maka akan tampil halaman untuk mencetak bukti. Klik save, maka bukti pembayaran akan tercetak.



- f. Untuk melihat hasil proses transaksi, pada halaman accounting masuk ke POS Closing Entry. POS closing adalah proses untuk menyelesaikan atau merekam transaksi penjualan harian. Pada proses ini perusahaan dapat melihat laporan transaksi yang terjadi perhari itu. Transaksi perhari akan otomatis masuk pada income toko.

