

ÉTUDE DE SANTÉ PUBLIQUE

*D'après les données de la Food and Agriculture Organisation
of the United Nation (FAO)*

LA FOOD AND AGRICULTURE ORGANISATION OF THE UNITED NATION (FAO)

- En français : Organisation des Nations Unies pour l'alimentation et l'agriculture.
- Création : 1945
- Objectif : « Aider à construire un monde libéré de la faim



LES MISSIONS DE LA FAO

Assistance
technique

Harmonisation
des normes en
termes de
nutrition et
d'agriculture



Conseils

Organisation de
forums entre
États


Élaboration
de statistiques
: FAOSTAT

ETAT DES LIEUX 2013



6 997 326 000

Population mondiale



722 900 000

Population mondiale sous-alimentée



Nombre de
personnes
pouvant être
nourries avec
les végétaux

9 495 789 000

LES CAUSES DE LA FAIM

La pauvreté


La guerre et les déplacements

Le manque
d'investissement du
gouvernement

Les marchés instables

Le climat et la
météo

Le gaspillage de
la nourriture



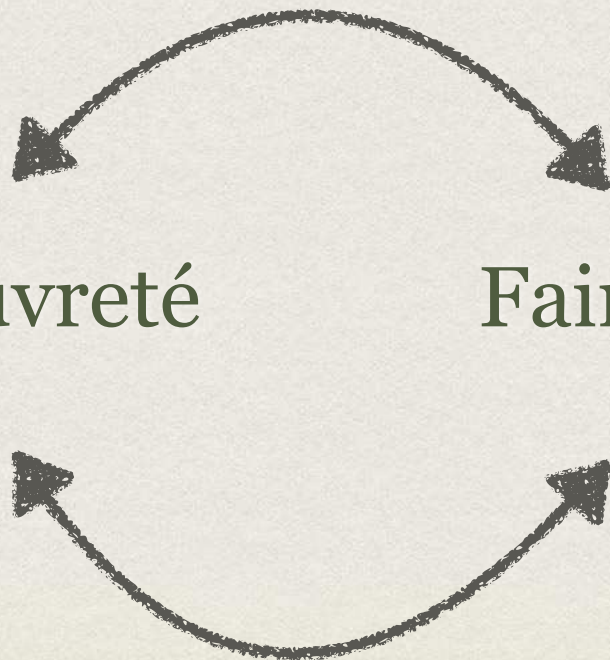
LA PAUVRETÉ



Un ouvrier zambien effectue des travaux sous le regard d'un directeur chinois

Pauvreté

Faim



Zambie

- Population : 14 539 000
- Proportion de personnes sous-alimentées : 48%
- Disponibilité alimentaire par habitant en Kcal : 1924
- La privatisation des mines de cuivre par les multinationales ne profite pas au pays.

LE CLIMAT ET LA MÉTÉO

Haïti

- Population : 10 317 000
- Proportion de personnes sous-alimentées : 49%
- Disponibilité alimentaire par habitant en Kcal : 2089
- Tremblements de terre, sécheresses et ouragans ont affaibli la capacité productive du pays



Séisme en haïti




Un enfant tendant son bol

LE MANQUE D'INVESTISSEMENTS




Kim Jong-Un



N



Manifestation des agriculteurs
en corée du sud



S

Corée du nord

- Population : 24 895 000
- Proportion de personnes sous-alimentées : 42%
- Disponibilité alimentaire par habitant : 2093
- La répression des activités capitalistiques et l'interdiction d'engrais chimiques ont anéanti tout espoir d'accroissement des rendements

LES CONFLITS

République Centrafricaine

- Population : 1 900 000
- Proportion de personnes sous-alimentées : 41%
- Disponibilité alimentaire par habitant en Kcal : 1879
- Les trois ans de conflits et de déplacements des populations empêchent la mise en place d'activités agricoles pérennes.



UFDR soldier protecting airstrip in Sam Ouandja



Un enfant en République Centrafricaine

INSTABILITÉ DES MARCHÉS

Les grands marchés à terme de produits agricoles



Les principaux marchés à terme de produits agricoles dans le monde

La volatilité des prix agricoles
qui ne profite pas aux petits
producteurs




POINT IMPORTANT : LE GASPILLAGE DE NOURRITURE

Surconsommation



Exclusion de la vente
de certains produits



Transformation industrielle




Production animale



SURCONSOMMATION

- « 1,6 million de tonnes de fruits et légumes sont jetées chaque année »
- « De 30 à 50% de ce qui est acheté en supermarché finit à la poubelle »



DISTRIBUTION

QUI SONT LES FRUITS ET LÉGUMES MOCHES ?



NON CALIBRÉS,
ILS PEUVENT ÊTRE :

TROP GROS,
TROP PETITS,
DIFFORMES
OU TACHÉS.

SOUVENT REJETÉS,
ILS SONT POURTANT
AUSSI BONS
QUE LES BEAUX.



Campagne publicitaire Opération Antigaspi



« Chaque année 520 M de fruits et légumes sont jetés, faute de répondre aux standards de calibre exigés. »

<https://www.lsa-conso.fr/l-esprit-moche-re-gagne-intermarche,239910>

TRANSFORMATION INDUSTRIELLE

« Sur les 7,120 millions de tonnes de déchets alimentaires produits en 2010, 0,150 million de tonnes proviendraient de l'industrie agroalimentaire »



Normes de calibrage



Erreurs de
conditionnement

https://www.fne.asso.fr/dechets/gaspillage-alimentaire/dossier-thematique-du-gaspillage-a-tous-les-etages_fne_decembre2013.pdf

PRODUCTION ANIMALE


Part de la production de céréales destinée à
l'alimentation animale

36%

3 kg de céréales



pour 1 kg de viande



2 fois plus de protéines
dans les céréales



QUELQUES IDÉES SIMPLES A NOTRE ÉCHELLE

Consulter un
nutritionniste

Établir ses repas en
avance

Vérifier les placards

Faire une liste de courses
en fonction des repas à
préparer

Consulter les dates sur
les emballages

