

ТЗ “Дневники”: <http://forum.cofe.ru/blog.php>

Оценить стоимость работ по ТЗ.

1) Есть ли возможность вести несколько дневников? Например, 1-й дневник - путешествие, 2-й - кино, 3-й - шопинг и т.д. Если нет, реализовать возможность ведения нескольких тематических дневников.

В данный момент дневник организован так:

У пользователя есть дневник (блог), например: <http://forum.cofe.ru/blog.php?u=44860>

Пользователь может добавлять записи и страницы к дневникам.

Отличие записей от страниц:

- записи появляются в общей ленте записей всех пользователей/страницы не появляются
- записи можно комментировать/страницы нельзя
- записям можно присваивать метки, категории/подкатегории (папки).
- дневник можно настраивать, выбрать стиль:

http://forum.cofe.ru/blog_usercp.php?do=customize

- дневник можно сделать групповым - совместное ведение (по приглашению), открытым, закрытым для просмотра, настроить возможность комментирования

2) Внедрить кнопки для публикации записи в ЖЖ, Blogger, Tumblr (сервис микроблогов, не уверена), Google+, ВКонтакте, Одноклассники, Фейсбук (социальные сети нужны???)

3) На форуме есть возможность сохранить пост в дневнике. Сделать возможность публикации записи дневника на форуме.

4) Проверка плашек на главной странице форума

<https://www.evernote.com/shard/s229/sh/29cd1663-4c22-4ac7-bc04-788f681cd3f4/da8878a47aba5ef0db3dd9ebd57f1fb4>

1. ТЕМАТИЧЕСКИЕ ДНЕВНИКИ

ВОПРОС: Сколько тематических дневников можно завести пользователю?

Ограничиваем кол-во или нет? Количество дневников зависит от категории пользователя?

НЕ забыть: что дневники могут личными и групповыми.

1. Сделать возможность ведения нескольких тематических дневников.

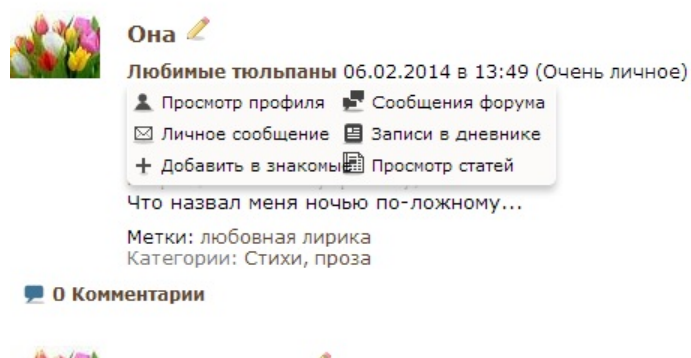
Дневники: <http://forum.cofe.ru/blog.php>

При нажатии кнопки “Дневники” в меню на главной странице форума открывается лента последних записей в дневниках пользователей.

1.1. Добавить кнопку “Мои дневники”

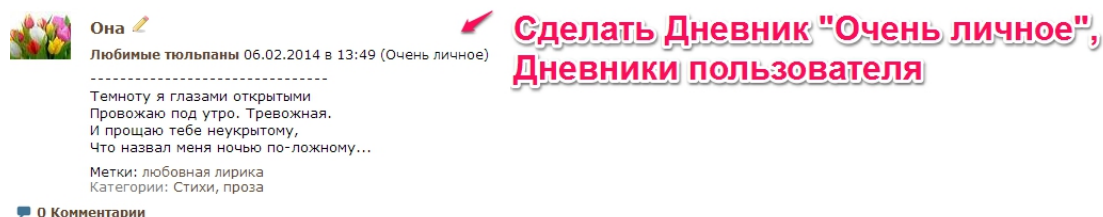
- 1-й вариант:

при клике на ник пользователя открывается окно



заменить “Записи в дневнике” - “Дневникии пользователя”, при клике на “Дневники пользователя” - открывается страница “Мои дневники” (сейчас это страница со всеми записями пользователя: <http://forum.cofe.ru/blog.php?u=60843>)

- 2-й вариант:

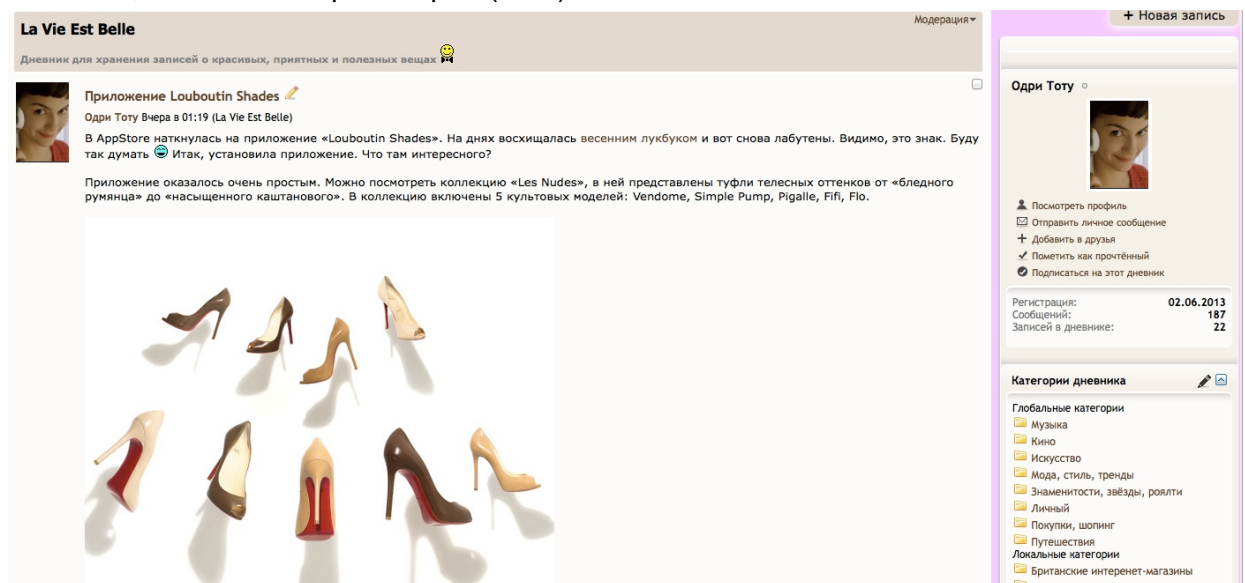


В скобках указывается название дневника, например, Дневник “Очень личное”, где размещена данная запись, рядом кликабельная надпись “Дневники пользователя”, уводящая на страницу <http://forum.cofe.ru/blog.php?u=60843>)

1.2. Страница “ Мои дневники”: <http://forum.cofe.ru/blog.php?u=44860>

- Переименовать кнопку “Мой дневник” в “Мои дневники”
- На этой странице справа добавить блок “Мои дневники”. Блок размещаем над “Категориями дневника”.

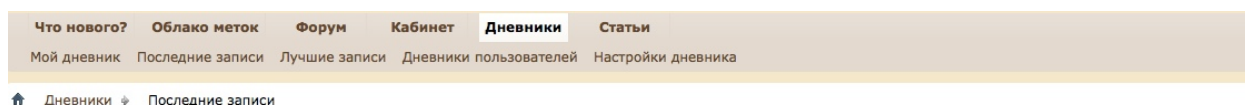
В блоке размещаются дневники. Дневники обозначаем графически блокнотами, название блокнота, количество просмотров (глаз).



1.3. Новая запись добавляется следующими способами:

- 1) <http://forum.cofe.ru/blog.php> нажатием + Новая запись
Сделать рядом: + Новый дневник
- 2) <http://forum.cofe.ru/blog.php?u=44860> нажатием + Новая запись
Сделать рядом: + Новый дневник

1.4.



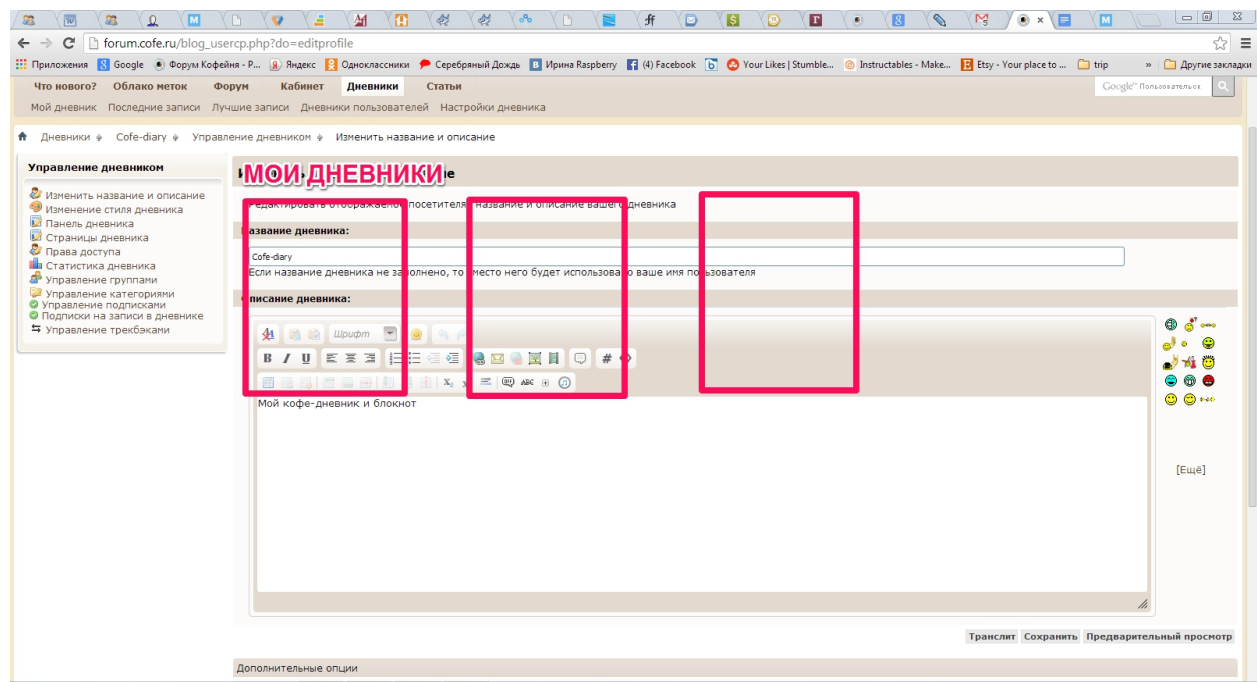
Изменить название кнопки в подменю “Настройки дневника” в “Настройки дневников”, когда пользователь находится:

- на главной странице: <http://forum.cofe.ru/blog.php>

- при нажатии кнопки “Мои дневники”: <http://forum.cofe.ru/blog.php?u=44860>

При нажатии “Настройки дневников” открывается страница, где указан список дневников, при клике на конкретный дневник открывается страница “Настройки дневника”:

http://forum.cofe.ru/blog_usercp.php?do=editprofile



Кнопка “Настройка дневника” появляется:

- при нажатии **+ Новый дневник** открывается страница с настройками дневника:

http://forum.cofe.ru/blog_usercp.php?do=editprofile

- при открытии тематического дневника

- при открытии записи дневника

1.5. При создании новой записи и при сохранении сообщения из форума в дневник сделать функцию выбора дневника для размещения новой записи

- http://forum.cofe.ru/blog_post.php?do=newblog

- http://forum.cofe.ru/blog_post.php?do=newblog&p=13295618

В блоке “Дополнительные опции” сделать блок “Выбрать дневник”. Внизу списком названия дневников. Смотреть изображение внизу. Чтобы выбрать дневник для

размещения записи, надо в окошке поставить галочку.

Метки

Разделите метки запятыми. Вы можете добавить не более 25 метки(ок).

Транслировать Разместить Предварительный просмотр Сохранить как черновик

Дополнительные опции

Категории дневника

Глобальные категории

- ☐ Здоровье
- ☐ Политика
- ☐ Музыка
- ☐ Кино
- ☐ Искусство
- ☐ Книги
- ☐ Мода, стиль, тренды
- ☐ Дети
- ☐ Дом и Интерьер
- ☐ Домашние животные
- ☐ Знаменитости, звезды, роялти
- ☐ Красота
- ☐ Кулинария

Глобальные категории

- ☐ Кулинария
- ☐ Локальные категории
- ☐ Без категории

Последние посетители

Kali Mia*, Kraska*, Madness*, Melow, Panoies, Prelest*, Sapsa*, Любо*, Одри Тоту*, Эмоций Без*

Последние записи

Вкусные фотографии
27.01.2014 23:46

Гавайские ноты весны 2014
20.10.2013 03:04

Неделя моды в Париже-2013:
Nina Ricci
03.10.2013 17:26

Vanity Fair - 100 лет!
14.09.2013 22:41

1.6. Предусмотреть возможность одновременной публикации записи в личном дневнике и групповом дневнике. Использование опциональное.

2. КНОПКИ ДЛЯ КРОССПОСТИНГА

2.1. Сделать кнопки для кросспостинга на страницах создания новой записи в дневнике:

- http://forum.cofe.ru/blog_post.php?do=newblog
- http://forum.cofe.ru/blog_post.php?do=newblog&p=13295618

Опции

Опции:

- ☒ Разрешить оставлять комментарии [?]
- ☐ Проверять комментарии перед отображением [?]
- ☒ Разрешить трекбэк / лингбэк [?]
- ☐ Записи смогут просматривать только пользователи из списка знакомых и модераторы дневников [?]

Другое

Другое:

- ☒ Автоматически вставлять ссылки
Преобразит www.example.com в [\[URL\]http://www.example.com/\[URL\]](http://www.example.com/[URL]).
- ☐ Отключить смайлы в тексте
При включении, :) НЕ будет заменен на ☺

Статус записи:

Опубликовать немедленно

Подписка на записи в дневнике

Тип подписки на записи в дневнике:

Моментальное уведомление по электронной почте

Вложения

Управление вложениями:

Управление вложениями

Разрешенные типы файлов: bmp gif jpg jpeg png psd txt zip

КНОПКИ

Разместить Предварительный просмотр Сохранить как черновик

-- New -- Russian (RU)

Рекламодателю Обратная связь Управление Модерация Условия использования Вверх

Кнопки размещаются в блоке “Дополнительные опции” после кнопок “Управление вложениями”.

Кнопки для кросспостинга в: LiveJournal, Facebook, Blogger, WordPress, LiveInternet.

Кросспостинг на форум ????

Есть ли смысл? Смысл есть в том случае, если будет активно генерироваться контент в дневниках. И как возможность создания новой дискуссии?

Подумать