

Web Tabanlı Windows Programlama, Online Müze

2018-2019

05150000655 - Özgür Barış KAŞ

1. GİRİŞ

Online müze tasarlanmış, uygulamaya aktarılmıştır. Online sergi incelemek, sergileri yönetmek ve bilet satın alma amaçlarına hizmet edecek bir uygulamadır.

2. BENZER ÇALIŞMALAR

[1]Museum London

[2]Australian National Maritime Museum

[3]Louvre

3. YÖNTEM VE TEKNOLOJİLER

Visual Studio 2017 version 15.5.1 uygulama geliştirme ortamı kullanılmıştır. ASP.NET Core MVC framework kullanılmıştır. Uygulama önyüzü için bootstrap çatısı kullanılmıştır.

4. TAMAMLANAN ÇALIŞMALAR

Bu bölümde, proje kapsamında yapılmış olan çalışmalar aşağıda belirtilen alt bölüm başlıkları doğrultusunda açıklanacaktır.

4.1 Analiz

Event	From Actor	Goal
Show Exhibitions	User	Seeing the exhibitions and getting information.
AddExhibition	Administrator	Adding new exhibition to the gallery

UC1. ShowExhibitions

Level: User Goal

Primary Actor: User

Main Success Scenario:

1. User starts up application.
2. Application shows exhibitions.
3. User shuts down application.

Extensions:

*2a) User wants to see a particular exhibition's detail.

1. Application shows the details.

3. Application goes to step 2

UC2. AddExhibition

Level: Administrator Goal

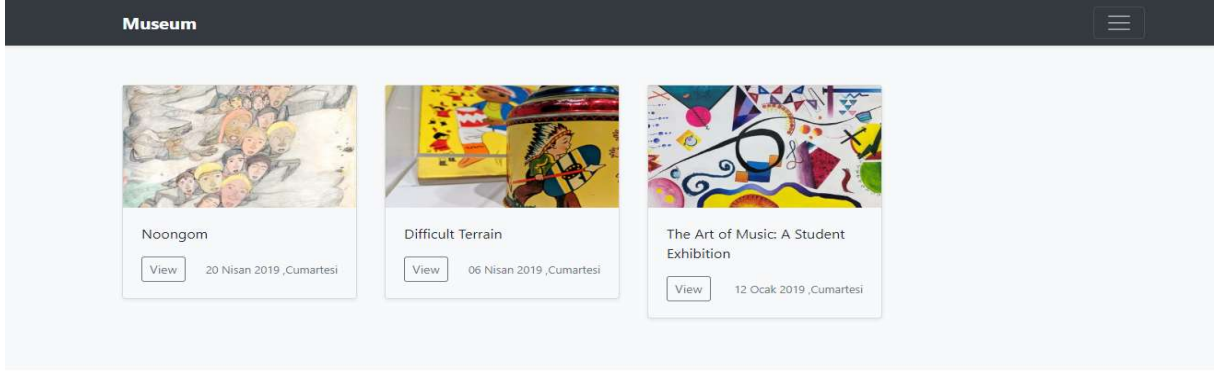
Primary Actor: Administrator

Main Success Scenario:

1. Administrator starts up application.
2. Administrator logs in.
3. Application shows adding exhibition form.
4. Administrator gives the information about exhibition.
5. Application adds the exhibition.

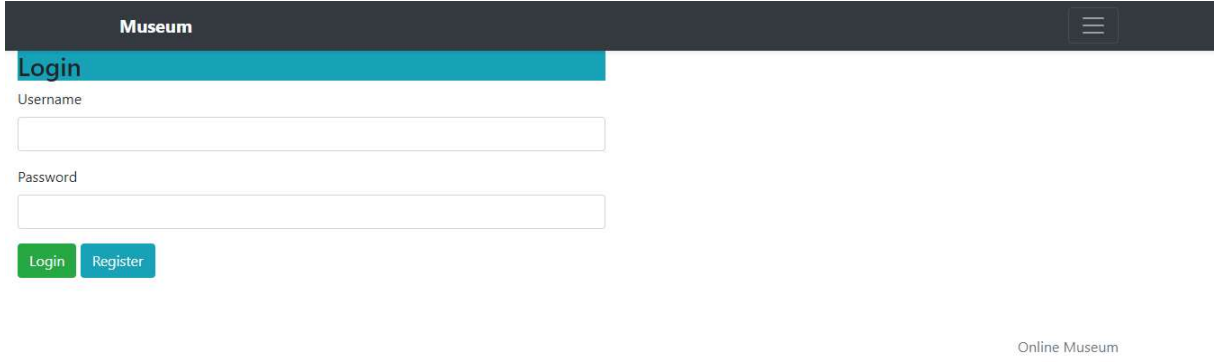
5. GELİŞTİRİLEN WEB SİTESİNİN TANITIMI

Web sitesi açıldığında ana sayfa ekranı gelir ve sergiler listelenir.



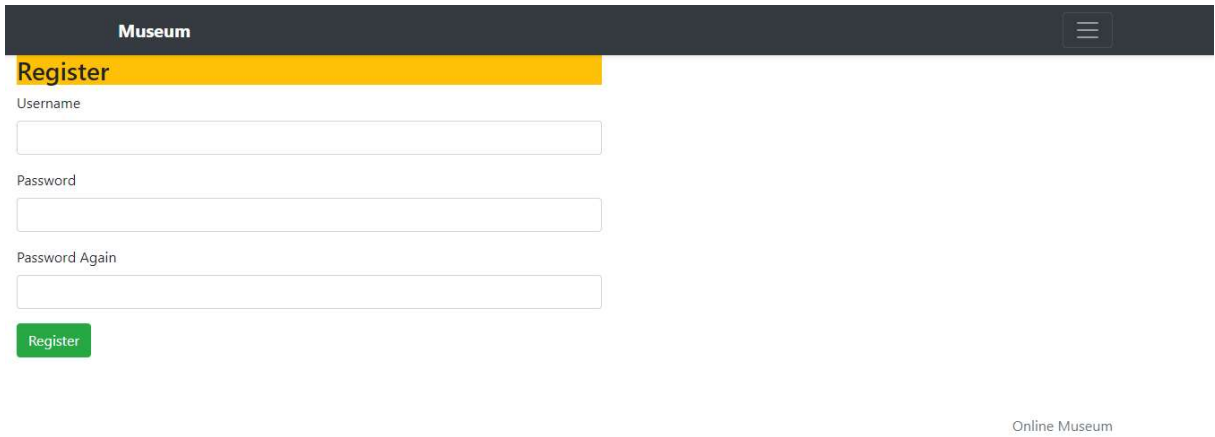
1.Ekran görüntüsü

Üst menüden Login butonuna tıklandığında giriş formu açılır.



2.Ekran görüntüsü

Register butonuna tıklayıp üyelik işlemi gerçekleştirilir. Ardından tekrar login ekranına gidilerek üye girişi yapılır.



3.Ekran görüntüsü

Giriş yapmış kullanıcı administrator ise üst menüden ‘manage exhibitions’ butonuna tıklayarak sergi ekleyip silme işlemlerinin gerçekleştirildiği panele ulaşabilir.

Museum					
+ ADD					
#	Exhibition Image	Exhibition Name	Exhibition Date	Ticket Price	Actions
1	1.jpg	Noongom	20.04.2019 00:00:00	5	Delete
2	2.jpg	Difficult Terrain	6.04.2019 00:00:00	10	Delete
3	3.jpg	The Art of Music: A Student Exhibition	12.01.2019 00:00:00	15	Delete

Online Museum

4.Ekran görüntüsü

Add butonuna tıkladıktan sonra eklenecek sergiyle alakalı ilgili alanlar doldurulur ve ‘Kaydet’ e tklanır.

Museum	
Create Exhibition	
Name:	<input type="text" value="Yeni Sergi"/>
Price:	<input type="text" value="123"/>
Description:	<input type="text" value="Müzede sergilenecek yeni sergi."/>
Date (yyyy,mm,dd):	<input type="text" value="2019,05,28"/>
Image	<input type="text" value="Dosya Seç"/> numeric.jpeg
	<input type="button" value="Kaydet"/>

5.Ekran görüntüsü

Bir sergiyi silmek için de yine admin panelinde ‘Delete’ butonuna tıklanır.

Museum					
+ ADD					
#	Exhibition Image	Exhibition Name	Exhibition Date	Ticket Price	Actions
1	1.jpg	Noongom	20.04.2019 00:00:00	5	Delete
2	2.jpg	Difficult Terrain	6.04.2019 00:00:00	10	Delete
3	3.jpg	The Art of Music: A Student Exhibition	12.01.2019 00:00:00	15	Delete
4	4.jpg	Yeni Sergi	28.05.2019 00:00:00	123	Delete

6.Ekran görüntüsü

Ve sergi silinir.

Museum					
Deleted					

Online Museum

KAYNAKLAR

[1] Museum London, <http://www.museumlondon.ca/>

[2] Australian National Maritime Museum, <https://www.sea.museum/>

[3] Louvre, <https://www.louvre.fr/>