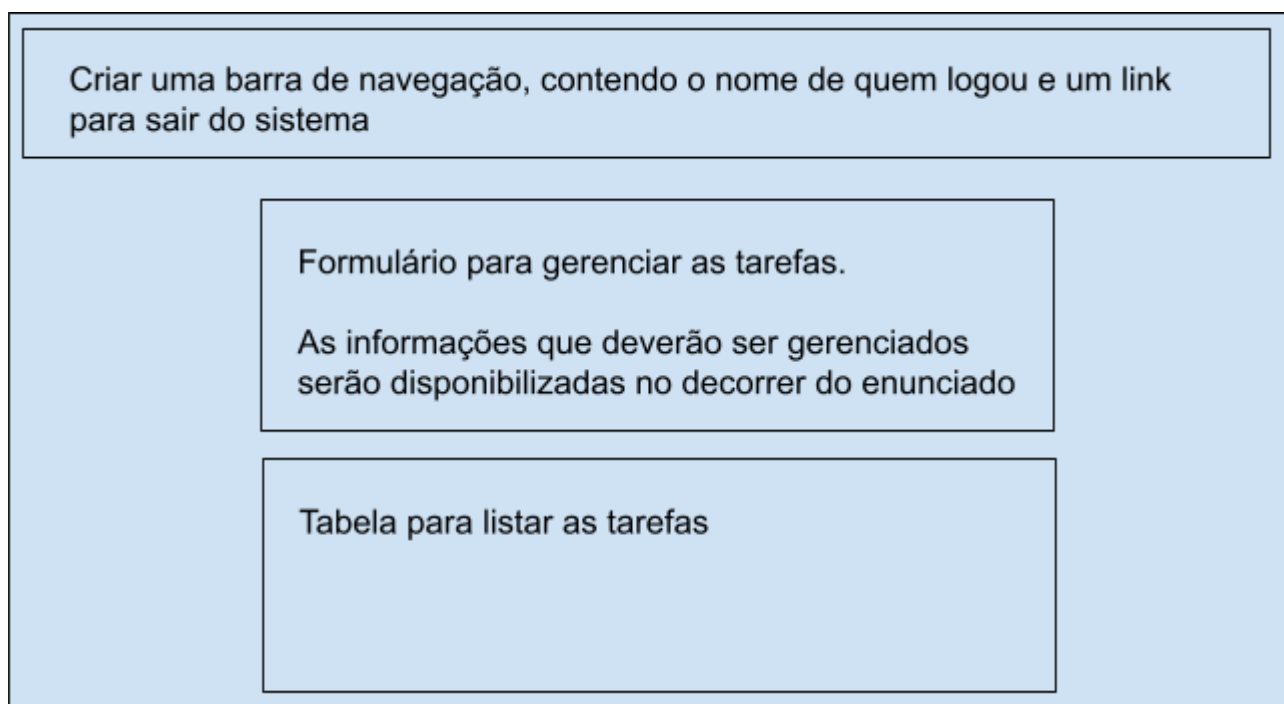
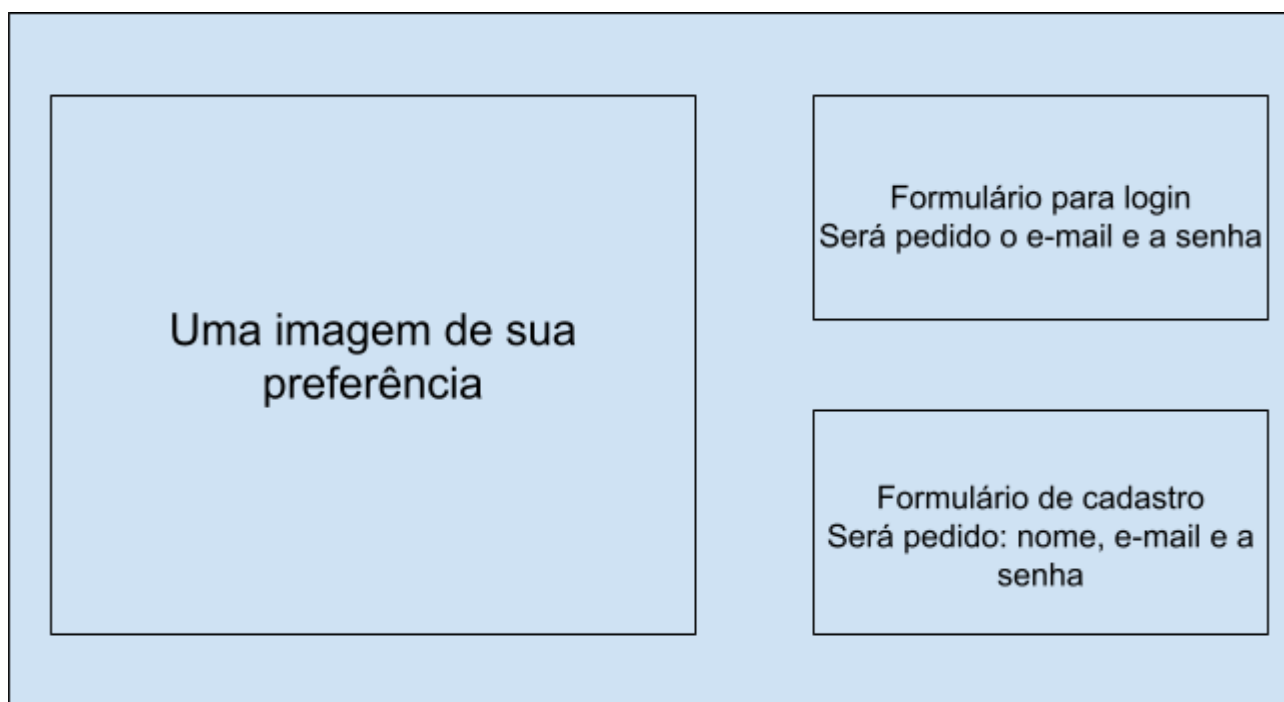


SharpCoders - Desafio de HTML, CSS, Bootstrap e JS

Tendo como base os conteúdos abordados nas aulas de HTML, CSS, JavaScript Bootstrap, desenvolva a seguinte atividade proposta:

Deverá ser desenvolvido um sistema para gerenciamento de tarefas, abaixo haverá um wireframe para mostrar a estrutura que você deverá implementar na versão para resoluções grandes:



Cores, imagens, fontes, animações, etc... Serão de responsabilidade dos desenvolvedores, fiquem à vontade para estilizar como quiserem, desde que respeitem o uso das tecnologias pedidas, lembrando que são: HTML, CSS, JavaScript e Bootstrap.

O projeto deverá ser responsivo, não haverá especificações de como os layouts deverão ser desenvolvidos para resoluções menores como: smartphones ou tablets, apenas para resoluções de telas maiores (desktops, notebooks e televisores).

As informações referentes ao gerenciamento das tarefas serão:


- Título da tarefa
- Data de início
- Horário de início
- Data de término
- Horário de término
- Descrição da tarefa

Na listagem das tarefas, deverá ter um status para indicar se determinada tarefa foi concluída ou não, você deve implementar os seguintes status:

- Pendente: Quando a tarefa ainda não foi feita.
- Em andamento: Quando a tarefa se encontra no prazo de início de término estipulado.
- Realizada: Quando é especificada que a tarefa foi feita.
- Em Atraso: Quando a tarefa não foi realizada no prazo estabelecido.

Veja abaixo um exemplo da estrutura em funcionamento:

Página inicial:



Acesse sua conta:

E-mail

Senha

Novo por aqui? Crie sua conta:

Nome

E-mail

Senha

Ao realizar o login ou a criação de uma conta, deverá ser exibida a seguinte página:

Boa tarde Ralf

Sair

Gerenciador de tarefas

Tarefa

Data início

Hora início

Data término

Hora término

Descrição

Criar tarefa

Tarefa	Início	Término	Status	Alterar
Pagar conta de luz	18/11/2023 às 00:00	18/11/2023 às 23:59	Em atraso	Alterar
Festa de final de ano	20/12/2023 às 18:00	20/12/2023 às 23:00	Pendente	Alterar
Aula de Angular	21/11/2023 às 16:00	21/11/2023 às 21:00	Em andamento	Alterar
Reunião com a MXM Sistemas	01/11/2023 às 10:00	01/11/2023 às 11:00	Realizada	Alterar

Na tabela, ao clicar no nome da tarefa, deverá abrir um modal contendo a descrição dela:

Boa tarde Ralf

Sair

Gerenciador de tarefas

Tarefa

Data início

Hora início

Data término

Hora término

Descrição

Criar tarefa

Pagar conta de luz

×

Lorem ipsum dolor, sit amet consectetur adipisicing elit. Laborum quam dolore repudiandae accusantium incidunt natus, inventore officia doloremque debitis enim esse. Quas nesciunt fugiat corporis dolorem animi eius rem optio?

Fechar

Tarefa	Início	Término	Status	Alterar
Pagar conta de luz	18/11/2023 às 00:00	18/11/2023 às 23:59	Em atraso	Alterar

Ainda na tabela, haverá um botão para alterarmos as nossas tarefas, ao clicar neste botão, o formulário deverá preencher com os dados da tarefa, além de exibirmos novos botões, contendo as seguintes ações:

- Alterar tarefa
- Remover tarefa
- Marcar como realizada
- Cancelar

Gerenciador de tarefas

Pagar conta de luz

18/11/2023

00:00

18/11/2023

23:59

Lorem ipsum dolor, sit amet consectetur adipisicing elit. Laborum quam dolore repudiandae accusantium incidunt natus, inventore officia doloremque debitis enim esse. Quas nesciunt fugiat corporis dolorem animi eius rem optio?

Alterar tarefa

Excluir tarefa

Marcar como realizada

Cancelar

Independente do status que estiver a tarefa (pendente, em andamento ou atraso), podemos alterar seu status para realizada.

Tarefas que foram realizadas, ao invés de ter o botão **Marcar como realizada**, deverá ter um outro botão **Marcar como não realizada**, ao clicar, a tarefa deve voltar ao status condizente com as datas informadas (pendente, não realizada ou em andamento).

Na barra superior, onde temos o nome e o link para sair, será obrigatório:

- Exibir uma mensagem contendo o nome do cliente (você define a mensagem).
- Criar um link para sair, onde volta para a página inicial, contendo o formulário de autenticação e criação de conta.