



Sobre mim

Analista de Dados com experiência em BI, ETL e modelagem de dados, aplicando SQL, Python e Power BI para transformar dados em insights estratégicos. Tenho expertise em manipulação e integração de dados via APIs, análise de grandes volumes de dados e desenvolvimento de dashboards interativos. Possui um perfil analítico e orientado a resultados, buscando otimizar processos e apoiar a tomada de decisão baseada em dados. Estou sempre em busca de novas tecnologias e metodologias para aprimorar minhas soluções analíticas.

Contatos



(48) 99604- 9009



patricia.iaczinski@gmail.com



Florianópolis, Brasil



[/paatyiaczinski](https://github.com/paatyiaczinski)



[/patricia-iaczinski](https://www.linkedin.com/in/patricia-iaczinski)

Voluntariado

Professora de Português

Voluntariado no Peru - 12/ 2015 – 02/2016

Desenvolvi aulas e atividades recreativas.

Organizei as atividades com crianças de 4 a 12 anos.

Patricia Iaczinski

Analista de dados | Power BI

Experiência Profissional

Code for All | Analista de Dados | 2022 - 2023

Porto - Portugal

- Desenvolvi dashboards interativos e relatórios no Power BI, otimizando a visualização de KPIs estratégicos.
- Automatizei processos analíticos com DAX e Power Query, reduzindo o tempo de geração de relatórios.
- Realizei o processos de ETL, preparando e limpando dados para análise e geração de relatórios.
- Integrei dados de diversas fontes (SQL, SharePoint, APIs externas como Facebook Ads e Google Ads) para criar análises preditivas que influenciaram estratégias de negócios.
- Monitorei qualidade e integridade dos dados, garantindo maior precisão nas análises e facilitando tomadas de decisão mais assertivas.

Replai | Analista de Dados Júnior | 2022 - 2022

Porto - Portugal

- Coletei, processei e analisei métricas de publicidade digital de plataformas como Facebook Ads, Google Ads e TikTok, garantindo a consistência e precisão dos dados.
- Automatizei rotinas de processamento de dados utilizando SQL e Python, otimizando a integração de grandes volumes de informações.
- Desenvolvi painéis de monitoramento e relatórios estratégicos para acompanhamento de desempenho de campanhas.
- Colaborei com equipes de BI e Growth para fornecer insights acionáveis, ajudando a otimizar investimentos em mídia paga.

Retail Consult | Estagiária em Análise de Sistemas | 2021 - 2022

Porto - Portugal

- Desenvolvi e otimizei scripts PL/SQL para aprimorar bancos de dados do CRM da Oracle, alinhando soluções às necessidades dos clientes.
- Executei processos de ETL, preparando e limpando dados para análise e geração de relatórios.
- Trabalhei com grandes volumes de dados, aplicando modelagem e otimização de consultas SQL para melhorar eficiência operacional.
- Atuei junto a stakeholders e equipes técnicas para garantir eficácia das soluções implementadas.

Experiência Adicional | Atendimento ao Cliente (Portugal) | 2018 - 2021

Porto - Portugal

- Atuei em atendimento ao cliente no varejo e call center, desenvolvendo habilidades de comunicação e resolução de problemas.
- Fui responsável pelo suporte ao cliente, ajudando na solução de dúvidas, registro de pedidos e acompanhamento de processos internos.
- Trabalhei em um ambiente dinâmico e voltado para resultados, garantindo excelente experiência do cliente.

Marli Cabeleireira | Assistente Administrativa | 2014 - 2018

Florianópolis- Brasil

- Atendimento ao público, agendamentos e gestão de cadastros de clientes.
- Desenvolvimento e execução de planos de gestão e estratégias de marketing para crescimento do negócio.
- Suporte às áreas financeira e operacional, garantindo organização e eficiência nos processos internos.

Skills

Business Intelligence:
Power BI (DAX, Power Query, Dashboards)

Linguagens de Programação:
Python (Pandas, NumPy, Seaborn), SQL (PL/SQL, PostgreSQL)

Bancos de Dados:
SQL Server, PostgreSQL, AWS RDS, Microsoft Access, MySQL, Oracle

Integração & ETL:
APIs (Facebook Ads, Google Ads, HubSpot), SharePoint, Integração com Bancos de Dados




Ferramentas de Automação & Processos:
Power Automate, Power Apps, Excel Avançado (Macros, VBA, Tabelas Dinâmicas)

Análise de Dados & Data Science:
Modelagem de Dados, Estatística Aplicada, Análises Preditivas

Ferramentas de Gestão de Projetos:
Metodologia Scrum, Jira, Confluence

Conhecimento Complementar:
Java, HTML, CSS

Línguas

-  Português (Nativo)
-  Inglês (Intermediário)
-  Espanhol (Intermediário)

Formação Acadêmica

Graduação em Gestão
Faculdade aberta (EAD), Porto - Portugal | 2023 - Atual

- Foco em gestão estratégica, análise financeira, marketing e planejamento organizacional.
- Desenvolvimento de habilidades analíticas e tomada de decisões baseadas em dados.
- Aplicação de métodos quantitativos e qualitativos para otimização de processos administrativos.

Desenvolvedor Full Stack
Code for All, Porto - Portugal | 2021 - 2021

- Programação Orientada a Objetos
- Desenvolvimento Web Front-end, Fundamentos de JavaScript
- Sistemas de Gerenciamento de Bancos de Dados Relacionais
- Desenvolvimento de Aplicações Java para terminal, API e sites.

Administração de Empresas
UFSC, Florianópolis - Brasil | 2014 - 2017

- Foco em planejamento estratégico, análise financeira, orçamento e controle de custos.
- Conhecimento em pesquisa de mercado, comportamento do consumidor, desenvolvimento de produtos e estratégias de marketing.
- Entendimento de gestão de recursos humanos, recrutamento, seleção, treinamento e desenvolvimento de equipes.
- Aplicação de métodos quantitativos e qualitativos para otimização de processos administrativos.

Formação Complementar

Bootcamp em Data Science | Udemy (365 DataScience) | 2025 - Atual

- Análise estatística e manipulação de dados com Python (NumPy, Pandas, Seaborn).
- Modelagem preditiva e Machine Learning com Scikit-learn e TensorFlow.
- Aplicação prática em projetos de negócios reais.

Fundamentos de Python para Análise de Dados e Ciência de Dados | Data Science Academy | 2025

- Fundamentos de programação e manipulação de dados com NumPy e Pandas.
- Programação orientada a objetos, estatística e Machine Learning com Scikit-learn.
- Aplicação prática em cenários reais para soluções analíticas e automação de processos.

Microsoft Power BI para Inteligência de Negócios e Data Science | Data Science Academy | 2023

- Limpeza, manipulação e visualização de dados no Power BI.
- Proeficiência em DAX, Python e R para análise de dados.
- Criação de dashboards interativos e análises estatísticas para tomada de decisão estratégica.

Introdução à Ciência de Dados | Data Science Academy | 2023

- Aprendizado em inteligência de negócios (BI), estatística aplicada e análise de dados.
- Técnicas para extração e interpretação de insights estratégicos.