

## UNIDADES DE FILTRACIÓN CON FILTRO ELECTROSTÁTICO

### UFE (ECO)

El filtro electrostático UFE (ECO) está montado junto a una caja de ventilación de la Serie "OBRA BD ERP" con medidas modificadas para que encaje con el filtro. Tenemos dos gamas la UFE-WIN DS y la UFE-HE PLUS. La primera consta de un filtro electrostático de conducto WIN-DS junto con una caja de ventilación BD ERP. La segunda consta de un filtro electrostático de conducto Trion HE PLUS montado junto a una caja de ventilación BD ERP. Ambos modelos disponen de filtros de carbón opcionales no incluidos en el precio.

**APLICACIONES:** Estos equipos son específicos para filtraje de humos, aceites, vahos, grasas y olores, tanto para cocinas industriales.

#### CARACTERÍSTICAS:

Los filtros electrostáticos UFE se componen de:

- Prefiltro metálico (lavable)
- Célula electrostática de gran rendimiento (95%)
- Espacio para filtro de carbón activo (opcional)

**INSTALACIÓN:** Los filtros electrostáticos con caja de ventilación se intercalan en el conducto. La boca de impulsión es compatible con los accesorios de las cajas "obra BD".

#### UNIDAD DE FILTRACIÓN ELECTROSTÁTICA UFE

Código	Modelo
KF 20 500	UFE-WIN DS 300 28/28 M4 0,59 kW ERP II
KF 20 510	UFE-WIN DS 500 33/33 M6 0,76 kW ERP II
KF 20 518	UFE-HE PLUS 1400 25/25 M4 0,35 kW ERP II
KF 20 520	UFE-HE PLUS 2000 28/28 M4 0,59 kW ERP II

#### Características técnicas:

Modelo	Caudal m³/h	Filtro	Ventilador Mundofan	Medidas A x B x C
UFE-WIN DS 300	3500	WINDS300	BP-ERP 10/10 MC 4P 0,59 kW II	635x685x930
UFE-WIN DS 500	5000	WINDS500	BP-ERP 12/12 MC 6P 0,76 kW II	615x650x815
UFE-HE PLUS 1400	2000	HEPLUS1400	BP-ERP 9/9 4P 0,35 kW II	520x635x820
UFE-HE PLUS 2000	3000	HEPLUS2000	BP-ERP 10/10 MC 4P 0,59 kW II	535x635x635

#### FILTROS DE CARBÓN ACTIVO MANTA IMPREGNADA

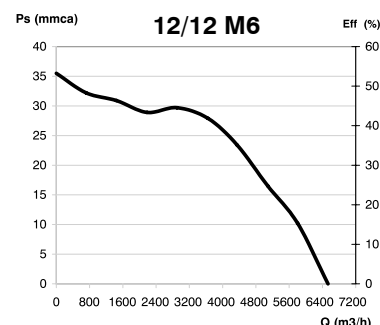
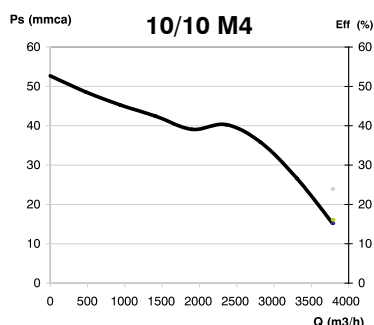
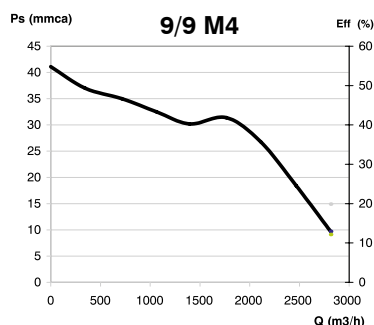
Código	Modelo	Δ Pa
KF 20 477	WIN-DS 300	120
KF 20 478	WIN-DS 500	120
KF 20 001	HE-PLUS 1400	120
KF 20 002	HE-PLUS 2000	120

#### TOLVAS ASPIRACIÓN

Código	Artículo	Ø
KF 20 550	Tolva aspiración UFE-WIN DS300	300
KF 20 551	Tolva aspiración UFE-WIN DS500	400
KF 20 552	Tolva aspiración UFE-HE PLUS 1400	250
KF 20 553	Tolva aspiración UFE HE PLUS 2000	300

#### TOLVAS IMPULSIÓN

Código	Artículo	Ø
CV 05 863	Tolva impulsión UFE-WIN DS300	300
CV 05 884	Tolva impulsión UFE-WIN DS500	400
CV 05 845	Tolva impulsión UFE-HE PLUS 1400	250
CV 05 863	Tolva impulsión UFE-HE PLUS 2000	300



**MundoFan**

