

가계부

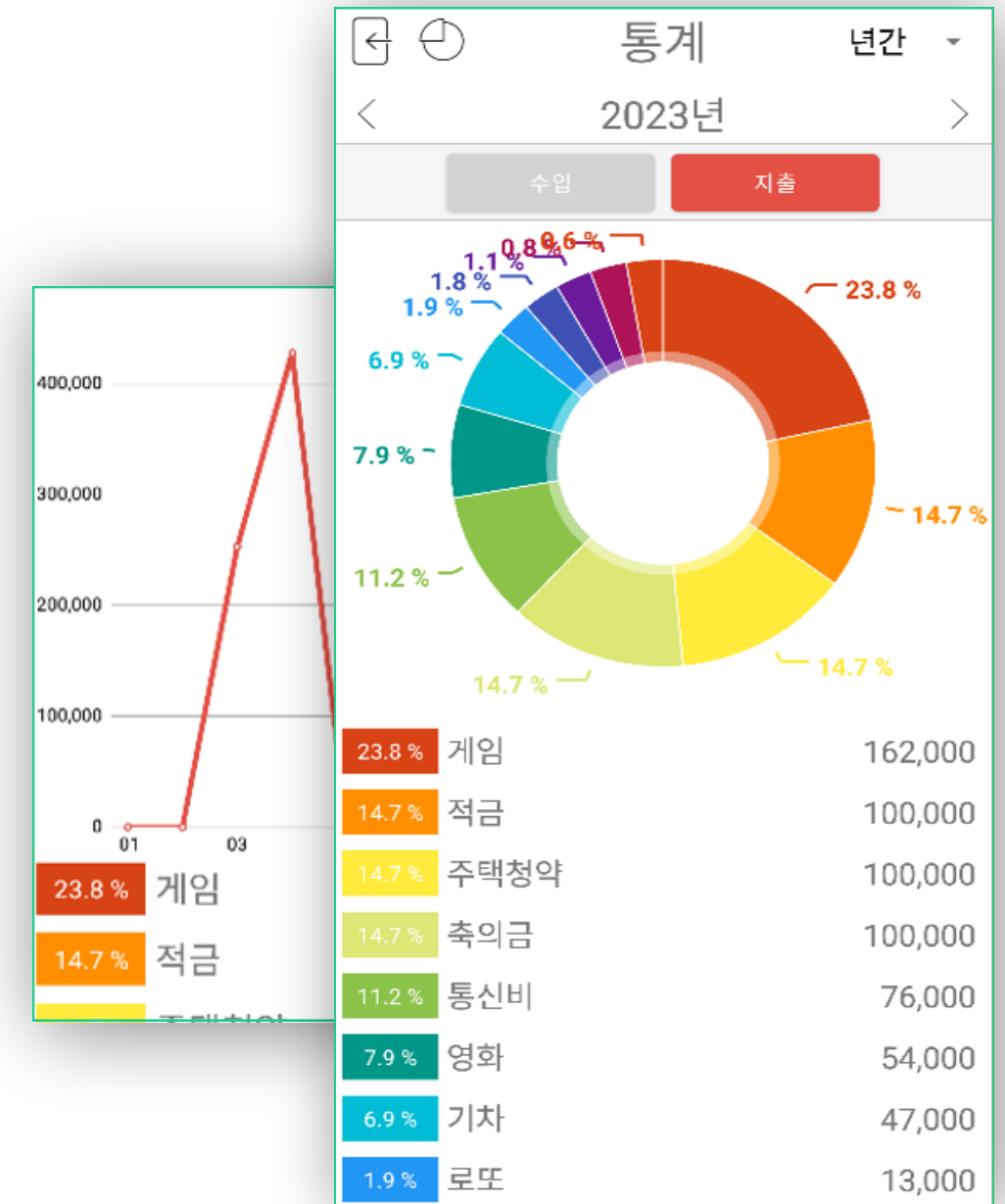
Mini Project with , **Android Studio**

가계부를 기록하고
편하게 **조회**하세요.
월간 내역과
통계를 제공합니다.



가계부

일일/달력/월간 화면



통계 화면

월별 비교 / 항목별 비중

기본적인 화면 구성
조회 날짜를 변경하고
월간 통계를 제공합니다.

가계부

메뉴 바

<

2023년 04월

>

날짜 변경

잔액

수입

지출

421,525

3,750,000

3,328,475

월간 통계

일

월

화

수

목

금

토

1

2

3

4

5

6

7

8

조회 화면

기록하고
태그를
자유롭게
추가하세요.

←

새로운 항목

수입

지출

날짜

2023-04-20

분류

선택필수

추가

내용

사용처 등

금액

메모

등록

분류 추가

취소

추가

기록하기

기존 태그를 사용하거나
새로운 태그를 추가할 수 있습니다.

←

내용 보기

수입

지출

날짜

2023-04-20

분류

coffee

추가

내용

Starbucks

금액

6300

메모

삭제

수정

기록보기

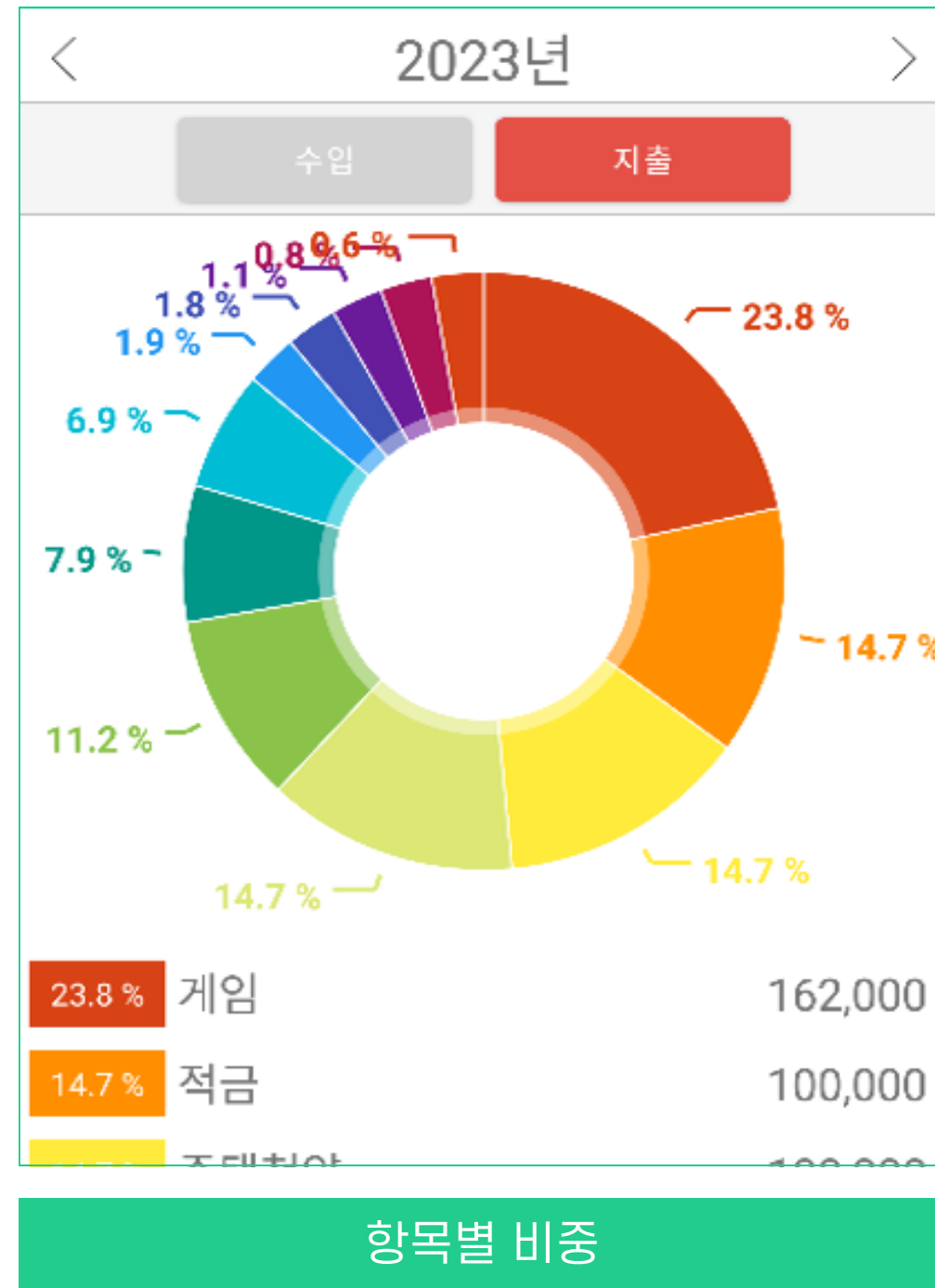
기록을 조회하고
수정 / 삭제를 할 수 있습니다.

목록 형식
달력 형식
 다양한 형태로
 조회가 가능합니다.
 일일 **상세내역** 제공

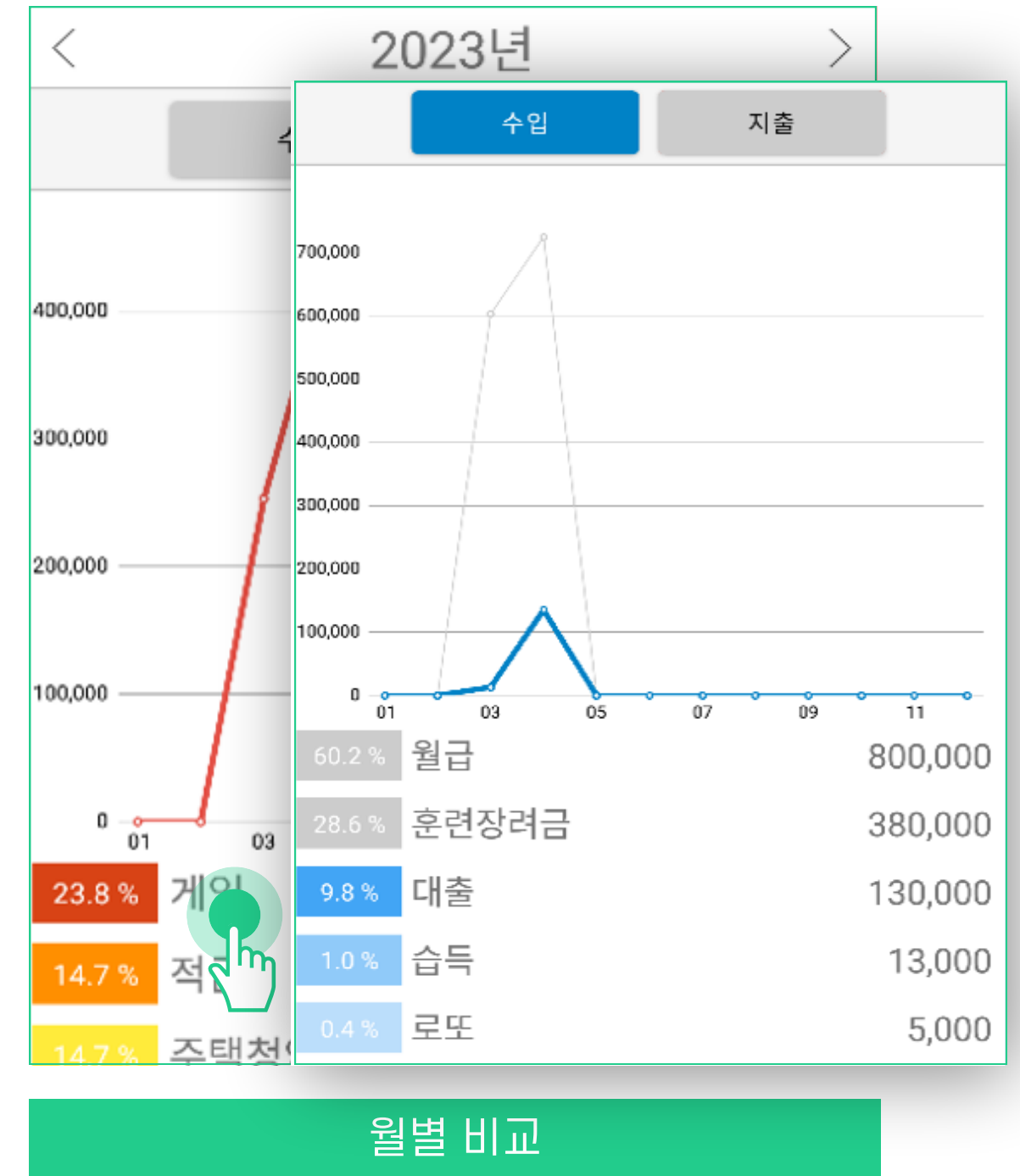
< 2023년 04월 >						
잔액		수입		지출		
296,950		725,000		428,050		
1일		50,000				
5일		190,000				
8일		< 2023년 04월 >				
10일		잔액		수입		
12일		296,950		725,000		
15일		일		월		화 수
17일						
18일						
19일						
26일		190,000				
		9 10 11 12 13				
		100,000 43,000				
		16 17 18 19 20				
		10,600 4,200 3,850				
		23 24 25 26 27				
		400,000				
		30				

< 2023년 04월 >		
잔액	수입	지출
296,950	725,000	428,050
5일	270,000	324,800
로또	5,000	
동행복권		
기차		47,000
일권이 결혼식		
축의금		100,000
일권이결혼식		
커피		7,900
이디야		
대중교통		7,500
서울 지하철		
대출	130,000	
아빠카드		

통계 제공으로
항목별 비중과
월간 추세를
비교 분석하세요.



항목별 비중을
비교할 수 있습니다.



항목을 넣고 빼면서
비교가 가능합니다.

비밀번호 잠금
패턴 잠금으로
보안을 유지하세요.



감사합니다.

Mini Project with , **Android Studio**