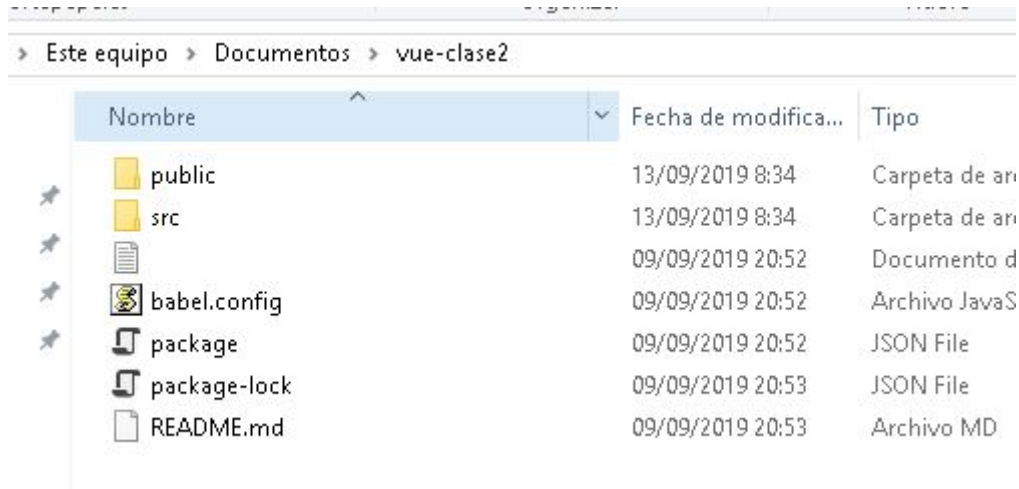


1) Descargar el proyecto de la clase anterior desde github

<https://github.com/pablodavidst/vuejs/blob/master/vue-clase2.rar>

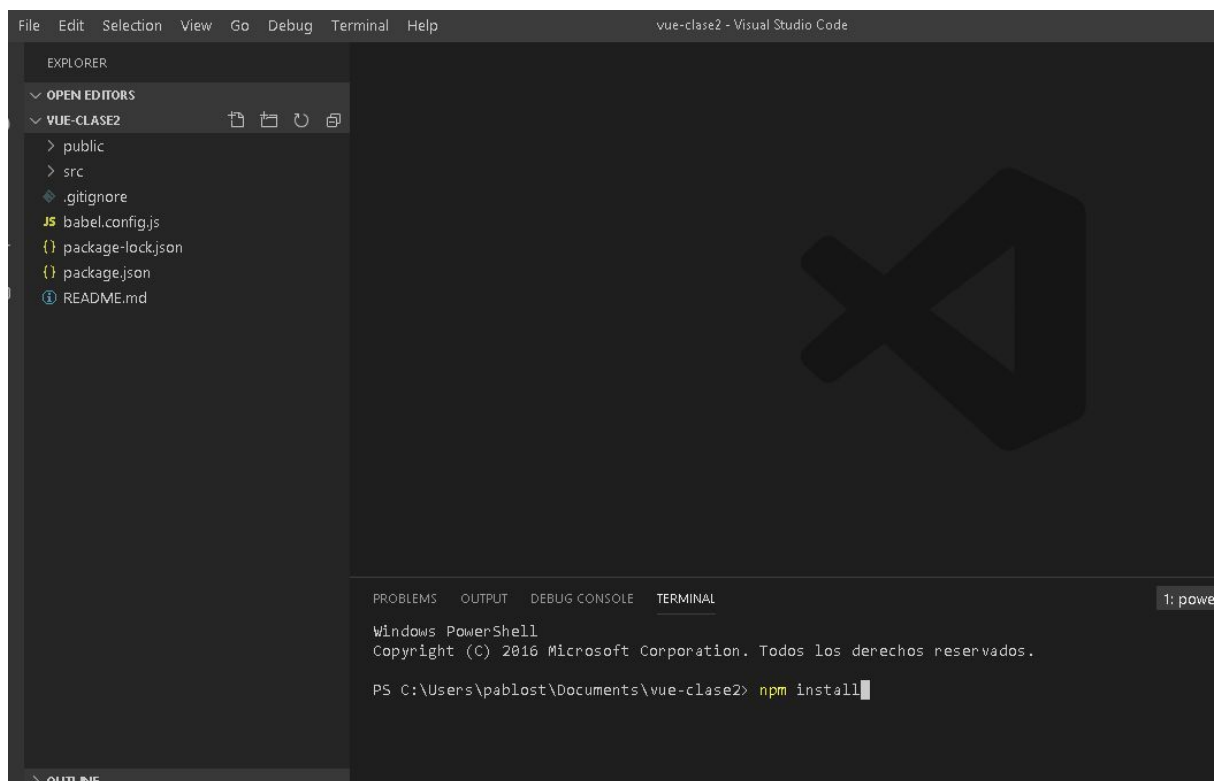
vue-clase2.rar

2) Descomprimir los archivos en una carpeta X



3) Abrir el proyecto en visual studio y abrir la terminal desde allí, luego ejecutar la siguiente para que se generen las dependencias:

`npm install`

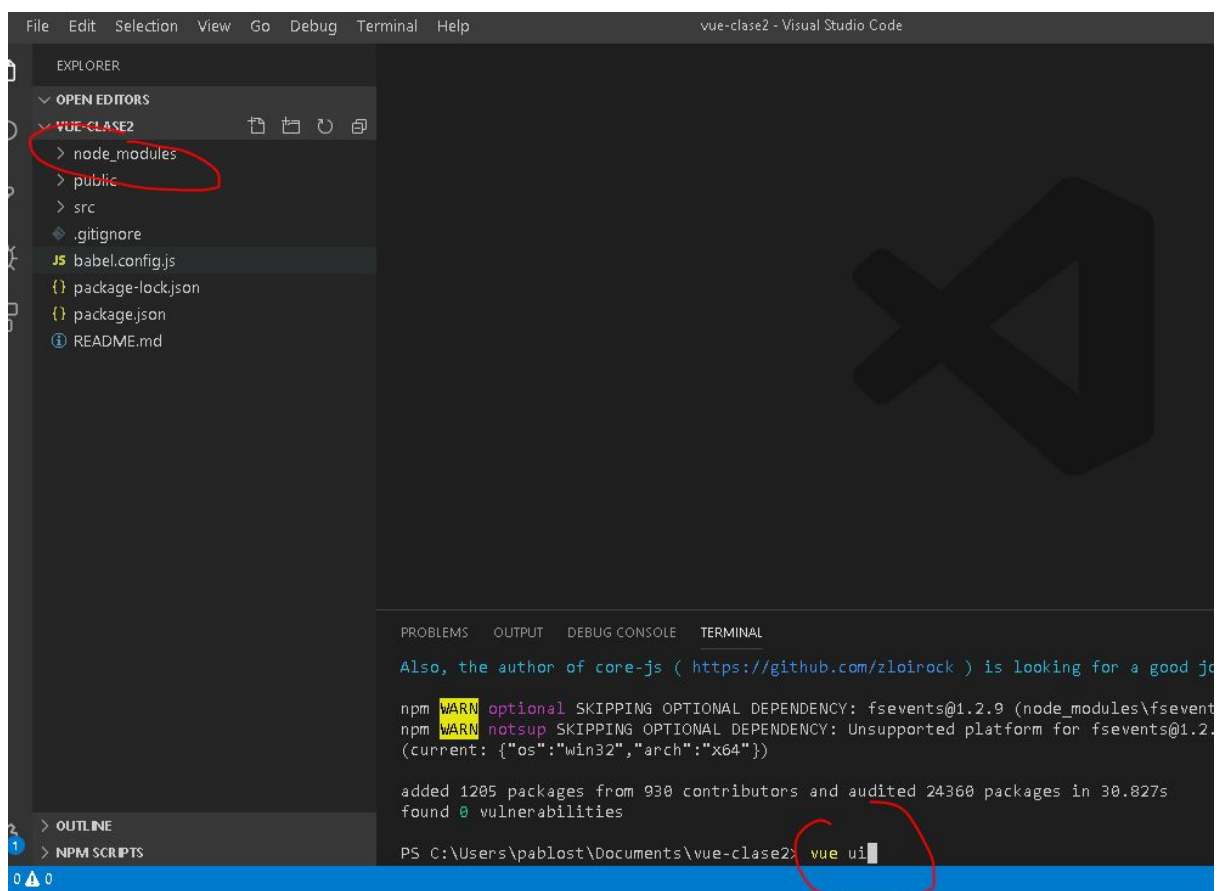


```
PROBLEMS  OUTPUT  DEBUG CONSOLE  TERMINAL  1: node

Windows PowerShell
Copyright (C) 2016 Microsoft Corporation. Todos los derechos reservados.

PS C:\Users\pablost\Documents\vue-clase2> npm install
[.....] | diffTrees: sill install generateActionsToTake
```

4) Ejecutar vue ui para abrir la interface gráfica para gestionar el proyecto



```
File Edit Selection View Go Debug Terminal Help  vue-clase2 - Visual Studio Code

EXPLORER
OPEN EDITORS
VUE-CLASE2
  > node_modules
  > public
  > src
  .gitignore
  JS babel.config.js
  {} package-lock.json
  {} package.json
  README.md

PROBLEMS  OUTPUT  DEBUG CONSOLE  TERMINAL

Also, the author of core-js ( https://github.com/zloirock ) is looking for a good job

npm WARN optional SKIPPING OPTIONAL DEPENDENCY: fsevents@1.2.9 (node_modules\fs...
npm WARN notsup SKIPPING OPTIONAL DEPENDENCY: Unsupported platform for fsevents@1.2...
(current: {"os":"win32","arch":"x64"})

added 1205 packages from 930 contributors and audited 24360 packages in 30.827s
found 0 vulnerabilities

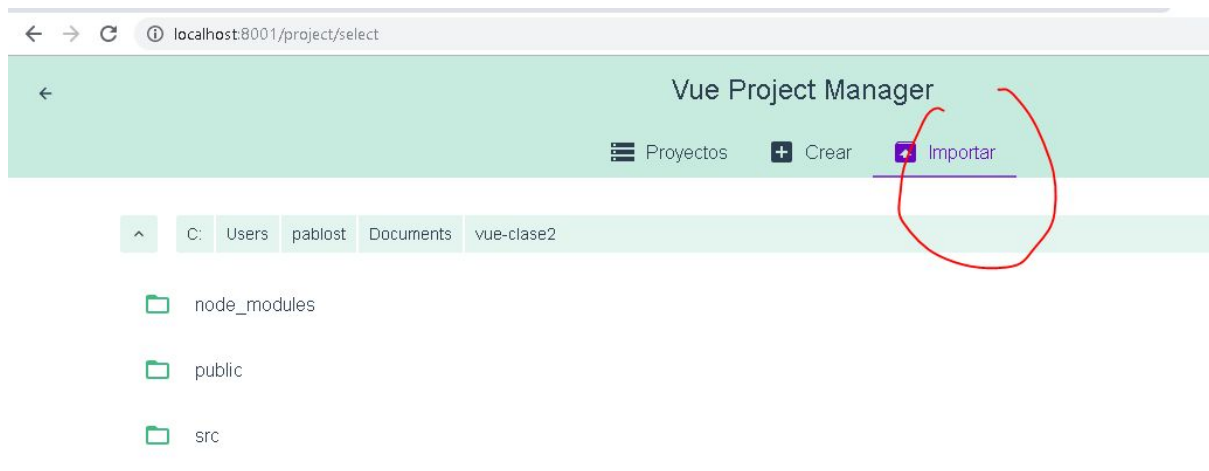
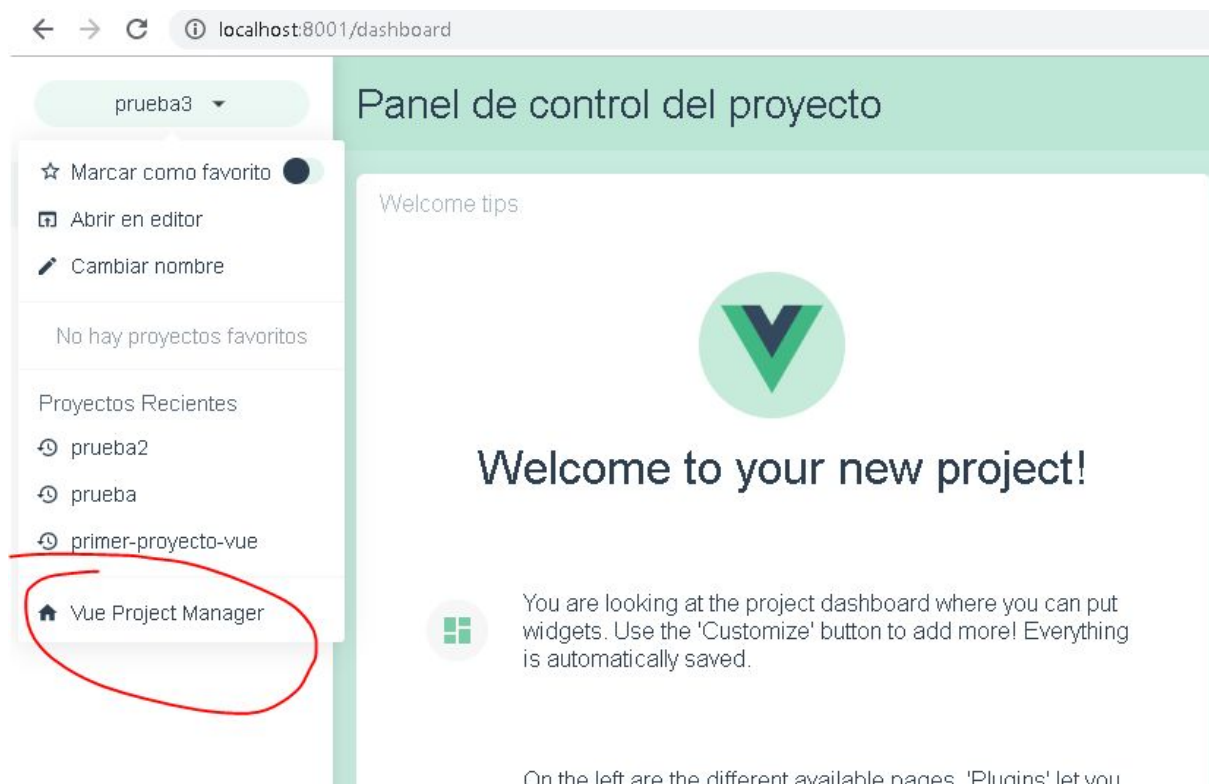
PS C:\Users\pablost\Documents\vue-clase2> vue ui
```

```
(current: { os : win32 , arch : x64 })

added 1205 packages from 930 contributors and audited 24360 packages in
found 0 vulnerabilities

PS C:\Users\pablost\Documents\vue-clase2> vue ui
Starting GUI...
Ready on http://localhost:8001
```

5) Importar el proyecto desde el Vue project manager...



6) Una vez que se importó el proyecto, seleccionarlo y abrirlo, luego ir abajo de todo en la opción TAREAS



7) Ir a Serve -> Ejecutar Tarea



8) Por ultimo cuando el botón redondo de color verde tiene el OK abrir la aplicación

 **serve** Compilar y auto-recargar en desarrollo.

vue-cli-service serve

 Detener tarea

 Parámetros



 Salida

 **Panel de control**

 Analizador

 Panel de control

 Abrir aplicación

Parsed ▾



Estado
Con éxito

Errores
0

Advertencias
2

Recursos
1.9MB (Parsed)

Módulos
1.7MB (Parsed)

Dependencias
1.5MB 89.15%

