



UNIVERSIDADE FEDERAL DE UBERLÂNDIA

Curso de Sistemas de Informação

**Disciplina: Projeto e Desenvolvimento de
Sistemas de Informação II**

Prof. Daniel Stefany Duarte Caetano



Manual do Usuário – Infootbal

Lucas Bragança Gonçalves, Pablo Soares Dias, Humberto de Oliveira Mendes

Monte Carmelo 2023



UNIVERSIDADE FEDERAL DE UBERLÂNDIA

Curso de Sistemas de Informação
Disciplina: Projeto e Desenvolvimento de
Sistemas de Informação II
Prof. Daniel Stefany Duarte Caetano



Manual do Usuário – Infootball

Relatório de Atividade Prática apresentado
como requisito para avaliação na disciplina
de Projeto e Desenvolvimento de Sistemas
de Informação II, do Curso de Sistemas de
Informação, da Universidade Federal de
Uberlândia.

Prof. Daniel Stefany Duarte Caetano

SUMÁRIO

1 - INTRODUÇÃO.....	4
2 - FUNCIONALIDADES.....	4
3 – COMO ACESSAR O SISTEMA.....	5
4 – GUIA DE USO COMO USUÁRIO COMUM.....	6
5 – GUIA DE USO COMO USUÁRIO ADMIN.....	7

1 INTRODUÇÃO

Bem-vindo ao Infootball - sua plataforma online definitiva para se conectar, interagir e mergulhar no emocionante universo do esporte, com um foco apaixonado no futebol! Este é o lugar onde fãs devotos e entusiastas do esporte se reúnem para compartilhar, discutir e celebrar as últimas notícias e acontecimentos no mundo do futebol. Seja você um aficionado por estatísticas, um torcedor ardente do seu time do coração ou simplesmente alguém que ama o espetáculo do esporte mais popular do mundo, o Infootball é o ambiente virtual perfeito para se envolver em conversas dinâmicas, participar de debates acalorados e manter-se atualizado com as últimas atualizações do futebol global. Junte-se a nós enquanto exploramos juntos o apaixonante universo esportivo e transformamos o Infootball no epicentro da comunidade futebolística online.

2 FUNCIONALIDADES

Fóruns Temáticos: Organização de fóruns dedicados a diferentes temas relacionados ao futebol, como campeonatos nacionais, ligas internacionais, seleções, análises táticas, transferências de jogadores, entre outros.

Notícias em Tempo Real: Feed de notícias atualizado em tempo real, fornecendo informações instantâneas sobre os últimos acontecimentos no mundo do futebol, incluindo resultados de jogos, lesões, contratações e outras atualizações relevantes.

Perfis de Usuário: Criação de perfis personalizados para os usuários, permitindo que eles personalizem suas experiências, sigam tópicos específicos e recebam notificações personalizadas com base em suas preferências.

Área de Análises e Artigos: Um espaço dedicado para análises mais aprofundadas, artigos de opinião e contribuições de especialistas, incentivando conteúdo de alta qualidade e promovendo discussões mais profundas.

Integração de Mídias Sociais: Facilitar a compartilhamento de conteúdo do fórum nas redes sociais e permitir login por meio de contas de mídias sociais para uma fácil integração com a comunidade online.

Calendário Esportivo: Um calendário interativo que destaca datas importantes de jogos, eventos e prazos relevantes para os fãs de futebol.

Moderação Eficiente: Implementação de ferramentas robustas de moderação para manter um ambiente saudável, respeitoso e livre de spam, garantindo uma experiência positiva para todos os usuários.

3 COMO ACESSAR O SISTEMA

Acesso ao Infootball é fácil e intuitivo. Aqui estão os passos simples para acessar o sistema através do website:

Navegador Web:

- Abra o navegador web de sua escolha (como Google Chrome, Mozilla Firefox, Safari, etc.) no seu dispositivo, seja ele um computador, tablet ou smartphone.
- **Endereço do Website:**
 - Digite o endereço do website do Infootball na barra de endereços do navegador. O endereço pode ser fornecido pela organização por trás do fórum e geralmente começa com "<https://www.infootball.com>" ou algo semelhante.
- **Página Inicial:**
 - Pressione "Enter" ou clique no botão de navegação para acessar o site. Você será direcionado para a página inicial do Infootball.
- **Registro ou Login:**
 - Se você já tiver uma conta, clique na opção de login e insira suas credenciais (nome de usuário ou e-mail e senha). Se você ainda não tiver uma conta, clique na opção de registro e siga os passos para criar um perfil.
- **Explorando o Conteúdo:**
 - Após fazer login, você terá acesso ao conteúdo completo do fórum. Explore os diferentes tópicos, fóruns e categorias para participar de discussões ou ler as últimas notícias sobre futebol.
- **Personalização do Perfil:**
 - Se desejar, explore as opções de personalização do perfil para adaptar a experiência conforme suas preferências. Isso pode incluir a escolha de temas visuais, a definição de notificações e a adição de informações pessoais.
- **Contribuindo e Participando:**
 - Participe ativamente das discussões, faça comentários, crie tópicos ou compartilhe notícias interessantes. Contribuir para a comunidade é parte essencial da experiência.

Lembrando que, em alguns casos, pode ser necessário confirmar o registro por e-mail antes de ter acesso completo ao fórum. Certifique-se de seguir as instruções específicas fornecidas durante o processo de registro. Com esses passos simples, você estará imerso no universo do Infootball e pronto para aproveitar todas as funcionalidades oferecidas pelo sistema web.

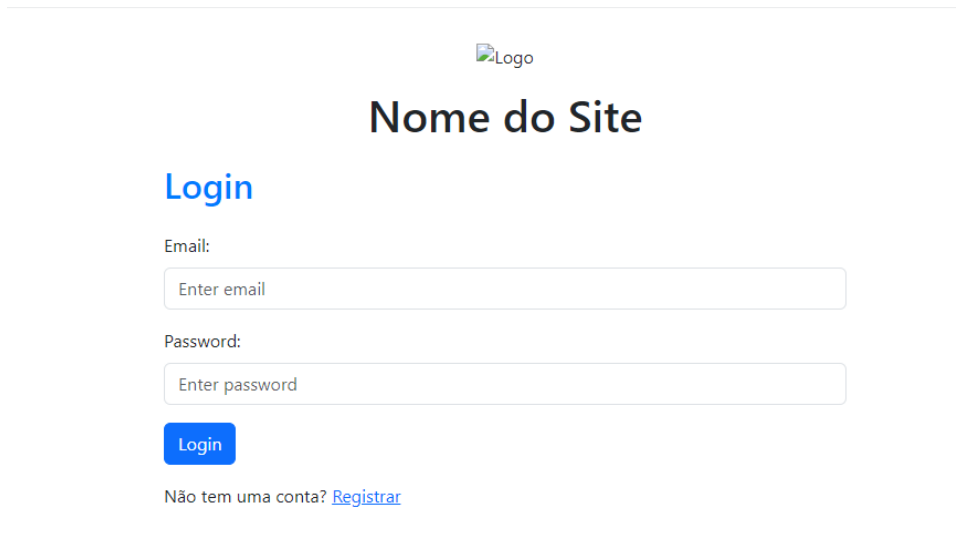
4 GUIA DE USO COMO USUÁRIO ADMIN

Guia do Usuário Administrador - Infootball

Como administrador, você tem o controle total sobre a plataforma para garantir uma experiência positiva para todos os usuários. Aqui está um guia passo a passo para ajudá-lo a utilizar as principais funcionalidades do painel de administração:

1. Login no Painel de Administração:

- Faça login usando suas credenciais de administrador.



Logo

Nome do Site

Login

Email:

Password:

[Login](#)

Não tem uma conta? [Registrar](#)

Figura 1: Página de Login.

2. Visão Geral do Dashboard:

- Após o login, você será direcionado para o dashboard. Aqui, você encontrará uma visão geral das estatísticas do fórum, atividades recentes e alertas importantes.



Bem-vindo ao Pannel de Administração

Visualizar Usuarios

Selecione esta opção para visualizar um datatable com usuarios existentes.

[Visualizar Usuarios](#)

Criar Notícia

Selecione esta opção para criar uma nova notícia usando um formulário.

[Criar Notícia](#)

Editar Notícia

Selecione esta opção para editar uma notícia existente.

[Editar Notícia](#)

Excluir Notícia

Selecione esta opção para excluir uma notícia existente.

[Excluir Notícia](#)

Figura 2: Dashboard Administrador.

3. Gestão de Usuários:

- Acesse a seção de gestão de usuários para revisar, editar ou remover contas de usuários, se necessário.
- Pode-se conceder ou retirar privilégios de moderação e administração para usuários específicos.



Lista de Usuários

Show entries

Search:

Email	Nome	Ações
humbertomacoi1@gmail.com	Humberto de Oliveira Mendes	Excluir
humbertomacoi@gmail.com	Humberto de Oliveira Mendes	Excluir

Showing 1 to 2 of 2 entries

[Voltar para Administração](#)

Previous Next

Figura 3: Gestão de Usuários.

4. Moderação de Conteúdo:

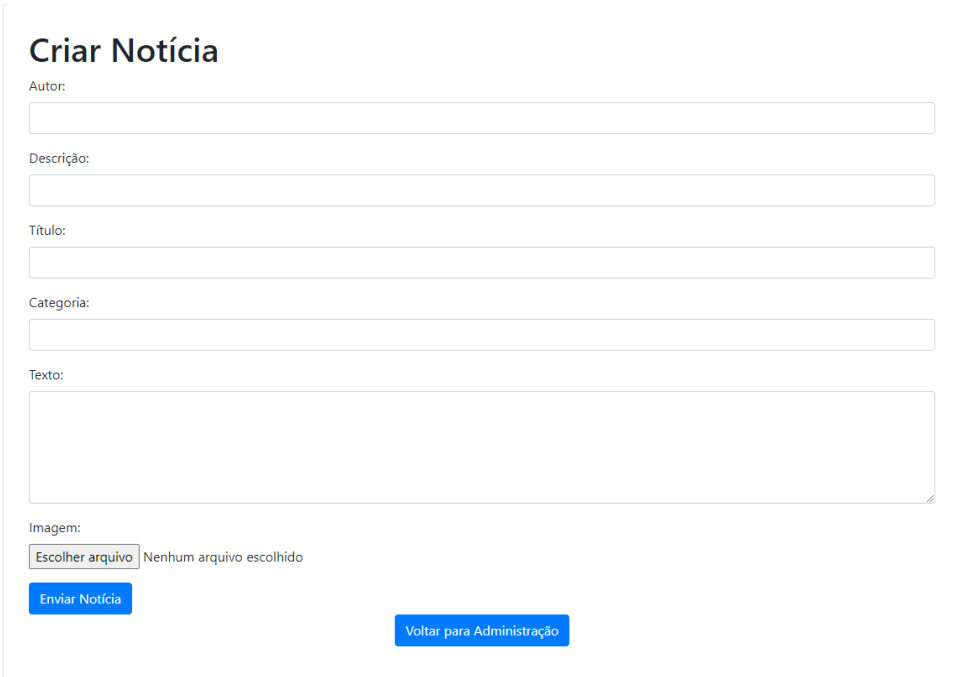
- Monitore as discussões nos fóruns, remova ou edite postagens inadequadas e gerencie relatórios de usuários.
- Utilize as ferramentas de moderação para manter um ambiente saudável e respeitoso.

5. Configurações do Fórum:

- Personalize as configurações gerais do fórum, incluindo temas visuais, categorias de discussão, permissões de usuário e configurações de notificação.
- Configure palavras-chave proibidas ou filtros para garantir um ambiente seguro.

6. Criação de Notícias:

- Gerencie e destaque conteúdos importantes, como notícias, análises e artigos.
- Controle os anúncios e atualize o calendário esportivo.



O formulário, intitulado "Criar Notícia", contém os seguintes campos e elementos:

- Autor:** Campo de texto único.
- Descrição:** Campo de texto único.
- Título:** Campo de texto único.
- Categoria:** Campo de texto único.
- Texto:** Área de texto grande para o corpo da notícia.
- Imagem:** Seção com um botão "Escolher arquivo" e o texto "Nenhum arquivo escolhido".
- Botões de Ação:** "Enviar Notícia" (em azul) e "Voltar para Administração" (em azul).

Figura 4: Criar Notícia

Lista de Notícias

Show entries Search:

ID *	Título	Autor	Categoria	Ações
5	Estêvão, do Palmeiras, chama a atenção na Europa e é comparado a Neymar na Seleção sub-17	Humberto	Futebol	Editar
8	Possível saída de Scaloni da Argentina seria motivada por desgaste interno	Humberto	FUTEBOL ARGENTINO	Editar
10	Possível saída de Scaloni da Argentina seria motivada por desgaste interno	Humberto	Argentina	Editar
11	Na mira de europeus, Marcos Leonardo impõe condições para deixar o Santos	Pablo	Santos Futebol Clube	Editar

Showing 1 to 4 of 4 entries Previous Next

[Voltar para Administração](#)

Figura 5: Editar Notícia

Lista de Notícias

Show entries Search:

ID *	Título	Autor	Categoria	Ações
5	Estêvão, do Palmeiras, chama a atenção na Europa e é comparado a Neymar na Seleção sub-17	Humberto	Futebol	Excluir
8	Possível saída de Scaloni da Argentina seria motivada por desgaste interno	Humberto	FUTEBOL ARGENTINO	Excluir
10	Possível saída de Scaloni da Argentina seria motivada por desgaste interno	Humberto	Argentina	Excluir
11	Na mira de europeus, Marcos Leonardo impõe condições para deixar o Santos	Pablo	Santos Futebol Clube	Excluir

Showing 1 to 4 of 4 entries Previous Next

[Voltar para Administração](#)

Figura 6: Excluir Notícia

7. Backup e Segurança:

- Regulate faça backups do banco de dados e dos arquivos do fórum para garantir a segurança dos dados.
- Atualize regularmente as medidas de segurança e esteja ciente das últimas práticas recomendadas.

8. Suporte Técnico e Manutenção:

- Esteja disponível para fornecer suporte técnico aos usuários, respondendo a perguntas, solucionando problemas técnicos e mantendo a comunicação aberta.

Lembre-se, seu papel como administrador é vital para criar uma comunidade vibrante e saudável. Este guia é um ponto de partida, mas esteja aberto a ajustar suas práticas de administração com base nas necessidades e feedbacks da comunidade.


6 GUIA DE USO COMO USUÁRIO COMUM.

Guia do Usuário - Infootball

Este guia ajudará você, usuário comum, a tirar o máximo proveito da plataforma.

1. Registro e Login:

- Para começar, registre-se no Infootball criando sua conta. Se já tem uma conta, faça o login com suas credenciais.



Nome do Site

Login


Email:

Password:

Login

Não tem uma conta? [Registrar](#)

Figura 7: Login Usuario.



Nome do Site

Register

Name:

Email:

Password:

Register

Já tem uma conta? [Login](#)

Figura 8: Cadastro Usuario.

2. Explorando o Fórum:

- Após o login, explore os diversos fóruns e tópicos disponíveis. Encontre categorias de interesse, como campeonatos, times específicos, análises táticas, transferências, entre outros.

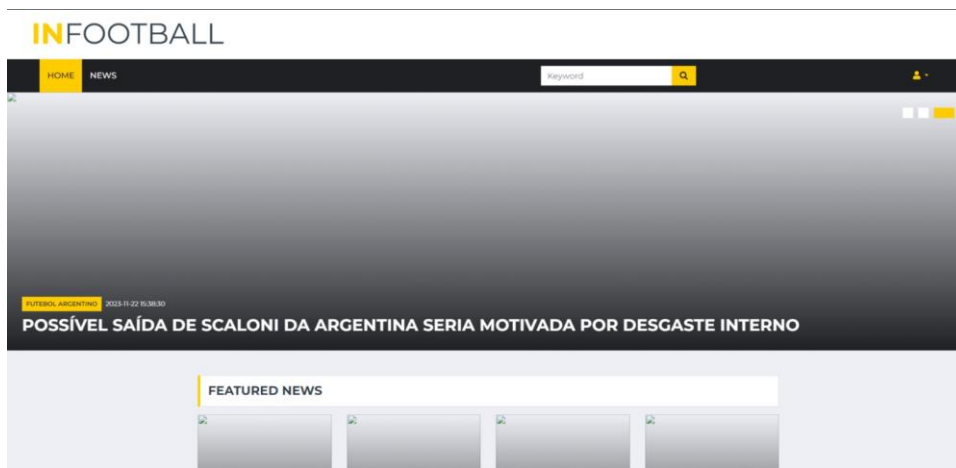


Figura 9: Página Inicial.

3. Participação Ativa:

- Participe das discussões! Compartilhe suas opiniões, faça perguntas e interaja com outros membros da comunidade.
- Crie tópicos para iniciar conversas sobre assuntos que você acha interessantes.

4. Configuração do Perfil:

- Personalize seu perfil adicionando uma foto e informações pessoais.
- Ajuste suas configurações de notificação para receber atualizações sobre tópicos que você segue.

5. Notícias em Tempo Real:

- Mantenha-se atualizado com as últimas notícias de futebol. Explore o feed de notícias para informações em tempo real sobre resultados de jogos, transferências e eventos importantes.

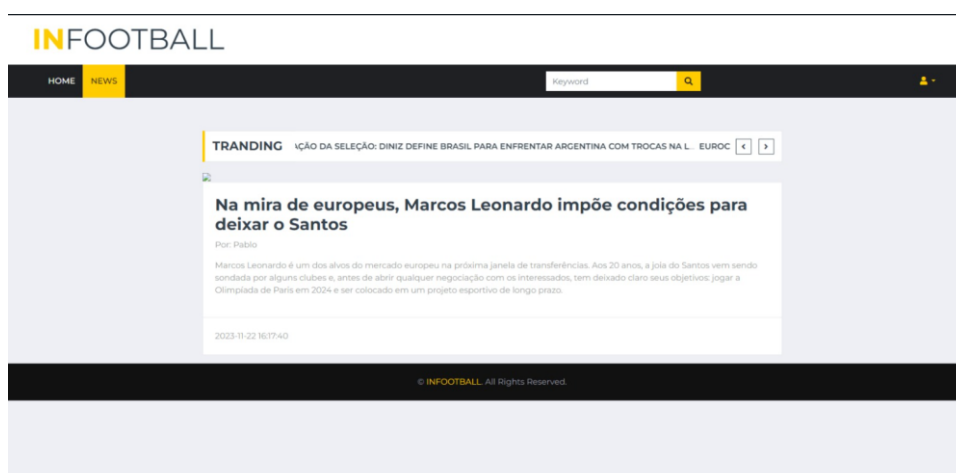


Figura 10: Página Notícias.

6. Análises e Artigos:

- Leia análises e artigos detalhados sobre o mundo do futebol. Contribua com seus próprios insights se desejar.

7. Calendário Esportivo:

- Não perca nenhum jogo importante! Confira o calendário esportivo para ficar por dentro das datas de partidas, eventos e sorteios.

8. Respeito e Ética:

- Lembre-se sempre de manter um tom respeitoso nas suas interações. O Infootball é um espaço para a paixão pelo esporte, então vamos manter um ambiente amigável.

9. Relatórios e Suporte:

- Se encontrar algum conteúdo inapropriado, utilize as ferramentas de relatório ou entre em contato com a equipe de suporte.
- Esteja aberto a ajudar outros membros e contribuir para uma comunidade positiva.

Aproveite sua experiência no Infootball! Estamos empolgados em tê-lo(a) a bordo e ansiosos para suas valiosas contribuições à comunidade futebolística.