



Guerrero Aguilar Francisco Javier

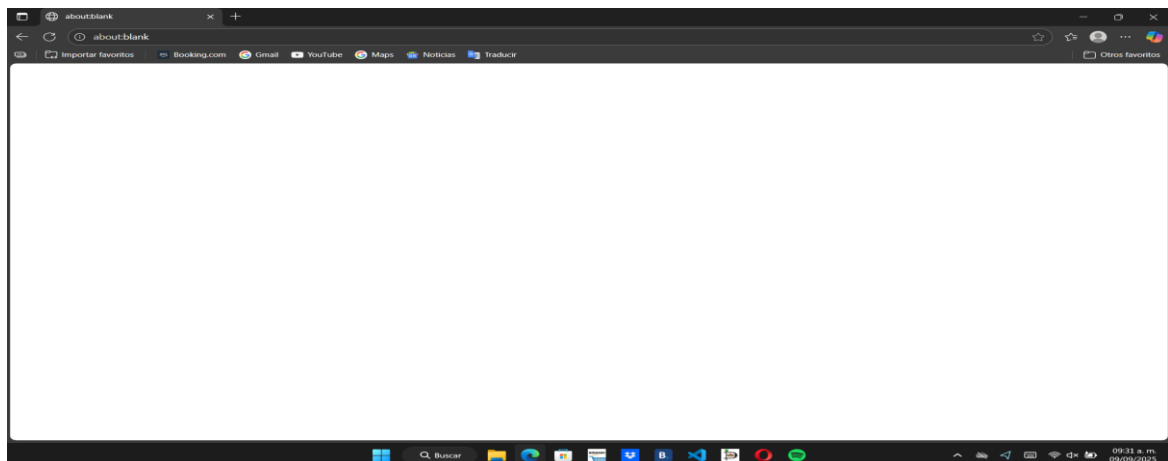
TIID 211

Desarrollo de aplicaciones móviles

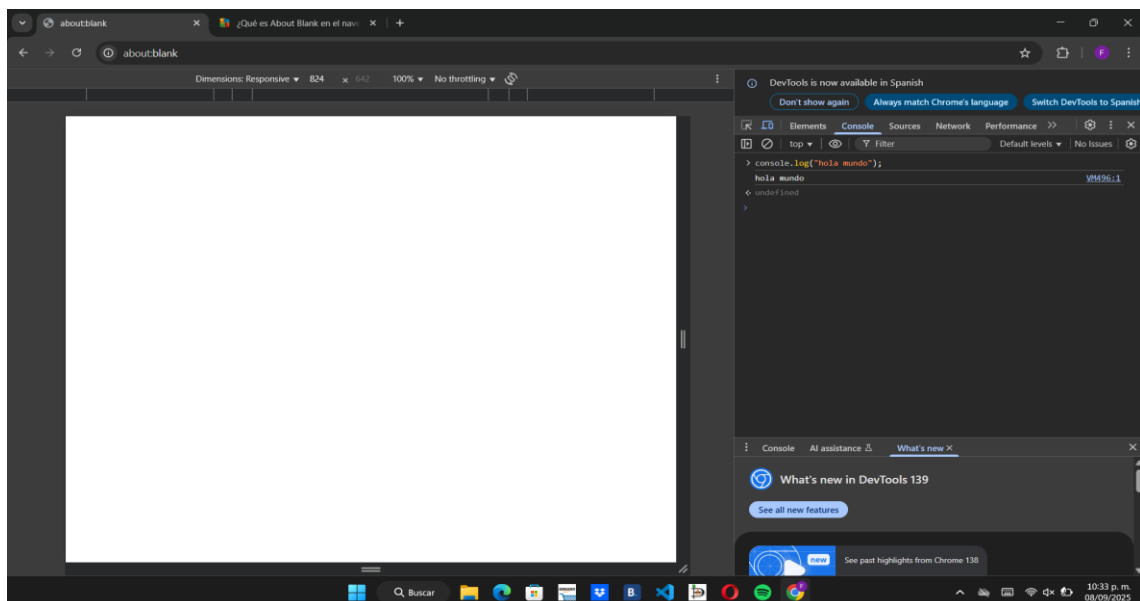
Iván Isay Guerra López

Lo primero que vemos en el video es que debemos tener un navegador y un editor de código en este caso el mío es visual y el navegador que usare será Microsoft Edge

En el navegador que hayas elegido (en mi caso Microsoft Edge) en la barra de búsqueda buscaremos about:blank esto nos dirigira a una pagina en blanco la cual se muestra aqui

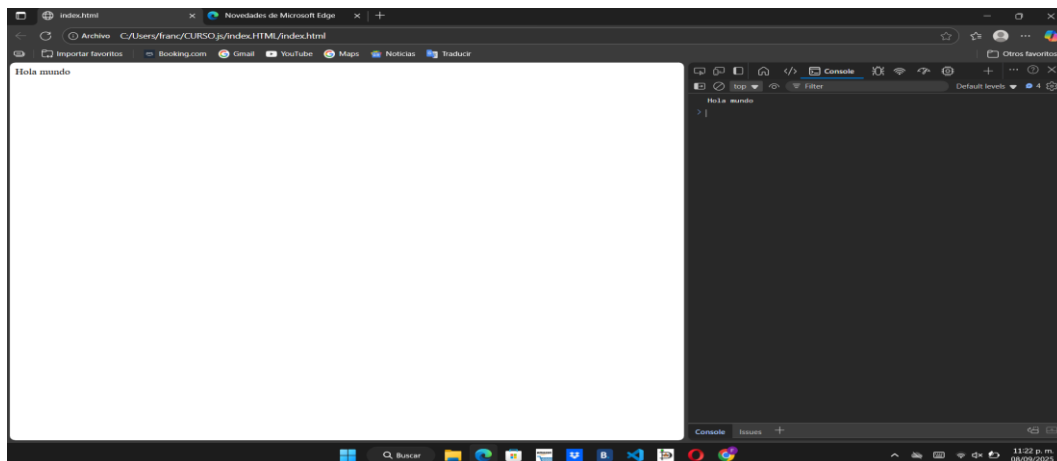


Aquí daremos clic derecho para ingresar a inspeccionar



Nos iremos a la consola y escribiremos el comando `console.log("hola mundo");`

Esto para que la maquina pueda escribir el hola mundo



En visual crearemos dos archivos uno llamado index.html y el otro llamado app (archivo de java)

En el de index escribiremos lo siguiente


```
index.HTML > index.html > html
1  <!DOCTYPE html>
2  <html lang="es">
3  <head>
4  |   <meta charset="UTF-8">
5  |   <title>Mi primera página</title>
6  </head>
7  <body>
8  |   <h1>Hola desde HTML</h1>
9  |   <script src="app.js"></script>
10 </body>
11 </html>
```

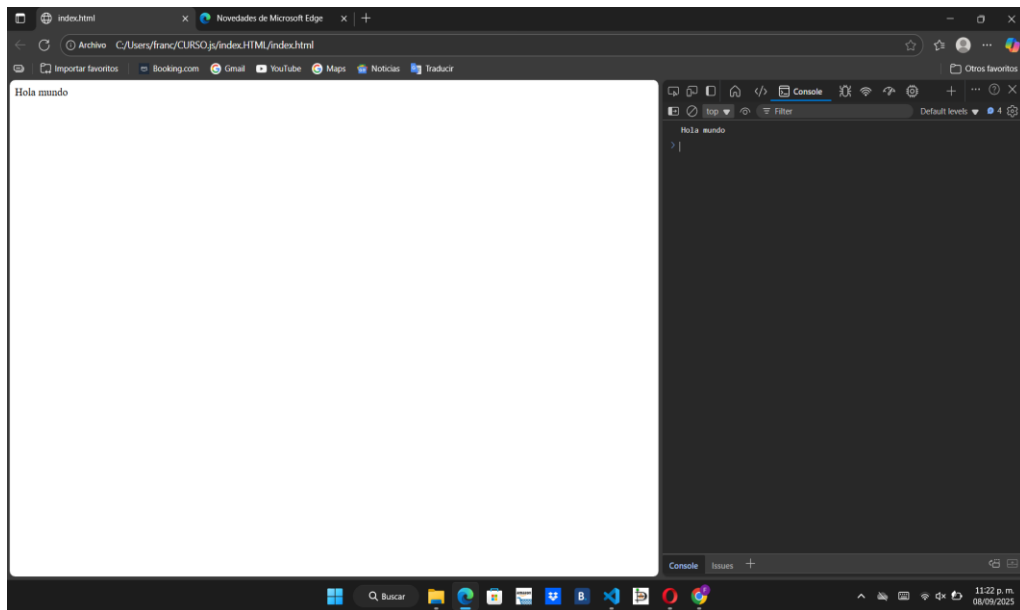
Despues de eso guardaremos y verificaremos si en nuestro about:blank aparece nuestro mensaje

```
JS app.js > ...
1  document.write("<h1>Hola Mundo</h1>");
2
3  var nombre = "Francisco";
4  let apellido = "Guerrero"
5  nameuser = prompt("Paco");
6
7  nameuser = "Paco";
8  console.log(nameuser);
9
10 function saludo(pacoo){
11     console.log(pacoo);
12     console.log("hello world");
13 }
14 saludo("Paco");
```

Aquí ya definimos variables y una función de saludo, esta función se puede llamar varias veces y pedirle parámetros

Para revisar que todo haya salido a la perfección podemos abrir nuestro archivo index y revisar los cambios

Nombre	Fecha de modificación	Tipo	Tamaño
 index	08/09/2025 11:03 p. m.	Microsoft Edge HT...	0 KB



Aqui podemos revisar que el archivo index si guarda el mensaje y que de hecho se llama CURSO.js

Conclusión

Este ejercicio permitió comprender la integración básica entre HTML y JavaScript en un entorno local. La creación y vinculación de los archivos index.html y app.js facilitaron la ejecución de instrucciones simples en el navegador, reforzando conceptos clave como estructura, sintaxis y visualización de resultados.