

Reporte de Escenario

Escenario: Ingresar credenciales correctas

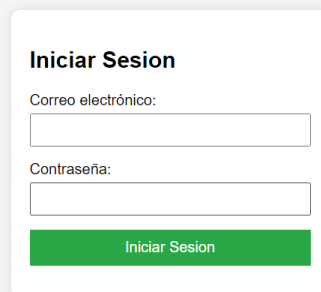
Fecha: 2024-08-05

Reporte de Pruebas

1. Detalles del Escenario

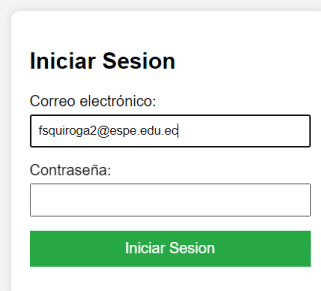
Este escenario se enfoca en validar las funcionalidades al iniciar sesion Se presentaran los resultados de las pruebas realizadas.

1. Entra a la opción de Iniciar Sesion



The screenshot shows a login form with the title "Iniciar Sesion". It contains two input fields: "Correo electrónico:" and "Contraseña:". Below the fields is a green button labeled "Iniciar Sesion".

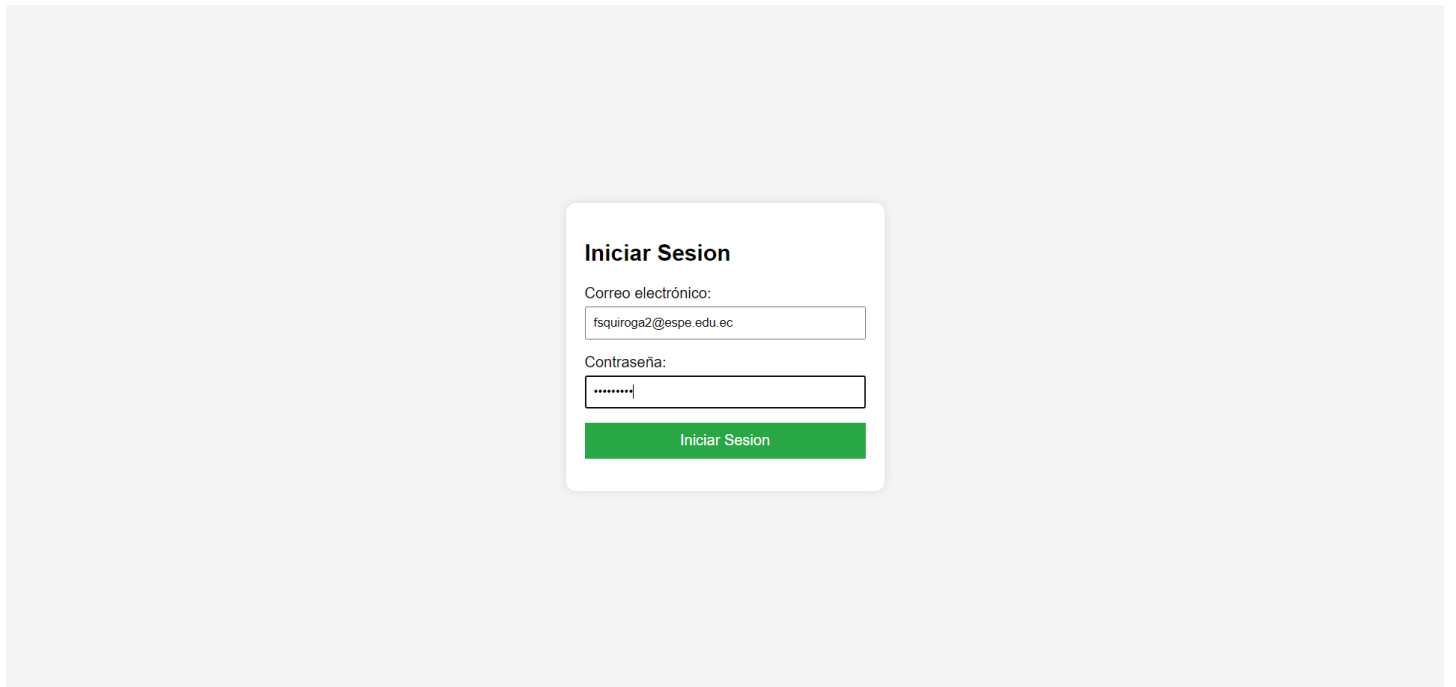
2. Ingresar_correo



The screenshot shows the same login form as above, but the "Correo electrónico:" field is now filled with the text "fsquiroga2@espe.edu.ec". The "Contraseña:" field is empty, and the green "Iniciar Sesion" button remains at the bottom.

Reporte de Pruebas

3. Ingresar_contraseña



The screenshot shows a login form titled "Iniciar Sesión" centered on a light gray background. The form has two input fields: "Correo electrónico:" with the value "fsquiroga2@espe.edu.ec" and "Contraseña:" with masked characters "*****". A green button labeled "Iniciar Sesión" is positioned below the password field.

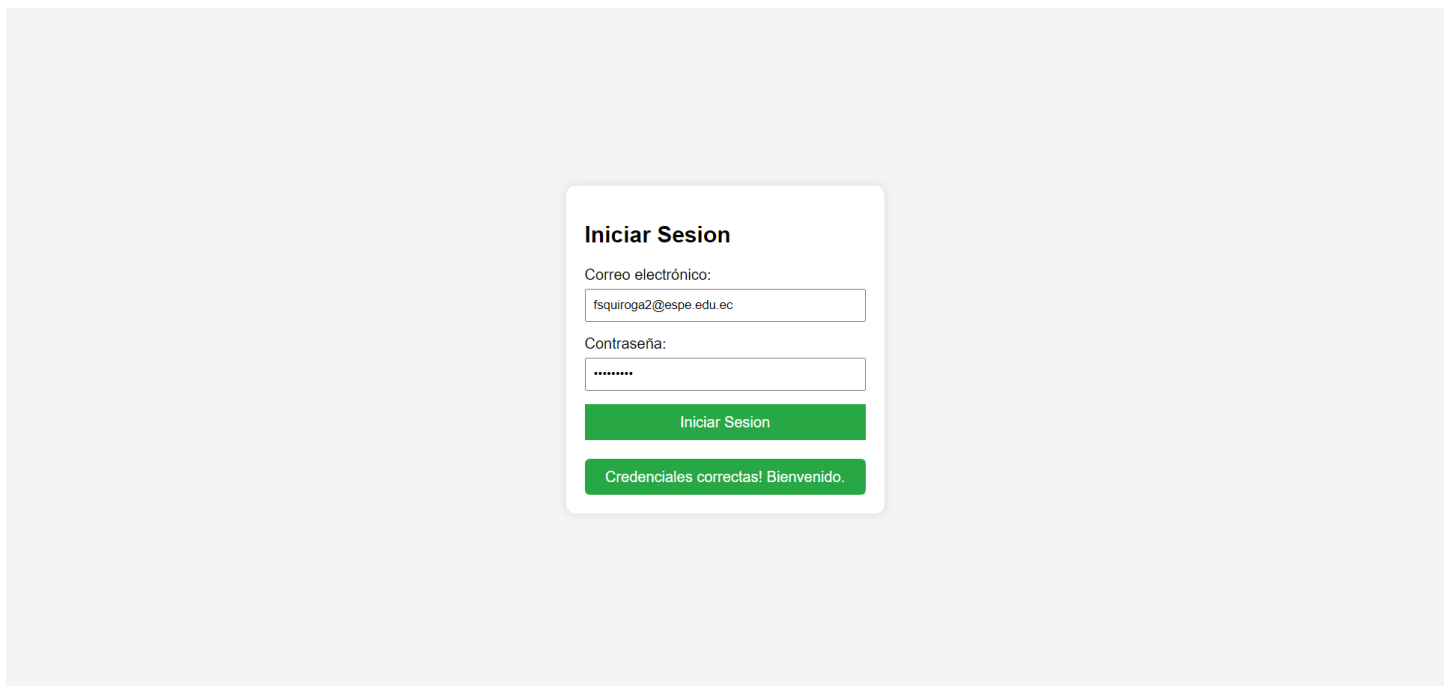
Iniciar Sesión

Correo electrónico:

Contraseña:

Iniciar Sesión

6. Click en el Botón Iniciar Sesión



This screenshot shows the same login form as the previous one, but with an additional green button at the bottom labeled "Credenciales correctas! Bienvenido." This indicates the successful completion of the login process.

Iniciar Sesión

Correo electrónico:

Contraseña:

Iniciar Sesión

Credenciales correctas! Bienvenido.

7. Observar el mensaje de confirmacion

Reporte de Pruebas

Iniciar Sesion

Correo electrónico:

fsquiroga2@espe.edu.ec

Contraseña:

Iniciar Sesion

Credenciales correctas! Bienvenido.

Reporte de Pruebas

Status del Escenario

El escenario ha pasado todas las pruebas exitosamente.