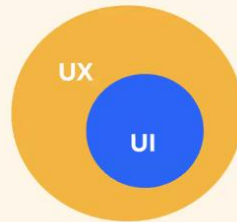



What's UI/UX Design?



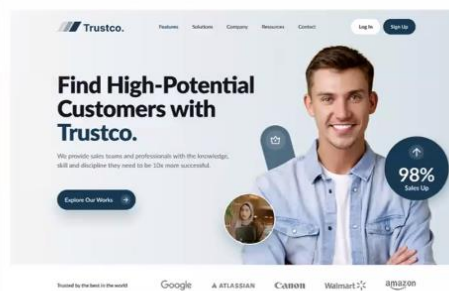
USER INTERFACE (UI)
Visual Product

USER EXPERIENCE (UX)
Pengalaman dan perasaan pengguna saat berinteraksi terhadap suatu produk. UX mencakup proses perancangan dan fungsionalitas


UI dan UX saling melengkapi



Study Case Practice Makes You Learn



Karakteristik UI Design yang Baik



USEFUL
Berguna



USABLE
Mudah digunakan



ENJOYABLE
Menyenangkan



EQUITABLE
Adil

Typography

With Special Skill

Tipografi adalah ilmu dan teknik dalam mengatur jenis huruf supaya tulisan menjadi mudah terbaca dan menarik saat ditampilkan. Ada tiga langkah yang perlu dilakukan dalam tipografi, yaitu :

1. Menentukan Jenis Font

Ada dua jenis font yang populer, yaitu Serif dan Sans Serif :



Contoh **typeface** dari jenis **Serif** adalah Times New Roman, Raleway, dan Rockwell. Sedangkan **typeface** dari jenis **Sans Serif** adalah Arial, Calibri, dan Verdana.

Typeface	Font
Roboto	Roboto Thin
	Roboto Light
	Roboto Regular
	Roboto Medium
	Roboto Bold
	Roboto Black
	Roboto Flex (all)
	Roboto Light Italic
	Roboto Italic
	Roboto Medium Italic
	Roboto Bold Italic
	Roboto Black Italic

2. Memilih Typeface

Typeface adalah sekumpulan huruf, angka, dan simbol yang memiliki karakter khusus. Setiap typeface dibedakan berdasarkan dari ketebalan huruf, bentuk serif, dan panjang garisnya

Typography

3. Memilih font

Font adalah style pada suatu typeface yang lebih spesifik, seperti ukuran, ketebalan, dan kemiringan huruf yang berfungsi untuk memberikan penekanan pada suatu teks, selain itu memastikan readability font juga merupakan aspek yang penting.

Referensi penggabungan font :

- fonts.adobe.com
- fontpair.co
- mixfont.com
- [Figma Community](https://figma.com)

POOR COPY. GREAT LEGIBILITY

when you're creating copy... it needs to be good and easy to understand with good grammar and 'punctuation'!

GREAT COPY. POOR LEGIBILITY

When you're creating meaningful and compelling copy, it should flow well and be easy to understand. It's also important to proofread your work to ensure correct grammar and punctuation.

Special Skill

Color

With Special Skill

Warna adalah salah satu elemen yang esensial dalam desain

Kreatif Kontemporer Bijaksana Produktifitas	Peringatan Pengertian Ramah Pintar	Kehidupan Segar Alam Uang
Perdamalan Kokoh Percaya diri Optimis	Mewah Bijaksana Setia Imajinatif	Cinta Bahaya Energi Emosional
Sederhana Bersih Murni Bagus	Dewasa Kuat Aman Menghormati	Tak terbatas Kemahiran Kehulusan Elegan



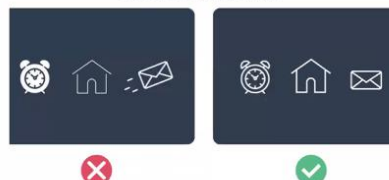
60% warna netral untuk background. 30% warna utama untuk sebagian besar elemen, seperti app bar dan menu. 10% warna aksen untuk hal-hal kecil, seperti warna tombol dan toggle.

Special Skill

Ikonografi

With Special Skill

ICON CONSISTENCY



Resources Icon : Plugin Iconify, Plugin Remix Icon, www.flaticon.com

Ikonografi adalah ilmu yang mempelajari cara untuk mengidentifikasi, mendeskripsikan, dan menginterpretasi sebuah konten dalam gambar.

Apa itu Figma?



With S Sp

Figma adalah aplikasi desain berbasis cloud (dapat diakses melalui web/download software) yang digunakan untuk membuat desain, membuat prototype, dan berkolaborasi dengan anggota tim secara realtime. Selain desain UI/UX Figma juga dapat digunakan untuk :

1. Mockup design
2. Prototyping
3. Properti Marketing : brosur, spanduk, backdrop
4. Desain sosmed, pamflet, VB, logo dll



Keunggulan Figma



With S Spectu



1. Support di berbagai platform
2. Mempermudah Kolaborasi Real-Time
3. Melakukan Prototyping, design responsive
4. Banyak template free
5. Memiliki additional tools berupa plugin