



# *Finding the crown*

---

Cómo jugar

---

# Sobre el juego...

Te has embarcado en una nueva aventura. Te encuentras en un mundo completamente desconocido, no recuerdas nada, ni siquiera tu nombre. Sin embargo, alguien quiere que salgas pronto de ahí, te dejó una carta con instrucciones que te indican que debes conseguir una corona para volver a tu mundo. Además, te provee de un arma y una poción para que inicies tu camino con un poco de ayuda.






En tu travesía deberás enfrentarte con muchos enemigos, quienes harán todo lo posible por no dejarte llegar al castillo, donde se encuentra la preciada corona.

Inicias con 3 vidas y 200 puntos, que se irán modificando según tus acciones. Cuando te quedes sin puntos pierdes una vida. Pero no te preocupes, en el camino podrás encontrar pociones que te pueden dar puntos o vidas, sólo ten paciencia y las hallarás.

# Armas

Puedes llevar contigo hasta 3 armas, pero solo puedes sostener una en tus manos, que es con la que te enfrentas en caso de que un enemigo te ataque. Si ganas una batalla obtienes los puntos de tu arma, mientras que si pierdes, se resta la cantidad de puntos de daño del arma del enemigo.

## Posibles armas

-  Daga → daño = 20
-  Hacha → daño = 30
-  Mazo → daño = 40
-  Ballesta → daño = 50
-  Espada → daño = 70



# Pociones

Puedes llevar contigo hasta 10 pociones. Estas las puedes encontrar en tu camino y es tu decisión si las guardas o no.

## Posibles pociones

- 🐦 Fenix → ganas una vida
- 🔥 Poder → ganas 300 puntos
- 🍀 Suerte → ganas 200 puntos
- ✨ Oportunidad → ganas 100 puntos



# Cómo navegar en el juego

Para facilitar tu navegación en el juego, la mayoría de las acciones consiste en escoger una de las opciones que se muestran según la situación en la que te encuentres, como números, letras o simplemente presionando ENTER para continuar.

## Secciones del juego

- **Batalla**

Mientras vas caminando puedes encontrarte con un enemigo, quien te atacará salvajemente por la izquierda o por la derecha. Debes identificar de qué lado lo debes atacar escuchando el sonido de sus gritos. Si le ganas puedes tomar su arma, pero recuerda que puedes llevar máximo 3 armas contigo.

# Cómo navegar en el juego

- **Encontrar una poción**

En el camino puedes encontrarte una poción con un beneficio en particular, ya sea en vidas o puntos, pero es tu decisión si la llevas contigo o no. Recuerda que no puedes guardar más de 10 pociones.

- **Batalla final**

Cuando finalmente llegas al castillo, te debes enfrentar a tu mayor enemigo con el propósito de recuperar la corona y volver a tu mundo. Aquí deberás pelear como nunca, porque no hay otra oportunidad para terminar esta pesadilla.

# Comandos especiales

Al estar dentro del juego puedes hacer uso de los siguientes comandos sin importar en qué momento del juego estés (excepto en el menú y en las configuraciones), mientras puedas escribir en la consola, es decir, cuando te pregunten qué hacer.

- **menu** → te permite volver al menú del juego.
- **weapons** → muestra tus armas y te permite escoger cuál llevar en las manos.
- **potions** → muestra tus pociones y te permite beber una de ellas.
- **exit** → te permite cerrar el juego.

En el caso de los tres primeros, volverás al estado del juego en el que quedaste antes de ejecutar el comando.

