

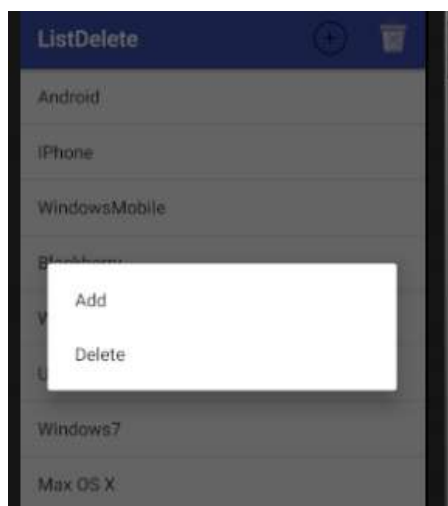
Mobileszközök és alkalmazások

5. Laborgyakorlat

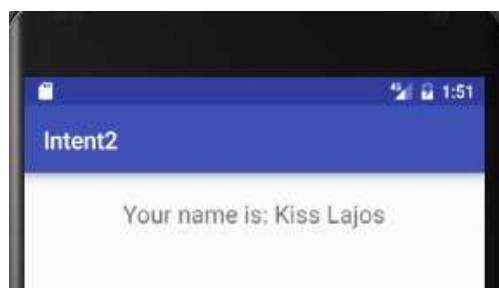
Kitűzött feladatok:

Letöltés: `git clone https://github.com/pallaszlo/Android_Lab5.git`

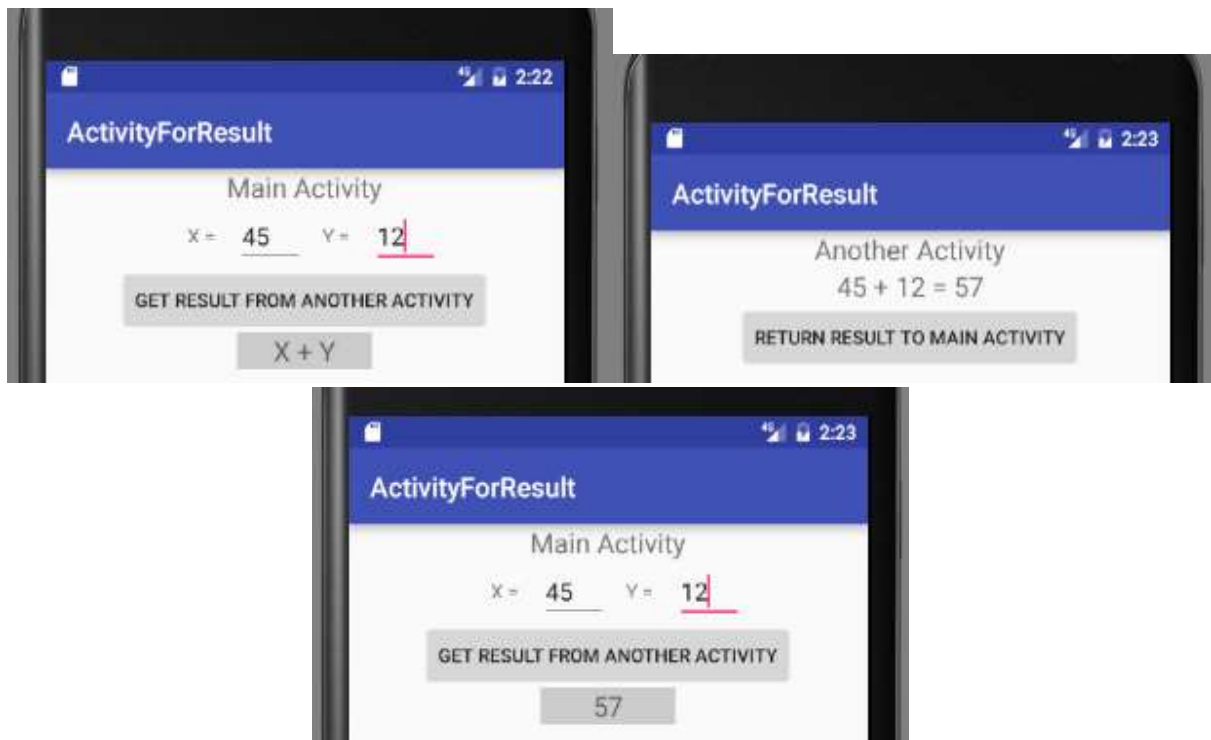
1. Készítsél egy alkalmazást (*ListViewDelete*), amelyben egy lista elemeit tudjuk törölni (illetve hozzáadni) context menü segítségével. Ezt a feladatot oldjuk meg *option menü* segítségével is.



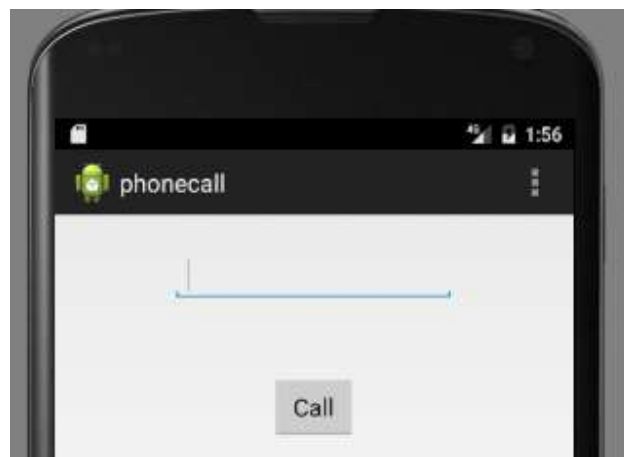
2. Készítsél egy alkalmazást, amelyben bekérjük a nevünket, majd elküldés után az adatok megjelennek egy másik activity-ben. Az elrendezés *ConstrainLayout* –ot használjon.



3. Készítsél alkalmazást (az alábbiak szerint), amelyben használjuk az Activity visszatérési értékét.



4. Készítsél alkalmazást, amelyben egy szövegmezőben beírt telefonszám esetén hívást kezdeményezünk.



5. Az *ImplicitIntent* alkalmazást egészítsük ki egy gombbal, amellyel a kamerát tudjuk elindítani.

Házi feladat:

1. Rendeljünk context menüt egy listához. A menüpontok: Piros, Zöld, Sárga. A menüpontok segítségével a lista egy elemének karakterszínét tudjuk megváltoztatni. Továbbá hozzunk létre egy option menüt két menüponttal: Rendez, Töröl (rendeljünk icon-t a menüpontokhoz és a ToolBar-on jelenjenek meg). A „Rendez” menüpontra kattintva a listát rendezzük ábécé szerint, míg a „Töröl” gombra kattintva töröljük a teljes listát.