

# <codoa codoo/>

**BIG DATA/DATA ANALYTICS** 🚀




**TRABAJO PRÁCTICO GRUPAL**

**COMISIÓN 24017**

**GRUPO 156**

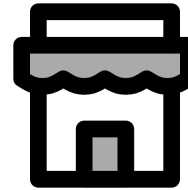
**Iorgi Sabrina  
Belmonte Antonela  
Durelli Sergio  
Heredia Pamela**

**Instructora: Regina Molaes**



541

Ciudades con operaciones



1.724

Distribuidores



3.477,1 M

Transacciones realizadas



\$ 5,46 B

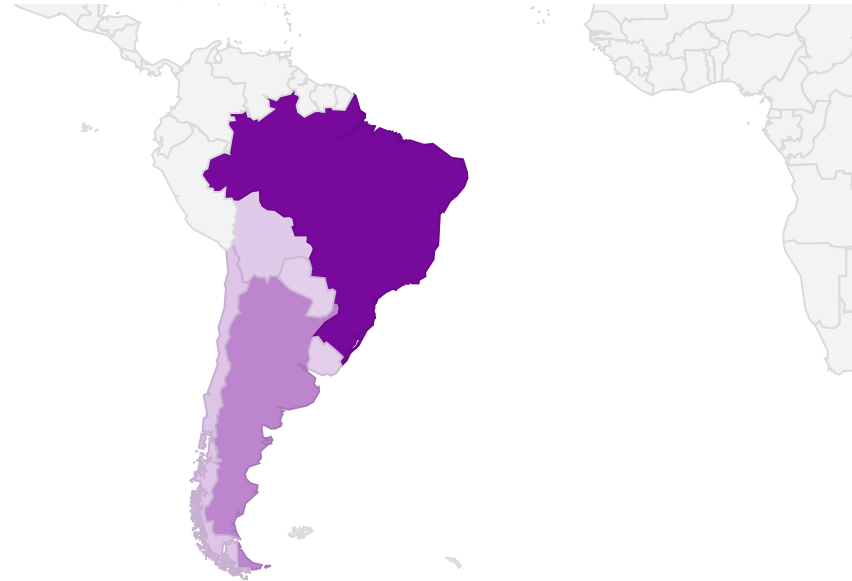
Ganancia bruta

\$ 191,25 mil M

Impuestos a pagar

## 2. Discriminado por país

a) Ganancias reales por país



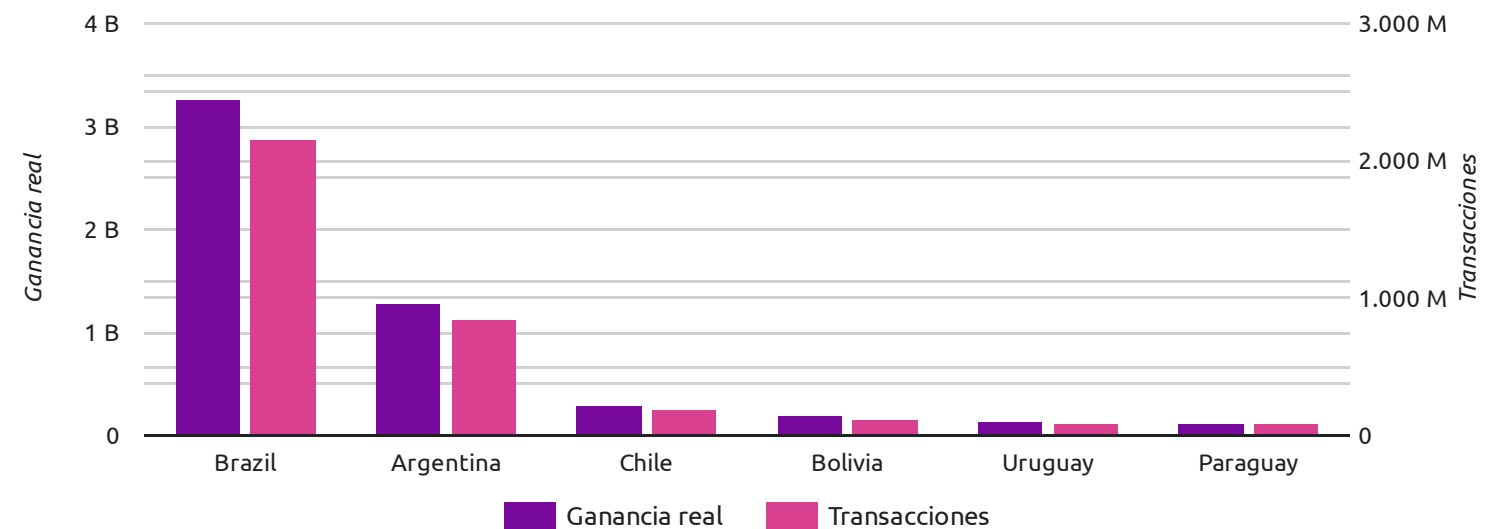
Ganancias reales

\$ 5,27 B

Transacciones realizad...

3.477,1 M

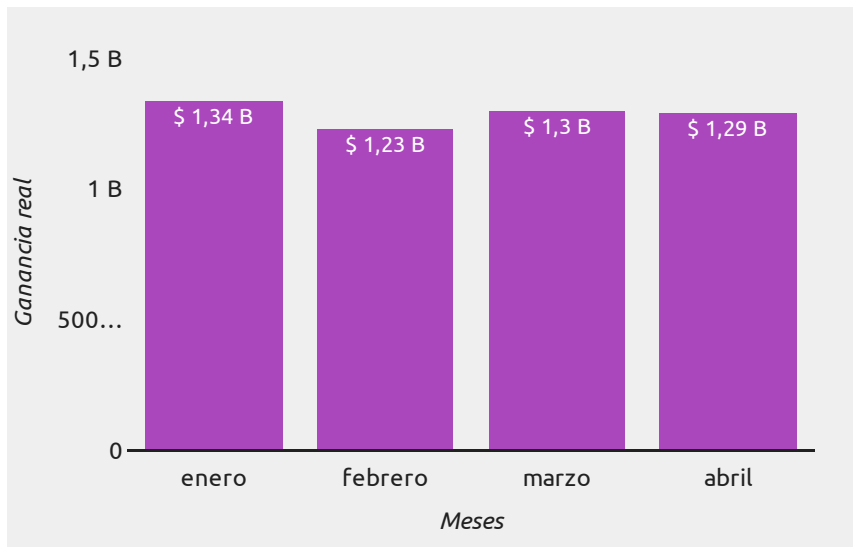
b) Cantidad de transacciones c) Ganancias reales



COMISIÓN 24017, GRUPO 156

Integrantes: Iorgi Sabrina, Durelli Sergio Adrián, Heredia Pamela, Belmonte Antonela

### 3. Ganancia real mensual



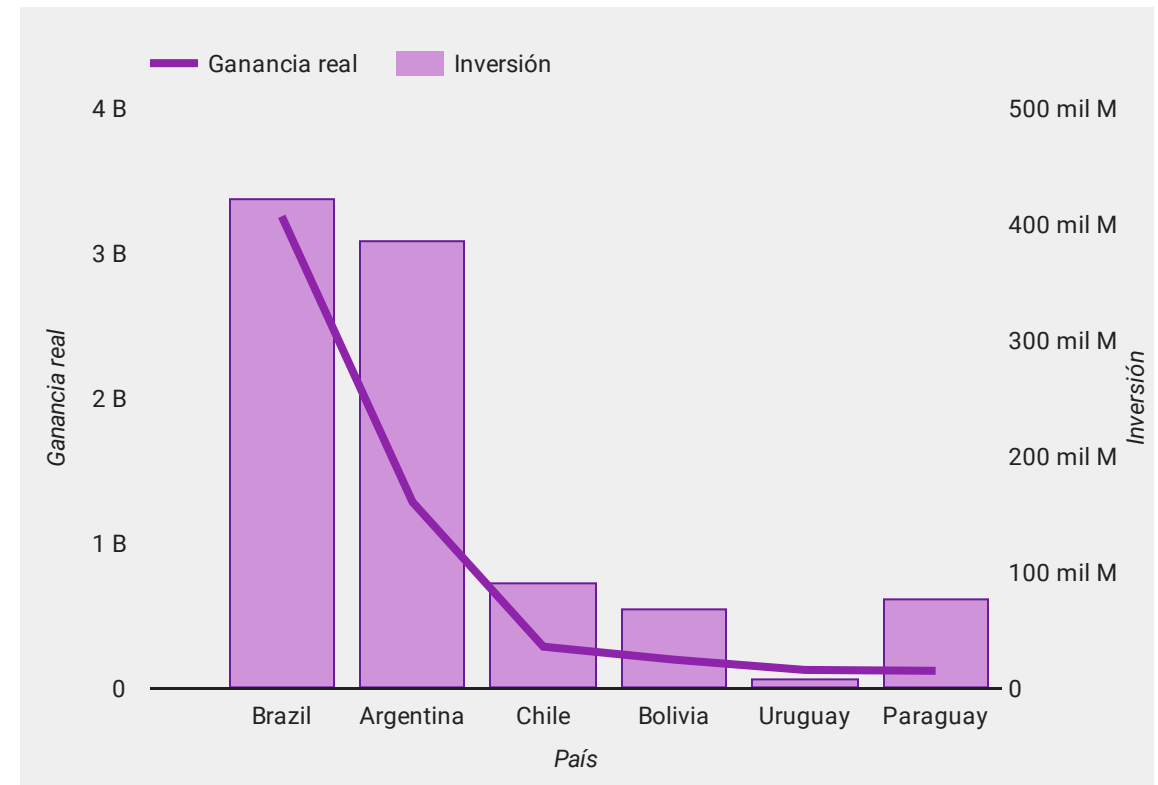
#### Aclaración

No se tomó en cuenta para el gráfico la siguiente información, ya que no está disponible el mes de la ganancia

#### Ganancia real meses sin fecha

\$ 102,43 mil M

### 4. Inversión vs Ganancia real



#### 5. Sugerencia

Según el gráfico, se recomienda auditar los movimientos de Paraguay, ya que la inversión es muy similar a la ganancia real.

Transacciones  
Distribuidores  
Inversiones  
Localidades  
Países