



# CORPORACIÓN TURISTICA PERUANA

## MANUAL DE USO DEL APLICATIVO MÓVIL PARA VERIFICAR Y APROBAR ORDENES DE PEDIDOS DE ALMACEN DEL SISTEMA BUSINESS MANAGER



## Contenido

1. FINALIDAD DEL APLICATIVO MÓVIL: ORDENES DE PEDIDOS BM .....	3
2. DESCRIPCIÓN DEL APLICATIVO .....	3
3. INGRESO AL APLICATIVO .....	4
4. MENÚ DE LA APLICACIÓN .....	5
5. INICIAR SESIÓN .....	6
6. VERIFICAR PEDIDOS .....	7
7. APROBAR PEDIDOS .....	8
9. CERRAR SESIÓN .....	10



## 1. FINALIDAD DEL APLICATIVO MÓVIL: ORDENES DE PEDIDOS BM

La finalidad del aplicativo es verificar y aprobar los pedidos de almacén del Sistema Business Manager vía dispositivo móvil (Smartphone) o mediante una página web.

## 2. DESCRIPCIÓN DEL APLICATIVO

El aplicativo está dividido en 03 secciones:



### **Verificar Pedidos**

En esta sección se muestra el listado de los pedidos por verificar.



### **Aprobar Pedidos**

En esta sección se muestra el listado de los pedidos por aprobar.



### **Anular Pedido Aprobados**


En esta sección se puede anular el pedido aprobado.



## Ordenes de Pedidos BM

Aplicación que nos permite Verificar y Aprobar pedidos de Almacen via Móvil o Web

 Verificar »

 Aprobar »



### 3. INGRESO AL APLICATIVO

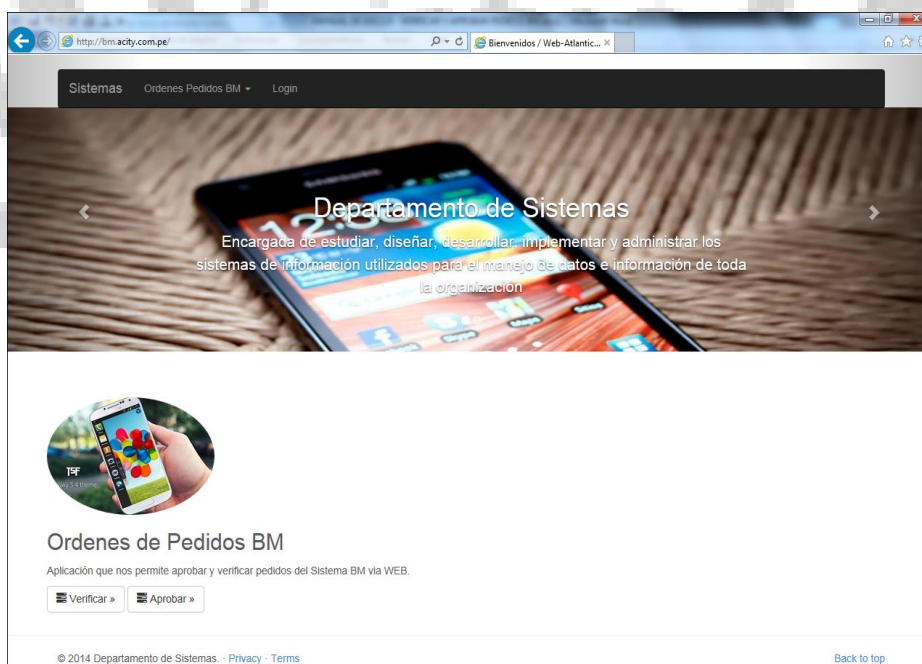
#### Acceso vía Móvil:

En su dispositivo móvil, se encontrará un acceso directo con el nombre **BM-MOVIL** y se visualizará la siguiente imagen.



#### Acceso vía WEB:

Ingresa al navegador Internet Explorer y escribir la siguiente dirección:  
**<http://bm.acity.com.pe/>**

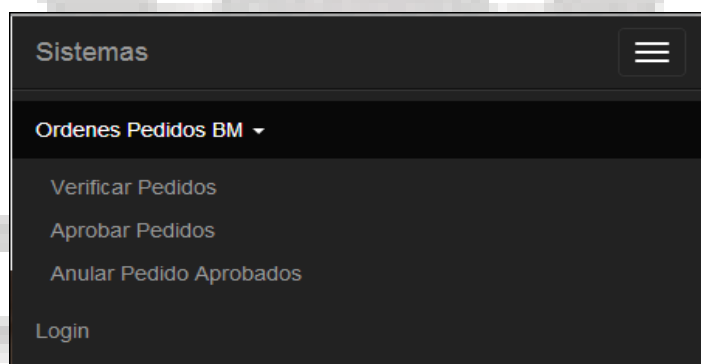
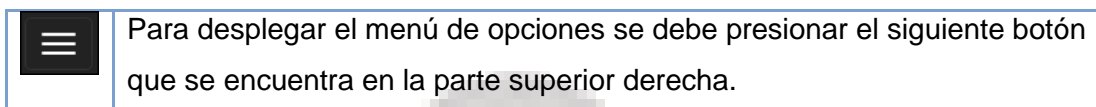




## 4. MENÚ DE LA APLICACIÓN

En la siguiente imagen se aprecian las opciones de menú.

- ☞ Cuando accede mediante su dispositivo móvil, el menú de la aplicación, es de la siguiente forma:



- ☞ Cuando accede mediante un navegador web en su PC, el menú de la aplicación, es de la siguiente forma:

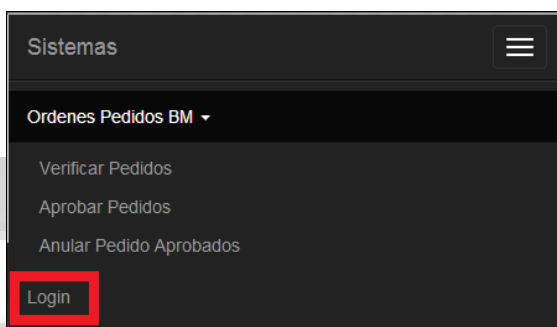





## 5. INICIAR SESIÓN

Antes de realizar cualquier operación, usted debe iniciar sesión, para esto siga los siguientes pasos:

- ☞ Seleccionar el botón **Login**.



- ☞ Ingresar el nombre de usuario y contraseña.



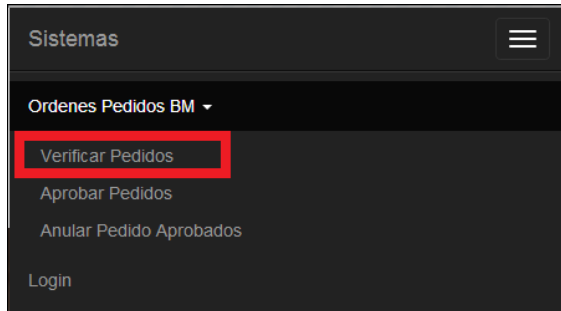
**Nota:** La clave para acceder al aplicativo es la que usted utiliza al encender su PC (es decir el Usuario y clave de red).

- ☞ Presionar el botón **Aceptar**. Usted ya está listo para empezar a trabajar en la aplicación.



## 6. VERIFICAR PEDIDOS

- Seleccionar el menú **Verificar Pedidos**.



Las prioridades según color:

	Normal
	Urgente
	Emergencia

- Se muestra el Listado de Pedidos BM por verificar.

Listado de Pedidos BM por Verificar...

Página 2 de 2

Verificar	Ver	Número Pedido	Almacen	F.Emisión	Ult. F.Entrega	C.R.	Prioridad
		00221400000122	TECNICO FERRETERIA - CASINO	23-01-2014 00:00		20300 -CASINO MESAS	Urgente
		00231400000059	ECONOMATO - CASINO	21-01-2014 00:00		20200 -ATENCION AL CLIENTE	Normal

<< Prev Next >>

- Para visualizar el detalle de los productos presionar el botón

Detalle del Pedido Numero: 00221400000161


Observación del Pedido:

MC-TRAB VARI-PUER.BOLI-1N.B.C/N. ESTE PEDIDO SERA UTILIZADO EN LA PUERTA INGRESO BOLIVAR 1 NIVEL ZONA B CASINO NUEVO (POR MOTIVOS DE PRESENTAR DETERIORO).

Código Alterno	Descripción del Producto	UM	Cantidad	F.Entrega
71691	SILICONA 11FC GRIS SIKAFLEX	UN	2.00	10/02/2014
74774	DISCO DE CORTE FINO LINEA AZUL 4 1/2" X 1/16" X 7/8" DC BNA 12 NORTON	UN	6.00	10/02/2014
76750	PLANCHAS INOX 304 - 1.20M X 1/40	UN	1.00	10/02/2014

Cerrar




- Para verificar debe presionar el botón 
- Se muestra el siguiente mensaje. Presionar el botón **Verificar**. Si no desea realizar la verificación presionar el botón **Cerrar**.

Verificar Pedido del BM

¿Realmente desea verificar el Pedido Numero: 00221400000122?

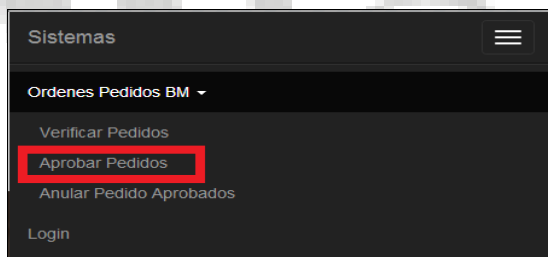
**Cerrar** **Verificar**

**NOTA:** Si la columna Verificar muestra el siguiente icono , es porque las fechas de entrega no son válidas.




## 7. APROBAR PEDIDOS

Seleccionar el menú **Aprobar Pedidos**.

- Seleccionar el menú **Aprobar Pedidos**.










Las prioridades según color:

	Normal
	Urgente
	Emergencia

- Se muestra el Listado de Pedidos BM por aprobar.


Página 1 de 1

Aprobar	Ver	Número Pedido	Almacen	F.Emisión	F.Verificar	Ult. F.Entrega	C.R.	Prioridad
		00191400000859	ALMACEN GENERAL CASINO	03-02-2014 17:34	03-02-2014 17:34	11-02-2014	20800 -SERVICIOS GENERALES	Normal
		00231400000109	ECONOMATO - CASINO	03-02-2014 16:40	03-02-2014 16:40	12-02-2014	20800 -SERVICIOS GENERALES	Normal
		00231400000107	ECONOMATO - CASINO	31-01-2014 13:19	31-01-2014 15:35	11-02-2014	50200 -TESORERIA	Normal

- Para visualizar el detalle de los productos presionar el botón 






- Para Aprobar debe presionar el botón 
- Se muestra el siguiente mensaje. Presionar el botón **Aprobar**. Si no desea realizar la aprobación presionar el botón **Cerrar**.

Aprobar Pedido del BM

---

¿Realmente desea aprobar el Pedido Numero: 00191400000859?

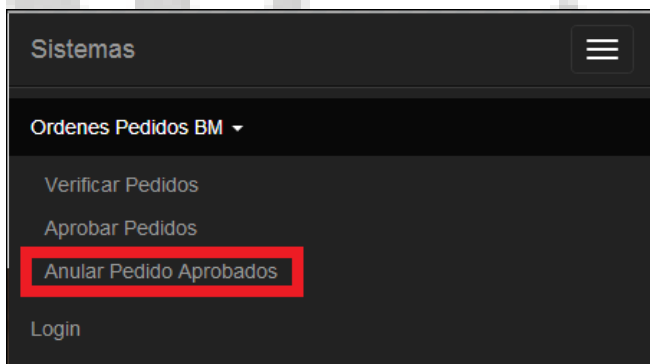
Cerrar Aprobar

**NOTA 01:** Si la columna Aprobar muestra el siguiente icono , es porque las fechas de entrega no son válidas.

## 8. ANULAR PEDIDOS APROBADOS

Seleccionar el menú **Aprobar Pedidos**.



- Seleccionar el menú Anular **Pedidos Aprobados**.



- Se muestra el Listado de Pedidos que se puede anular su aprobación.


Listado de Pedidos Aprobados...

Página 1 de 1

Anular	Ver	Número Pedido	F.Emisión	F.Verificar	F.Aprobar	C.R.	Prioridad
		00191400000859	03-02-2014	03-02-2014 17:34	03-02-2014 18:34	20800 -SERVICIOS GENERALES	Normal

<< Prev Next >>



- Para anular debe presionar el botón 
- Se muestra el siguiente mensaje. Presionar el botón **Anular**. Si no desea realizar la anulación presionar el botón **Cerrar**.

Anular Pedido Aprobado del BM

---

¿Realmente desea anular el Pedido Numero: 00191400000859?

---

Cerrar Anular

## 9. CERRAR SESIÓN

Finalmente, debe cerrar la sesión cuando termine de usar el aplicativo.

En el menú seleccionar el botón **Cerrar Sesión**.

