

Ομάδα 29

Παραδοτέο #5: Mockups

Βέρμπη Φλωρένια

3180220

Δεληγιάννης Αντώνιος

3180038

Παναγιώτου Παναγιώτης

3180139

Σπανού Αρχοντούλα

3180173

Χριστοδούλου Νικόλαος

3180206

Συνιστάται η προβολή σε Πλήρη Οθόνη

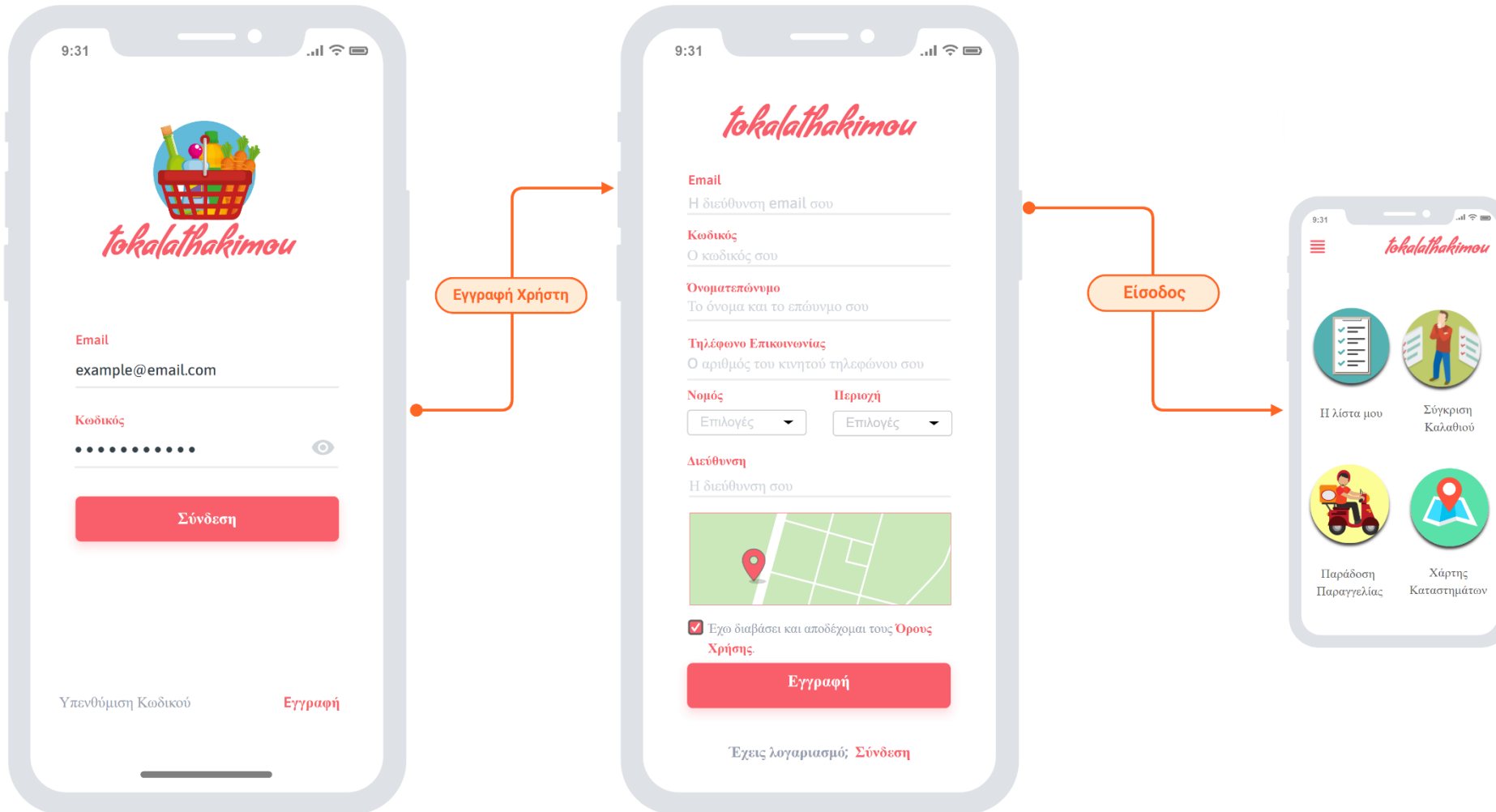


to kalathakimou


0. Εγγραφή και Σύνδεση Χρήστη

Για να χρησιμοποιήσει ένας χρήστης την εφαρμογή, πρέπει να κάνει πρώτα λογαριασμό. Απαιτούνται τα απαραίτητα στοιχεία για να μπορεί να εντοπισθεί η περιοχή του και να γίνει η επαλήθευση του λογαριασμού.

Ο χρήστης αφού κάνει σύνδεση ή εγγραφή, ανακατευθύνεται στην αρχική σελίδα της εφαρμογής.



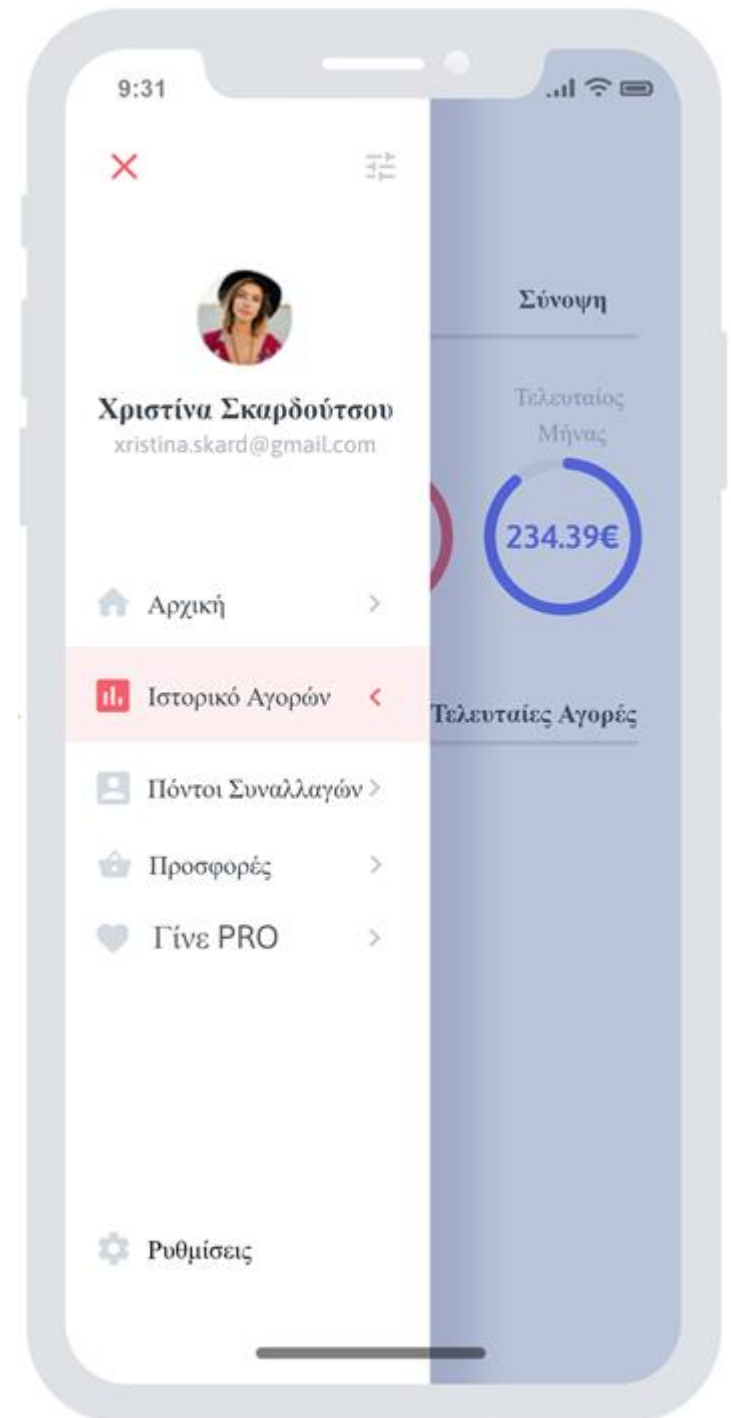
Πλευρικό Menu

Ο χρήστης μπορεί να πατήσει το κουμπί  στις περισσότερες οθόνες της εφαρμογής. Με το πάτημα του εμφανίζεται η πλευρική μπάρα από την οποία μπορεί να επιλέξει τις διάφορες υπηρεσίες που προσφέρονται.

Θα παρουσιάσουμε τις διεπαφές μας με την εξής σειρά:

1. Αρχική Οθόνη
 - 1.1. Η λίστα μου
 - 1.2 Σύγκριση Καλαθιού
 - 1.3 Παράδοση Παραγγελίας
 - 1.4 Χάρτης Καταστημάτων
2. Ιστορικό Αγορών
3. Πόντοι Συναλλαγών
4. Προσφορές
5. Γίνε PRO

Και τέλος θα αναφέρουμε κάποιες λειτουργίες που δεν θεωρήσαμε απαραίτητο να τις φτιάξουμε σε mockup.



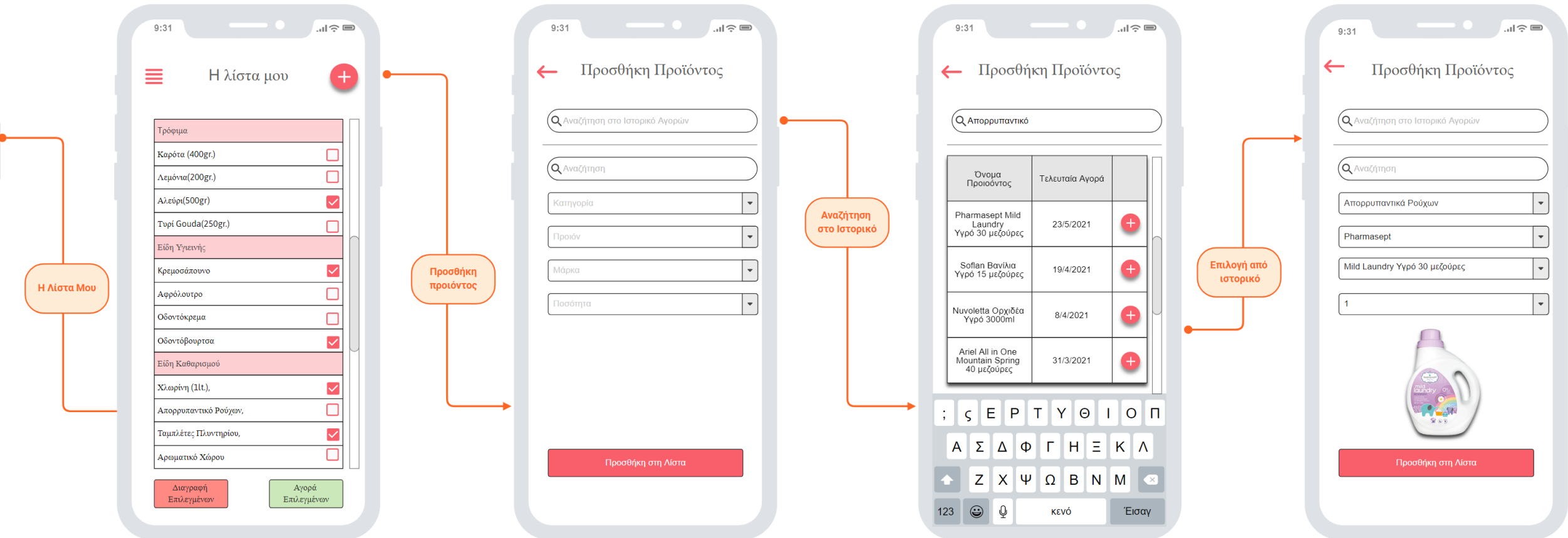
1. Αρχική Οθόνη/Σελίδα

Η αρχική οθόνη έχει κουμπιά προς τις 4 βασικές υπηρεσίες της εφαρμογής μας. Ωστόσο, υπάρχει αρκετή αλληλεξάρτηση μεταξύ τους. Για παράδειγμα, η λίστα ΠΡΕΠΕΙ να έχει τουλάχιστον ένα προϊόν για να μπορεί να γίνει σύγκριση καλαθιού. Το ίδιο ισχύει και για την παράδοση παραγγελίας.

Ο χάρτης καταστημάτων είναι η πιο «αυτόνομη» λειτουργία, καθώς θα μπορούσε να λειτουργεί και εκτός σύνδεσης με τη λήψη ενός χάρτη.



1.1 Η λίστα μου



1.1 Η λίστα μου

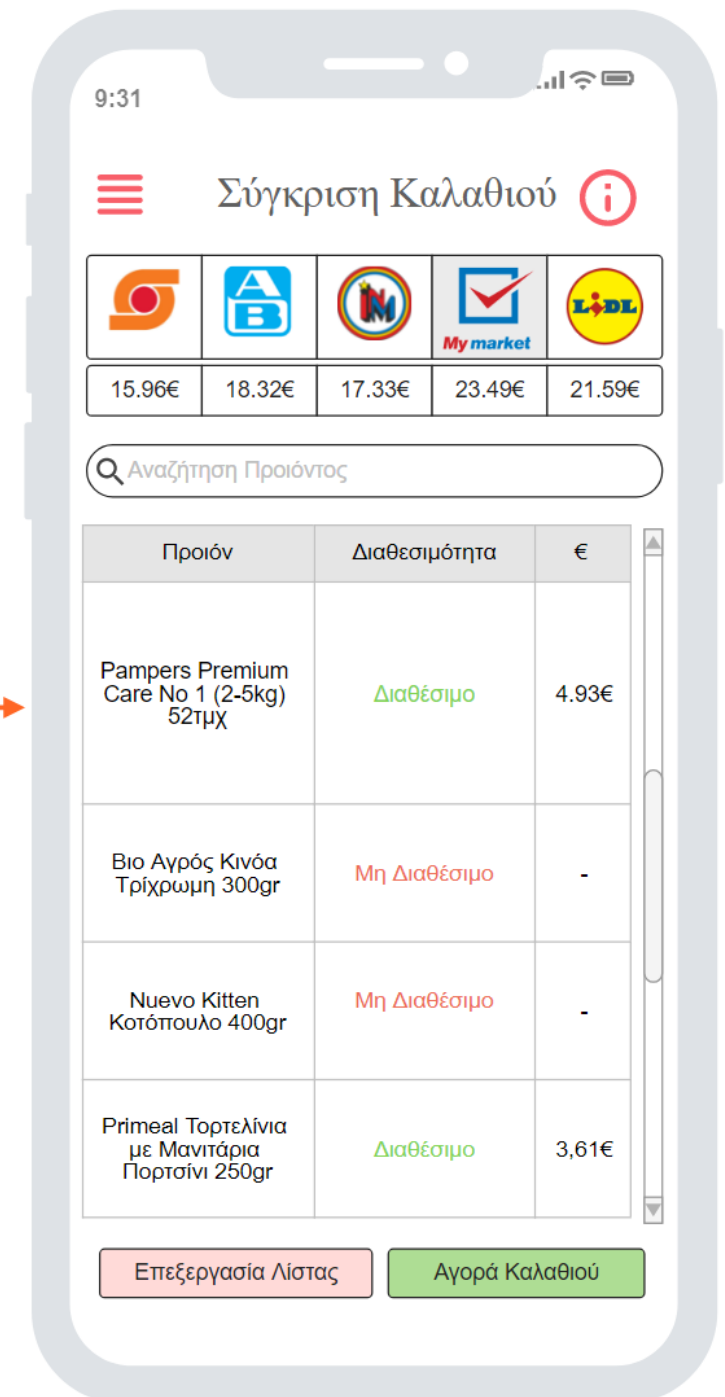
Λίγες λεπτομέρειες για τη «Λίστα»:

- Όταν ο χρήστης μπει στην εφαρμογή πρώτη φορά, η λίστα είναι άδεια.
- Ένας χρήστης μπορεί να τη χρησιμοποιεί χωρίς απαραίτητα να κάνει αγορές μέσω της εφαρμογής. Για παράδειγμα, μπορεί να την έχει στο κινητό τού και όταν βρίσκεται σε ένα Super Market, να την κοιτάει και να την τσεκάρει για να πάρει τα προϊόντα που επιθυμεί. Με λίγα λόγια μπορεί να χρησιμοποιηθεί ως ένα απλό «To-Buy List».
- Κάτω δεξιά, η επιλογή «Αγορά Επιλεγμένων», ανακατευθύνει το χρήστη στην οθόνη «Σύγκριση Λίστας».
- Υπάρχουν 3 διαφορετικοί τρόποι να προστεθεί ένα προϊόν στη λίστα:
 - Αναζήτηση στο Ιστορικό Αγορών: Γράφοντας κάποια keywords εμφανίζονται προϊόντα που ο χρήστης έχει ξανά αγοράσει (μέσω της εφαρμογής) στο παρελθόν για άμεση προσθήκη.
 - Αναζήτηση στον κατάλογο όλων των προϊόντων: Παρόμοιος με τον προηγούμενο τρόπο, αλλά αυτή τη φορά χρειάζονται περισσότερες λέξεις-κλειδιά καθώς η αναζήτησή γίνεται σε πολύ περισσότερα δεδομένα.
 - Χειροκίνητη Επιλογή: Ο χρήστης διαλέγοντας τις κατάλληλες επιλογές από τα dropdown menus, καταλήγει στο προϊόν που θέλει να προσθέσει στη λίστα του.
- Η ποσότητα για ορισμένα προϊόντα μπορεί να αλλάξει. Πχ: για συσκευασμένα προϊόντα μπορεί να πάει 1,x2,x3... ενώ για προϊόντα που ζυγίζονται (όπως φρούτα) μπορεί να πάει 500γρ, 700γρ, 1kg.
- Τα προϊόντα παραμένουν στη λίστα μέχρι να σβηστούν ή αγοραστούν από το χρήστη.

1.2 Σύγκριση Καλαθιού (FREE)

Αφού ο χρήστης φτιάξει τη λίστα του μπορεί να συγκρίνει τις τιμές των προϊόντων του ανάμεσα σε 5 διαφορετικά Super Markets. Ωστόσο, κάποια Super Market δεν έχουν διαθέσιμα μερικά προϊόντα, οπότε αυτά δεν μετράνε στη τιμή. Αν ο χρήστης προχωρήσει με την αγορά του καλαθιού ενώ λείπουν κάποια προϊόντα αυτά θα παραμείνουν αμαρκάριστα στη λίστα (για να μπορεί να τα αγοράσει την επόμενη φορά ή κάπου αλλού).

Συγκριση
Καλαθιού Για
Δωρεάν Χρήστες



1.2 Σύγκριση Καλαθιού (PRO)

Μία διαφορά των PRO με των FREE χρηστών είναι ότι αυτοί μπορούν να δουν εναλλακτικές επιλογές (αν υπάρχουν πιο φτηνές ή αν υπάρχουν υποκατάστατα από ένα μη διαθέσιμο προϊόν) και να τα κάνουν αλλαγή επί τόπου.

Σύγκριση Καλαθιού Για PRO Χρήστες

9:31

Σύγκριση Καλαθιού

15.96€ 18.32€ 17.33€ 23.49€ 21.59€

Αναζήτηση Προϊόντος

Προϊόν	Διαθεσιμότητα	€
Pampers Premium Care No 1 (2-5kg) 52τμχ	Διαθέσιμο	4.93€
Bio Αγρός Κινόα Τρίχρωμη 300gr	Μη Διαθέσιμο	-
Nuevo Kitten Κοτόπουλο 400gr	Μη Διαθέσιμο (Ακριβότερες Εναλλακτικές)	?
Primeal Τορτελίνια με Μανιτάρια Πορτοσί 250gr	Διαθέσιμο (Φτηνότερες Εναλλακτικές)	3,61€

Επεξεργασία Λίστας Αγορά Καλαθιού

9:31

Σύγκριση Καλαθιού

15.96€ 18.32€ 17.33€ 23.49€ 21.59€

Αναζήτηση Προϊόντος

Κερδίζεις: 1,51€

Alibert Τορτελίνια Formaggio Τυρί :
ALIBERT TORTELINI ME PIROS

Primo Gusto Τορτελίνια με Τι

Πάστα ζυμαρικών τορτελίνι SB (1
Melissa Τορτελίνια Τρικολόρε 250gr
ΟΙΚΟΣ ΑΔΑΜΑΝΤΙΝΑ Τορτελίνι με Τυ

Ακύρωση Αλλαγή

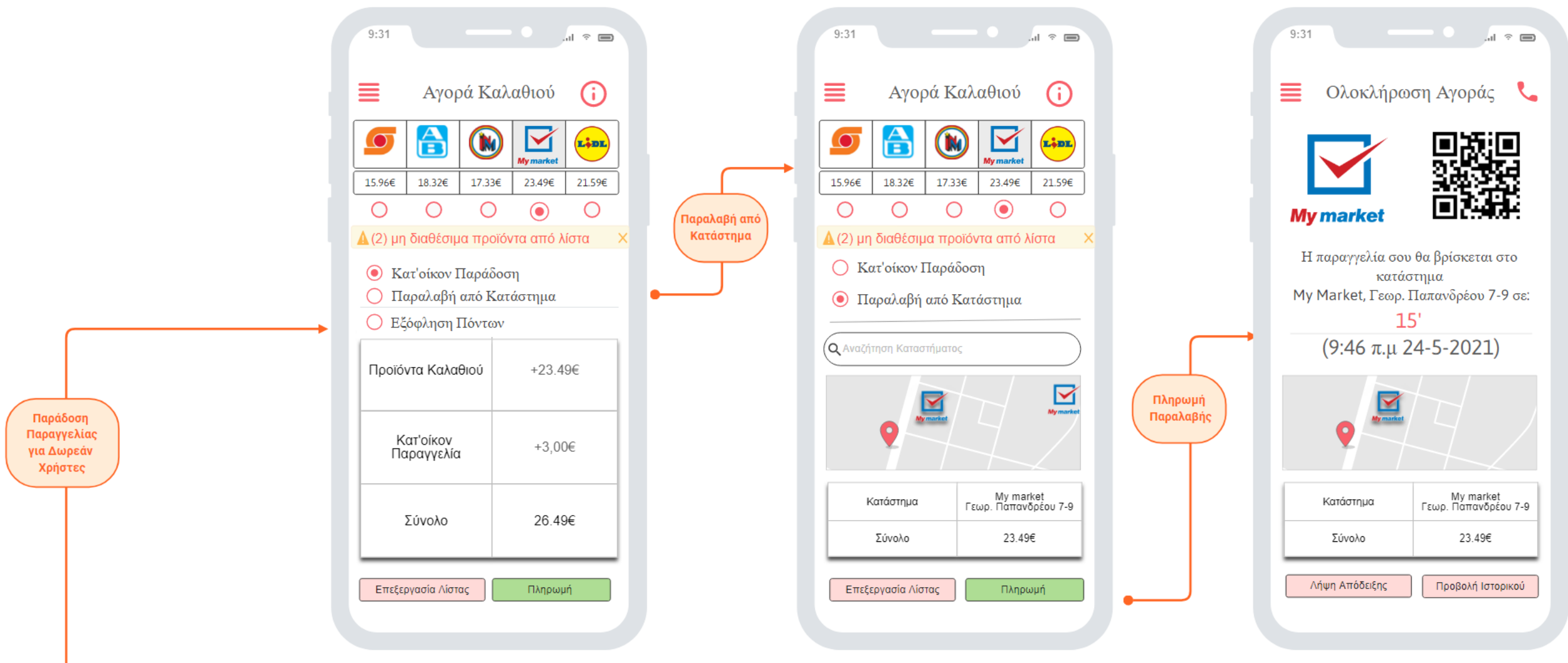
με Μανιτάρια Πορτοσί 250gr (Φτηνότερες Εναλλακτικές)

Επεξεργασία Λίστας Αγορά Καλαθιού

Φτηνότερες Εναλλακτικές

1.3 Παράδοση Παραγγελίας (FREE)

*Ίσως, αντί για «Παράδοση Παραγγελίας» ήταν πιο κατάλληλο όνομα «Αγορά Καλαθιού» ή «Αγορά Λίστας» καθώς περιλαμβάνεται και η επιλογή για παραλαβή της παραγγελίας από το κατάστημα.

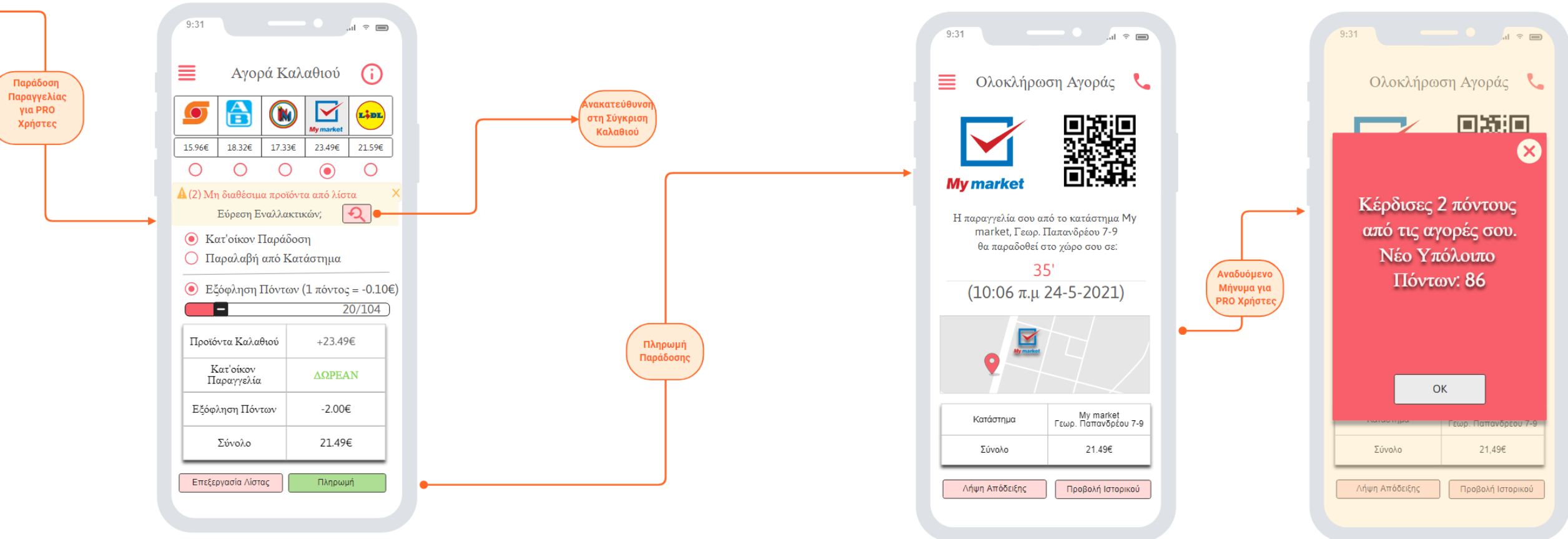


1.3 Παράδοση Παραγγελίας (PRO)

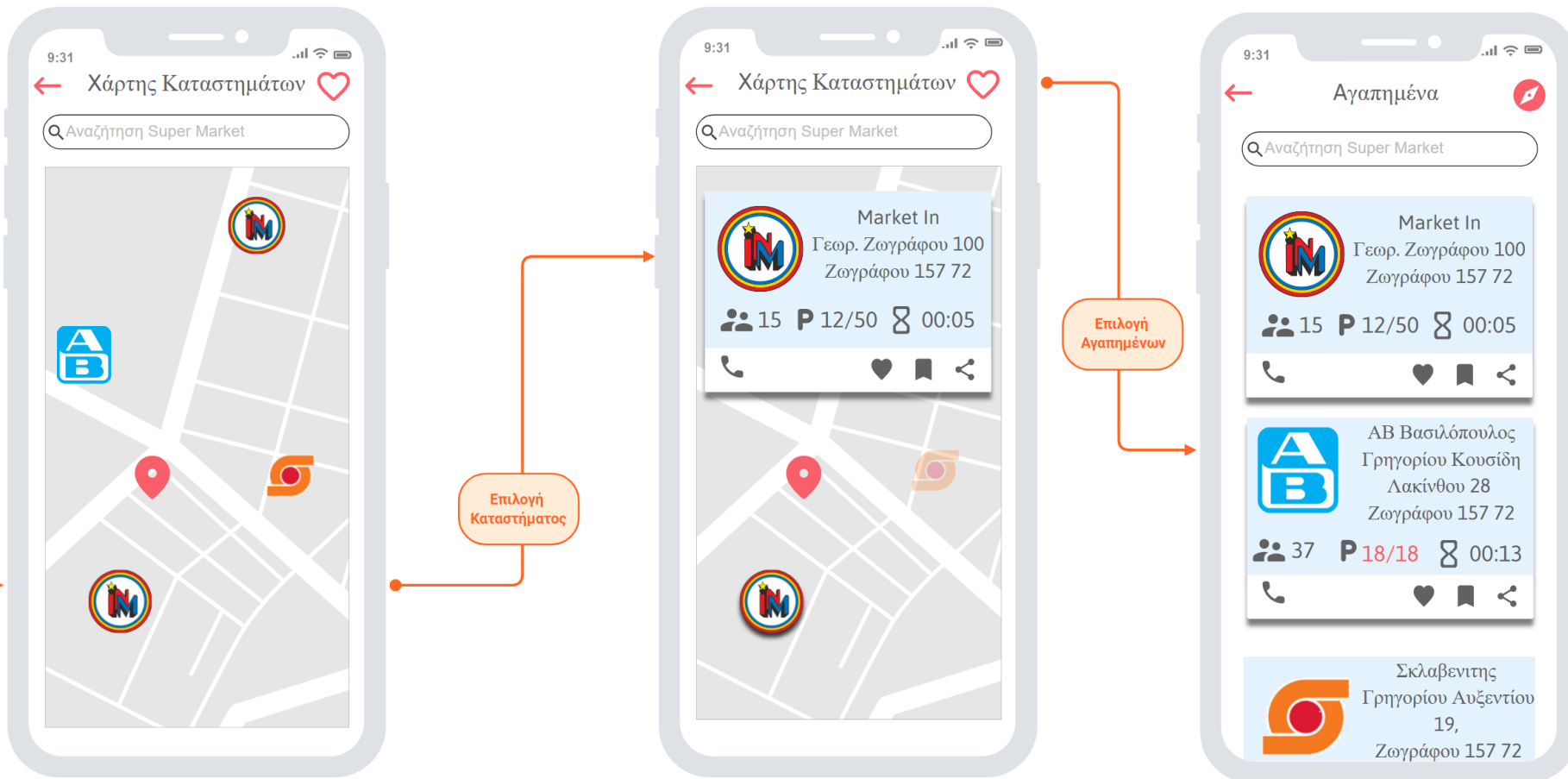
Οι PRO χρήστες δικαιούνται δωρεάν παράδοση στο χώρο επιλογής τους (για αγορές άνω των 5 ευρώ, έναντι των 35 ευρώ όπου είναι συνήθως).

Όπως και πιο πριν, μπορούν να αντικαταστήσουν τα μη διαθέσιμα προϊόντα με εναλλακτικά.

Επίσης, κερδίζουν πόντους με κάθε τους online αγορά. Περισσότερα για τους πόντους στο 3.



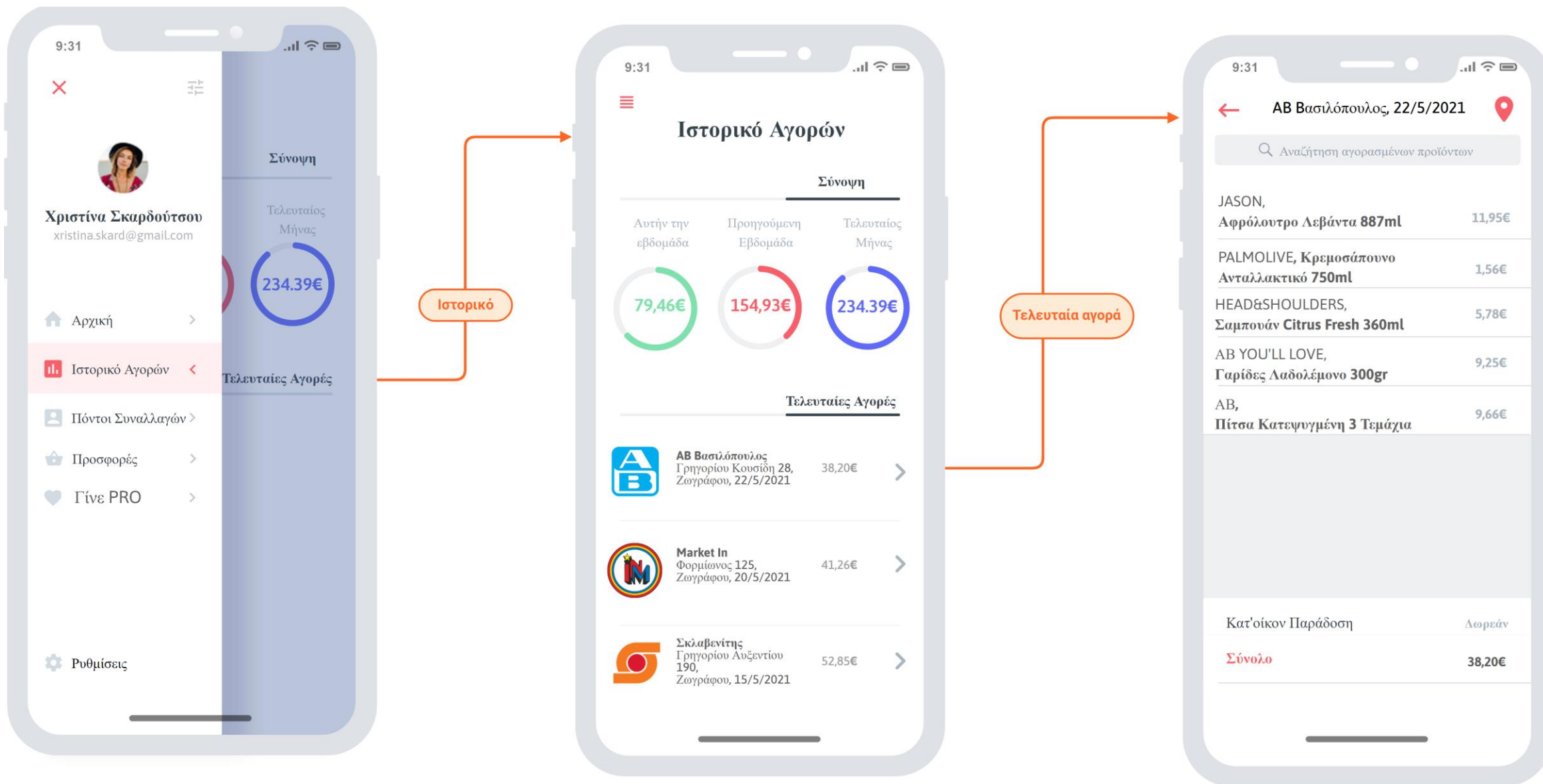
1.4 Χάρτης Καταστημάτων



Ο χρήστης μπορεί οποιαδήποτε στιγμή να δει πού βρίσκονται τα κοντινότερα σε αυτόν Super Market (ή να ψάξει σε μία άλλη περιοχή). Επίσης, μπορεί να αποθηκεύσει τα αγαπημένα του Super Market για να έχει γρήγορη πρόσβαση στις πληροφορίες τους. Η σημαντικότερη λειτουργία όμως είναι η ζωντανή προβολή του πλήθους των πελάτων σε ένα κατάστημα, των θέσεων parking (αν έχει το κατάστημα) και του μέσου χρόνου αναμονής στις ουρές των ταμείων.

2. Ιστορικό Αγορών

Ο χρήστης μπορεί να δει όλες τις αγορές που έχει πραγματοποιήσει μέσω της εφαρμογής, συνοπτικά αλλά και αναλυτικά.



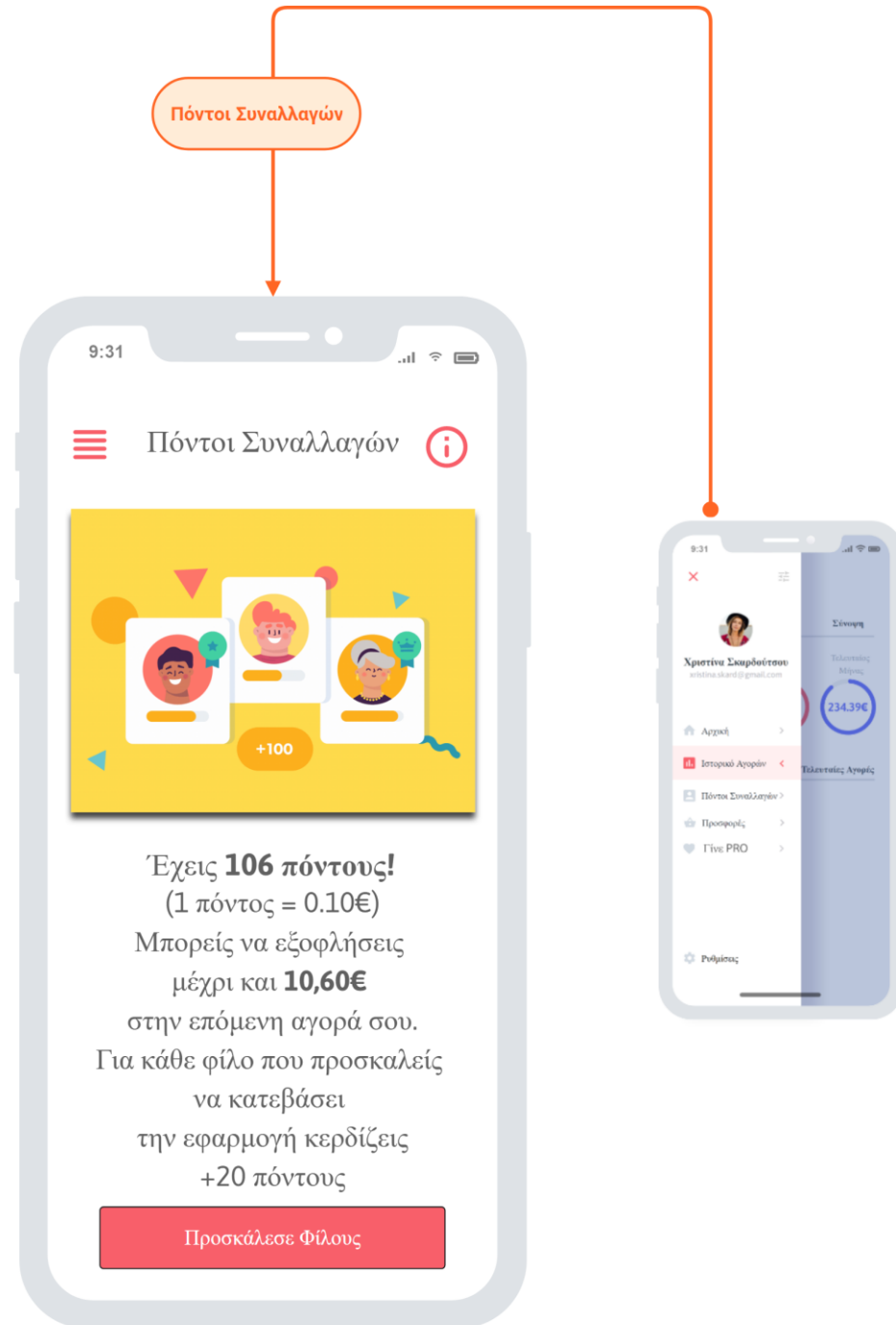
3. Πόντοι Συναλλαγών

Ο χρήστης (ανεξαρτήτως αν είναι FREE ή PRO) μαζεύει πόντους συναλλαγών όταν προσκαλεί φίλους του να κατεβάσουν την εφαρμογή. Η έμπνευση μας ήταν η “Wolt”, που με αυτό τον τρόπο προώθησε την εφαρμογή της και έγινε ευρέως γνωστή στην Ελλάδα τα τελευταία 2 χρόνια.

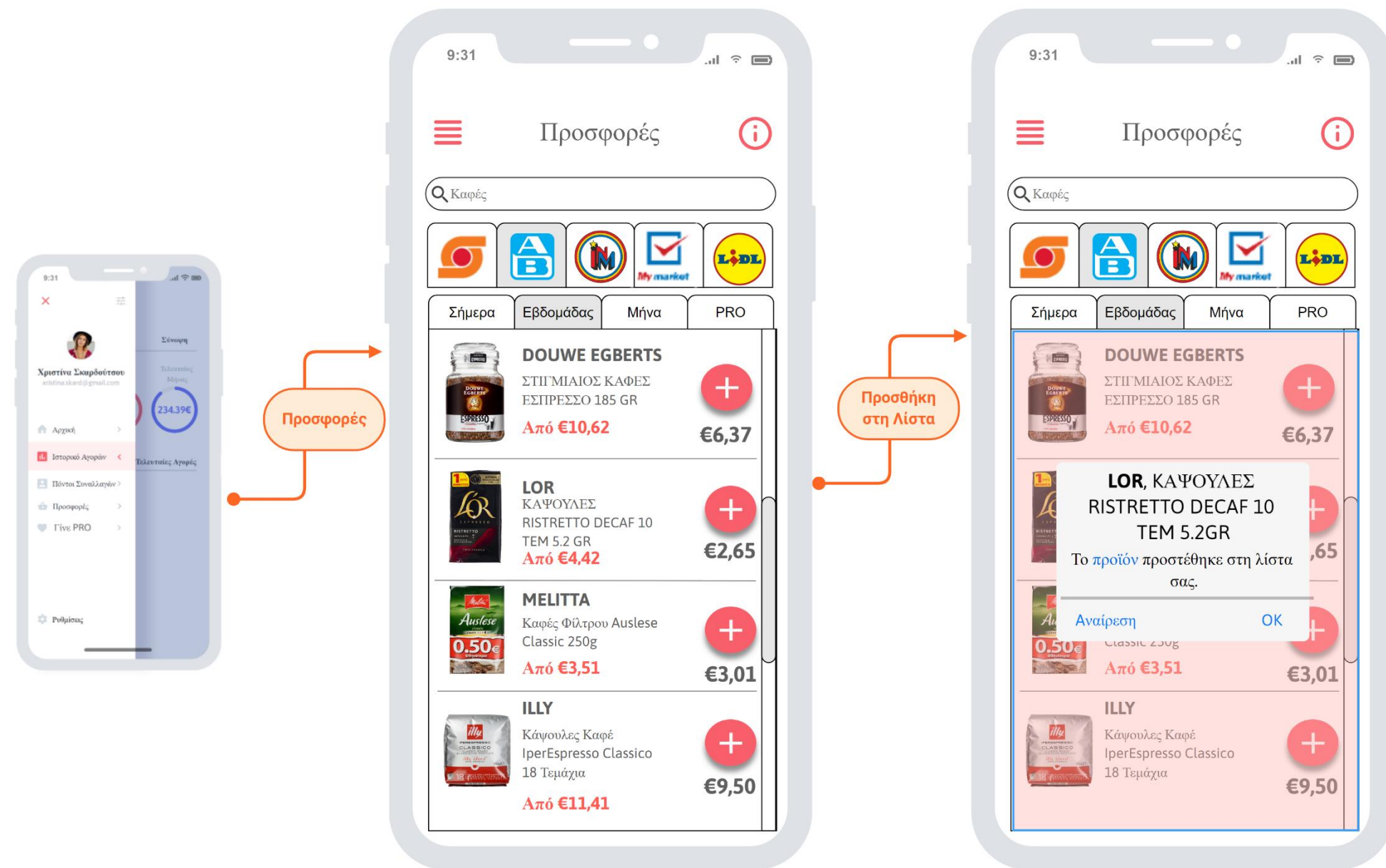
Οι PRO χρήστες μαζεύουν επιπλέον πόντους συναλλαγής κάθε φορά που κάνουν μία αγορά χρησιμοποιώντας την εφαρμογή

Η αντιστοιχία 1 πόντος = 0.10€ αποτελεί μόνο μία πρώτη σκέψη, καθώς μπορεί να προκαλέσει ζημιά στα οικονομικά της «εταιρείας» μας.

Όλοι οι χρήστες μπορούν να εξαργυρώσουν τους πόντους ΜΟΝΟ σε αγορές με κατ’οίκον παράδοση (για διάφορους λόγους).

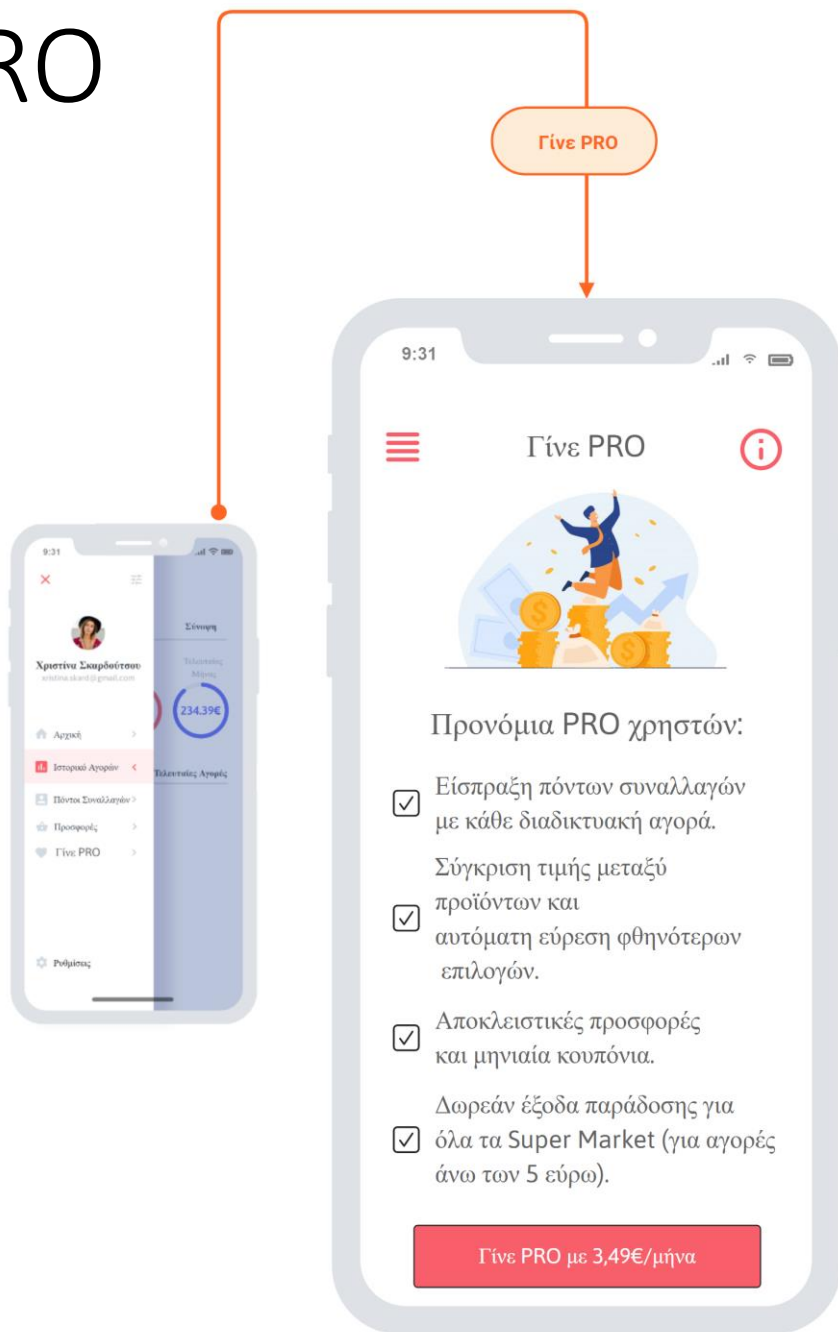


4. Προσφορές



Εδώ ο χρήστης βλέπει τις σημερινές/εβδομαδιαίες/μηνιαίες προσφορές (και τις αποκλειστικές αν είναι PRO). Πατώντας στο εικονίδιο (+) προσθέτει το προϊόν που επιθυμεί στη λίστα του. Είναι σημαντικό να τονίσουμε πως στη σύγκριση καλαθιού το προϊόν μπορεί να εμφανιστεί φθηνότερο σε ένα διαφορετικό Super Market που δεν το έχει καν σε προσφορά.

5. Γίνε PRO



Όλοι οι χρήστες της εφαρμογής όταν κάνουν λογαριασμό έχουν μόνο “FREE” υπηρεσίες.

Προσφέρουμε ΔΩΡΕΑΝ 1 μήνα PRO χρήσης δοκιμαστικά στους χρήστες για να δοκιμάσουν τις δυνατότητες του.

Οι PRO χρήστες έχουν περισσότερα προνόμια όπως είδαμε στα 1.2, 1.3 3 και 4.

Το 3.49€ είναι μία καλή τιμή, που θα ήταν πιθανό κάποιος να διαθέσει μηνιαία.

Αν οι PRO υπηρεσίες δεν είχαν απήχηση στους χρήστες, θα κρατούσαμε τις πρώτες 2 για τους FREE χρήστες.

Άλλα

- Παραλείψαμε τις οθόνες πληρωμών, όπου ο χρήστης εισάγει τα στοιχεία του τραπεζικού λογαριασμού / πιστωτικής κάρτας/ Paypal του για να αγοράσει από ένα Super Market ή να πληρώσει την πρώτη μηνιαία συνδρομή του.
 - Παραλείψαμε τις οθόνες που έχουν να κάνουν με την επεξεργασία του προφίλ του χρήστη, τις διευθύνσεις του, τις προτιμήσεις του και τις ρυθμίσεις της ίδιας εφαρμογής (π.χ. Dark Mode, κλπ.)
 - Παραλείψαμε τις οθόνες που ο χρήστης προσκαλεί τους φίλους του (μέσω μηνύματος ή email) να κατεβάσουν την εφαρμογή χρησιμοποιώντας ένα συγκεκριμένο σύνδεσμο.
 - Παραλείψαμε να δείξουμε pop up διαφημίσεις σε οποιαδήποτε οθόνη των FREE χρηστών.
-
- Τα mockups σχεδιάστηκαν στην ιστοσελίδα **app.moqups.com** και ανακτήθηκαν κάνοντας screenshots με το chrome extension “GoFullPage”.