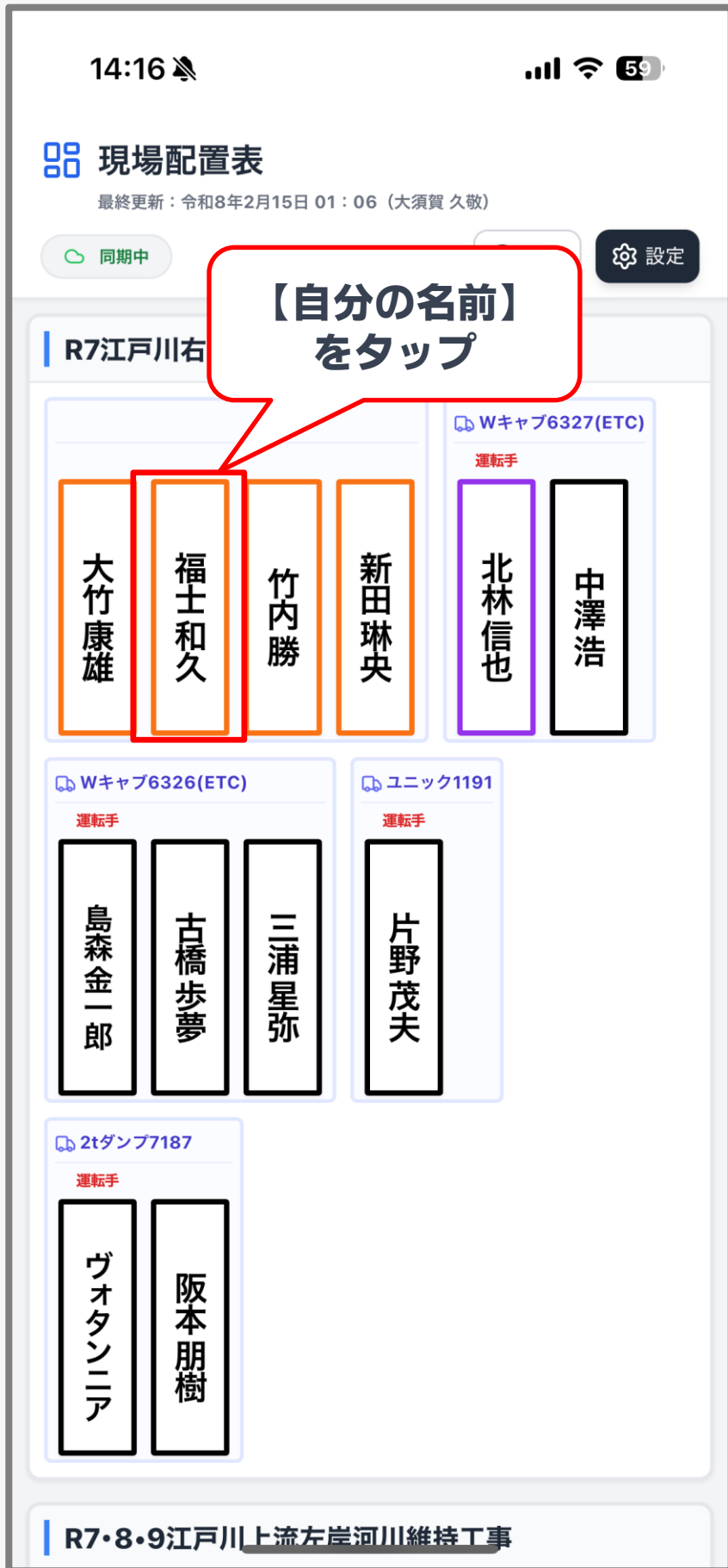


CHAPTER 01

【自分の名前】をタップ



CHAPTER 02

弁当の注文先 【事務所 or 現場】を選択 ※事務所とは**本社**のことです

14:16

59

現場配置表

最終更新：令和8年2月15日 01：06（大須賀 久敬）

同期中

検索

設定

R7江戸川右岸下内川地先堤防整備工事

Wキャブ6327(ETC)

運転手

大竹

福士

竹

新田

北林

福士 和久

弁当を【あり】に変更
注文先を選択してください

事務所

現場

キャンセル

2tダンプ7187

R7・8・9江戸川ト流左岸河川維持工事

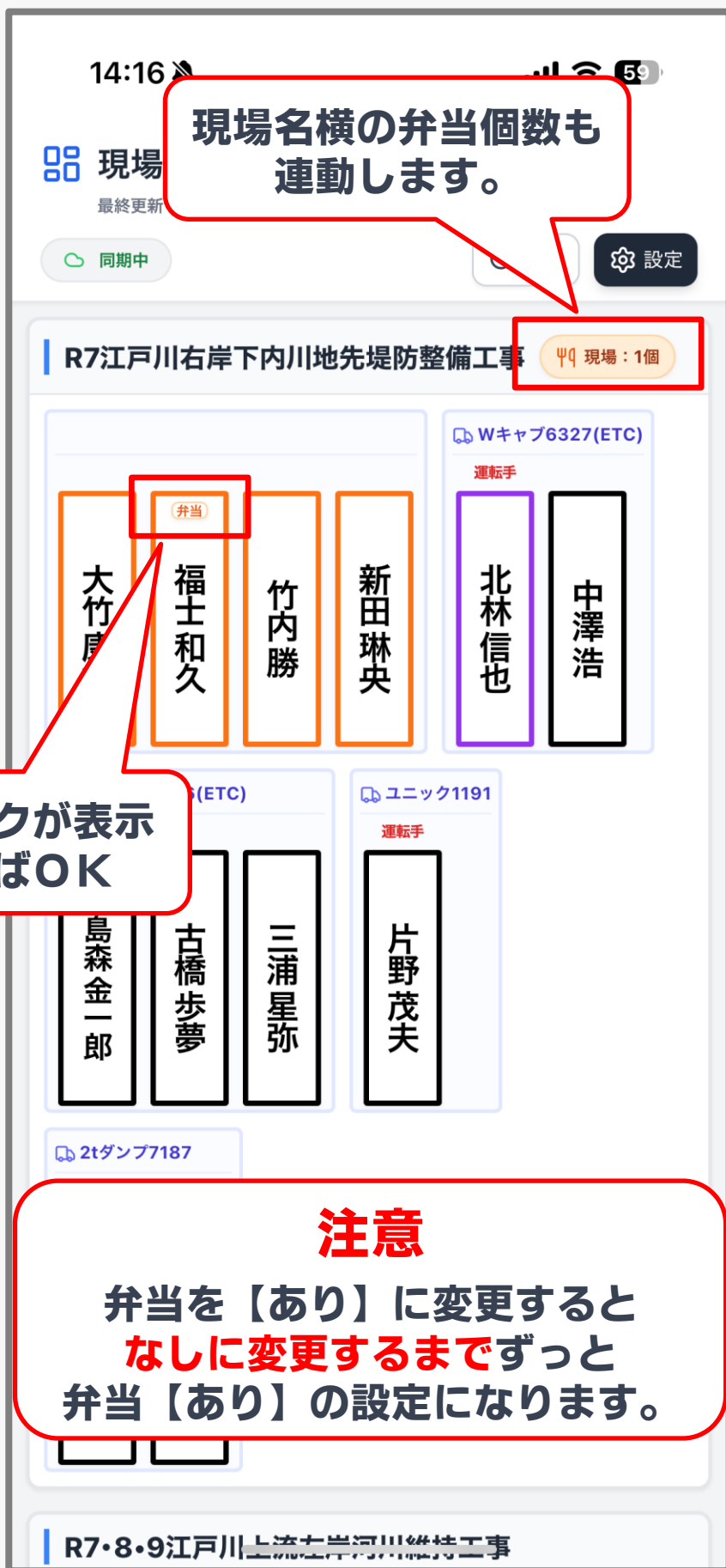
【事務所 or 現場】
を選択

注意

【事務所】は本社です。
現場作業の際は、基本的に
【現場】を選択してください。

CHAPTER 03

自分の名前の上に 【弁当マーク】が表示される

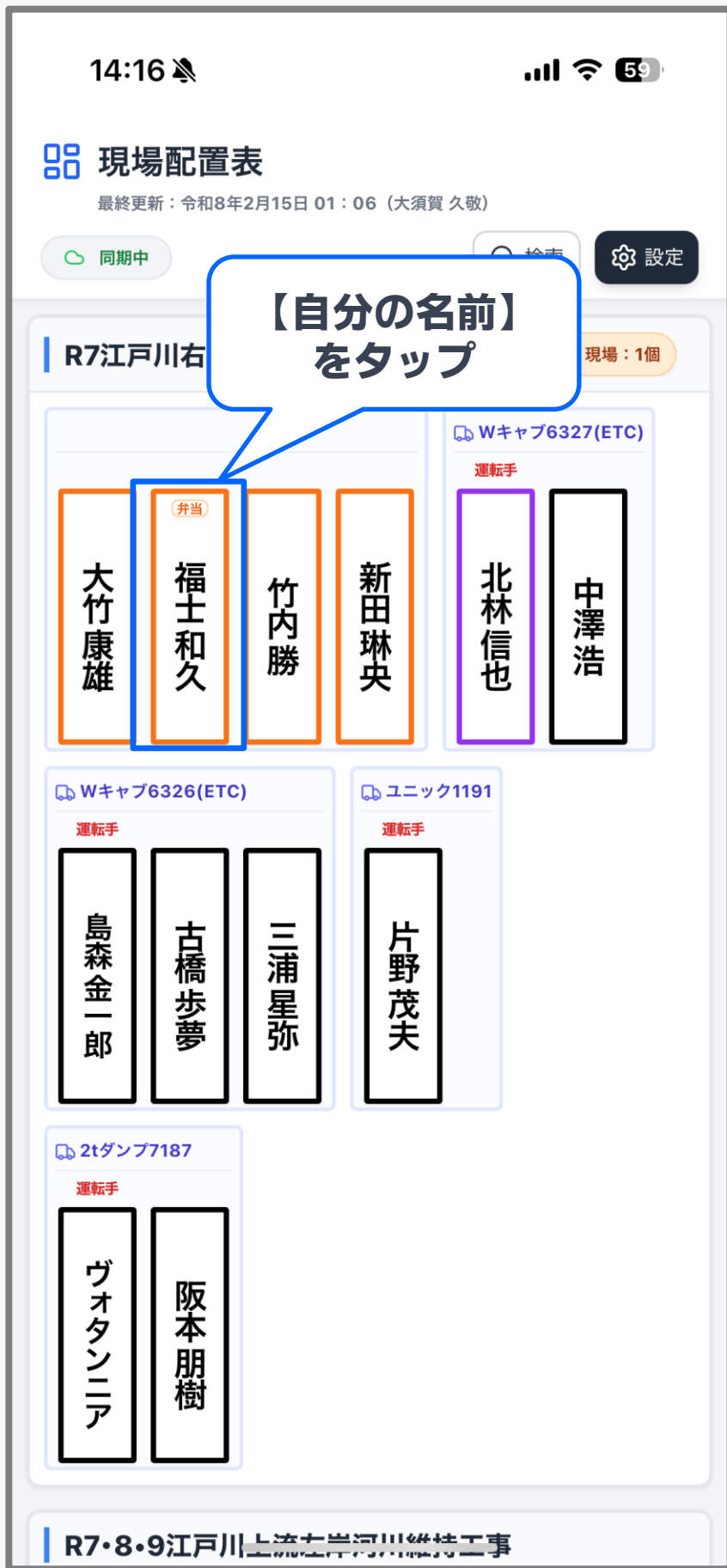


現場配置表

弁当注文【なし】
設定手順

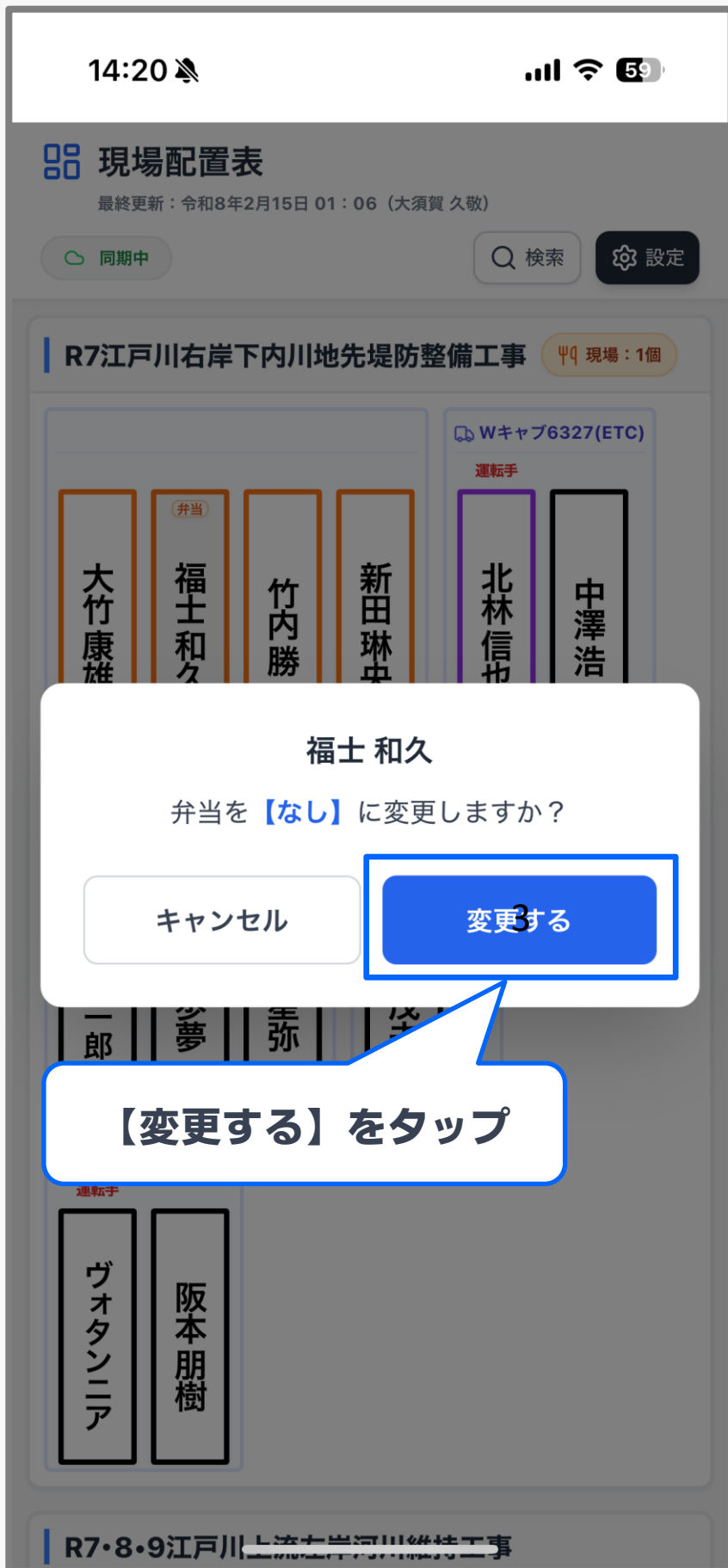
CHAPTER 01

【自分の名前】をタップ



CHAPTER 02

【変更する】ボタンをタップ



CHAPTER 03

自分の名前の上の 【弁当マーク】が**非表示**になる

14:16 59

現場配置表
最終更新：令和8年2月15日 01:06（大須賀 久敬）

同期中 検索 設定

R7江戸川右岸下内川地先堤防整備工事

Wキャブ6327(ETC)
運転手
大竹 福士和久 竹内勝 新田琳央 北林信也 中澤浩

ユニック1191
運転手
島森金一郎 古橋歩夢 三浦星弥 片野茂夫

2tダンプ7187

R7・8・9江戸川上流左岸河川維持工事

弁当マークが
なくなればOK

注意
弁当を【なし】に変更すると
ありに変更するまでずっと
弁当【なし】の設定になります。

※弁当注文について

弁当の【あり・なし】は
毎日の現場配置確認と同時に
必ず毎日確認・変更
してください。

【あり・なし】を設定すると
もう一度変更するまでは
ずっとその設定のままです。