

LOGO  
SLOGAN

登录

注册

注册

+

昵称

移动应用

邮箱

thu@126.com

密码

\*\*\*

\*密码需为6-32位

确认密码

下一步

已注册的邮箱  
会提醒，两次  
输入的密码应  
相同

LOGO  
SLOGAN

登录

注册

登录

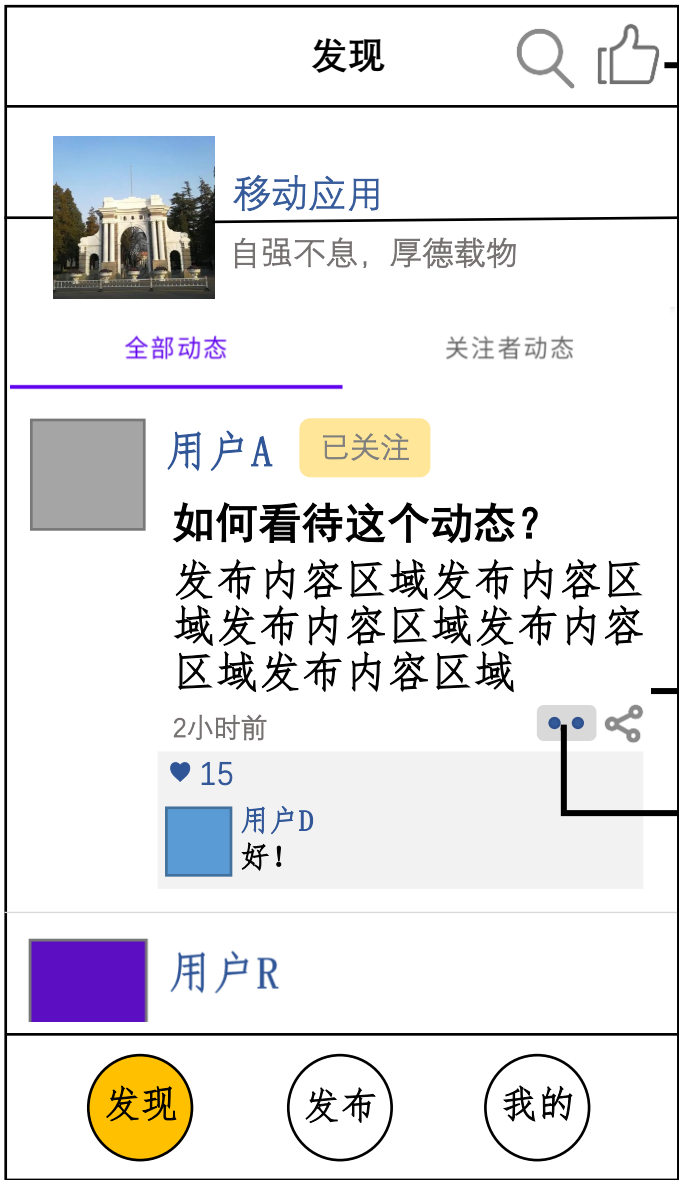
邮箱

密码

下一步

- ①登陆后默认是“发现”页。
- ②Token有一定有效期，过期了需重新登陆

# 发现



点击后

- \* (目前是“按照点赞顺序”显示)
- 点击后，变成“🕒”图标 (也同时切换成了“按照时间顺序”显示)
- \* 按点赞排序只考虑当天内容



点击后

\*点击“分享”后底部弹框 (可以分享到手机任何一个app)



点击后

- \* 如果已经点过赞了显示的就是“取消”和“评论”
- \* 长按评论可以复制或删除 (弹框选择)
- \* 点赞只显示赞的数量

- ① 点击用户名 (自己的) 进入“发布”页
- ② 点击评论直接弹出输入框回复
- ③ 点击其他用户的用户名 (无论是发布人还是评论人) 后可以进入其主页 (位于列表-用户)

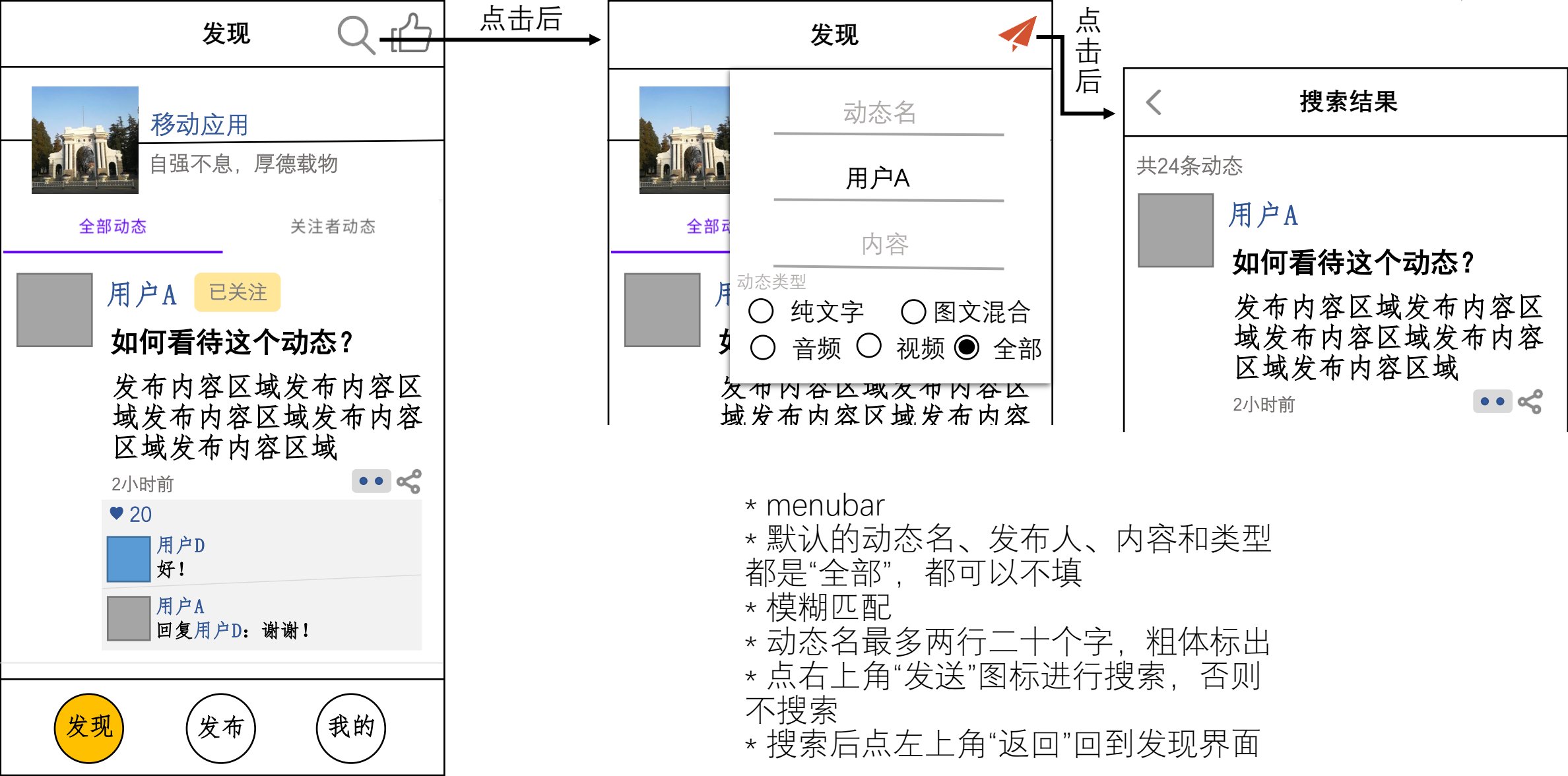
1)对于纯文字和图文混合

用户A: 如何看待这个动态?  
发布内容区域发布内容区域发布内容区域发布内容区域

2)对于音频和视频

用户D: 分享歌曲!

\*对于文字和图文动态, 分享的时候将内容中所有文字分享过去即可, 对于纯音频, 视频动态, 分享标题即可



发布



移动应用

自强不息，厚德载物

今天

+

如何看待动态？

发布内容区域发布内容区域发布内容区域发布内容区域

北京市·清华大学李文正馆

2小时前 删除

♥ 35

用户D

好！

用户A

回复用户D：谢谢！

发现

发布

我的

点击后

\*在自己主页中，动态会多显示“删除”，可以一键删除状态（有提示框确认）

发布

纯文字

图文混合

音频

视频

发现

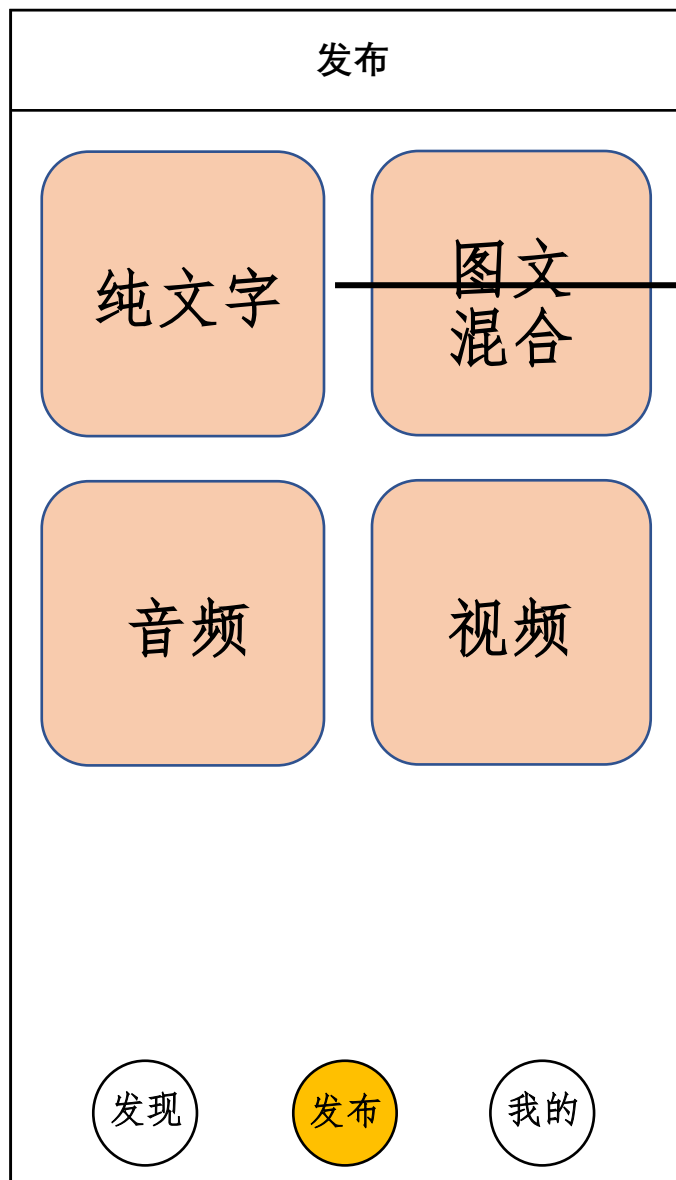
发布

我的

\* 每次进入会默认进入上一次（本类型的）草稿。（每次进入一条草稿的时候加一行提示“已载入草稿（轻触以清空）”以达到删除草稿的目的）

（下面将逐个演示每一种的发布界面……）

# 发布- 纯文字



点击后



点击文字后

- \* 退出时没有发布则自动保存为草稿
- \* 动态名最多20个字 (两行)
- \* 标题和内容必填, 不然无法发布, 位置可以不选

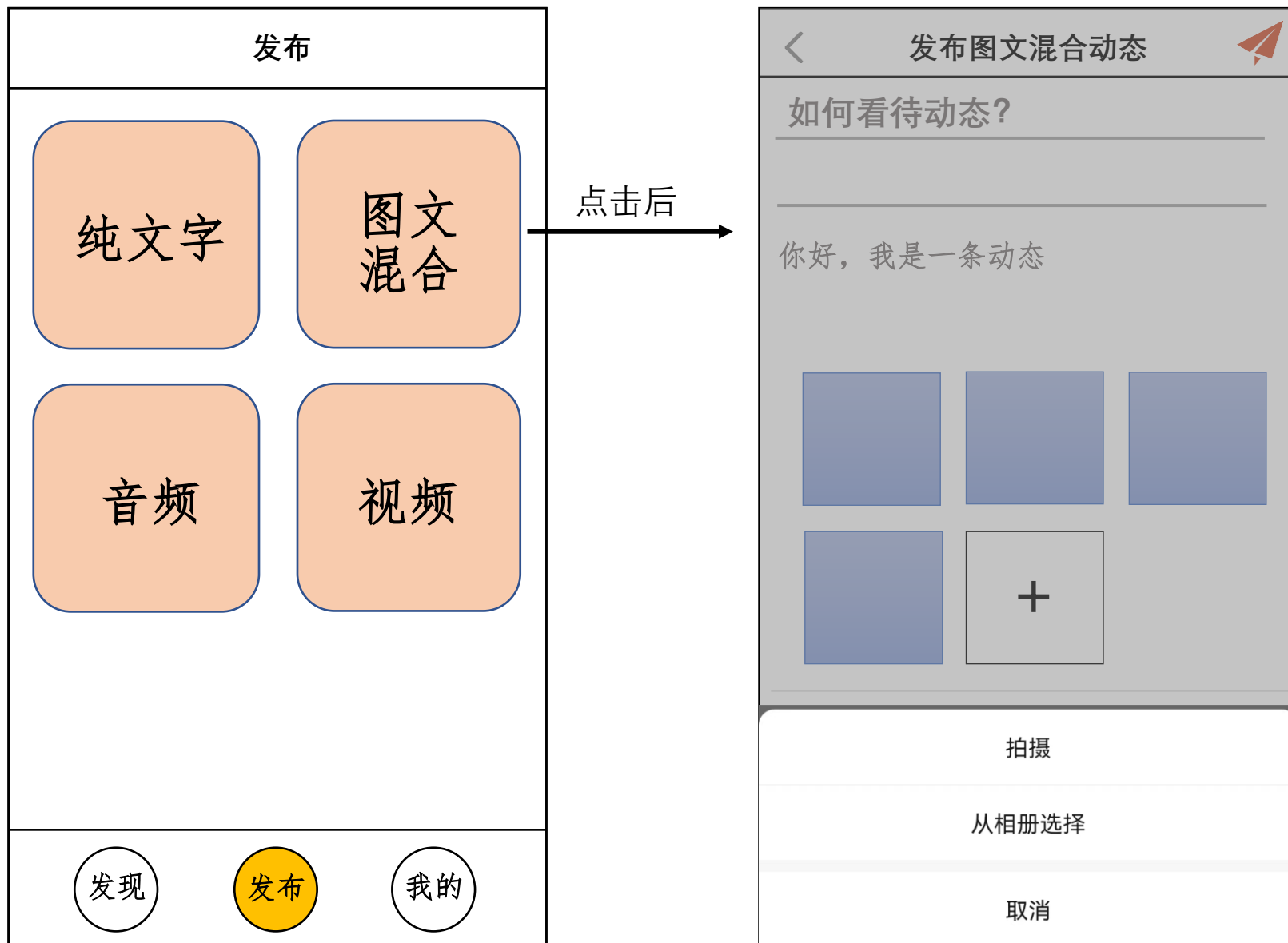


北京市 · 清华大学

选择后返回效果

- \* 所在位置那行的位置当上面文字位置超了也不会动, 会混动显示

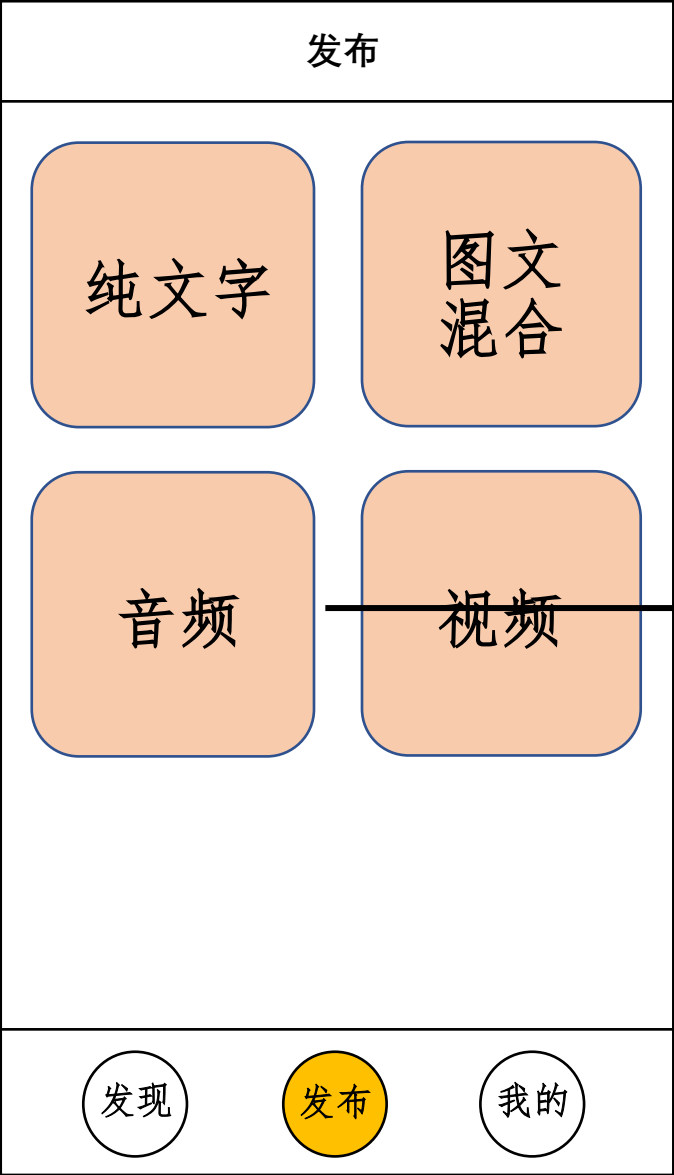
# 发布-图文混合



当点击“+”方框的时候底部弹出选项框，可以拍摄或从相册选择，最多发布9张图片

\* 所在位置那行的位置当上面文字超了不会动，会混动显示。图片多余三张会把这行往下拉  
\* 退出时会弹出对话框，返回“发布”页

发布- 音频



点击后

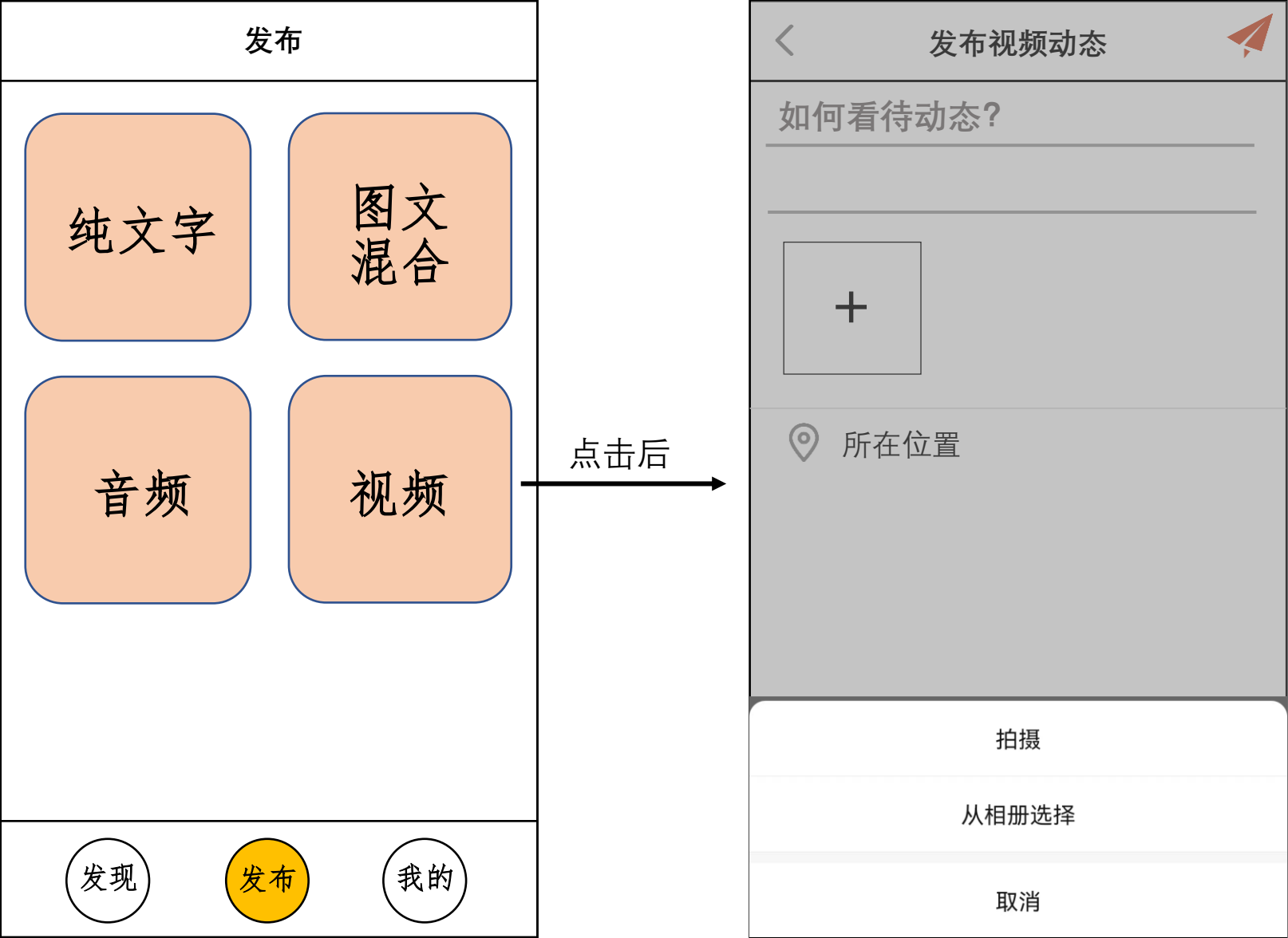


.-) 9"

\*录完音之后的显示

- \* 按下录音，松开停止录音。（最长180秒）
- \* 长按删除录音（会出现提示框）

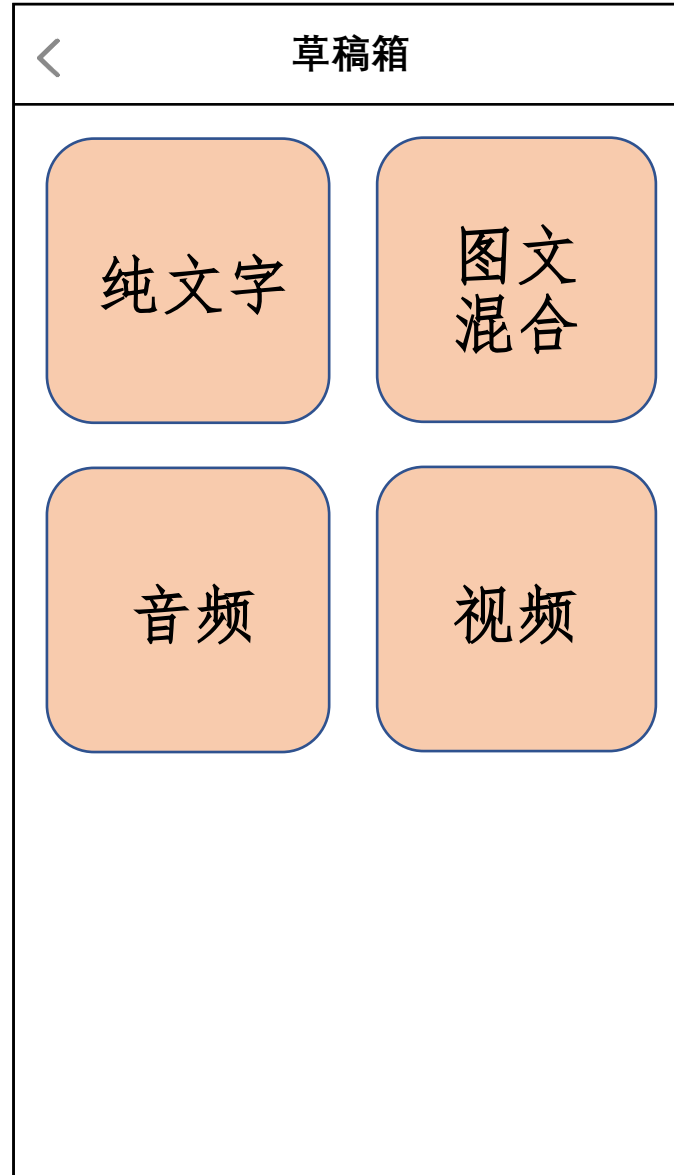




当点击“+”方框的时候底部弹出选项框，可以拍摄或从相册选择，最多选择一个视频



点击后



- \* 点击对应栏正常的发布页，填上上次的草稿内容
- \* 每次进入一条草稿的时候加一行提示“已载入草稿（轻触以清空）”以达到删除草稿的目的



点击后



点击用户名进入  
其主页

- \* 点击“搜索”  
弹出键盘搜索  
(回车表示确定)
- \* 侧边是滑动  
定位

# 其他人主页

\*本界面可以通过两种方式进入：  
1) “我的-关注列表-（点击指定用户）”  
2) “发现-点击动态中的发布人或评论人的名字”

- ① 点击用户名（自己的）进入“发布”页
- ② 点击评论直接弹出输入框回复
- ③ 点击其他用户的用户名（无论是发布人还是评论人）后可以进入其主页（位于列表-用户）



点击后  
(目前为“观看该用户内容”), 点击切换到“屏蔽该用户内容”的图标



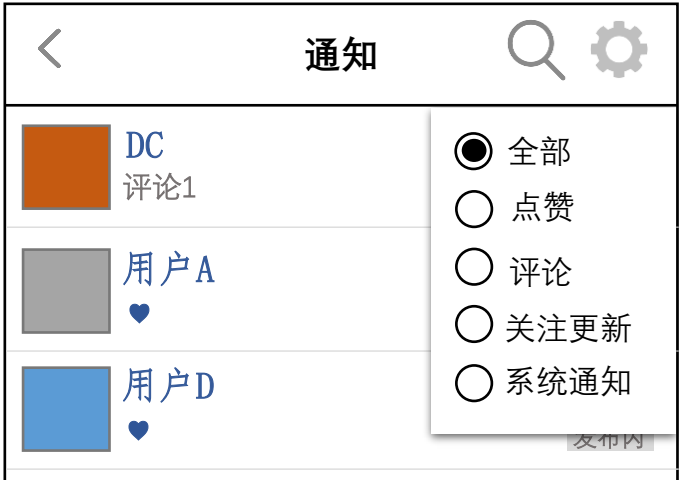
\*如果已经点过赞了显示的就是“取消”和“评论”  
\*左上角返回到“列表”  
\*“已关注”可以点击取关, 切换到“关注”



点击后



点击后



- \* 点击“搜索”可以进行模糊匹配 (搜索是在本类搜索)
- \* 接收到来自平台的通知消息, 包括自己作品的点赞与评论, 以及关注作者的更新
- \* 消息分类显示点击后直接切换



点击后



- \* 头像双击修改（底栏弹出拍摄或从相册选择）
- \* 昵称双击修改
- \* 点击修改密码，弹窗要求输入当前密码，通过后输入新密码、再次输入密码
- \* 点击保存后，才会保存头像和昵称的修改，会弹出提示（“修改xx成功”）

# 其他

- 界面导航

- 可以自行组织，大作业说明只是提供一种参考，有其他想法的可以自行设计，不作限制，实现功能即可。

- 兼容

- 安卓版本复杂，所以作业并不要求所有版本皆可运行，只需要满足大作业网站5.4节测试平台中的安卓10/11以及三种分辨率不会出现奇奇怪怪的bug就可以。

- 图片和音视频的存储

- 传输属于技术问题，希望大家先尽量自行在网络上寻求解决，实现功能可以多样化，比如缓存到本地或者每次都单独下载都可以，响应时间慢不影响评分，只要不是特别离谱就可以。所有评分不卷性能，只要求实现功能即可。

- 调用系统录音，相册和摄像头

- 应该属于基础功能，各类教程中应该有很多的方法。

- 模糊搜索

- 模糊搜索不需要很复杂的实现，比如搜标题的子集就可以，不需要实现相近词分析等智能方法。比如标题是ABCDEFGH，搜索AC, ABD, CEG都可以出现该条动态，不需要实现BA, GFE这类反向及ABH这类没出现过的文字搜索。