

# Wireframe

## แอปพลิเคชันตรวจเช็คและจ่ายค่าเช่า หอพักฝั่ง User

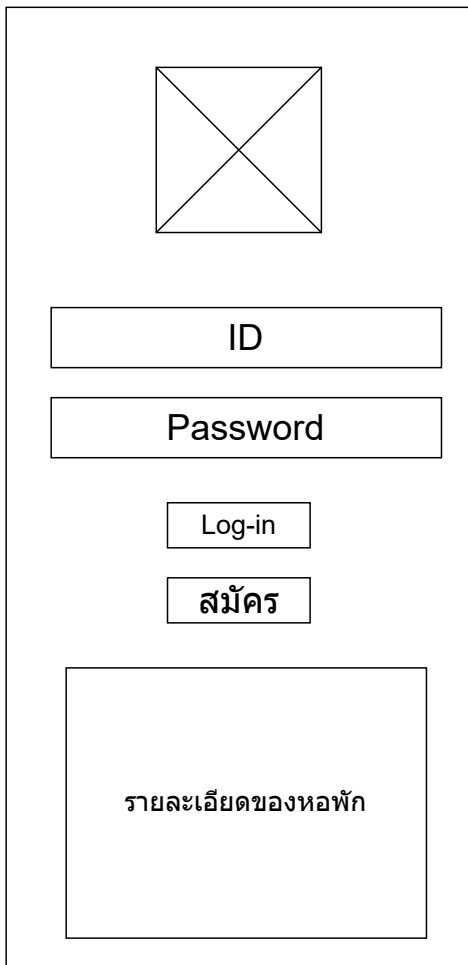


Diagram illustrating the layout of the User side of the application, showing the following components:

- Logo placeholder (X mark)
- ID input field
- Password input field
- Log-in button
- สมัคร (Sign Up) button
- รายละเอียดของหอพัก (Dormitory Details) section

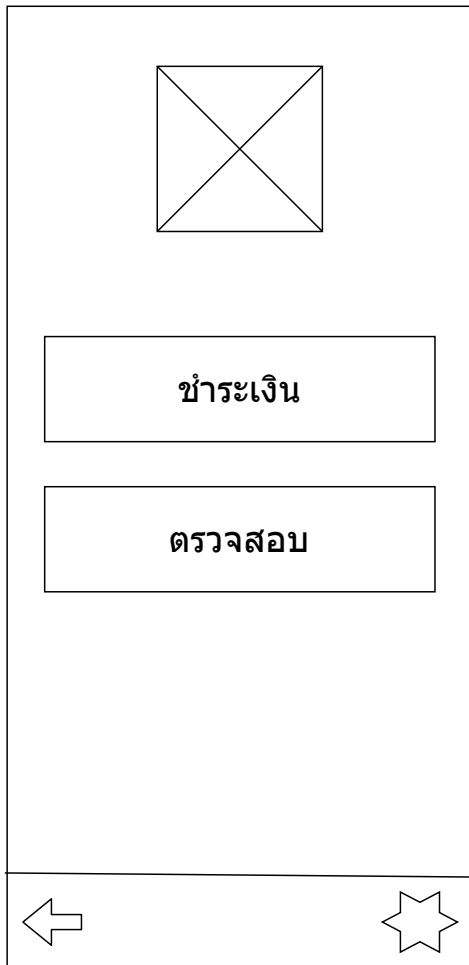
- ส่วนของ Logo หอพัก

- หน้าแรกจะเป็นส่วนของการ Log-in

- รายละเอียดของหอพัก

- ปุ่มกดสมัครสมาชิก

## กรณีที่เกิดLog-inเข้ามาแล้ว



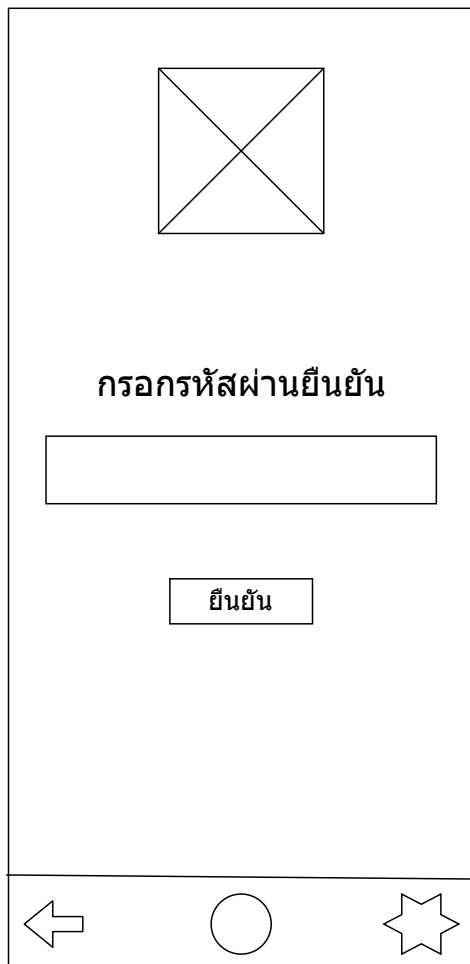
- ส่วนของปุ่มกดชำระเงิน

- ส่วนของปุ่มตรวจสอบ

- รายละเอียดของหอพัก

- Taskbar สำหรับ ปุ่มกลับ และ ปุ่มตั้งค่า

## กรณีที่เกิดปุ่มชำระเงิน



- ส่วนของการกรอกรหัสผ่านยืนยันในชำระเงิน

- Taskbar สำหรับ ปุ่มกลับ ปุ่มโฮม และปุ่มตั้งค่า

-เมื่อกดยืนยันรหัสผ่านเสร็จหน้านี้ก็  
จะโผล่ขึ้นมา

**รายละเอียดค่าเช่า**

ชื่อ:

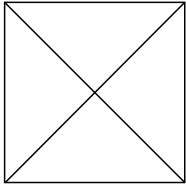
เลขห้อง:

ค่าเช่าประเดือน:

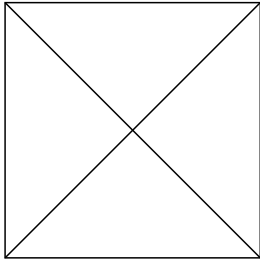
**รายละเอียดค่าเช่า**  
ค่าน้ำ ค่าไฟ

←
○
★

-เมื่อกดชำระเงินเสร็จ



**ชำระเงินเสร็จสิ้น**



←
○
★




## หน้าของการสมัครสมาชิก

ข้อมูลส่วนตัว

กรอกข้อมูล

เลือกวิธีการจ่ายค่าน้ำ/ค่าไฟ




ยืนยัน




ข้อมูลบัตรเครดิต

กรอกข้อมูล

ยืนยัน





## กรณีที่เกิดปุ่มตรวจสอบ

<b>ตรวจสอบค่าเช่า</b>		
<b>เดือน</b>	<b>ค่าเช่า</b>	<b>สถานะ</b>
<b>ม.ค.</b>	□	<b>จ่ายแล้ว</b>

<
○
☆

-หน้านี้จะเป็นตารางแสดงสถานะว่าเรา  
จ่ายค่าเดือนนี้แล้วหรือยัง

-ในตารางค่าเช่าจะเป็น ที่เก็บไฟล์ค่า  
เช่าของแต่ละเดือนเอาไว้

## ข้างในไฟล์ของตารางค่าเช่า

ค่าเช่าเดือน: มกราคม 2563

รายละเอียดค่าเช่าทั้งหมด

← ○ ☆

## การตั้งค่า

ตั้งค่าบัญชี

เปลี่ยนข้อมูลบัตรเครดิต
ภาษา
สลับบัญชี

ออกจากระบบ

← ○ ☆