

# 阿里通义千问 API 申请使用指南

## 1、登录阿里云百炼开发平台

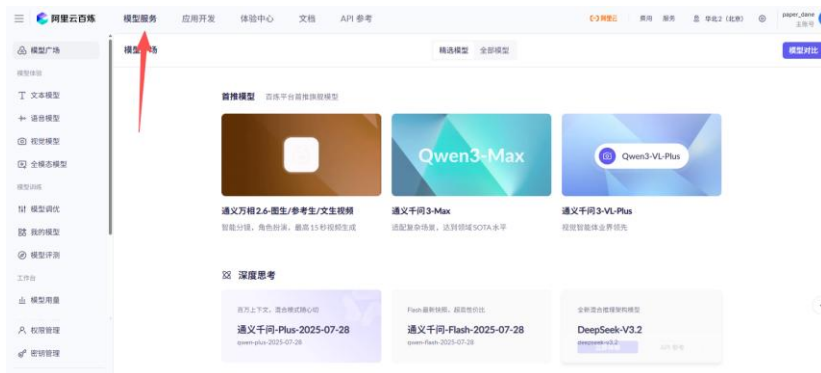
<https://bailian.console.aliyun.com/cn-beijing/#/home>



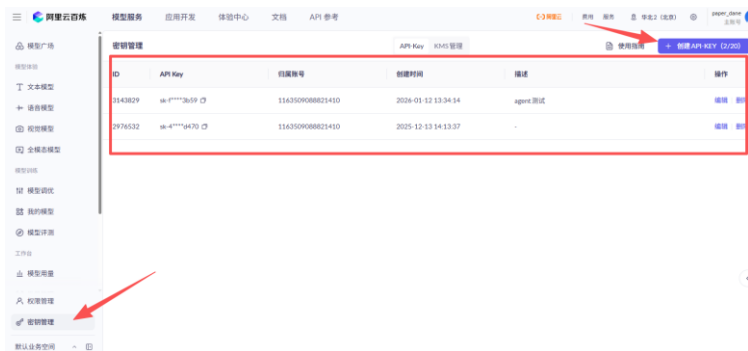
## 2、注册账号（可支付宝、淘宝登录）



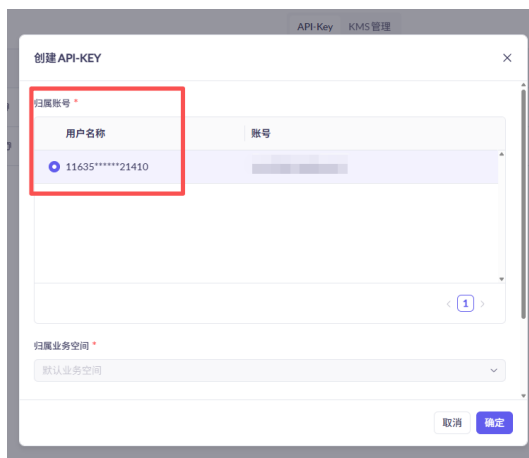
## 3、点击“模型服务”，进入服务广场界面



## 4、点击左下角“密钥管理”，API 即为密钥



5、点击右上角“**创建 API KEY**”，选择归属账号，点击“确定”



5、创建成功后，点击“**密钥管理**”界面的 API key 栏的“**复制**”标志，进行复制

密钥管理				API-Key
ID	API Key	归属账号	创建时间	
3153508	sk-e****933e 	116350908821410	2026-01-1	
3143829	sk-f****3b59 	116350908821410	2026-01-1	
2976532	sk-4****d470 	116350908821410	2025-12-1	

6、将 API key 复制到软件左上角的“**模型\_API\_KEY**”选框中，然后在左侧设置栏点击“**应用设置**”，完成 API 设置。



6、此时，模型已部署好，完全可以支持使用了！

切记！**API\_Key 是私人的唯一标识符**（当然可以设置多个），不要发送给任何人，也不要上传任何网络，如果泄露，别人利用你的密钥可以用你的身份做任何模型的事，别人可以使用你的 API\_Key 消耗大量的免费计算额度和其他算力资源！

**重要的事情说三遍！不要传密钥！不要传密钥！不要传密钥！**