

스터디 1주차 목표: TodoList 만들기


### 구현 내용

- 엔터키를 눌러서 Todolist 작성
- delete 버튼으로 Todolist 삭제
- 내용 클릭해서 Todolist 수정
- 체크박스로 완료 표시
- 비어있는 내용 경고문구

## Todo List

할 일 추가하기

☐ 엔터키 눌러서 todolist 작성 


☐ 삭제 버튼으로 todolist 삭제 


☐ 내용 클릭해서 todolist 수정 


☐ 체크박스로 완료 표시 


## Todo List

할 일 추가하기

☐ 엔터키 눌러서 todolist 작성 

☐ 삭제 버튼으로 todolist 삭제 

☐ 내용 클릭해서 todolist 수정 

☒ 체크박스로 완료 표시 

## Todo List

할 일 추가하기

내용을 작성해주세요


☐ 엔터키 눌러서 todolist 작성 

☐ 삭제 버튼으로 todolist 삭제 


☐ 내용 클릭해서 todolist 수정 

☐ 체크박스로 완료 표시 


내용을 작성해주세요



할 일 추가하기

☐ 엔터키 눌러서 todolist 작성 

☐ 삭제 버튼으로 todolist 삭제 

☐  

☐ 체크박스로 완료 표시 