

메가박스 영화관 가이드문서

박정현

B O X

M E G A

B O X

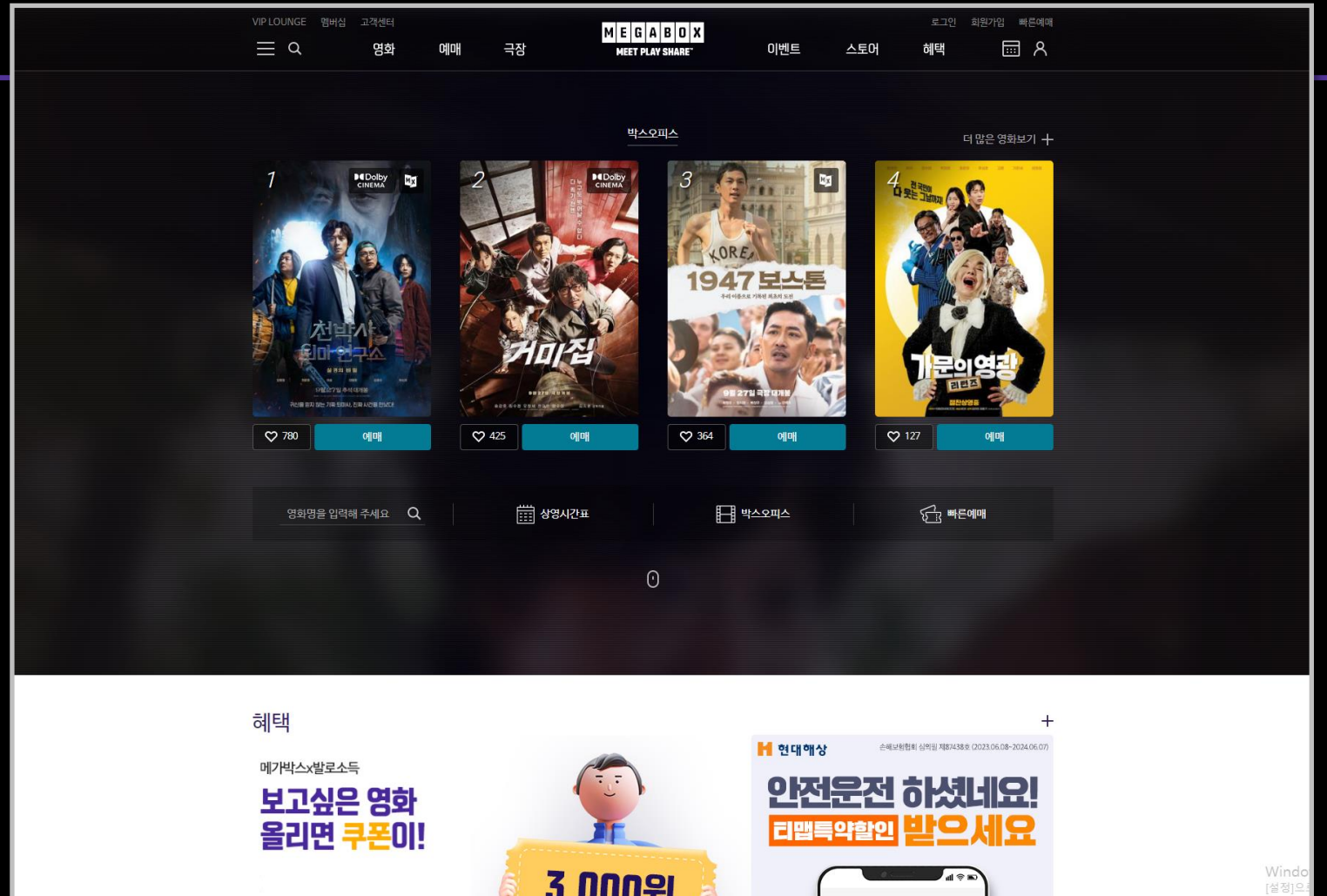
M E G A

Contents

- 1 기획의도
- 2 사이트 설계 - 와이어 프레임(Balsamiq Tool)
- 3 사이트 구현
- 4 향후 계획

기획의도 | 사이트 분석

1. 메인 영화소개 몰입도 부족
2. 복잡한 사이트맵



기획의도 | 사이트 분석

1. 메인 영화소개 몰입도 부족

2. 복잡한 사이트맵

VIP LOUNGE

멤버십

고객센터

×

Q

영화

예매

극장

MEGABOX

MEET PLAY SHARE™

이벤트

스토어

혜택

로그인

회원가입

빠른예매

×

Q

영화

예매

극장

MEGABOX

MEET PLAY SHARE™

이벤트

스토어

혜택

로그인

회원가입

빠른예매

SITEMAP

영화

전체영화

큐레이션

영화제

무비포스트

예매

빠른예매

상영시간표

더 부티크 프라이빗 예매

극장

전체극장

특별관

이벤트

진행중 이벤트

지난 이벤트

당첨자발표

스토어

새로운 상품

메가티켓

팝콘/음료/굿즈

포인트몰

나의 메가박스

나의 메가박스 홈

예매/구매내역

영화관람권

스토어교환권

할인/제휴쿠폰

멤버십포인트

나의 무비스토리

나의 이벤트 응모내역

나의 문의내역

자주쓰는 할인카드

회원정보

혜택

멤버십 안내

VIP LOUNGE

제휴/할인

고객센터

고객센터 홈

자주묻는질문

공지사항

1:1문의

단체/대관문의

분실물문의

회사소개

메가박스소개

사회공헌

홍보자료

제휴/부대사업문의

온라인제보센터

IR자료

인재채용

윤리경영

이용정책

이용약관

위치기반서비스 이용약관

개인정보처리방침

스크린수배정에관한기준

사이트 설계 | 와이어 프레임(Balsamiq Tool) – PC ver

메인 페이지 레이아웃

1. 상단영역 2. 메인영역 3. 하단영역

1. 상단영역

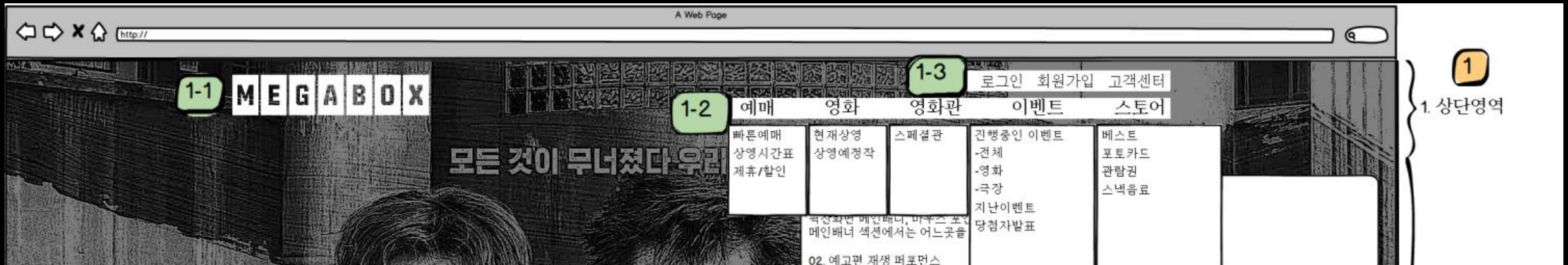
1-1. 로고

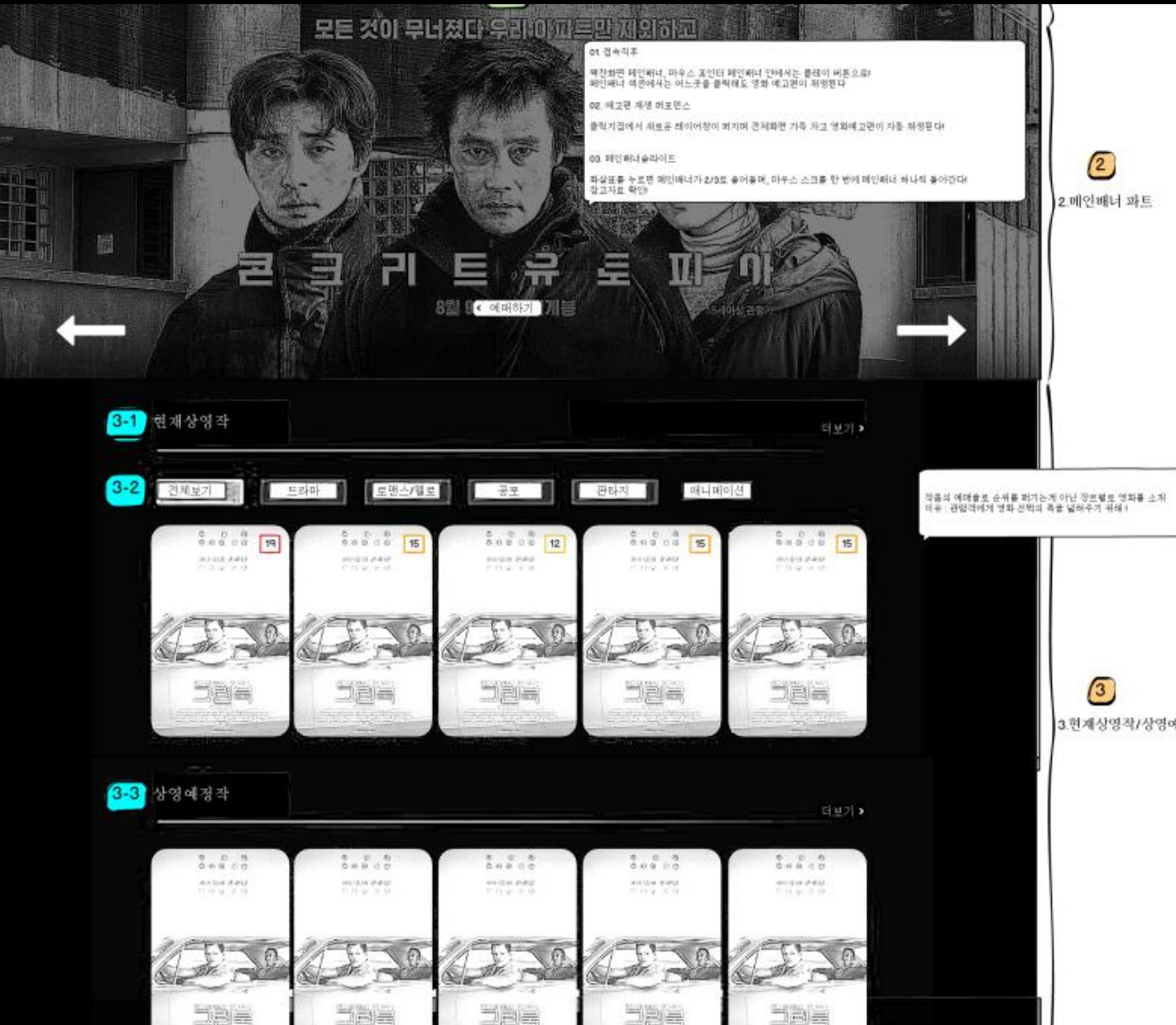
>> 중앙에서 왼쪽으로 변경

1-2. GNB 메뉴

>> 상대적으로 사용성이 높은 메뉴로 구성

1-3. 멤버십 메뉴





2. 메인영역

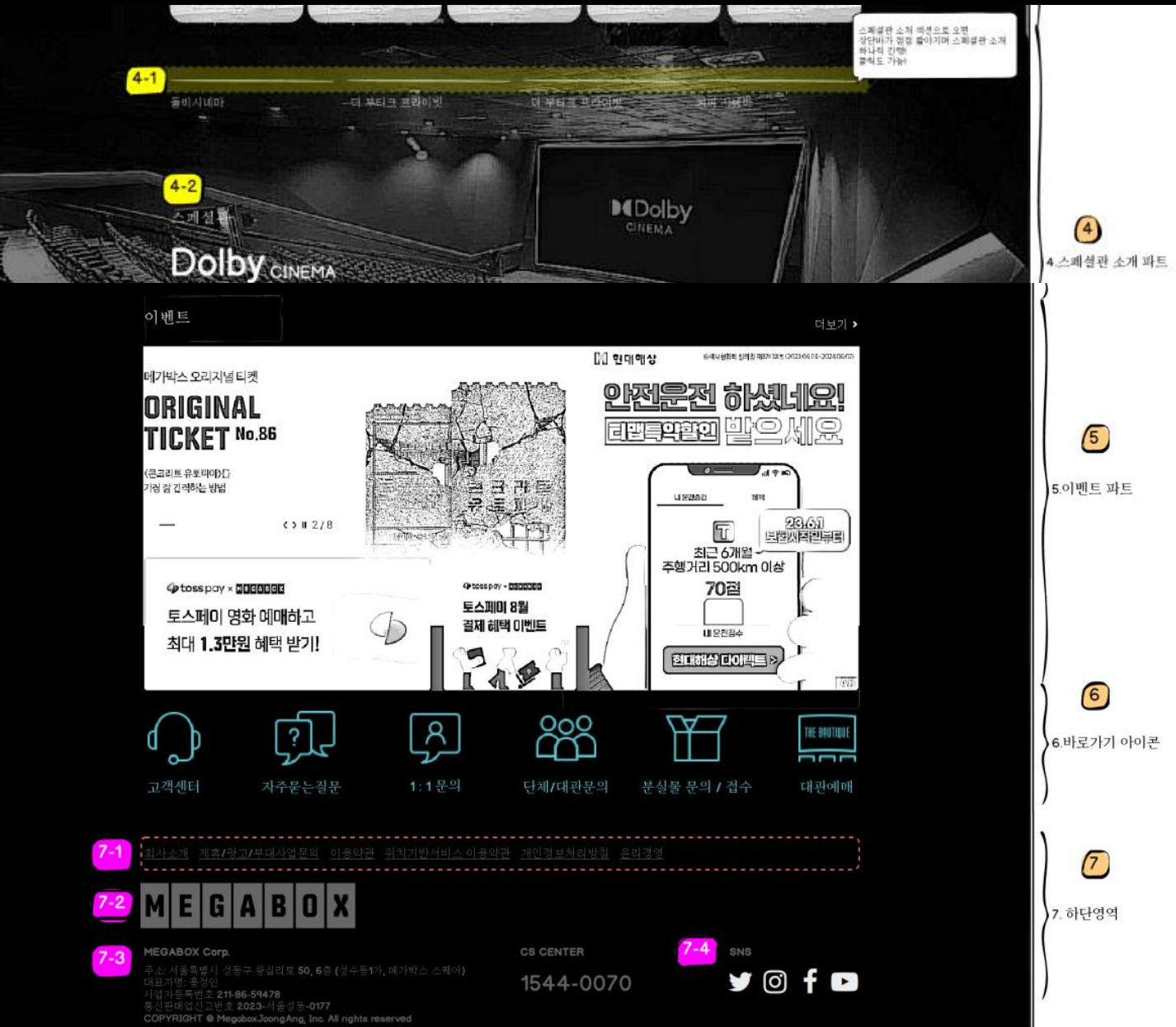
1) 메인배너

전체화면이 메인배너로 채워지고
메인배너 안에서는 **onmousemove** 이벤트로
마우스커서가 플레이 버튼으로 노출
메인배너 영역 클릭시 해당 영화 예고편 재생

화살표버튼으로 다음영화 이동

2) 현재상영작 / 상영예정작

현재상영작은 박스오피스가 아닌
장르별로 영화를 소개
>> 사용자에게 영화 선택의 폭을 넓혀주기 위해



2. 메인영역

3) 스페셜관

상단 색상 바가 줄어들며 스페셜관 소개 진행

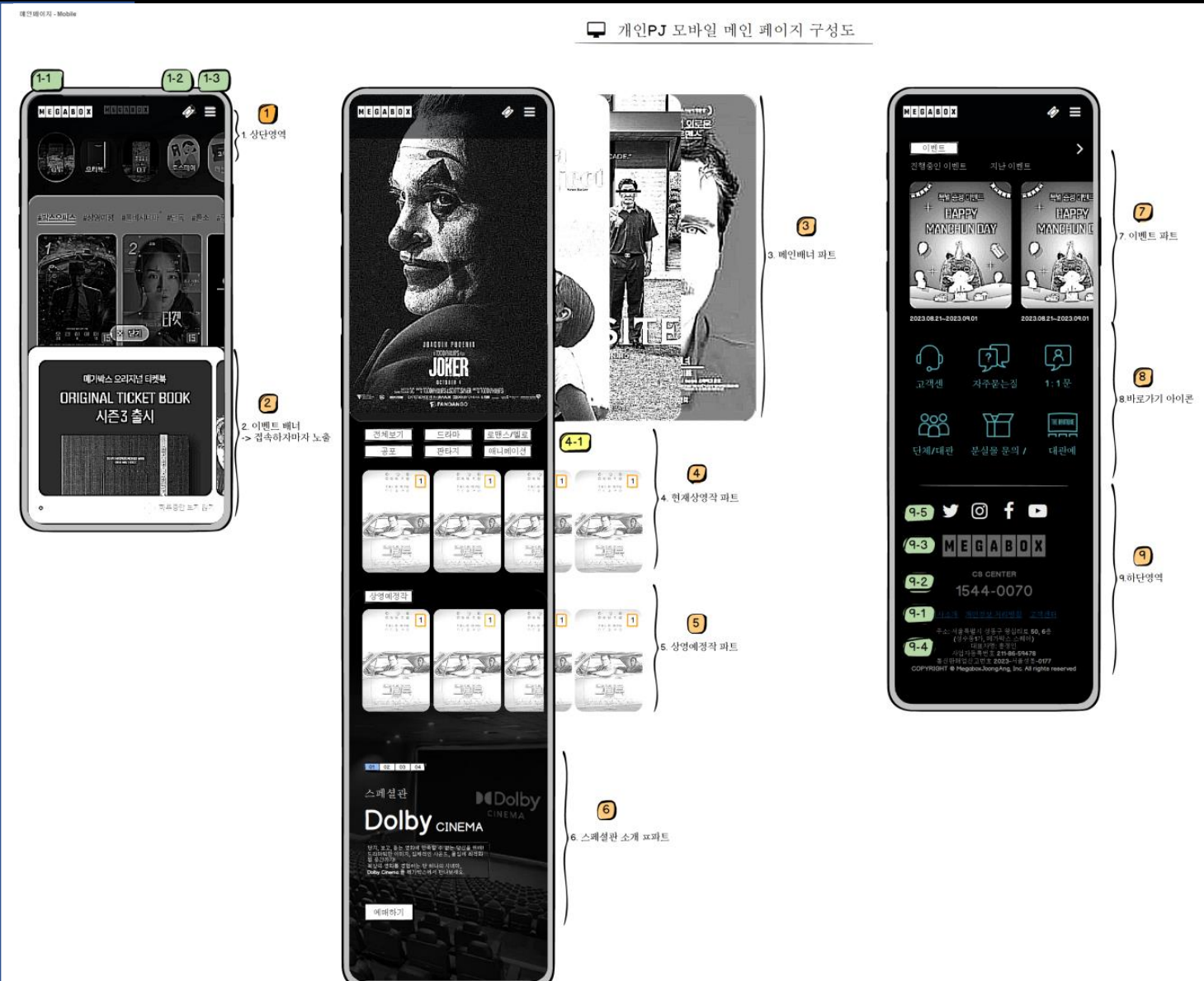
4) 이벤트

그리드를 사용해 이벤트 이미지 구성

5) 바로가기 아이콘

3. 하단영역

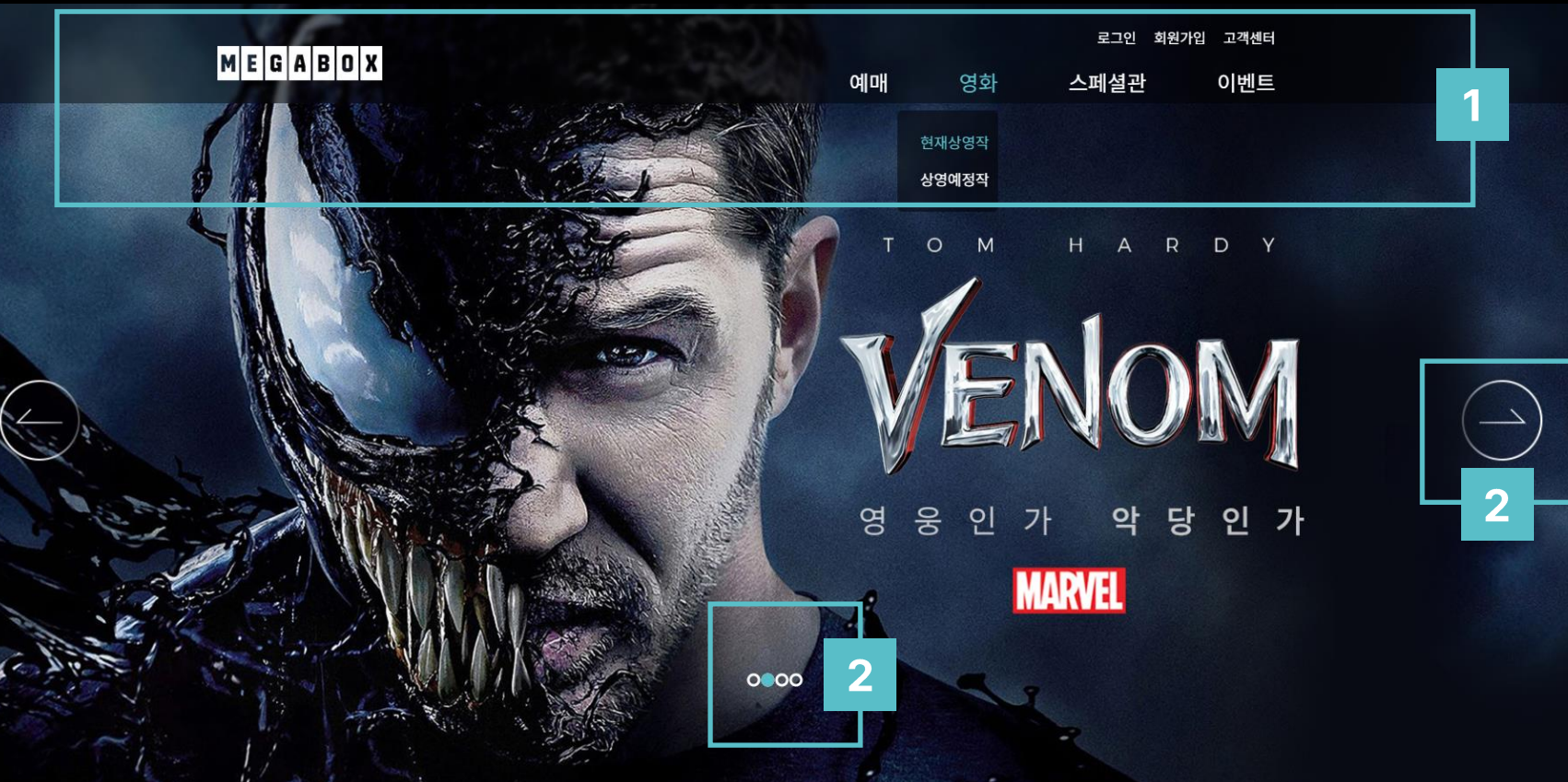
링크 / 로고 / 회사정보 / SNS 구성



모바일 버전

PC버전과 콘텐츠와 진행 순서는 같고
미디어 쿼리를 적용해 모바일 버전 구성

사이트 구현



1. GNB 메뉴

기능 1) 아래 스크롤시 해더 고정
해더 position: fixed;로 고정

기능 2) 마우스 오버시 서브메뉴 드롭
다운

2. 페이지 이동버튼 / 블릿

기능 1) 버튼클릭시 배너,블릿 이동/자동구현

각각 대상선정 후 forEach 문, 인터발변수를
활용해 화살표 버튼을 누르면 페이지가 넘어가
고 블릿이 자동으로 넘어가게 구현



3. 따라다니는 재생버튼 - .mover

기능 1) 메인배너 > 따라다니는 재생버튼

이벤트 발생 위치 값을 가져와 무버에 위치값 적용

메인배너 > 마우스 무브 이벤트가 적용> 무버가 따라다니게 구현

기능 2) 영화예고편 화면 띄우기

동영상 박스를 대상선택

영화 박스에 아이프레임 삽입

닫기 버튼 `cssText` 로 `css` 직접 `style`속성 값으로 삽입
`onclick` 이벤트로 닫기 버튼 클릭 시 동영상 박스 제거

현재상영작

[더보기>](#)

전체보기

드라마

로맨스/멜로

공포

판타지

애니메이션

4



4. 장르버튼 활성화

기능 1)

장르버튼 클릭 시 하단 이미지, 제목 변경

각 버튼 대상선정 후 forEach 문으로 돌려 변경되게 구현

상영예정작

[더보기>](#)



돌비시네마

더 부티크 프라이빗

퍼피시네마

키즈시네마

5

스페셜관

DOLBY CINEMA

단지, 보고, 듣는 영화에 만족할 수 없는 당신을 위해! 드라마틱한 이미지, 압제적인 사운드, 몰입에 최적화 된 공간까지! 최상의 영화를 경험하는 단 하나의 시네마, Dolby Cinema 를 메가박스에서 만나보세요.

자세히 보기

5. 스페셜관 소개

기능 1)

상단 색상 라인이 줄어들며 스페셜관 소개

```
// 스페셜관 라인/배경 움직임 //////////////////////////////////////  
const spMenu = dFn.qsa(".sp_menu .partbox");  
const spTxt = dFn.qsa('.sp-txt');  
const spImg = dFn.qsa('.sp_cinema');  
console.log('나야나!', spImg);  
  
let spNum = 0;  
setInterval(() => {  
    spMenu[spNum].classList.remove("on");  
  
    spNum++;  
    if (spNum > 3) spNum = 0;  
  
    spMenu[spNum].classList.add("on");  
  
    // 아래 내용도 여기서 바꿔라명령!  
    spTxt[0].innerHTML = spList[spNum].title;  
    spTxt[1].innerHTML = spList[spNum].story;  
  
}, 5000);
```

향후 계획

1. 서브 페이지 완료
2. 미디어쿼리로 모바일 버전 완료
3. 메인 기능 활성화

감사합니다

B O X

M E G A

B O X

M E G A