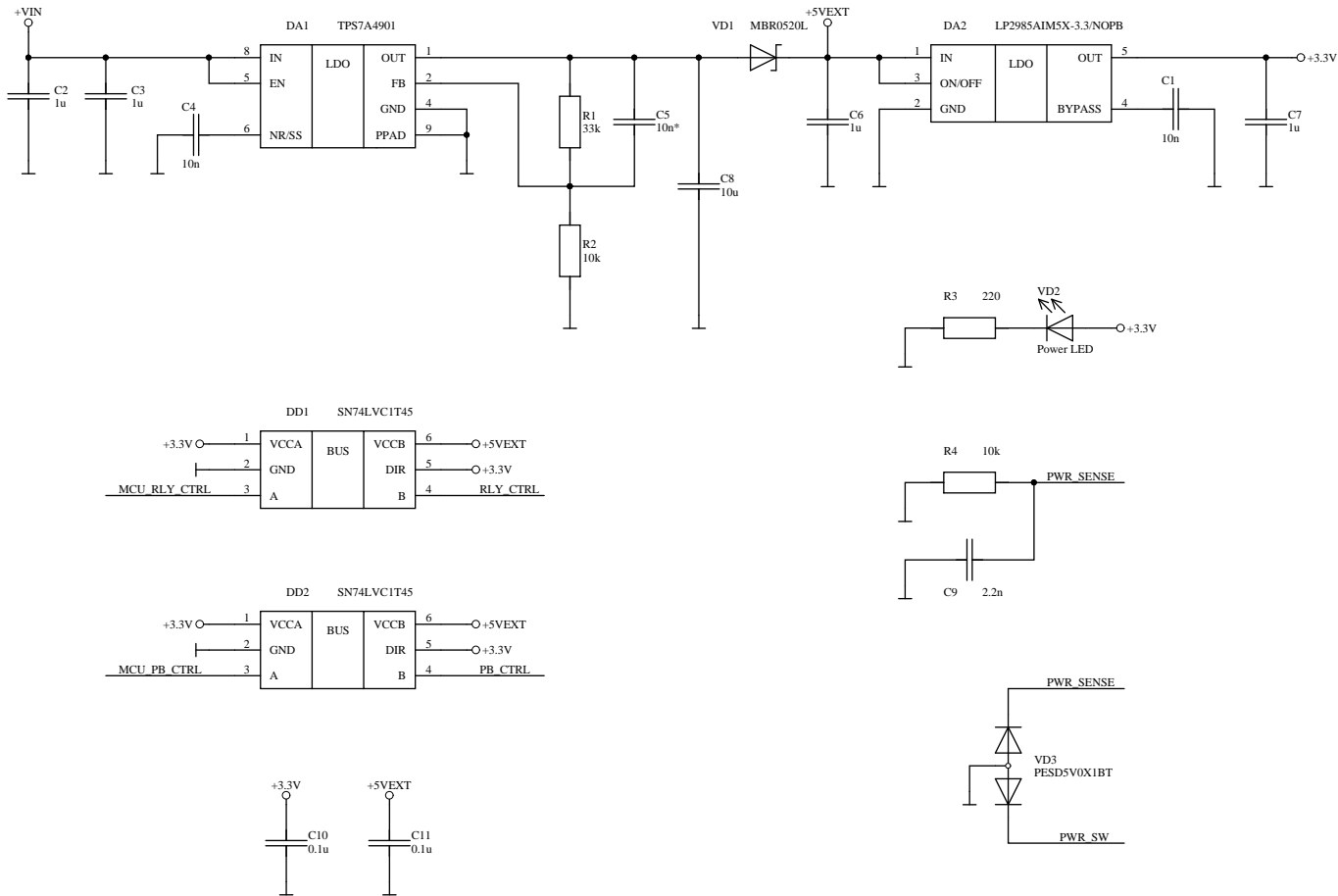


Перв. примен.	
Спраб. №	
Инф. № подл.	
Взам. инд.	
Подп. и дата	
Инф. № подл.	

АБВГ 123456.789 00

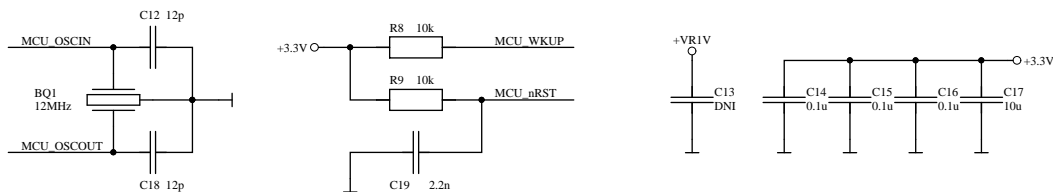
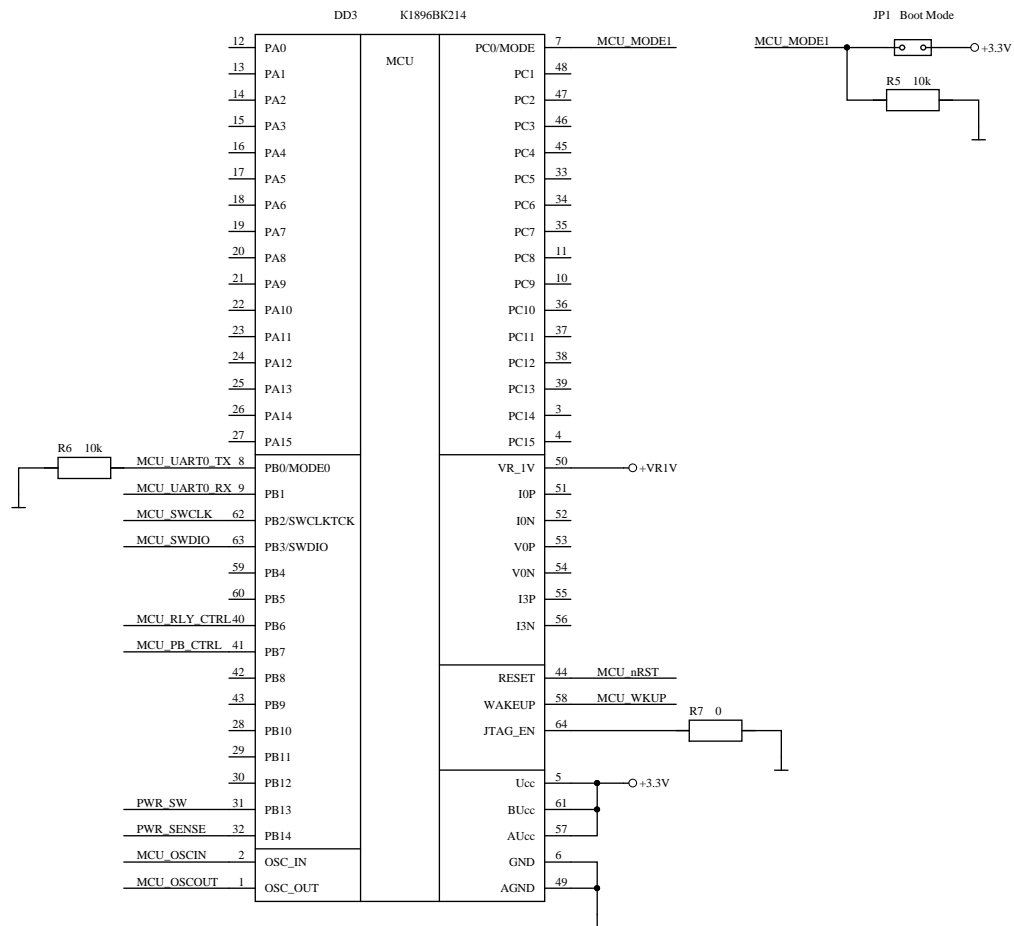
X1 Left Connector		
Φ1/TX	1	MCU_UART0_TX
Φ0/RX	2	MCU_UART0_RX
RESET	3	MCU_nRST
GND	4	
Φ2	5	PWR_SW
Φ3	6	
Φ4	7	
Φ5	8	RLY_CTRL
Φ6	9	PWR_SENSE
Φ7	10	
Φ8	11	
Φ9	12	
Φ10	13	
Φ11	14	
Φ12	15	

X2 Right Connector		
VIN	1	+VIN
GND	2	
RESET	3	MCU_nRST
+5V	4	+5VEXT
Φ0	5	
Φ1	6	
Φ2	7	
Φ3	8	
Φ4	9	
Φ5	10	
Φ6	11	
Φ7	12	
AREF	13	
V3	14	+3.3V
Φ13	15	PB_CTRL



АБВГ 123456.789 00					
{Наименование}					
{Документ}					
Изм.	Лист	№ докум.	Подп.	Дата	
Разраб.	{Разраб.}				
Пров.	{Проверил}				
Т.контр.	{Т.контр.}				
Н.контр.	{Н.контр.}				
Утв.	{Утв.				
Копировал					Формат А3

DD3 K1896BK214



	X3	SWD
+3.3V <sub>IO</sub>	1	VDD <sub>P</sub>
MCU_SWCLK	2	SWCLK <sub>P</sub>
MCU_SWDIO	3	GND <sub>P</sub>
MCU_nRST	4	SWDIO <sub>P</sub>
	5	RESET <sub>P</sub>

					АБВГ 123456.789 00				
					{Наименование}  {Документ}	Лит.	Масса	Масштаб	
Изм.	Лист	№ докум.	Подп.	Дата		{ } { } { }	{М.}	{Мш.}	
Разраб.	{Разраб.}								
Пров.	{Проверил}								
Т.контр.	{Т.контр.}					Лист { }	Листов { }		
Н.контр.	{Н.контр.}								
Утв.	{Утвердил}								