

ข้อสอบกลางภาควิชา 1204208 Advanced Web Development

จำลองระบบเต็มเกมการีน่า (25 คะแนน)

รหัสனிสิต.....ชื่อ-สกุล.....

*** สามารถตกแต่งให้สวยงามได้ตามต้องการ แต่ต้องยังคง Layout (การวางตำแหน่ง) ตามโจทย์

*** ตัวอย่าง: [ภาพประกอบ]

*** ข้อมูล: [Link]

1. ส่วนหัว (Header) ของทุกหน้า
 - 1.1. ทุกหน้าต้องใช้มีส่วนหัว (Header) จากภาพที่มีให้ตามตัวอย่าง มีลิงก์เชื่อมโยงเข้าสู่ระบบ และลิงก์เชื่อมโยงสมัครสมาชิก (ไม่อนุญาตให้สร้างไฟล์ภาพใหม่) (2 คะแนน) [กรณียังไม่มี Session Login]
 - 1.2. ทุกหน้าต้องใช้มีส่วนหัว (Header) จากภาพที่มีให้ตามตัวอย่าง มีลิงก์เชื่อมโยงออกจากระบบ ลิงก์เชื่อมโยงโปรไฟล์ และลิงก์เชื่อมโยงรายการเกม (ไม่อนุญาตให้สร้างไฟล์ภาพใหม่ให้ใช้ไฟล์เดียวกันกับข้อ 1.1) (2 คะแนน) [กรณีมี Session Login]
2. หน้าแรก
 - 2.1. ใช้ข้อมูลจาก JSON assets (games.json) ที่ให้ไว้เพื่อแสดงรายการเกมทั้งหมด (1 คะแนน)
3. ใช้ Component Card หรือ HTML สำหรับหน้าลือคอิน ช่องกรอกข้อมูลมีการแสดงผลตามตัวอย่าง
 - 3.1. อยู่ตำแหน่งกลางหน้าจอแนวนอนและแนวตั้ง โดยแนวตั้ง Card จะต้องมีส่วนที่แสดงผลคล่อมอยู่ทั้งบน มีลิงก์เชื่อมโยงไปยังหน้า สมัครสมาชิกและกลับสู่หน้าหลัก (2 คะแนน)
4. การลือคอินเข้าสู่ระบบ
 - 4.1. ให้นิสิตออกแบบข้อมูลเป็นไฟล์ JSON (members.json) เองเพื่อเก็บข้อมูล id, email, password, fullname, image, role และต้องมีผู้ใช้อย่างน้อย 2 คน (1 คะแนน)
 - 4.2. การเข้าสู่ระบบต้องกรอกข้อมูลอีเมล และ รหัสผ่าน ให้ตรงกับ JSON ที่สร้างขึ้น หากกรอกผิดจะเข้าสู่ระบบไม่ได้ (2 คะแนน)
5. หน้าข้อมูลผู้ใช้
 - 5.1. เมื่อลือคอินแล้ว [กรณีมี Session Login] ให้แสดงชื่อนามสกุลผู้ใช้ (fullname) อีเมล (email) และบทบาท (role) ของผู้ใช้ที่ login อยู่ปัจจุบัน ดังตัวอย่าง (1 คะแนน)
 - 5.2. การปิด Browser ไปแล้ว และเปิดเข้าหน้าเว็บใหม่อีกครั้ง
 - 5.2.1. กรณีที่ยังไม่ออกจากระบบ [กรณีมี Session Login] ต้องเข้าหน้าโปรไฟล์ทันที และจะไปหน้าลือคอินไม่ได้ (2 คะแนน)
 - 5.2.2. กรณีที่ยังไม่ออกจากระบบ [กรณีมี Session Login] ต้องมีลิงก์เชื่อมโยงออกจากระบบ ทุกหน้า (1 คะแนน)

5.2.3. กรณีออกจากระบบแล้ว [กรณียังไม่มี Session Login] ต้องเข้าที่หน้าแรก และต้องเข้าหน้า

โปรไฟล์ และ รายการเกม ไม่ได้ (2 คะแนน)

6. หน้าข้อมูลรายการเกม [ต้องมี Session Login]

6.1. ใช้ข้อมูลจาก JSON assets (games.json) ที่ให้ไว้ (1 คะแนน)

6.2. ขึ้นข้อความ เกมแนะนำ, สวัสดีคุณ [ชื่อนามสกุลผู้ใช้] (fullname) (1 คะแนน)

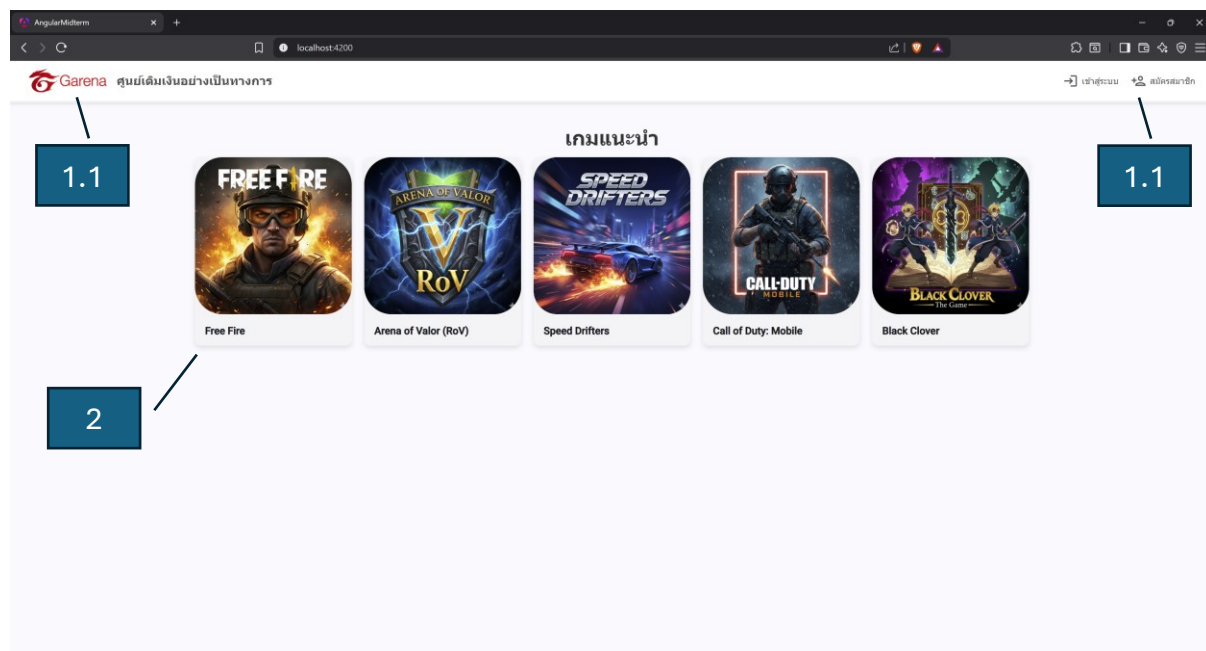
6.3. แสดงรายการเกมทั้งหมดพร้อมสามารถคลิกแสดงข้อมูลที่แต่ละเกม และแบบฟอร์มเติมเกมนั้นๆ ได้ (3 คะแนน)

6.4. ใส่ข้อมูล ID ผู้ใช้และจำนวนเงินลงในช่อง แล้วกด เติมเงินด่วน ขึ้นข้อความ “ทำรายการเติมเกม [ชื่อเกม] สำหรับผู้ใช้ ID [ผู้ใช้ที่กรอกมา] จำนวน [จำนวนเงินที่กรอกมา] บาทสำเร็จ!” ผ่าน ข้อความเตือน ดังภาพ (3 คะแนน)

7. หากกดเข้าไปหน้าที่ไม่มี Router ให้ใช้ “Handling Page Not Found 404” (1 คะแนน)

ภาพประกอบ

[host]/



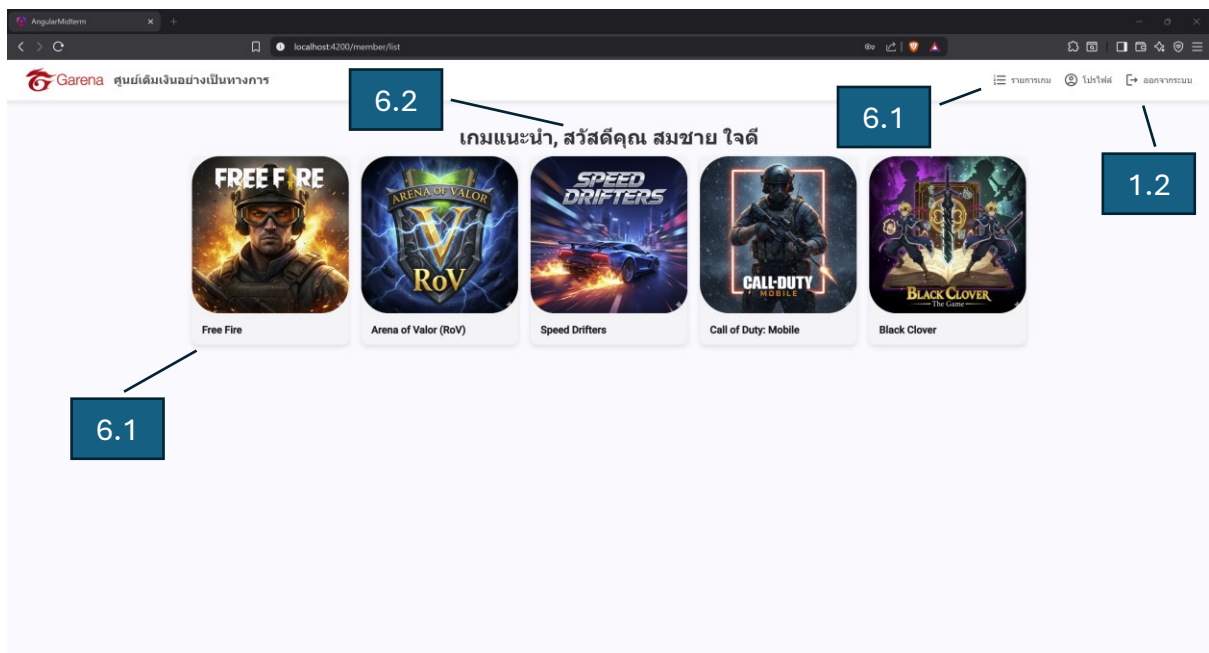
[host]/login

The screenshot shows the Garena login page. At the top left is the Garena logo and the text "ศูนย์เติมเงินอย่างเป็นทางการ". At the top right are links for "เข้าสู่ระบบ" and "สมัครสมาชิก". The main content is a white login box with the Garena logo, the title "ระบบเติมเกมการันตี", and the subtitle "เข้าสู่ระบบสมาชิก". It contains two input fields for "อีเมล" and "รหัสผ่าน", followed by three buttons: "เข้าสู่ระบบ" (orange), "สมัครสมาชิก" (blue), and "กลับสู่หน้าหลัก" (blue). Three blue callout boxes with white numbers are present: box 3 points to the email input field, box 4 points to the password input field, and box 3 points to the "เข้าสู่ระบบ" button.

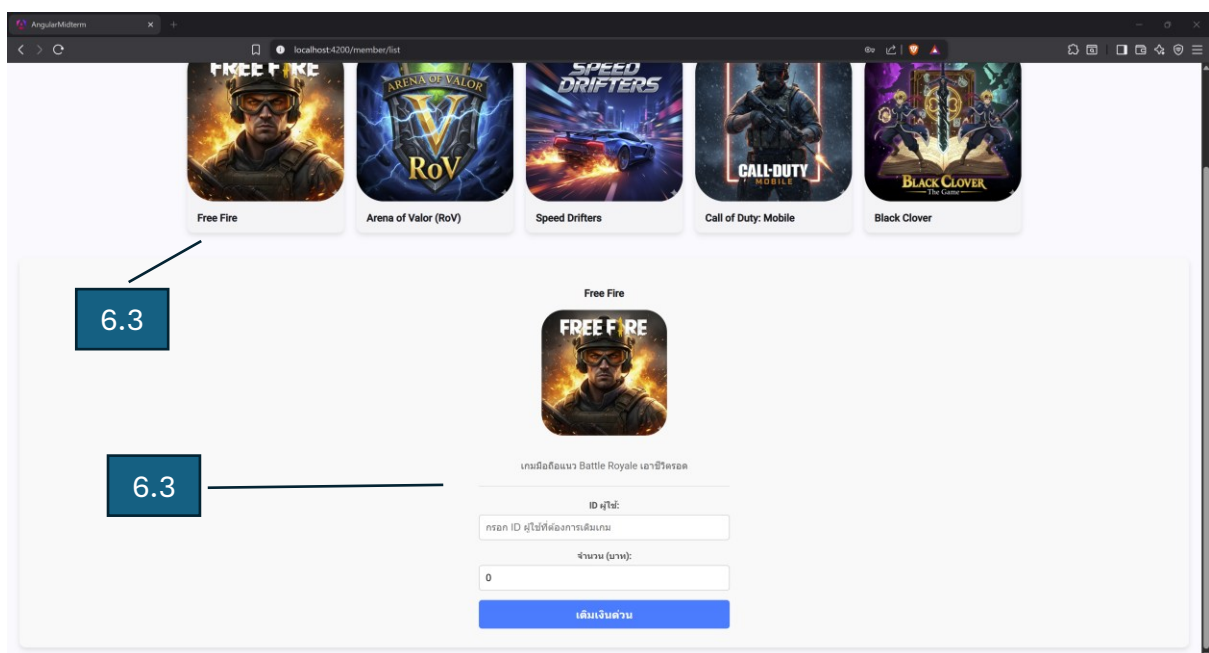
[host]/member/profile

The screenshot shows the Garena member profile page. At the top left is the Garena logo and the text "ศูนย์เติมเงินอย่างเป็นทางการ". At the top right are links for "รายการเกม", "ไม่พอใจ", and "ออกจากระบบ". The main content is a white profile box titled "ข้อมูลส่วนตัว" with three rows of information: "ชื่อผู้ใช้:" and "สมาชิก ใจดี", "อีเมล:" and "user1@example.com", and "บทบาท:" and "member". Three blue callout boxes with white numbers are present: box 5.2 points to the "สมาชิก ใจดี" text, box 1.2 points to the "user1@example.com" text, and box 5.1 points to the "member" text.

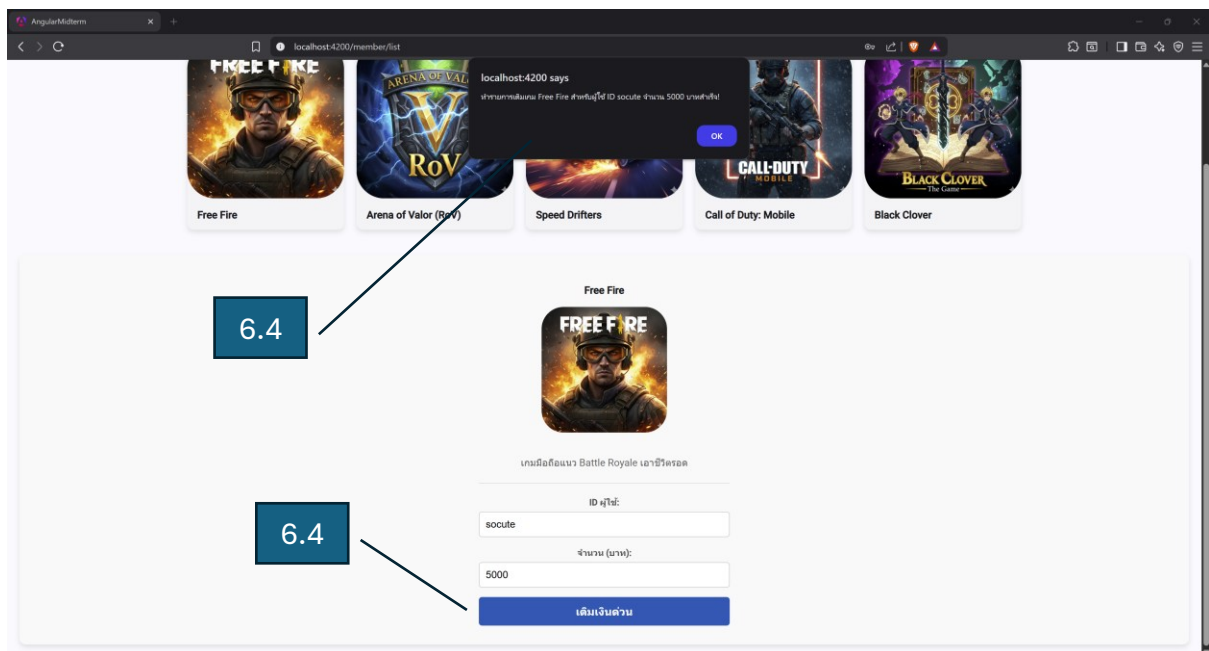
[host]/member/list



[host]/member/list



[host]/member/list



[host]/pagenotfound

