

## Верстка страницы биллинга

Магазин

Reccurement payment ☐

55 of 53 licenses used

Active till 15 Sept 2014

Buy more licenses:

-

3

+

× \$5.99/mo

Buy 2 more licenses and save \$10

Extend subscription:

none

6 months

9 months

1 year

2 years

\$10 off  
\$39.99

\$15 off  
\$69.99

\$25 off  
\$120.99

\$40 off  
\$250.99

Additional licenses

5 special price \$4.99

3 regular \$6.99

Summary: 8 licenses  
x \$5.98/mo  
x 57 days (till 15 Sep 2014)

\$69.99

Extension

1 year (till 15 Sep 2015)  
x 55 licenses

\$69.99

Total:

\$1 200.99

\$359.98 off

PROCEED TO CHECKOUT

[I have a coupon](#)

Your recent orders

#884111  
06.09.2013 18:17

\$1 200.99

Pending

Receipt

Invoice

PROCEED TO CHECKOUT

#884110  
06.09.2010 18:17

\$1 200.99

Paid  
06.09.2010

Receipt

Invoice

Биллинг - страница оплаты пользователем услуг системы для возможности дальнейшей работы с ней.

Основные понятия:

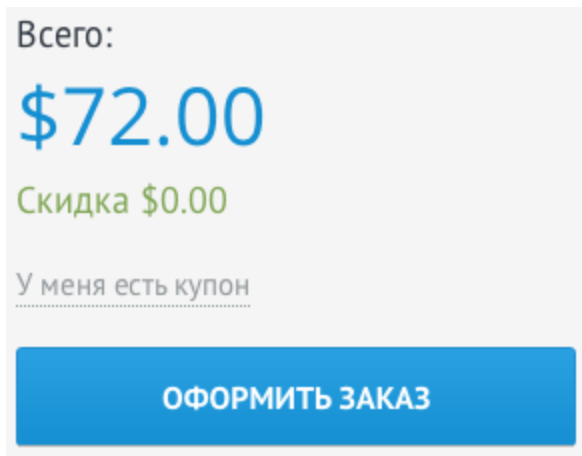
- лицензия (чтобы иметь неограниченный доступ к системе 1 пользователю необходимо заплатить 15 долларов за лицензию, минимальное количество лицензий для покупки в примере 3 шт.);
- время подписки - кружок на горизонтальной линии на макете (на сколько пользователь покупает себе доступ к системе)
  - 6 месяцев (минимальное)
  - 9 месяцев
  - год
  - 2 года

#### Требования:

- Резиновая двух-колоночная верстка (правая колонка 300px, левая занимает остальную область).
- Адаптация картинок под retina.
- Форматирование сумм, как на макете (пробелы точки).
- ОТСТУПЫ (с больших букв, потому что это важно и они должны быть четко по макету).
- Сторонние js-библиотеки (всяческие готовые jquery-плагины и т.п.) не принимаются (в данной задаче требуется показать именно, что вы сможете реализовать такие довольно простые элементы без использования сторонних библиотек). Только native-js + jquery.
- Требования по браузерам: Chrome, FF, IE10+, iPad (Safari), Opera

#### Логика и поведение элементов на странице

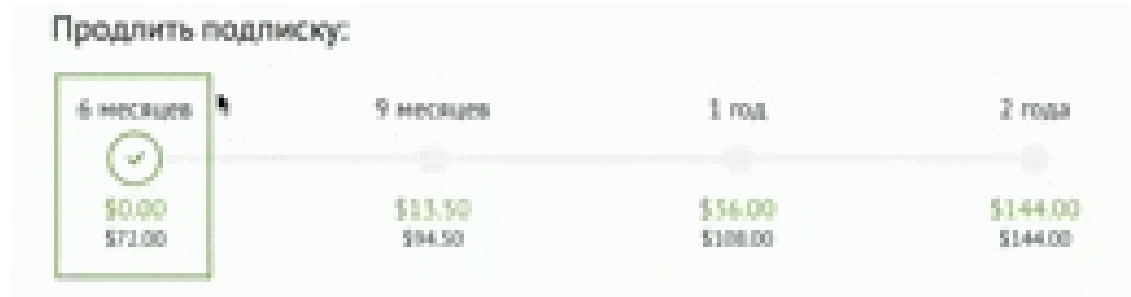
Данный блок должен всегда быть прижат к нижней границе, независимо от того, левая сторона больше по высоте или нижняя:



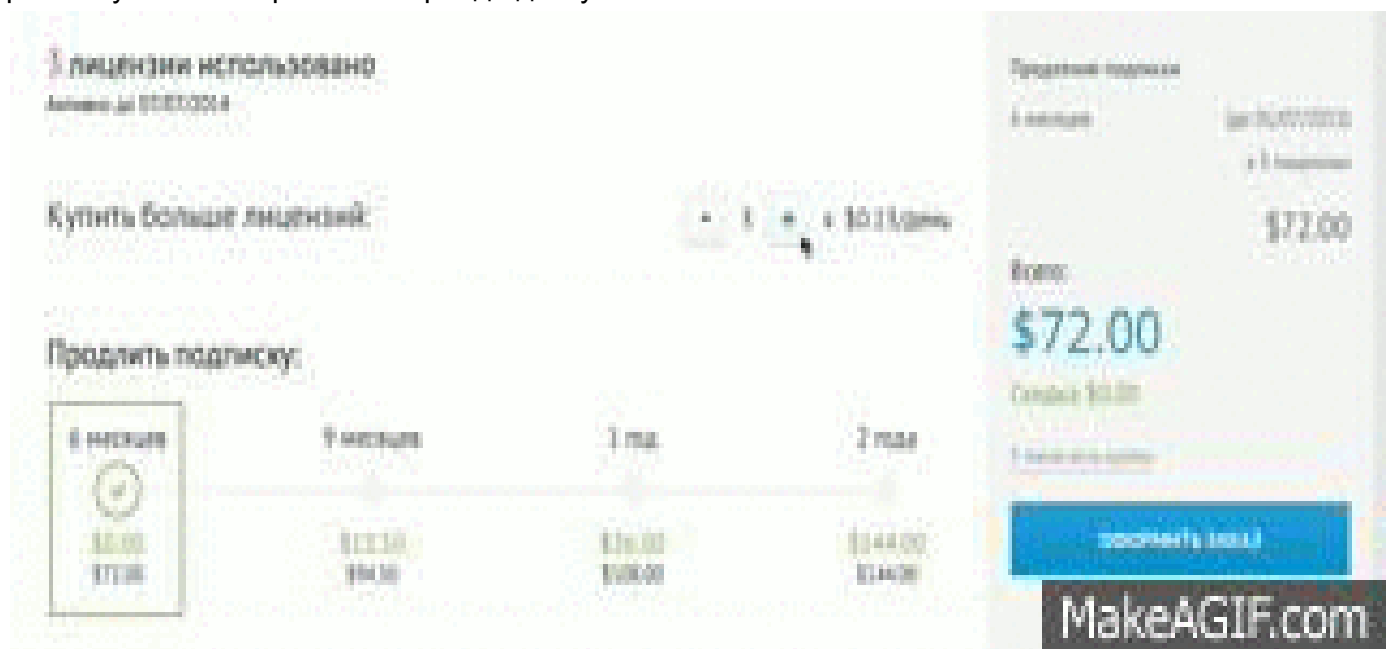
Если заказов много, то появляется скролл страницы.

Переключатель в верхнем правом углу пусть несет декоративную функцию, он просто переключается, на остальной интерфейс никак не влияет.

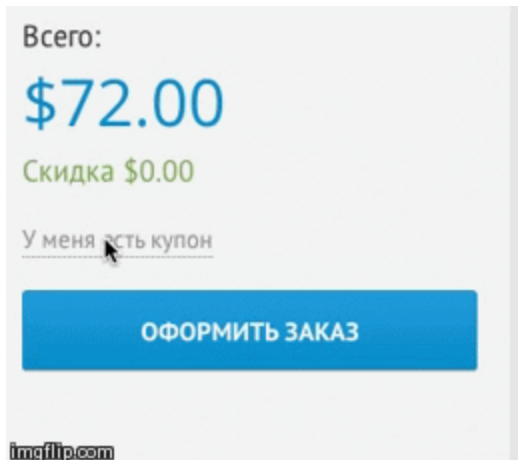
При переключении тарифа должна происходить **анимация рамки** средствами css.



При клике на +/- (купить больше лицензий) пересчитываются цифры под кружками ( $15\$ \times \text{время доступа (6/9/12/24 месяца)}$ ), а также полная стоимость (синие большие цифры) она равна сумме в выбранного периода доступа:



При клике на *I have a coupon* появляется поле для ввода купона:



Стиль инпута ввода купона:

По макету *I have a coupon* находится под кнопкой оформления купона, что все-таки, наверное, неверно и лучше разместить ее над кнопкой.

## Оформление заказа

При клике на *"Proceed to checkout"* появляется модальное окно оплаты:

Если у основной страницы под модальным окном есть скролл, то она не должна скроллиться при скролле модального окна.

Форма показывается только если выбран радиобаттон *New card*. В остальных случаях она скрыта. В то же время модальное окно должно центрироваться при этом.

Стоит обратить внимание:

- кастомные чекбоксы и радиобаттоны
- ограничения ввода в поля (номер карты, месяц/год, cvv)