


ARCHITEKTURA SYSTEMÓW INFORMACYJNYCH



Metodyki zwinne, SCRUM

API-DZIENNE I STOPNIA - 2 SEMESTR

Spotkanie 10

13.05.2021

Słowem wstępu...

SCRUM

Scrum to uproszczone ramy postępowania, które pomagają poszczególnym osobom, zespołom i organizacjom wytwarzać wartość poprzez adaptacyjne rozwiązywanie złożonych problemów. [za Scrum Guide]

Scrum to metoda, określająca zasady postępowania (czasami mówi się też o ramach postępowania, ang. **framework**) dla Zespołów, które w zmiennym środowisku wytwarzają złożone produkty. Twórcy intencjonalnie ograniczyli definicję metody do absolutnego minimum tak, by umożliwić wypełnienie frameworku własnym kontekstem, ale też i po to aby zachęcić do szukania własnych rozwiązań.

Filary SCRUM

Przejrzystość (ang. Transparency)

Inspekcja (ang. Inspection)

Adaptacja (ang. Adaptation)

Elementy SCRUM

Role (Roles):

- Właściciel Produktu,
- Deweloper,
- Scrum Master

Artefakty (Artifacts):

- Rejestr Produktu (Product Backlog),
- Rejestr Sprintu (Sprint Backlog),
- Przyrost (Increment)

Wydarzenia (Events):

- Sprint,
- Planowanie Sprintu (Sprint Planning),
- Codzienny Scrum (Daily Scrum),
- Przegląd Sprintu (Sprint Review)
- Retrospekcja Sprintu (Sprint Retrospective)

Materiały SCRUM

<https://www.scrum.org/resources/scrum-guide>

<https://www.scrum.org/open-assessments>

<https://www.scrum.org/open-assessments/product-owner-open>

<https://www.qagile.pl/>

<https://www.youtube.com/c/QAgileQualityinAgile/featured>

<https://www.slideshare.net/kaki69>

<https://engineering.atspotify.com/2014/03/27/spotify-engineering-culture-part-1/>

<https://www.romanpichler.com/tools/>

<https://drive.google.com/drive/folders/1IW7uLpGeN6z1jw61EP4A3pp3tIXcVx5d?usp=sharing>



<https://www.atlassian.com/pl/software/jira>

Zanim założycie konto!

- Jira jest oprogramowaniem płatnym, ale umożliwia założenie darmowego projektu z maksymalnie 9 użytkownikami i 2gb przestrzeni na dysku
- Proszę założyć konta na **maile prywatne (nie z domeny UW ani innej domeny firmowej!)**
- Główne konto

Zakładanie konta w Jirze - krok po kroku

Nasze produkty Cloud lepiej działają razem

Uzyskaj kolejny bezpłatnie

KAŻDY PRODUKT W PLANIE FREE:

- ✓ Obsługa maksymalnie 10 użytkowników lub 3 agentów
- ✓ 2 GB pamięci
- ✓ Wsparcie udzielane przez społeczność
- ✓ Zawsze bezpłatnie, karta kredytowa niewymagana

 **Większy zespół?**
[Porównaj plany](#)

WYBRANO



Jira Software

Śledzenie projektów i zgłoszeń

WYBIERZ DRUGI PRODUKT



Confluence

Współpraca przy tworzeniu dokumentacji

Dodaj kontekst do projektów, korzystając z rzetelnego źródła dokumentacji oraz informacji o wymaganiach produktu i wersji.

Select



Jira Service Management

ITSM o dużej prędkości


Zapewnij zespołom programistycznym i ds. eksploatacji możliwość uzyskania wysokiej prędkości współpracy, aby mogły one szybko reagować na zmiany biznesowe oraz zapewniać doskonałą jakość obsługi.


Select

Dalej





KARTA KREDYTOWA NIE JEST WYMAGANA

Zakładanie konta w Jirze - krok po kroku





Zaufało nam ponad 65 000 zespołów na całym świecie

 Square  Spotify  cisco  airbnb

- ✓ Skaluj praktyki Agile
- ✓ Konsoliduj przepływy pracy
- ✓ Zwiększ widoczność
- ✓ Planuj, śledź i wydawaj

Witaj ponownie, Patryk

Służbowy adres e-mail *

onetofree.to@gmail.com

[Zaloguj się przy użyciu innego konta Atlassian](#)

Zarezerwuj domenę dla swojej strony internetowej *


.atlassian.net

☐ Tak, chcę otrzymywać promocyjne wiadomości e-mail, w tym wiadomości o produktach, wydarzeniach i nie tylko od firmy Atlassian i jej oddziałów.

Klikając poniżej, akceptujesz [Warunki świadczenia usługi Atlassian Cloud](#) oraz [Politykę prywatności](#).

Wyrażenie zgody

KARTA KREDYTOWA NIE JEST WYMAGANA

 ATlassian

Zakładanie konta w Jirze - krok po kroku



Welcome to Jira Software, Patryk!



Answering these quick questions will help us personalize your experience. We'll keep your info safe in accordance with our [privacy policy](#).

What type of team do you work in?

Human Resources

Sales

Finance

IT Support

Software Development

Customer Service

Legal


Marketing

Operations

Other

Skip question

Zakładanie konta w Jirze - krok po kroku



Zaproś członków zespołu

Zabierz swój zespół na przejażdżkę!

Dodaj adres e-mail

@example.com

Dodaj adres e-mail

@example.com

Dodaj adres e-mail

@example.com

- ☒ Pozwól moim współpracownikom zapraszać inne osoby do naszej witryny

Możesz zmienić te ustawienia w dowolnym momencie.

Kontynuuj

Zakładanie konta w Jirze - krok po kroku



Projekt rekomendowany

Odpowiedz na kilka pytań, a my zaproponujemy typ projektu, który będzie najlepszy dla Ciebie i Twojego zespołu.

Pomóż nam utworzyć Twoje środowisko Jira

Jestem ▼ Jira.

nowym użytkownikiem

doświadczonym użytkownikiem

Pomiń

Następne



Projekt rekomendowany

Odpowiedz na kilka pytań, a my zaproponujemy typ projektu, który będzie najlepszy dla Ciebie i Twojego zespołu.

Pomóż nam utworzyć Twoje środowisko Jira

Jestem nowym użytkownikiem ▼ Jira.

Mój zespół jest niedoświadczony w pracy z ▼ metodologią agile.

Zajmujemy się funkcjami ▼ .

Mamy dużo ▼ czasu na dokończenie pracy.

Pomiń

Następne

Zakładanie konta w Jirze - krok po kroku

Wybór szablonu projektu zarządzanego przez zespół

Szablony projektów zarządzanych przez zespół są proste w konfiguracji i zawierają opracowane na nowo funkcje. Są one tworzone i zarządzane przez członków zespołu projektowego.



Scrum **ZAŁECANE**

Osiągnij cele projektu dzięki nowoczesnej tablicy i backlogowi.

Wybierz

📌 Oprogramowanie

[Importuj pracę](#)



Kanban

Wizualizuj swój projekt i rób postępy, używając prostych kart na wszechstronnej tablicy.

Co to jest?

Wybierz



Scrum

Osiągnij cele projektu dzięki nowoczesnej tablicy i backlogowi.

Co to jest?

Wybierz

Szukasz zaawansowanej konfiguracji projektu, schematów i funkcji zarządzanych przez firmę?

[Poznaj szablony projektów zarządzanych przez firmę](#)

Zakładanie konta w Jirze - krok po kroku

Utwórz projekt

Nazwa *

Asi1-test1

Klucz *

ASI1



Szablon



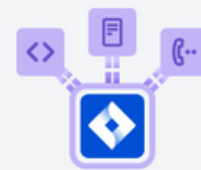
Scrum

Osiągnij cele projektu dzięki nowoczesnej tablicy i backlogowi.

Interesuje mnie to

Zmień szablon

☐ Połącz pracę we wszystkich narzędziach



Synchronizuj pracę z innymi narzędzi, aby Twój zespół mógł łatwo uzyskać dostęp do kodu, wdrożeń, stron wiki i innych danych z poziomu projektu Jira.

Utwórz

Zamknij