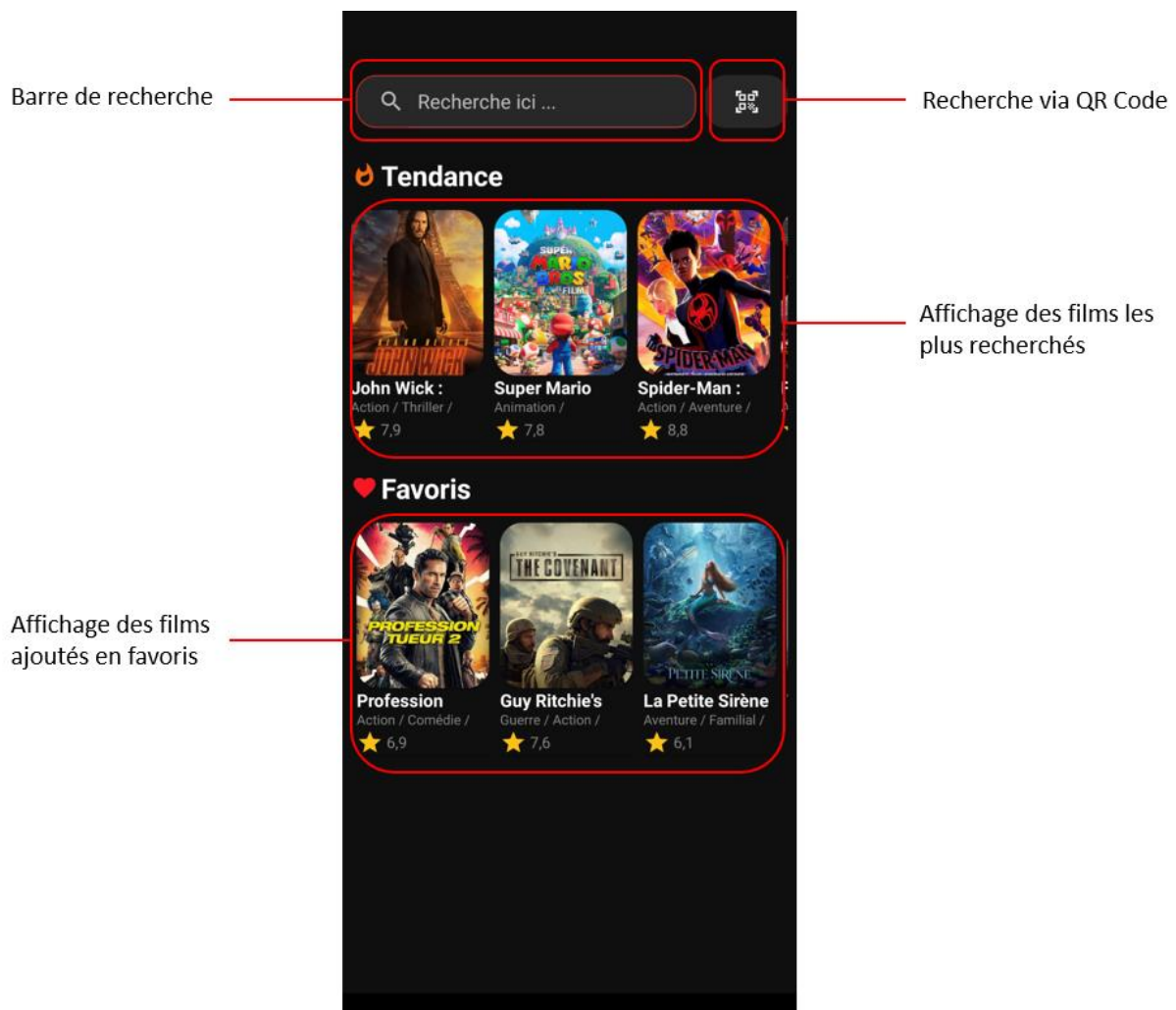


Guide utilisateur

L'application se compose de 2 écrans :

- L'écran d'accueil
- L'écran de détail d'un film

L'écran d'accueil :



L'écran d'accueil est constitué de 4 composants :

- La barre de recherche (Permet de chercher un film par son titre)
- Le bouton de recherche par QR Code (Permet de chercher un film par l'identifiant contenu dans le QR Code scanné)
- La liste des films en tendance (Affiche les films les plus recherchés par l'ensemble des utilisateurs)
- La liste des films marqués comme favoris (Affiche les films qui ont été ajoutés aux favoris par l'utilisateur)

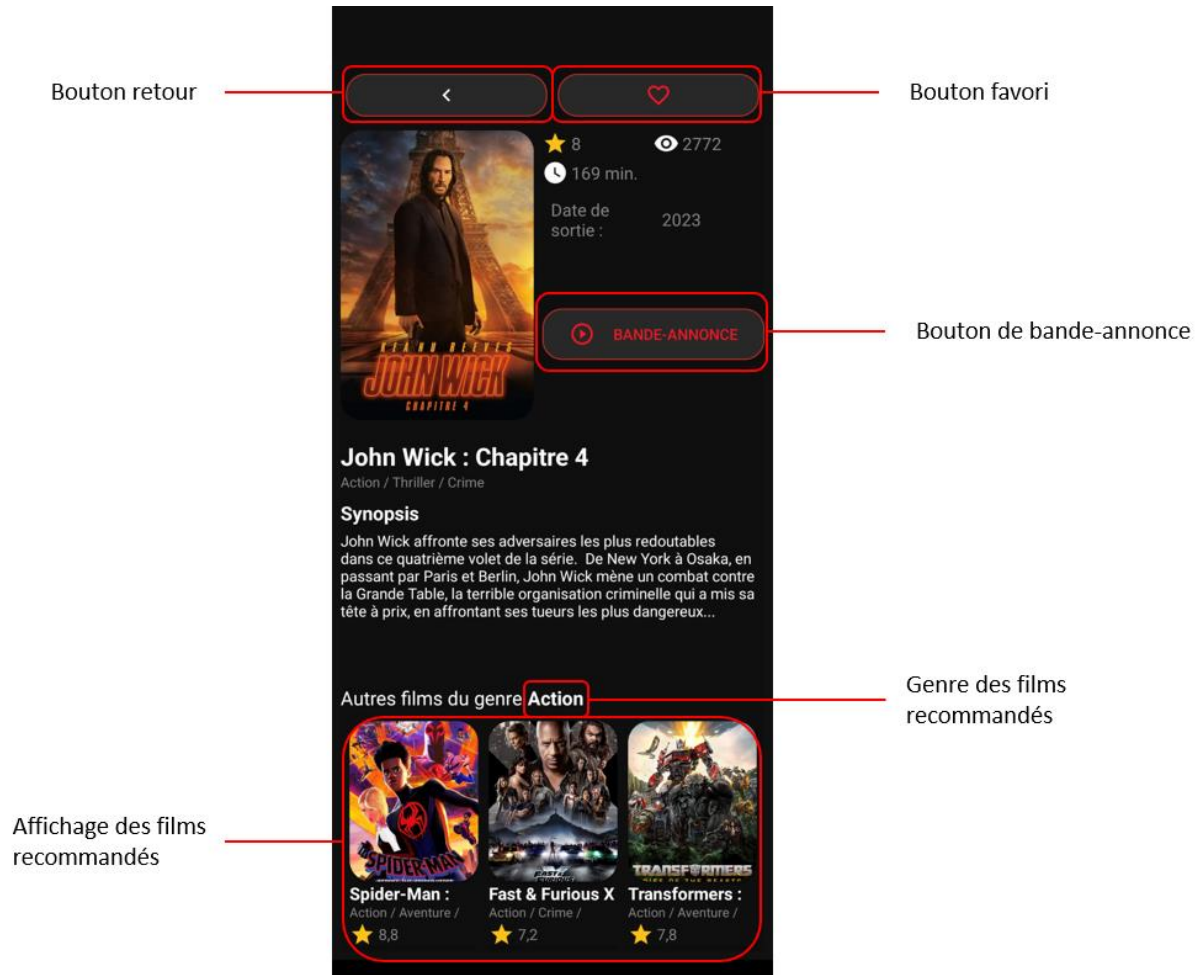
Les actions possibles :

- **Rechercher un film par son titre** : Cliquer sur la barre de recherche, lorsque le clavier apparaît, taper le nom du film cherché. La liste des films pouvant correspondre s'affiche. Pour revenir à l'écran d'accueil, cliquer simplement sur la croix, à droite du champ de la barre de recherche.



- **Rechercher un film par QR Code** : Cliquer sur le bouton de recherche par QR Code. Autoriser l'application à accéder à la caméra (si rien ne se passe, recliquer sur le bouton de recherche via QR Code). Scanner le QR Code contenant l'identifiant du film. Vous serez automatiquement redirigé vers la fiche détaillée de ce film.
- **Afficher le détail d'un film** : Cliquer sur l'affiche du film qui vous intéresse.

L'écran de détail :

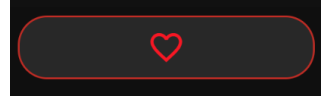



L'écran de détail est constitué de 5 composants :

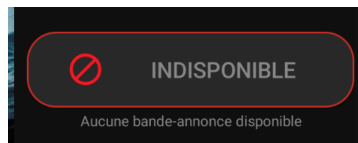
- Le bouton retour (Permet de revenir à l'écran précédant)
- Le bouton favori (Permet d'ajouter/retirer le film de la liste des favoris)
- Le bouton bande-annonce (Redirige vers la bande annonce sur YouTube)
- La liste des films recommandés + le genre (Affiche les films dont le genre correspond à celui du film détaillé)
- Les détails du film (Affiche du film, titre, synopsis, et autres informations intéressantes)

Les actions possibles :

- **Revenir à l'écran précédent** : Cliquer sur le bouton retour
- **Ajouter/retirer le film des favoris** : Cliquer sur le bouton favori. Si le film est dans les favoris, le cœur est plein, s'il ne l'est pas, le cœur est vide.



- **Voir la bande annonce** : Cliquer sur le bouton de bande annonce. Vous serez automatiquement redirigé vers la bande annonce, sur l'application YouTube. Si aucune bande annonce n'est disponible pour ce film, le bouton de bande annonce est désactivé.



- **Afficher le détail d'un film recommandé** : Cliquez sur l'affiche du film qui vous intéresse.