

Projeto: Caderno de Receitas

Descrição:

Este projeto se refere a um aplicativo móvel que fará o papel de um caderno de receitas culinárias. Neste aplicativo, o usuário poderá adicionar receitas que são utilizadas em seu dia a dia, fazer anotações sobre o desenvolvimento da receita e compartilhar com amigos.

O planejamento das tarefas a serem implementadas para esse projeto, foi realizado na ferramenta JIRA.

Segue algumas informações sobre o *Backlog da Sprint*.

▼ Sprint 1 17 Jul – 31 Jul (4 issues)		7600	Start sprint	...
- Desenvolvimento do CRUD de receitas - Desenvolvimento do CRUD de usuário - Implementação do Login de usuário - Implementação da listagem de receitas - Implementação da vi...				
MGADPEP-1	Manter Receitas(Cadastrar, Editar e Excluir) MVP	21	TO DO	PC
MGADPEP-17	Manter Usuário(Cadastrar, Editar e Excluir) MVP	21	TO DO	
MGADPEP-21	Listar Receitas MVP	13	TO DO	
MGADPEP-12	Logar no sistema MVP	21	TO DO	

1. Manter Receitas(Cadastrar, Editar e Excluir)

Projects / MVP - Gestão Ágil de... / MGADPEP-29 / MGADPEP-1

Manter Receitas(Cadastrar, Editar e Excluir)

Attach

Add a child issue

Link issue

Add Checklist

...

Description

COMO usuário(cozinheira ou confeitadeira) QUERO cadastrar minhas receitas preferidas PARA consultá-las posteriormente.

COMO usuário(cozinheira ou confeitadeira) QUERO Editar ou Excluir as receitas que cadastrei PARA atualizar o arquivo de receitas.

Descrições Complementares:

- O cadastro de receitas deverá inserir uma receita por vez;
  - Para editar a receita, a mesma deverá ser selecionada da lista de receitas cadastrada para o usuário logado;
- Obs.: A busca por receita específica será implementada em outra história do backlog;
- A exclusão de uma receita será possível clicando em um botão dentro de detalhes da receita ou em um ícone ao lado da receita na tabela que exibirá todas as receitas cadastradas.

Child issues

Order by ... +

0% Done

MGADPEP-9	Criar tabelas do banco de dados necessárias para manter arquivos de receitas				TO DO
MGADPEP-10	Implementar back-end(CRUD de receitas)				TO DO
MGADPEP-11	Implementar front-end(Telas de Cadastro, Detalhes e Exclusão) de receitas				TO DO

## Checklist

0 / 14



Add ToDo item or header text here...

### Critérios de Aceitação

- ☐ DADO que estou na tela de cadastro de receitas QUANDO preencho os dados e clico em salvar ENTÃO os dados são inseridos no Banco de dados e uma mensagem de receita criada com sucesso é apresentada.
- ☐ DADO que estou na tela com a lista de todas as receitas QUANDO clico em uma receita ou no botão "Detalhe" ENTÃO o sistema exibe detalhes da receita que foi selecionada.
- ☐ DADO que estou na tela com detalhes da receita QUANDO edito algum item e clico em "Salvar" ENTÃO o sistema atualiza os dados no banco de dados.
- ☐ DADO que estou na tela com detalhes da receita QUANDO clico em "Excluir" ENTÃO o sistema exclui a receita do banco de dados e retorna para a tela que contém a lista de receitas.
- ☐ DADO que estou na tela com a lista de todas as receitas QUANDO clico no botão "Excluir" ao lado da receita ENTÃO o sistema exclui a receita do banco de dados e atualiza a lista de receitas.


### Definition of Ready

- ☐ Story Points foram estimados
- ☐ A descrição foi detalhada e os critérios de aceitação foram definidos
- ☐ O Épico está corretamente linkado


### Definition of Done

- ☐ Build do projeto sem warnings
- ☐ Testes unitários escritos e passando
- ☐ OK pelo UX designer
- ☐ OK pelo Product Owner
- ☐ Documentação atualizada
- ☐ Aplicativo rodando em Android

To Do ▾

 Actions ▾

Pinned fields✕

Click on the  next to a field label to start pinning.

Details^

Assignee

PC

Paula Roberta de Melo Collatino

Labels

None

Sprint

Sprint 1

Story point estimate

21

Reporter

PC

Paula Roberta de Melo Collatino

## 2. Manter Usuário(Cadastrar, Editar e Excluir)

## Manter Usuário(Cadastrar, Editar e Excluir)

 Attach  Add a child issue  Link issue   Add Checklist 

### Description

COMO usuário(cozinheira ou confeitadeira) QUERO realizar meu cadastro no aplicativo PARA criar receitas dentro do meu perfil.

COMO usuário(cozinheira ou confeitadeira) QUERO editar meus dados no aplicativo PARA manter meu perfil com informações completas/corretas e atualizadas.

COMO usuário(cozinheira ou confeitadeira) QUERO excluir meu cadastro PARA o momento em que não desejar utilizar mais o aplicativo.
















### Descrições Complementares:

- O cadastro de usuário deverá conter:
  - Nome
  - Idade
  - Naturalidade
  - CPF
  - Telefone
  - Email
  - Endereço Completo
- Os campos chave para o usuário serão CPF e Email;
- A edição dos dados do usuário não deverá permitir modificação de Email e CPF. Todos os demais campos poderão ser alterados;
- Ao excluir um usuário, todos as receitas associadas a seu perfil deverão ser excluídas do banco de dados.

### Child issues

Order by   

0% Done

	MGADPEP-18	Criar tabelas no banco de dados referentes a Pessoa e Endereço				TO DO 
	MGADPEP-19	Implementar back-end(CRUD) referente aos dados de usuários				TO DO 
	MGADPEP-20	Implementar front-end referente aos dados de usuários				TO DO 

### Checklist

0 / 12

Add ToDo item or header text here...

### Critérios de Aceitação

- ☐ DADO que estou na tela de cadastro de usuário QUANDO preencho os dados e cliço em salvar ENTÃO os dados são inseridos no Banco de dados e uma mensagem de sucesso é apresentada.
- ☐ DADO que estou na tela com detalhes da receita QUANDO edito algum item e cliço em "Salvar" ENTÃO o sistema atualiza os dados no banco de dados.
- ☐ DADO que estou na tela de dados de usuário QUANDO cliço no botão "Excluir" ENTÃO o sistema exibe uma mensagem de confirmação e caso eu confirme, o sistema exclui meu perfil do banco de dados juntamente com todas as receitas cadastradas por mim.

#### Definition of Ready

- ☐ Story Points foram estimados
- ☐ A descrição foi detalhada e os critérios de aceitação foram definidos
- ☐ O Épico está corretamente linkado

#### Definition of Done

- ☐ Build do projeto sem warnings
- ☐ Testes unitários escritos e passando
- ☐ OK pelo UX designer
- ☐ OK pelo Product Owner
- ☐ Documentação atualizada
- ☐ Aplicativo rodando em Android

To Do ▾

⚡ Actions ▾

#### Pinned fields



Click on the ⚙ next to a field label to start pinning.

#### Details



Assignee



Unassigned

[Assign to me](#)

Labels

None

Sprint

[Sprint 1](#)

Story point estimate

21

Reporter



Paula Roberta de Melo Collatino

### 3. Listar Receitas

## Listar Receitas

 Attach

 Add a child issue

 Link issue



 Add Checklist



### Description

COMO usuário(cozinheira ou confeitadeira) QUERO visualizar uma lista com todas as receitas cadastradas por mim PARA consultar alguma que esteja precisando no momento ou que queira compartilhar.

### Descrições Complementares:









- A lista de receitas deverá exibir as receitas por ordem alfabética;
- Ao lado de cada receita deverá conter ícones referentes a detalhe, exclusão e compartilhamento(esta opção possui uma história no backlog)
- As receitas deverão ser exibidas em uma tabela contendo as seguintes informações:

Titulo	Categoria	Status	Ícones(Detalhe, Excluir e Compartilhar)

### Child issues

Order by  ... 

0% Done

 MGADPEP-23	Implementar back-end para buscar a lista de receitas do usuário logado	 	TO DO 
 MGADPEP-24	Implementar front-end para exibir a lista de receitas do usuário logado	 	TO DO 

### Checklist

0 / 11

Add ToDo item or header text here...

### Critérios de Aceitação

- ☐ DADO que estou na tela de consulta de receitas QUANDO clico no botão Pesquisar ENTÃO uma tabela com todas as receitas cadastradas por mim é exibida.
- ☐ DADO que estou na tela de consulta de receitas com a lista de receitas exibidas QUANDO clico nos botões "Detalhe" ou "Excluir" ENTÃO a ação esperada para o botão é executada.

### Definition of Ready


- ☐ Story Points foram estimados
- ☐ A descrição foi detalhada e os critérios de aceitação foram definidos
- ☐ O Épico está corretamente linkado

### Definition of Done


- ☐ Build do projeto sem warnings
- ☐ Testes unitários escritos e passando
- ☐ OK pelo UX designer
- ☐ OK pelo Product Owner
- ☐ Documentação atualizada
- ☐ Aplicativo rodando em Android



To Do ▾


 Actions ▾

Pinned fields

Click on the  next to a field label to start pinning.

Details ^

Assignee

 Unassigned

[Assign to me](#)

Labels


None

Sprint

Sprint 1

Story point estimate 13

Reporter

 Paula Roberta de Melo Collatino

#### 4. Logar no Sistema

Projects /  MVP - Gestão Ágil de... /  MGADPEP-29 /  MGADPEP-12

### Logar no sistema

 Attach  Add a child issue  Link issue ▾ ☒ Add Checklist ...

#### Description

COMO usuário(cozinheira, confeitadora) QUERO logar no sistema PARA ter controle sobre informações relacionadas a minha pessoa, mantendo dados pessoais e banco de receitas visíveis somente a mim.









#### Descrições Complementares:

- O login no sistema será realizado através de email e senha;
- O campo email deverá conter validações sobre o formato preenchido;
- O campo senha deverá conter mascara para não exibir o valor inserido;
- Exibir um link de recuperação de senha, onde algumas informações serão solicitadas. Ao preencher as informações, o sistema enviará a nova senha para o email cadastrado.

#### Child issues

Order by ▾ ... +

0% Done

 MGADPEP-30	Implementar back-end para a atividade de logar no sistema.	   TO DO ▾
 MGADPEP-31	Implementar front-end para a atividade de logar no sistema	   TO DO ▾

## Checklist

0 / 12



Add ToDo item or header text here...

### Critérios de Aceitação

- ☐ DADO que estou na tela de login QUANDO cliço no botão "Entrar" sem preencher os campo "Email" e "Senha" ENTÃO uma mensagem de erro é exibida.
- ☐ DADO que estou na tela de login QUANDO cliço no botão "Recuperar Senha" ENTÃO os campos CPF, Palavra Chave e Título de alguma receita cadastrada serão solicitados.
- ☐ DADO que estou na tela de login QUANDO cliço no botão "Entrar" preenchendo corretamente os campo "Email" e "Senha" ENTÃO o menu inicial do sistema será exibido.

### Definition of Ready

- ☐ Story Points foram estimados
- ☐ A descrição foi detalhada e os critérios de aceitação foram definidos
- ☐ O Épico está corretamente linkado

### Definition of Done

- ☐ Build do projeto sem warnings
- ☐ Testes unitários escritos e passando
- ☐ OK pelo UX designer
- ☐ OK pelo Product Owner
- ☐ Documentação atualizada
- ☐ Aplicativo rodando em Android

To Do ▾

⚡ Actions ▾

#### Pinned fields



Click on the ⚙ next to a field label to start pinning.

#### Details



Assignee  Unassigned  
[Assign to me](#)

Labels None

Sprint [Sprint 1](#)

Story point estimate 21

Reporter  Paula Roberta de Melo Collatino