

Cuadro No. 001 TRÁNSITO IRREGULAR DE EXTRANJEROS POR LA FRONTERA CON COLOMBIA POR REGIÓN SEGÚN ORDEN DE IMPORTANCIA: AÑO 2023

Región	Total	Ene.	Feb.	Mar.	Abr.	May.	Jun.	Jul.	Ago.	Sep.	Oct.	Nov.	Dic.
<b>Total</b>	<b>333,704</b>	<b>24,634</b>	<b>24,657</b>	<b>38,099</b>	<b>40,297</b>	<b>38,962</b>	<b>29,722</b>	<b>55,387</b>	<b>81,946</b>	-	-	-	-
América del Sur	266,095	11,014	14,399	26,623	31,030	32,157	24,976	50,425	75,471	-	-	-	-
Antillas	36,898	10,468	6,645	7,005	4,964	3,128	1,539	1,372	1,777	-	-	-	-
Asia	24,041	2,134	2,803	3,637	3,357	2,927	2,549	2,830	3,804	-	-	-	-
África	6,561	1,010	806	815	925	741	637	756	871	-	-	-	-
Europa	61	3	2	17	16	5	11	3	4	-	-	-	-
Eurasia	19	3	-	-	-	-	-	-	16	-	-	-	-
América Central	16	1	1	1	1	3	8	-	1	-	-	-	-
América del Norte	12	1	1	1	4	1	2	-	2	-	-	-	-
Oceanía	1	-	-	-	-	-	-	1	-	-	-	-	-

Cifras preliminares al 31 de agosto del 2023 sujetas a revisión y actualización.

Gráfico No. 001 TRÁNSITO IRREGULAR DE EXTRANJEROS POR LA FRONTERA CON COLOMBIA: AÑO 2023

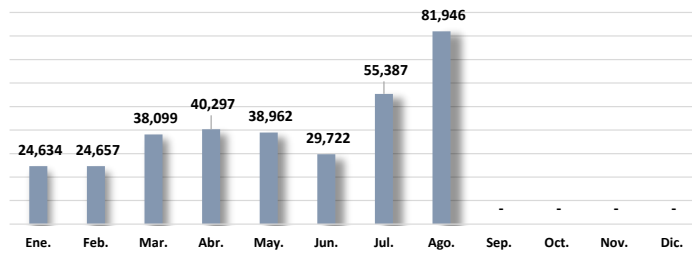
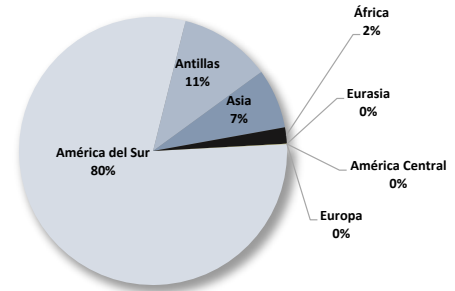


Gráfico No. 002 PORCENTAJE DE TRÁNSITO IRREGULAR DE EXTRANJEROS POR LA FRONTERA CON COLOMBIA SEGÚN REGIÓN DE PROCEDENCIA: AÑO 2023



Cuadro No. 002 TRÁNSITO IRREGULAR DE EXTRANJEROS POR LA FRONTERA CON COLOMBIA SEGÚN GÉNERO: AÑO 2023

Género	Total	Ene.	Feb.	Mar.	Abr.	May.	Jun.	Jul.	Ago.	Sep.	Oct.	Nov.	Dic.
<b>Total</b>	<b>333,704</b>	<b>24,634</b>	<b>24,657</b>	<b>38,099</b>	<b>40,297</b>	<b>38,962</b>	<b>29,722</b>	<b>55,387</b>	<b>81,946</b>	-	-	-	-
Hombres	177,535	13,570	13,577	21,173	22,028	20,502	16,159	28,894	41,632	-	-	-	-
Mujeres	84,546	6,047	6,115	9,552	10,090	9,875	7,490	14,051	21,326	-	-	-	-
Niños	38,156	2,623	2,639	3,926	4,313	4,468	3,152	6,680	10,355	-	-	-	-
Niñas	33,467	2,394	2,326	3,448	3,866	4,117	2,921	5,762	8,633	-	-	-	-

Cuadro No. 004 TRÁNSITO IRREGULAR DE EXTRANJEROS POR LA FRONTERA CON COLOMBIA SEGÚN CONDICIÓN: AÑO 2023

Condición	Total	Ene.	Feb.	Mar.	Abr.	May.	Jun.	Jul.	Ago.	Sep.	Oct.	Nov.	Dic.
<b>Total</b>	<b>333,704</b>	<b>24,634</b>	<b>24,657</b>	<b>38,099</b>	<b>40,297</b>	<b>38,962</b>	<b>29,722</b>	<b>55,387</b>	<b>81,946</b>	-	-	-	-
Adultos	262,081	19,617	19,692	30,725	32,118	30,377	23,649	42,945	62,958	-	-	-	-
Menores	71,623	5,017	4,965	7,374	8,179	8,585	6,073	12,442	18,988	-	-	-	-

Gráfico No. 003 PORCENTAJE DE TRÁNSITO IRREGULAR DE EXTRANJEROS POR LA FRONTERA CON COLOMBIA SEGÚN GÉNERO : AÑO 2023

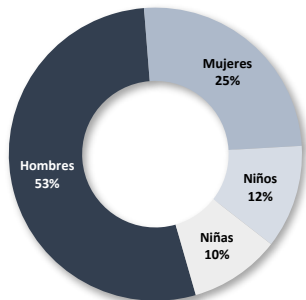
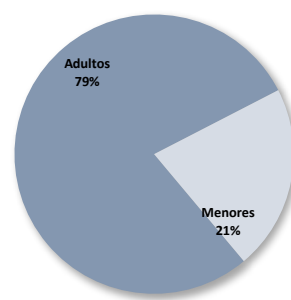


Gráfico No. 004 PORCENTAJE DE TRÁNSITO IRREGULAR DE EXTRANJEROS POR LA FRONTERA CON COLOMBIA SEGÚN CONDICIÓN : AÑO 2023



Cuadro No. 003 TRÁNSITO IRREGULAR DE EXTRANJEROS POR LA FRONTERA CON COLOMBIA POR PAÍS SEGÚN ORDEN DE IMPORTANCIA: AÑO 2023

País	Total	Ene.	Feb.	Mar.	Abr.	May.	Jun.	Jul.	Ago.	Sep.	Oct.	Nov.	Dic.
<b>Total</b>	<b>333,704</b>	<b>24,634</b>	<b>24,657</b>	<b>38,099</b>	<b>40,297</b>	<b>38,962</b>	<b>29,722</b>	<b>55,387</b>	<b>81,946</b>	-	-	-	-
Venezuela	201,288	2,337	7,097	20,816	25,395	26,409	18,501	38,033	62,700	-	-	-	-
Ecuador	43,536	6,352	5,203	2,772	2,683	3,059	5,052	9,773	8,642	-	-	-	-
Haití	35,724	10,222	6,522	6,896	4,830	3,023	1,446	1,226	1,559	-	-	-	-
China	12,979	913	1,285	1,657	1,683	1,497	1,722	1,789	2,433	-	-	-	-
Colombia	11,276	333	637	1,260	1,634	1,645	894	1,884	2,989	-	-	-	-
Chile (1)	4,062	1,076	641	782	561	356	172	167	307	-	-	-	-
India	3,338	562	872	1,109	446	161	65	96	27	-	-	-	-
Brasil (1)	3,173	765	650	657	441	254	125	155	126	-	-	-	-
Afganistán	2,509	291	276	359	386	192	217	321	467	-	-	-	-
Perú	2,309	39	100	261	277	394	209	376	653	-	-	-	-
Nepal	1,659	76	56	117	336	533	172	148	221	-	-	-	-
Bangladesh	1,158	127	132	87	77	148	185	243	159	-	-	-	-
Camerún	1,138	190	168	174	107	158	139	98	104	-	-	-	-
Somalia	930	123	161	160	248	141	27	41	29	-	-	-	-
Pakistán	730	55	41	106	254	172	54	25	23	-	-	-	-
Cuba	700	142	36	35	59	59	74	123	172	-	-	-	-
Angola	641	171	57	14	8	9	20	185	177	-	-	-	-
Vietnam	639	19	-	31	34	97	28	132	298	-	-	-	-
Burkina Faso	544	43	21	40	112	59	54	93	122	-	-	-	-
Nigeria	500	77	70	107	51	59	44	46	46	-	-	-	-
Rep. Dominicana	463	104	87	73	74	43	17	20	45	-	-	-	-
Ghana	420	53	51	56	39	24	66	71	60	-	-	-	-
Eritrea	401	68	53	65	91	50	27	29	18	-	-	-	-
Congo	379	80	73	35	29	30	28	23	81	-	-	-	-
Sudán	358	8	12	14	88	77	57	33	69	-	-	-	-
Sri Lanka	292	30	65	75	40	55	10	10	7	-	-	-	-
Guyana Francesa	282	95	67	54	18	17	7	10	14	-	-	-	-
Guinea	230	67	18	11	15	9	46	37	27	-	-	-	-
Etiopía	193	38	27	26	34	24	13	13	18	-	-	-	-
Siria	192	4	20	11	32	38	22	17	48	-	-	-	-
Mali	155	15	10	19	29	19	19	17	27	-	-	-	-
Irán	151	10	6	7	25	6	27	25	45	-	-	-	-
Kirguistán	137	23	39	50	23	2	-	-	-	-	-	-	-
Sierra Leona	131	5	18	48	19	10	18	9	4	-	-	-	-
Togo	128	8	11	11	4	7	17	25	45	-	-	-	-
Otros Países	959	113	75	104	115	126	148	94	184	-	-	-	-

(1) Hijos de ciudadanos haitianos cuyos registros de nacimiento corresponde a estos países.