

# FixMyCar



## Apresentação do Aplicativo:

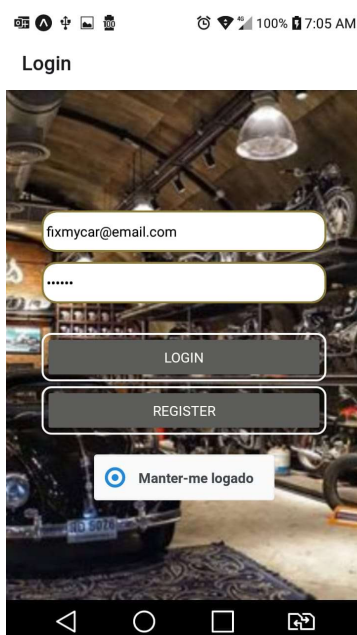
Aplicativo desenvolvido na disciplina de Tópicos Especiais em Computação, Prof. Marcos R. dos Santos, IMED campus Passo Fundo/RS.

Alunos:

- . Marcelo Portella – RA 1119714
- . Paulo da Luz – RA 1116505

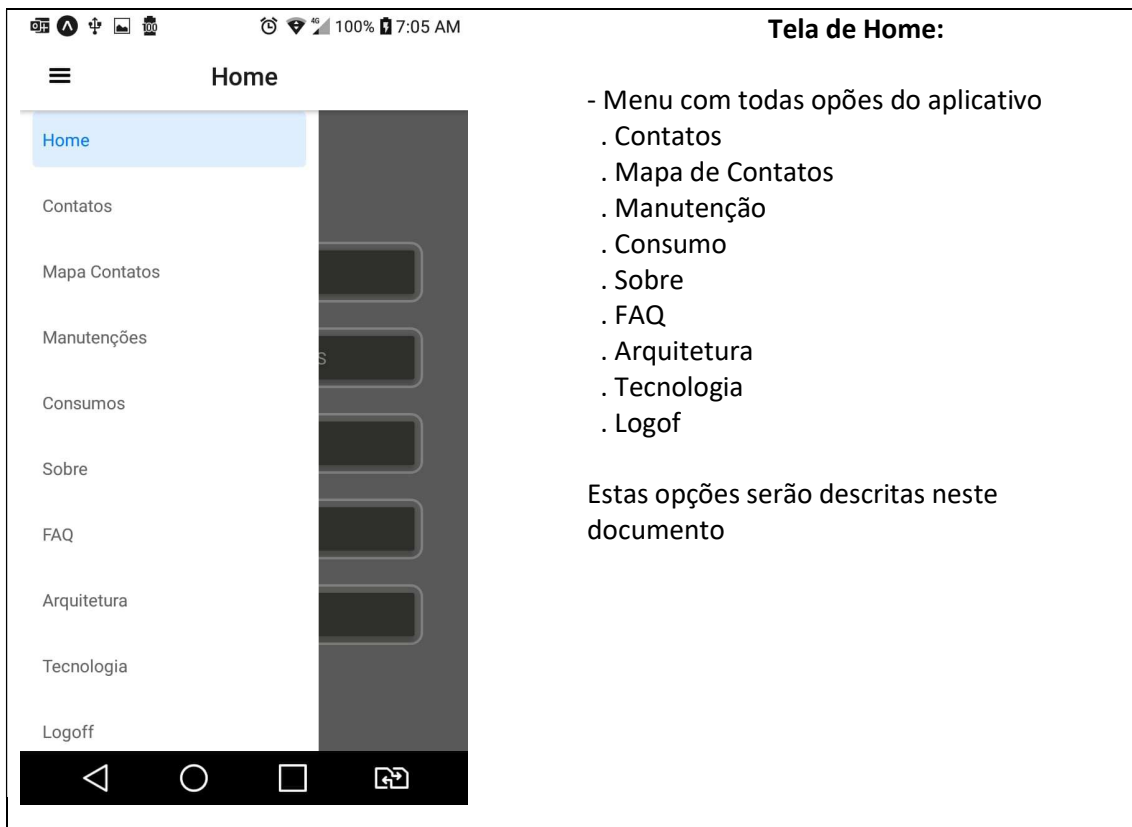
Para o desenvolvimento foi utilizado o expo CLI, pela simplicidade de configuração e facilidade de desenvolvimento em diferentes sistemas.

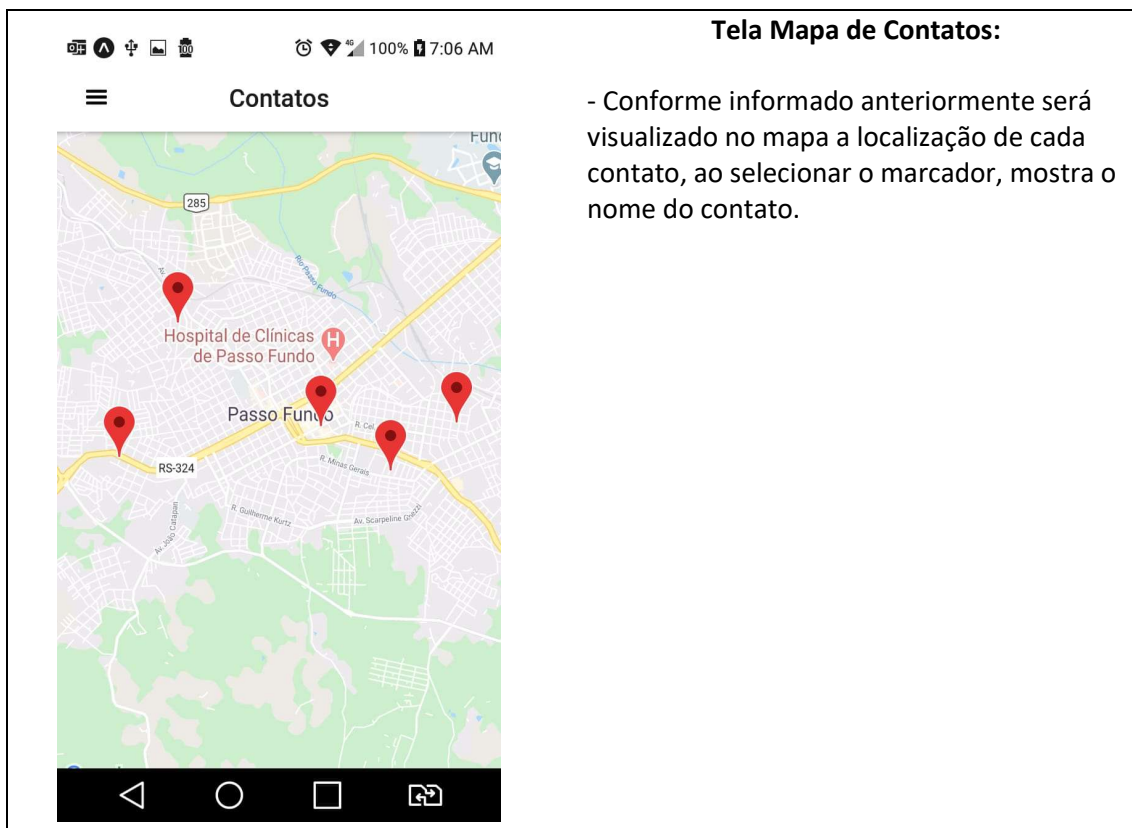
## Funcionalidades do aplicativo



## Tela de Login:

- Informar seu email e senha para acessar as opções do aplicativo;
- Caso nunca tenha acessado o aplicativo, informar email, senha e clicar no botão registrar, após o registros efetuar o passo do login;
- Pode ser utilizada a opção de “Manter-me logado”, para não precisar informar email e senha ao acessar o aplicativo;







**Consumos**

Data de Abastecimento

KM

KM Percorrido

Litros

SALVAR LIMPAR VOLTAR

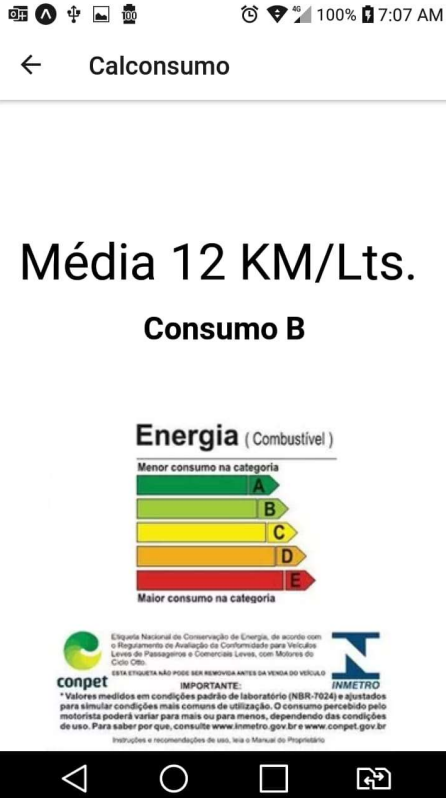
Dt.Abastecimento: 05/07/2020  
Odometro: 55.345  
Km Percorrido: 234 - Litros: 25  
Média: 9.4

Dt.Abastecimento: 10/07/2020  
Odometro: 23.987  
Km Percorrido: 267 - Litros: 19  
Média: 14

Dt.Abastecimento: 07/07/2020

**Tela de Consumo:**

- Tela com o objetivo de cadastrar os abastecimentos do veículo, assim teremos um histórico de consumo do veículo. Após salvar as informações, será mostrada uma tela onde indicará a classificação (A,B,C,D,E) do consumo conforme definições do Inmetro e Concept)



**Calconsumo**

Média 12 KM/Lts.

**Consumo B**

**Energia ( Combustível )**

Menor consumo na categoria

A B C D E

Maior consumo na categoria

conpet INMETRO

ESTA ETIQUETA NÃO PODE SER REMOVIDA ANTES DA VENDA DO VEÍCULO

IMPORTANTE:  
\*Valores medidos em condições padrão de laboratório (NBR-7024) e ajustados para simular condições mais comuns de utilização. O consumo percebido pelo motorista poderá variar para mais ou para menos, dependendo das condições de uso. Para saber por que, consulte [www.inmetro.gov.br](http://www.inmetro.gov.br) e [www.conpet.gov.br](http://www.conpet.gov.br)

Instruções e recomendações de uso, veja o Manual do Proprietário

**Tela Classificação do consumo:**

- Conforme informado anteriormente, baseado nas informações, de km percorrido e litros abastecidos, temos a média que será comparada conforme classificação do Inmetro e Concept.

# Telas informativas do aplicativo:

