



CADASTRO DE PROCURAÇÃO ELETRÔNICA

(eCNPJ)

REQUISITOS

- *Instalação e configuração do JAVA*
- *Instalação do certificado da EMPRESA*

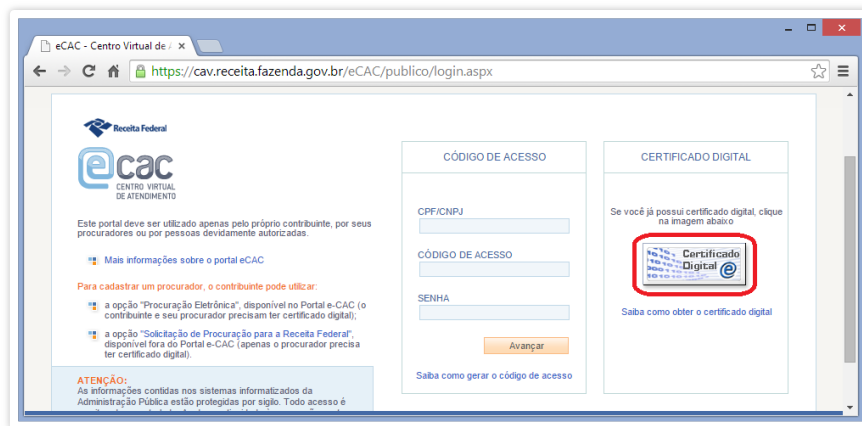
CADASTRO DE PROCURAÇÃO ELETRÔNICA



1. Acessar o site da Receita Federal:

<http://www.receita.fazenda.gov.br>

2. Clicar no campo “Atendimento Virtual (e-CAC)” conforme figura ao lado.



3. Clicar na opção “Certificado Digital”.

CADASTRO DE PROCURAÇÃO ELETRÔNICA

Selecione um certificado

Selecione um certificado para se autenticar no cav.receita.fazenda.gov.br:443

NEW LIBOR COMERCIO IMPORTACAO E EXPORTACAO LTDA:134947390...

Informações do certificado

OK Cancelar

4. Selecionar o certificado da empresa e clicar em OK.

eCAC - Centro Virtual de Atendimento

https://cav.receita.fazenda.gov.br/eCAC/default.aspx

BRASIL Acesso à informação Participe Serviços Legislação Canais

Recita Federal

Título do Certificado: 13.494.739/0001-49 - NEW LIBOR COMERCIO IMPORTACAO E EXPORTACAO LTDA:13494739000149
Responsável Legal: ALEXANDRE LIMA NERY

Sair com Segurança

LOCALIZAR SERVIÇO

Alterar perfil de acesso Você tem uma nova mensagem

SERVIÇOS EM DESTAQUE

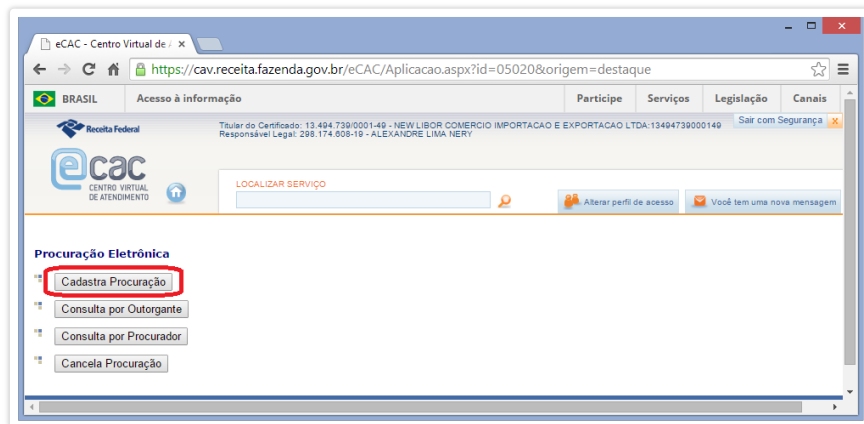
- Consulta e Processo Digital
- Opção pelo Domicílio Tributário Eletrônico
- Sistema de Leilão Eletrônico - SLE
- Cadastro, Consulta e Cancelamento - Procuração para e-CAC**

SERVIÇOS MAIS ACESSADOS

Cadastros	Certidões e Situação Fiscal	Cobrança e Fiscalização
Conveniados e Parceiros	Declarações e Demonstrativos	Dívida Ativa da União
Legislação e Processo	Pagamentos e Parcelamentos	Regimes e Registros Especiais
Restituição e Compensação	Senhas e Procurações	Simplex Nacional

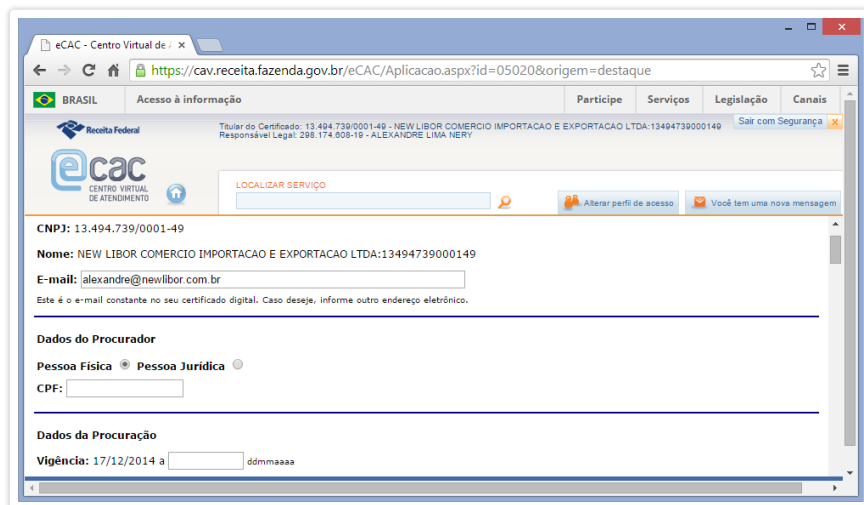
5. Clicar em “Cadastro, Consulta e Cancelamento – Procuração para e-CAC”.

CADASTRO DE PROCURAÇÃO ELETRÔNICA



The screenshot shows the eCAC interface with the 'Cadastrar Procuração' button highlighted in a red box under the 'Procuração Eletrônica' section. Other buttons visible include 'Consulta por Outorgante', 'Consulta por Procurador', and 'Cancela Procuração'.

8. No fim da página clicar na opção “Cadastrar Procuração”;



The screenshot shows the registration form for electronic proxy. The form includes the following fields and information:

- CNPJ:** 13.494.739/0001-49
- Nome:** NEW LIBOR COMÉRCIO IMPORTAÇÃO E EXPORTAÇÃO LTDA:13494739000149
- E-mail:** alexandre@newlibor.com.br
- Dados do Procurador:**
 - Pessoa Física** ☐ **Pessoa Jurídica** ☒
 - CPF:** [Empty field]
- Dados da Procuração:**
 - Vigência:** 17/12/2014 a [Empty field] ddmmaaaa

7. Na imagem abaixo, cadastrar com as informações a seguir:

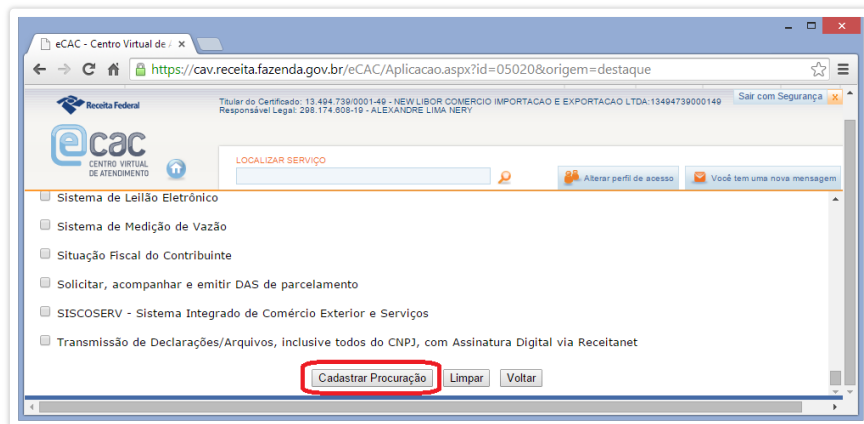
CPF: 181.997.738-20

Vigência: 31/12/2016

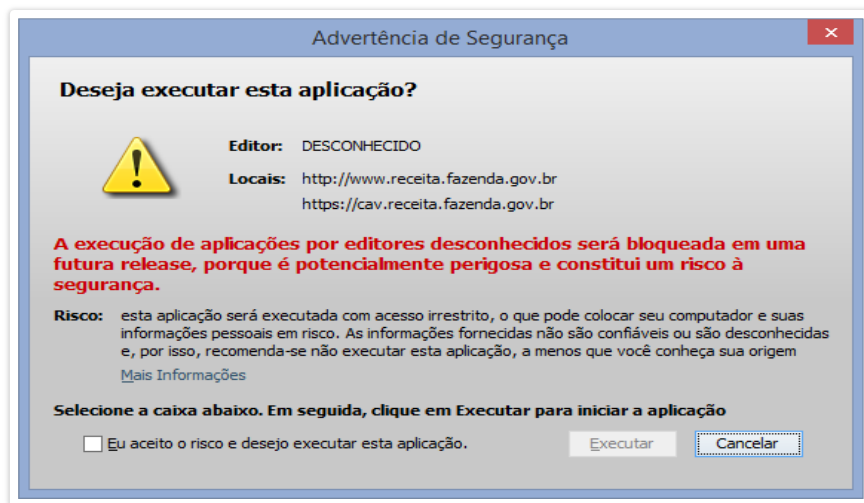
Selecionar as opções:

- Caixa Postal – Mensagens;
- Caixa Postal – Termo de Opção pelo Domicílio Tributário Eletrônico;
- Processos Digitais

CADASTRO DE PROCURAÇÃO ELETRÔNICA

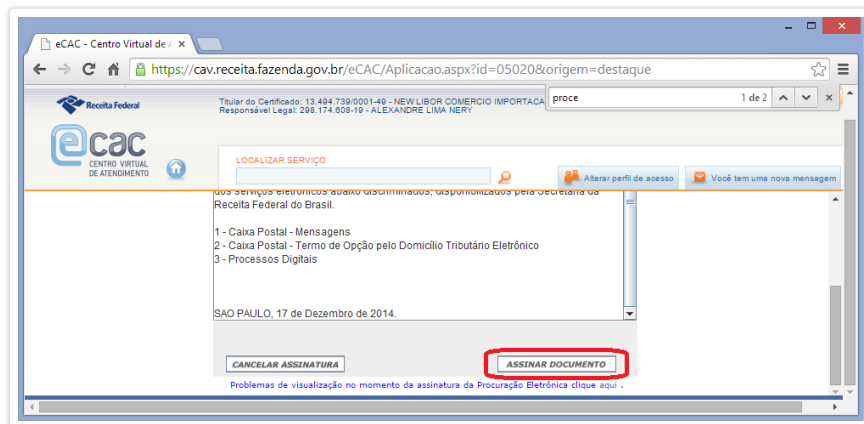


8. No fim da página clicar na opção “Cadastrar Procuração”;

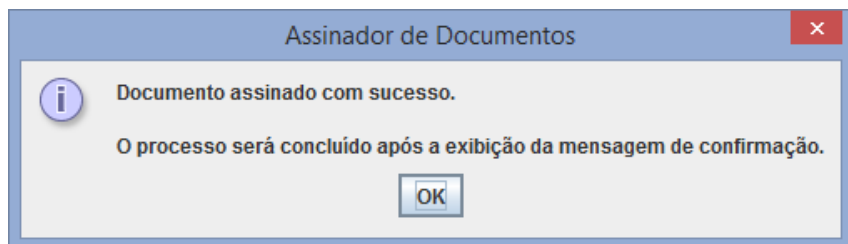


9. Ao ser apresentada a “Advertência de Segurança”, necessário apenas clicar em “Eu aceito o risco e desejo executar esta aplicação” para liberar o JAVA.

CADASTRO DE PROCURAÇÃO ELETRÔNICA

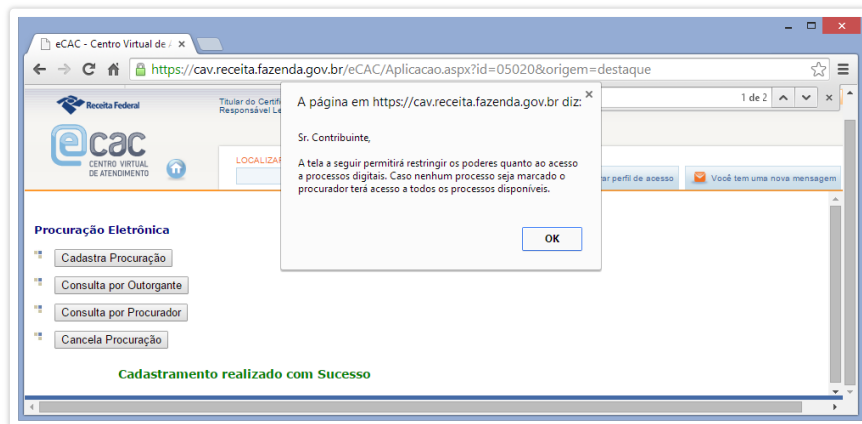


10. Ao abrir a página, clicar em “ASSINAR DOCUMENTO”



11. Será apresentado a seguinte mensagem ao lado

CADASTRO DE PROCURAÇÃO ELETRÔNICA



12. Aqui a mensagem de confirmação é apresentada com sucesso.